



Pruebas Automatizadas

Fecha Ejecución: 09-04-2021

Hora Inicio: 11:03:15

Hora Terminó: 11:03:33

Nombre de Prueba: navegarEnLogin

Release: PruebaNavegacion **Navegador:** Chrome


URL: <http://www.qanovagroup.com/piloto/index.php>


A m b i e n t e : C e r t i f i c a c i ó n **S t a t u s :** **P A S S E D**

Usuario: lmalleagonzalez@gmail.com

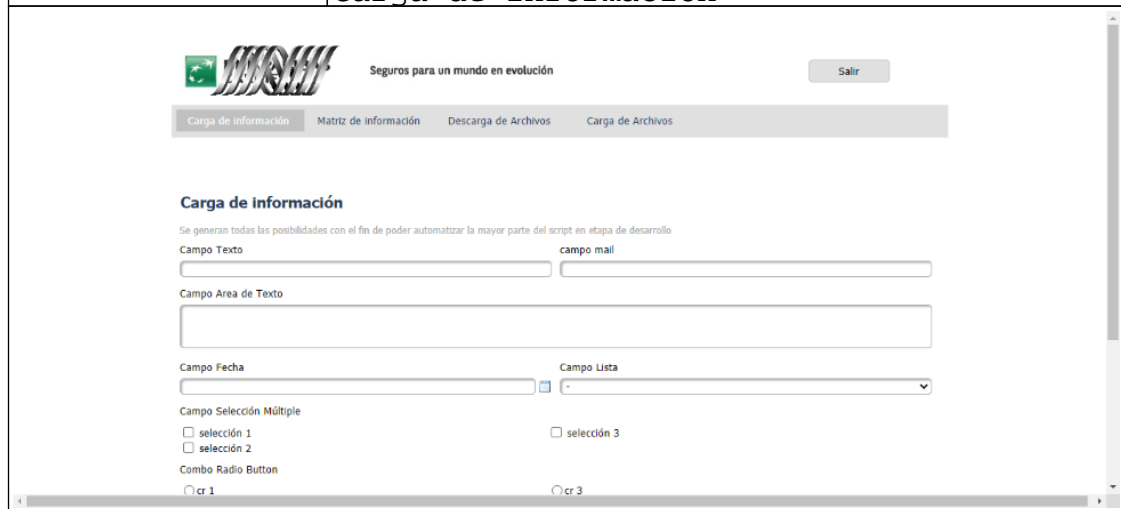
Nombre Repositorio: Capacitacion4.0

Nombre Rama: master

Step Name	Ingreso a Qanovagroup
Step Status	PASSED
Step Description	Se despliega la pagina Qanovagroup donde se visualizan los Textbox Nombre de usuario y Contraseña, el boton Ingresar a Demo y el link Crea tu usuario Aquí
	

Step Name	Ingresar Credenciales
Step Status	PASSED
Step Description	Se visualiza el llenado de los campos Usuario y Contraseña
	

Step Name	validarProximaPagina
Step Status	PASSED
Step Description	Se valida que queda realizado el login y seguidamente se despliega la pagina Carga de Informacion



The screenshot shows a web application interface with a header and a main content area. The header includes a logo on the left, the text 'Seguros para un mundo en evolución' in the center, and a 'Salir' button on the right. Below the header is a navigation bar with four tabs: 'Carga de información' (active), 'Matriz de información', 'Descarga de Archivos', and 'Carga de Archivos'. The main content area is titled 'Carga de información' and contains a sub-header 'Se generan todas las posibilidades con el fin de poder automatizar la mayor parte del script en etapa de desarrollo'. Below this, there are several form fields: 'Campo Texto' and 'campo mail' (both text inputs), 'Campo Area de Texto' (a large text area), 'Campo Fecha' (a date picker), and 'Campo Lista' (a dropdown menu). At the bottom, there are two sections: 'Campo Selección Múltiple' with three checkboxes labeled 'selección 1', 'selección 2', and 'selección 3', and 'Combo Radio Button' with three radio buttons labeled 'cr 1', 'cr 2', and 'cr 3'.