

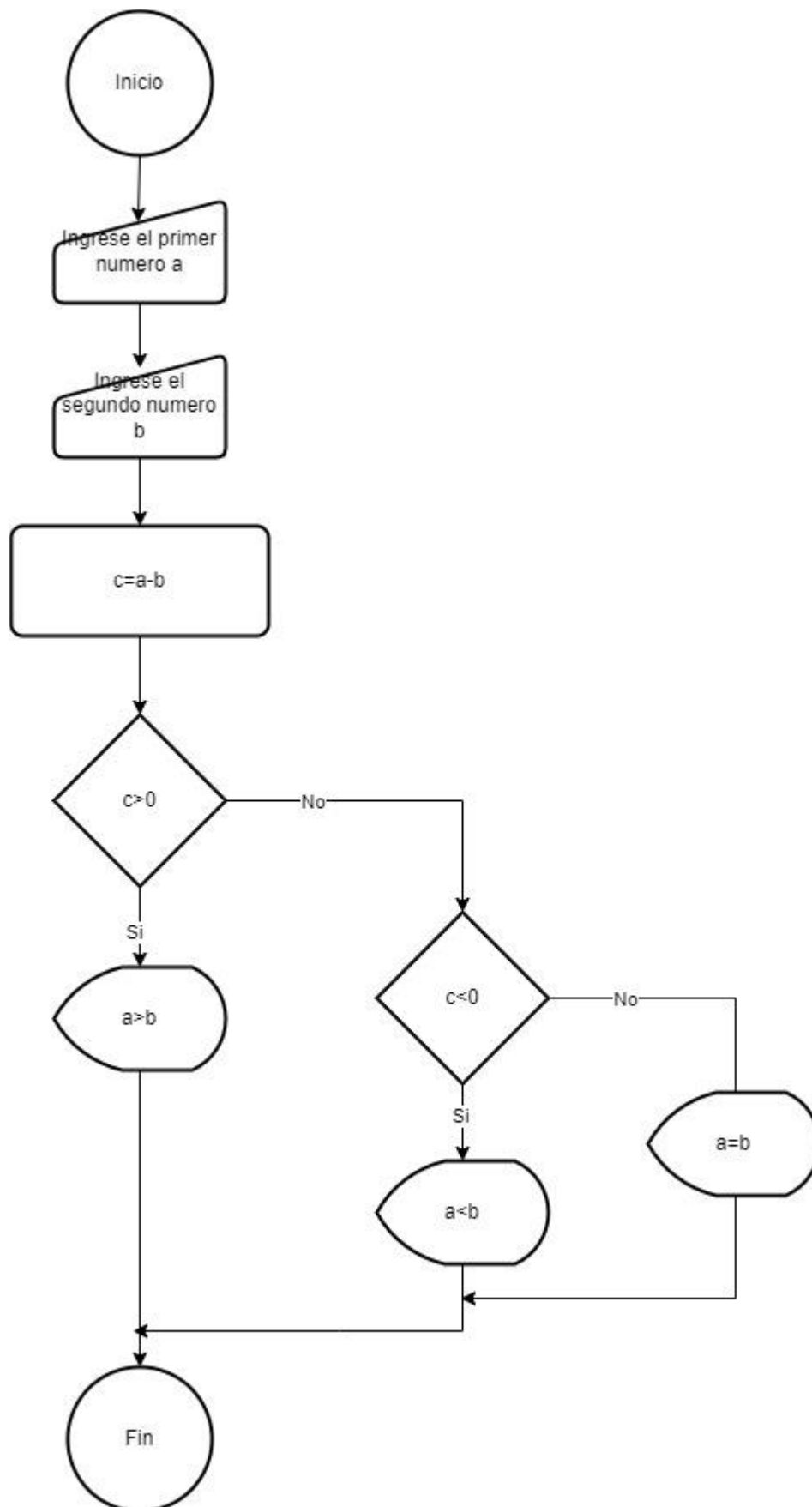
Ejercicio 1

1. Junto los ingredientes
2. Preparo la masa
3. Preparo la salsa
4. Corto el queso
5. Enciendo el horno
6. Armo la pizza en la asadera
7. Espero que el horno alcance 180 grados
8. Coloco la pizza en el horno
9. Espero a que se derrita bien el queso y se cocine abajo
10. Cuando esté lista la saco del horno y la coloco en una tabla
11. Corto en porciones

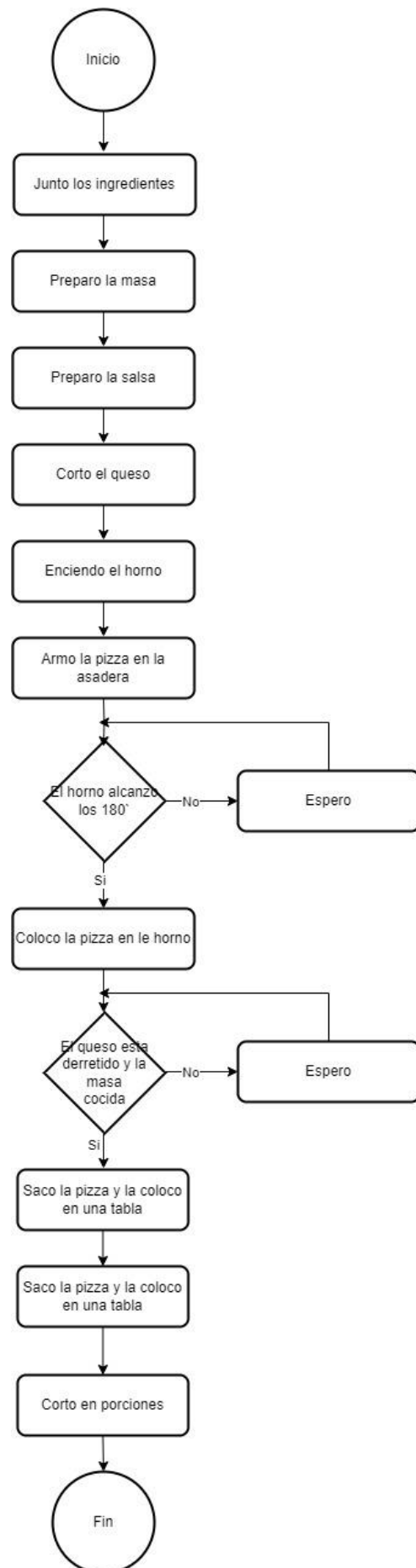
Ejercicio 2

1. Empezando de derecha a izquierda, tomo el primer libro más a la derecha del estante, si hay más libros, tomo el segundo y me fijo, si el nombre del segundo libro está antes alfabéticamente, los dejo como están. Si esta después intercambio posiciones.
2. Si hay más libros, tomo el tercer. Si el nombre esta antes alfabéticamente con respecto al segundo, los dejo como están. Si esta después intercambio posiciones, comparando ahora el que queda en segunda posición con el primero, si el nombre está antes alfabéticamente con respecto al primero, los dejo como están, si esta después intercambio posiciones.
3. Si hay más libros, tomo el cuarto. Si el nombre esta antes alfabéticamente con respecto al tercero, los dejo como están. Si esta después intercambio posiciones, comparando el que queda en tercera posición con el segundo, si el nombre está antes alfabéticamente con respecto al segundo, los dejo como están, si esta después intercambio posiciones, comparando ahora el que queda en segunda posición con el primero, si el nombre está antes alfabéticamente con respecto al primero, los dejo como están, si esta después intercambio posiciones.
4. Si hay más libros, tomo el quinto y repito el ciclo, comparando con el que le sigue hacia la derecha.

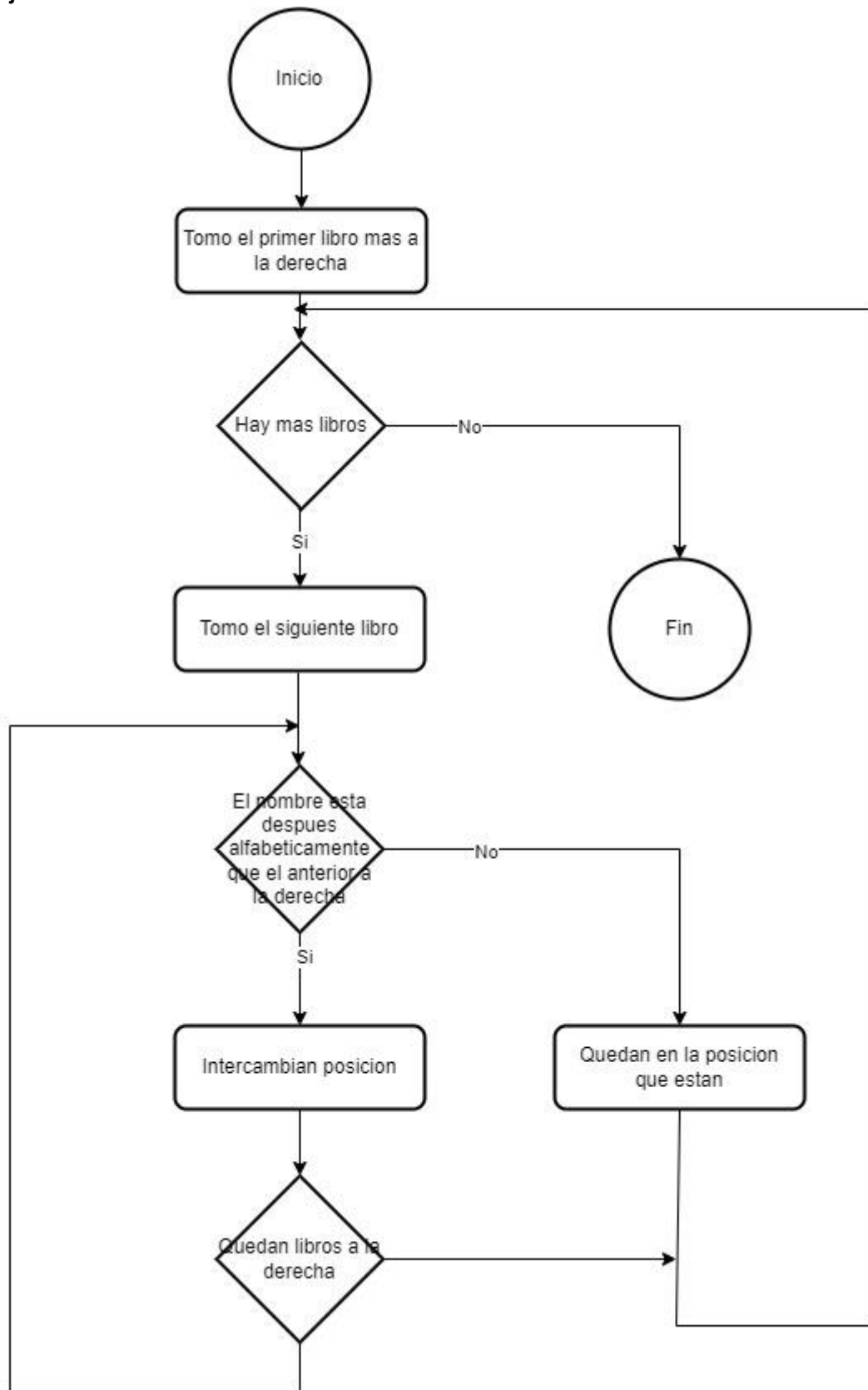
Ejercicio 3



Ejercicio 4



Ejercicio 5



Ejercicio 6

