

Covoit'Unistra

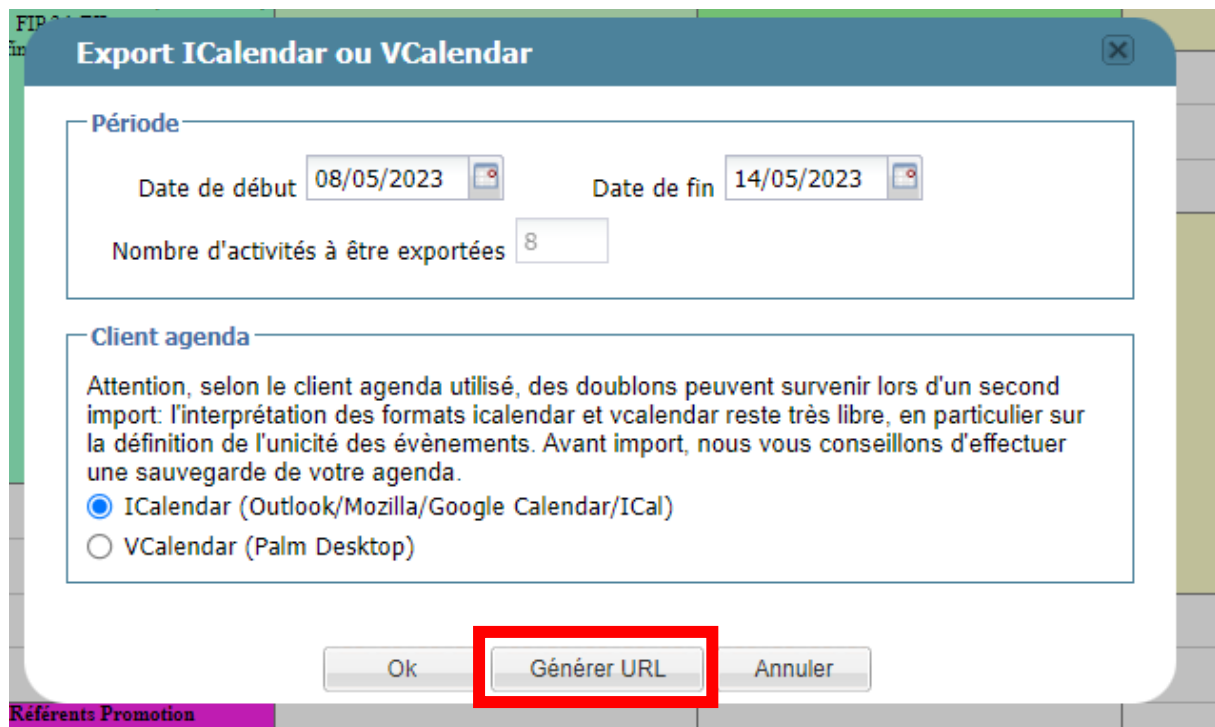
Trouvez votre numéro de calendrier.

Connectez-vous au service ADE de l'Université de Strasbourg, Unistra. <https://adecons.unistra.fr/>

Sélectionnez votre calendrier, puis cliquez sur le bouton « Agenda » encadré ci-dessous.

The screenshot shows the Ade Web Direct Planning interface. On the left, there is a sidebar with a 'CALENDRIER' section showing a monthly calendar for May 2023. Below it is a 'RECHERCHE' section and a 'LISTE DES RESSOURCES' section. The main area displays a calendar grid for the week of May 8th to 12th, 2023. The grid shows various events and meetings, such as 'Présentation des Projets', 'Visite Entp ARCELOMITAL', and 'Anglais - CCI - S8'. A red box highlights the 'Agenda' button in the bottom left corner of the interface.

Cliquez sur « Générer l'URL ».



Export ICalendar ou VCalendar

Période

Date de début: 08/05/2023 Date de fin: 14/05/2023

Nombre d'activités à être exportées: 8

Client agenda

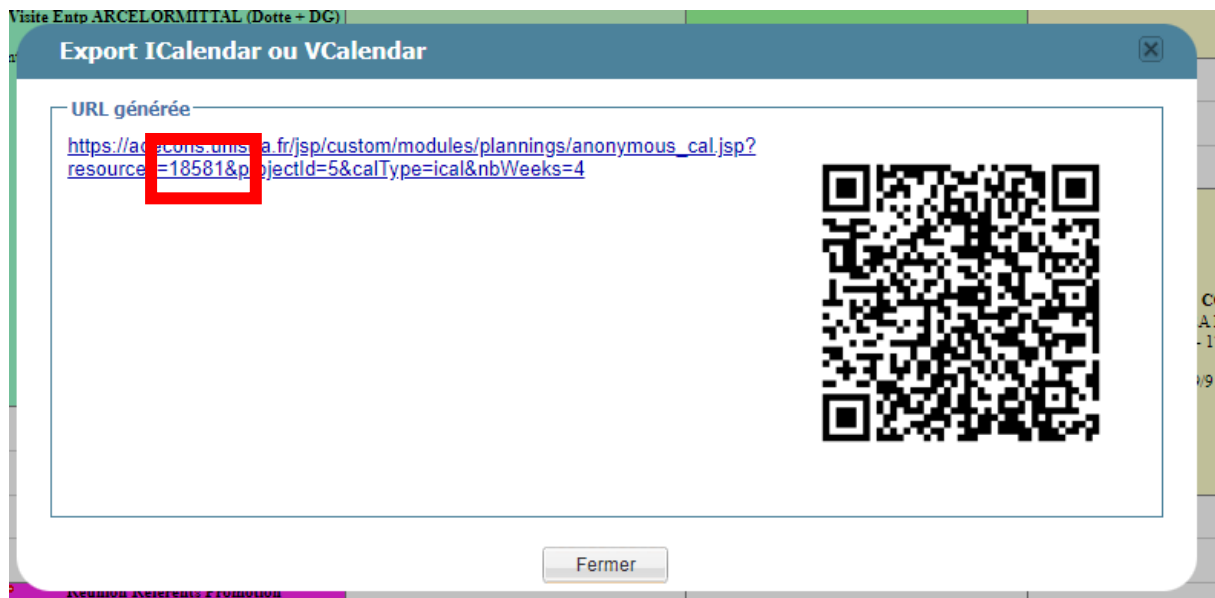
Attention, selon le client agenda utilisé, des doublons peuvent survenir lors d'un second import: l'interprétation des formats icalendar et vcalendar reste très libre, en particulier sur la définition de l'unicité des événements. Avant import, nous vous conseillons d'effectuer une sauvegarde de votre agenda.

☒ ICalendar (Outlook/Mozilla/Google Calendar/ICal)

☐ VCalendar (Palm Desktop)

Ok **Générer URL** Annuler


Le numéro ci-dessous est donc le « Numéro de calendrier » à renseigner lors de l'inscription.



Export ICalendar ou VCalendar

URL générée

https://acc@cons.univ-sa.fr/jsp/custom/modules/plannings/anonymus_cal.jsp?resource=18581&projectId=5&calType=ical&nbWeeks=4



Fermer