

Báo cáo Tổng Quan Vận Hành & Hiệu Suất Bán Hàng

Chọn phạm vi ngày

Nhân Viên

Sản Phẩm

Kênh Bán Hàng

Khu Vực

Tổng đơn hàng
3.083

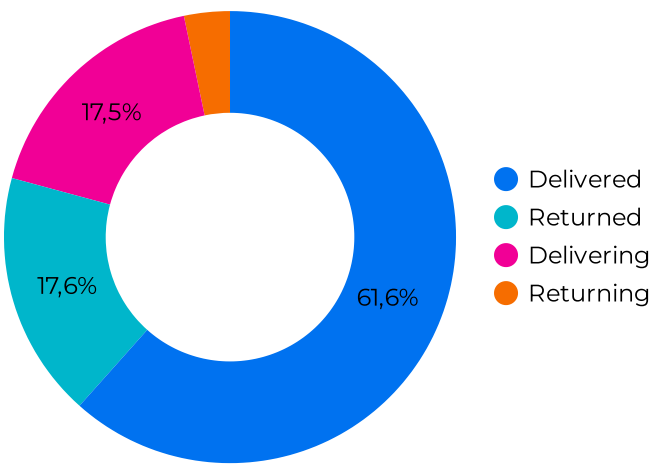
Thành công
1.899

Đang giao
540

Đã hoàn
543

Đang hoàn
101

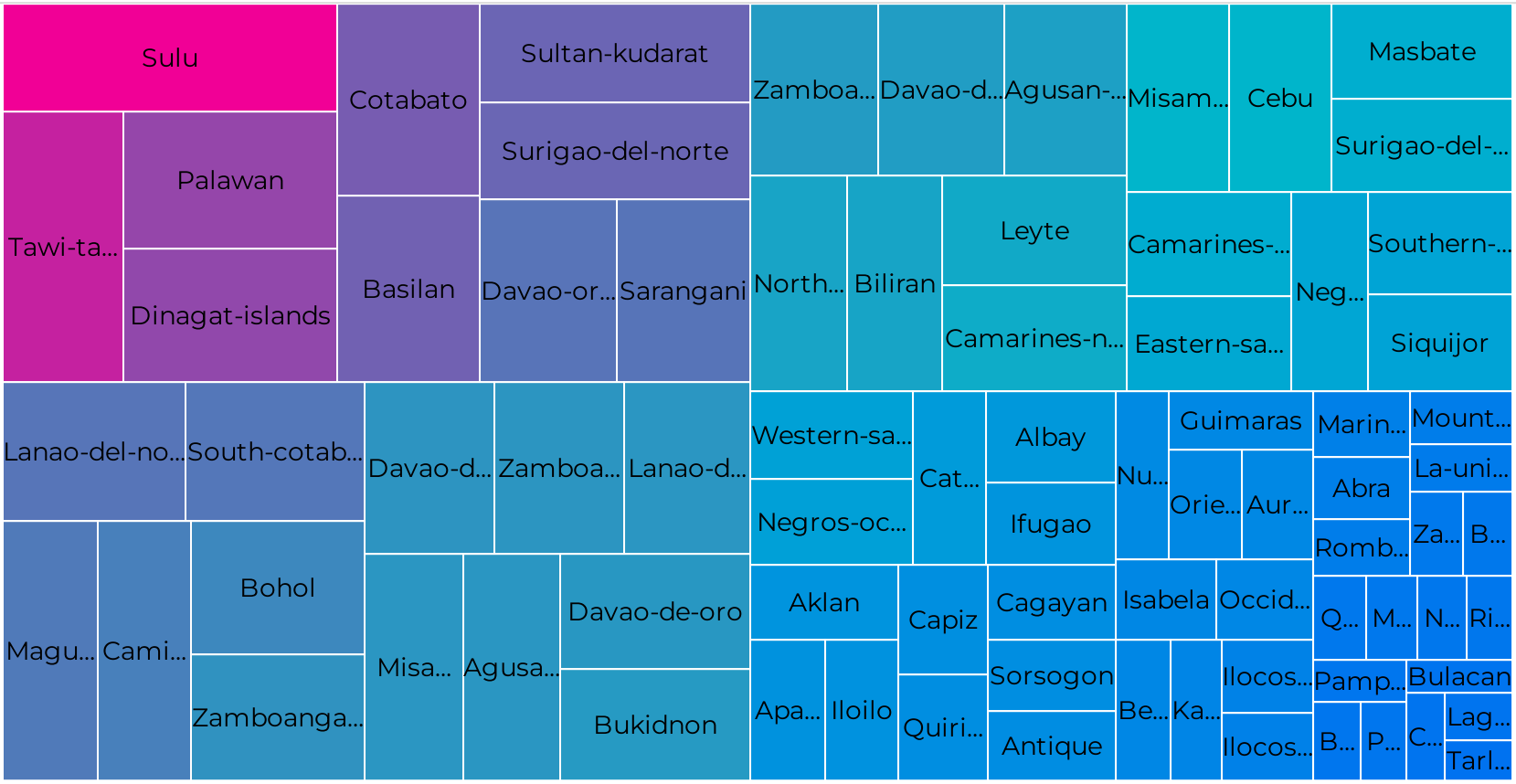
Tỷ lệ giao hàng



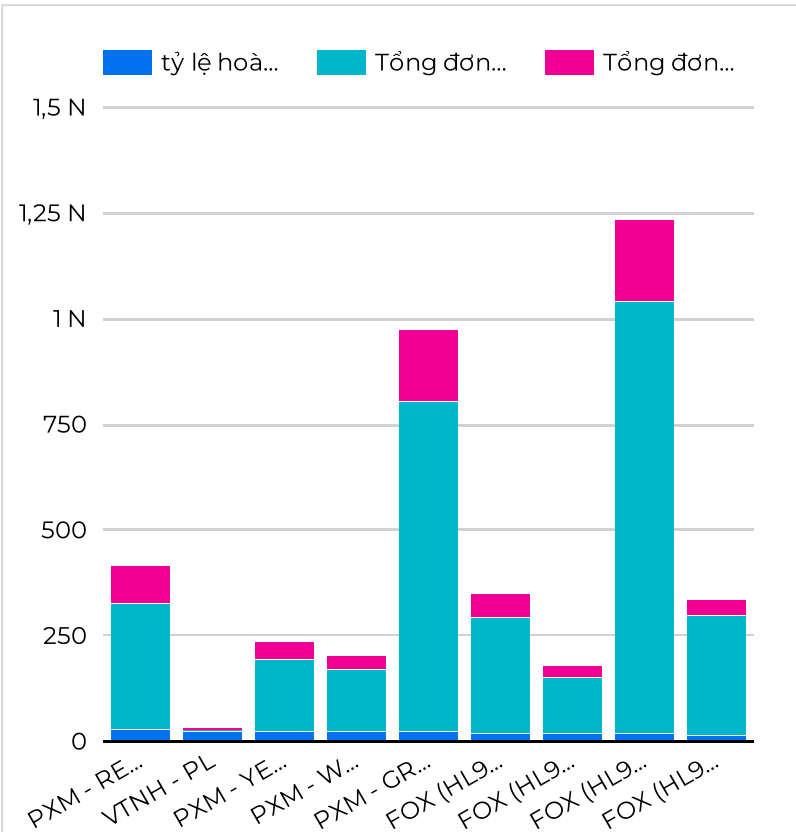
Top Sản phẩm bán chạy theo từng kênh

Kênh / Lượt mua / Doanh thu						
Sản Phẩm	Website		E-commerce platform		Facebook	
	Lượt mua	Doanh thu	Lượt mua	Doanh thu	Lượt mua	Doanh thu
FOX (HL9D) ...	550	494.450	389	349.711	83	74.617
PXM - GR - ...	416	373.984	288	258.912	81	72.819
PXM - RE - ...	179	160.921	109	97.991	10	8.990
FOX (HL9D) ...	139	124.961	120	107.880	23	20.677
FOX (HL9D) ...	142	127.658	117	105.183	13	11.687
PXM - YE - P...	94	84.506	44	39.556	31	27.869
PXM - WH - ...	75	67.425	60	53.940	15	13.485
FOX (HL9D) ...	75	67.425	47	42.253	11	9.889
VTNH - PL	4	2.796	-	-	-	-
Tổng cộng	1.648	1.504.126	1.172	1.055.426	263	240.033

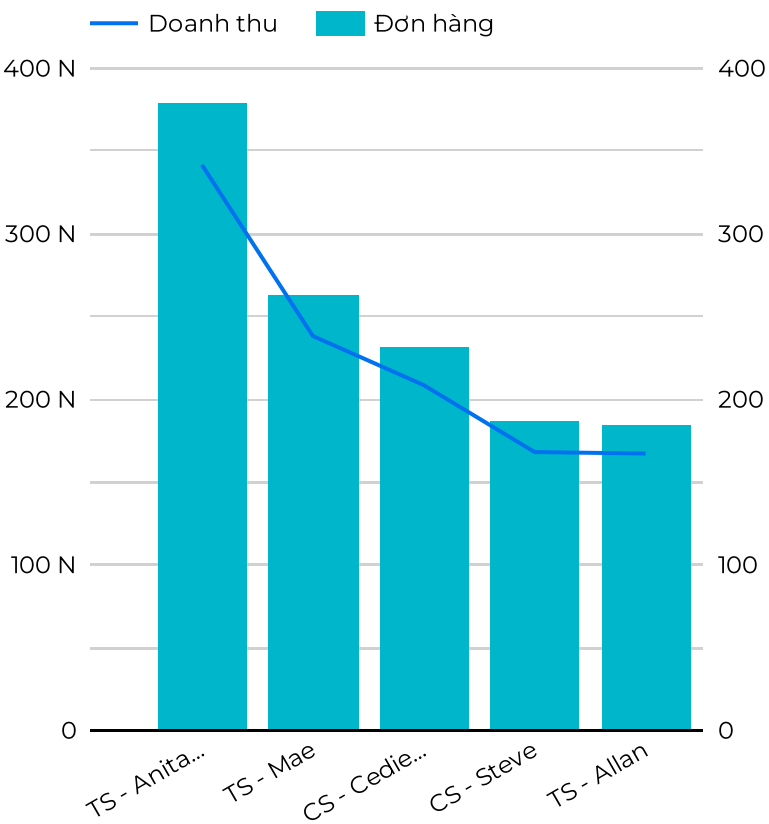
Thời gian giao hàng trung bình của các khu vực



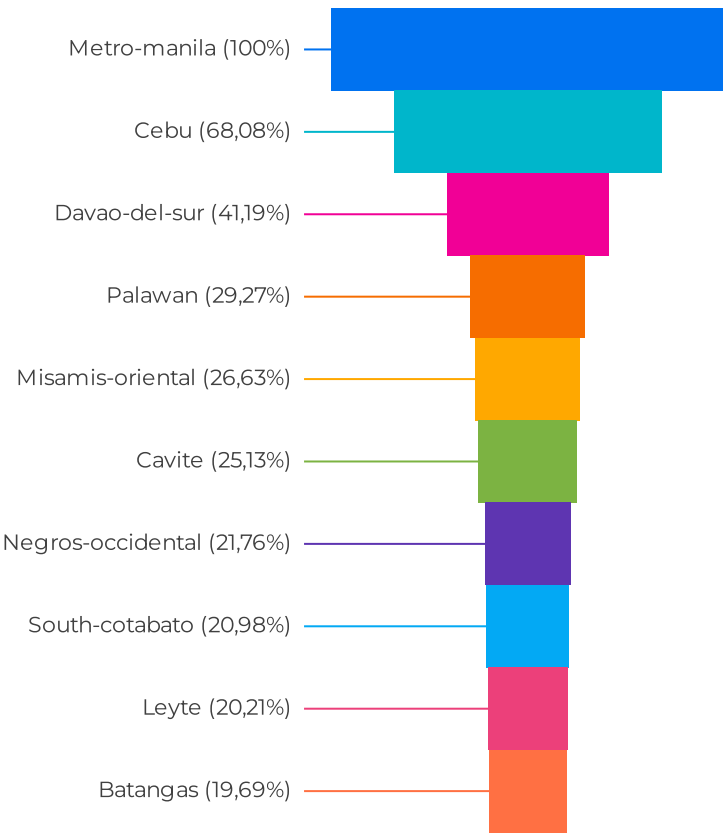
Tỷ lệ hoàn của sản phẩm



Nhân viên có doanh thu cao



Doanh thu theo khu vực



Doanh thu theo kênh bán

