

Thiết kế cho người mắc chứng khó đọc




Nên...

Sử dụng hình ảnh và sơ đồ để giúp người đọc dễ hiểu hơn




Luôn căn trái để duy trì bố cục nhất quán



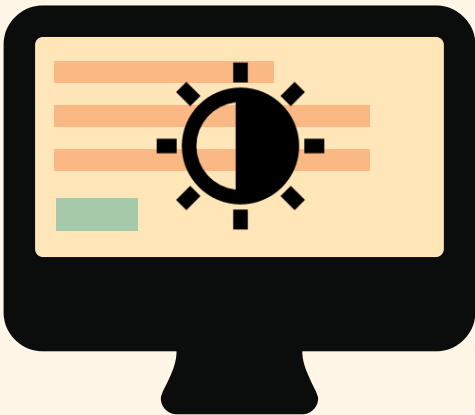
Cân nhắc việc cung cấp thông tin ở các định dạng khác (ví dụ: âm thanh, video)



Viết nội dung ngắn gọn, rõ ràng và xúc tích




Cho phép người dùng thay đổi độ tương phản giữa nền và văn bản



Không nên...


Sử dụng câu văn dài với cỡ chữ lớn



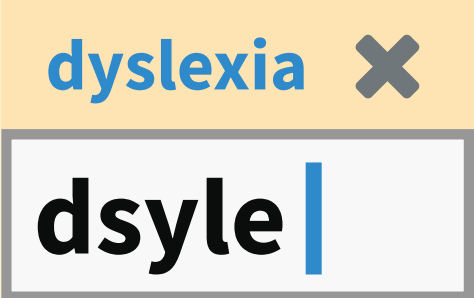
Gạch chân, viết nghiêng, và viết hoa

DON'T
DO THIS

Bắt người dùng ghi nhớ nội dung các trang trước (Nên đưa ra lời khuyên và gợi ý)



Bắt người dùng nhập đúng từ ngữ (Nên sử dụng tính năng tiên đoán, tự động sửa)



Đồn quá nhiều thông tin tại một nơi

