

小專題發表-調酒主題網站

報告者：郭展溯

使用工具




HTML



CSS



Javascript



Bootstrap


時程表

			5 主題發想	6	7 導覽列	8
9 首頁製作	10	11	12	13 其他分頁製作	14	15
16 JS功能製作	17	18	19	20	21	22
23 細節、配色修改	24	25 簡報製作	26 發表			

網頁展示

問題


酒譜專區及小知識的第一頁能觸發
愛心、書籤點擊特效，但從第二頁
開始，點擊特效失效



```
// 愛心、珍藏功能
document.addEventListener("DOMContentLoaded", () => {
  document.querySelectorAll(".heart, .ribbon").forEach((icon) => {
    icon.addEventListener("click", function () {
      let currentSrc = this.getAttribute("src");
      let changeSrc = this.getAttribute("change-src");

      this.setAttribute("src", changeSrc);
      this.setAttribute("change-src", currentSrc);
    });
  });
});
```

解決



透過事件委派的方式，使點擊特效
恢復，且無須每個都綁定監聽器，
確認點擊到目標時才觸發

```
// 使用事件委派綁定愛心、珍藏功能
document.addEventListener("DOMContentLoaded", () => {
  // 使用事件委派，監聽父容器
  document
    .getElementById("card-container")
    .addEventListener("click", function (event) {
      // 檢查點擊的是否是愛心或珍藏圖標
      const icon = event.target.closest(".heart, .ribbon");

      if (icon) {
        let currentSrc = icon.getAttribute("src");
        let changeSrc = icon.getAttribute("change-src");

        icon.setAttribute("src", changeSrc);
        icon.setAttribute("change-src", currentSrc);
      }
    });
});
```

圖片來源

- <https://www.pexels.com/zh-tw/>
- <https://new.express.adobe.com/>

icon來源

- <https://icons8.com/icon/aApiTlzfJ3tK/cocktail-shaker>
- <https://www.flaticon.com/free-icons/menu>
- <https://www.flaticon.com/free-icons/login>
- <https://www.flaticon.com/free-icons/search>
- <https://www.flaticon.com/free-icons/map>
- <https://www.flaticon.com/free-icons/heart>
- <https://www.flaticon.com/free-icons/bookmark>
- <https://www.flaticon.com/free-icons/signout>

發表結束，謝謝大家