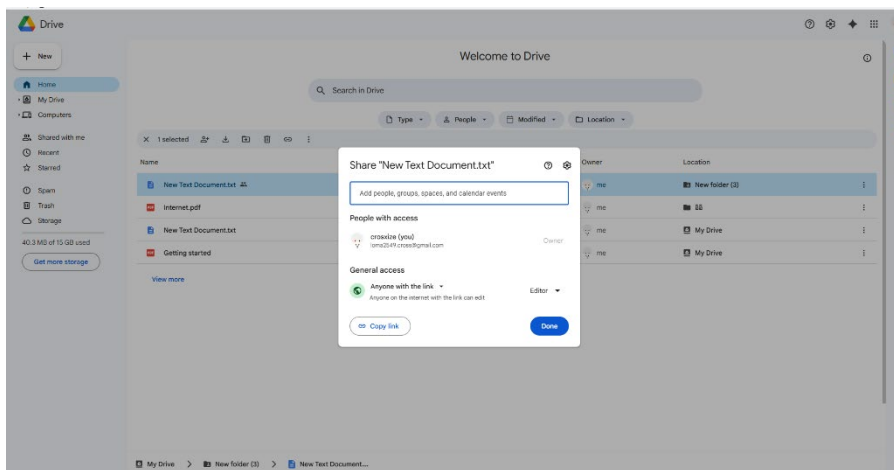


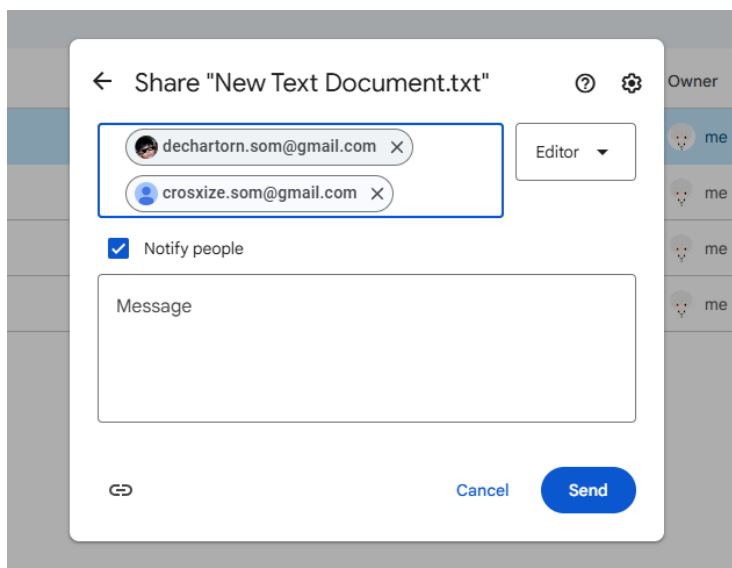
ระบบ Share ใน google drive

การแชร์ไฟล์ใน google drive ค่อนข้างยืดหยุ่นสามารถแชร์ผ่าน Gmail หรือ copy link ได้ ซึ่งการ copy link สามารถทำได้เลย แต่การส่งผ่าน Gmail ทำให้ผู้ใช้สามารถตั้งค่าการเข้าถึงได้ และยังสามารถ copy link ข้างในได้ สามารถส่งได้หลายคนพร้อมกันและเขียนข้อความได้ ซึ่งการ copy link ข้างนอก เมื่อกดแล้วจะมี feedback เล็กๆ ให้สามารถปรับการเข้าถึงได้ แต่จุดนั้นทำให้ผู้ใช้ใหม่ซึ่งไม่รู้เกี่ยวกับ การเข้าถึง อาจมองข้ามทำให้ผู้รับไม่สามารถเข้าถึงไฟล์ได้

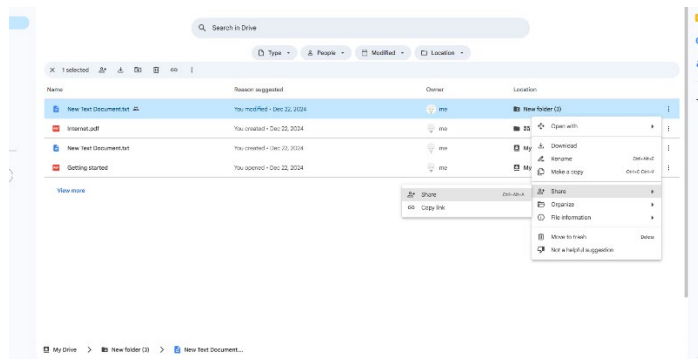
สรุปได้ว่า การแชร์ไฟล์ใน google drive ทำได้หลายวิธี แต่ ผิดพลาดง่าย สำหรับมือใหม่



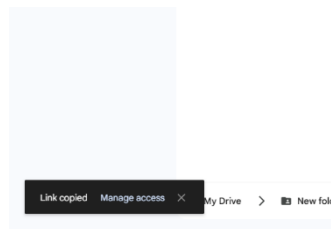
สามารถส่งได้ทั้งผ่าน Gmail และ copy link และ สามารถตั้งค่าการเข้าถึงได้



สามารถส่งได้พร้อมกันหลายคน ปรับสิทธิการเข้าถึงด้าน Role และส่ง message ได้

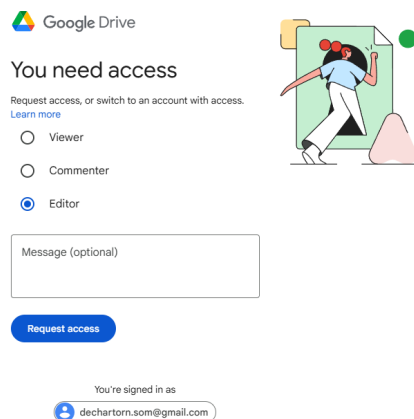


copy link ได้ทันที แต่จะไม่ใช่การเข้าถึง



มี feedback ขึ้นให้ปรับการเข้าถึงได้ แต่ผู้ใช้ใหม่อาจไม่ได้สังเกต หรือไม่สนใจ

ซึ่งทำให้



วิธีแก้ไข แก้ไขโดยนำปุ่ม Copy link ออก และรวมการแชร์ทั้งหมดไว้ในหน้า Share เดียว เพื่อให้ผู้ใช้เห็นและปรับสิทธิ์การเข้าถึงได้ก่อนการแชร์ และเพิ่ม feedback ที่แสดงสิทธิ์การเข้าถึงอย่างชัดเจน เพื่อลดความสับสนและช่วยให้ผู้ใช้ใหม่เข้าใจระบบมากขึ้น