

健康存摺認證

步驟一 事先準備

1. 請備妥『[健保卡](#)』及『[全民健保行動快易通 App](#)』。

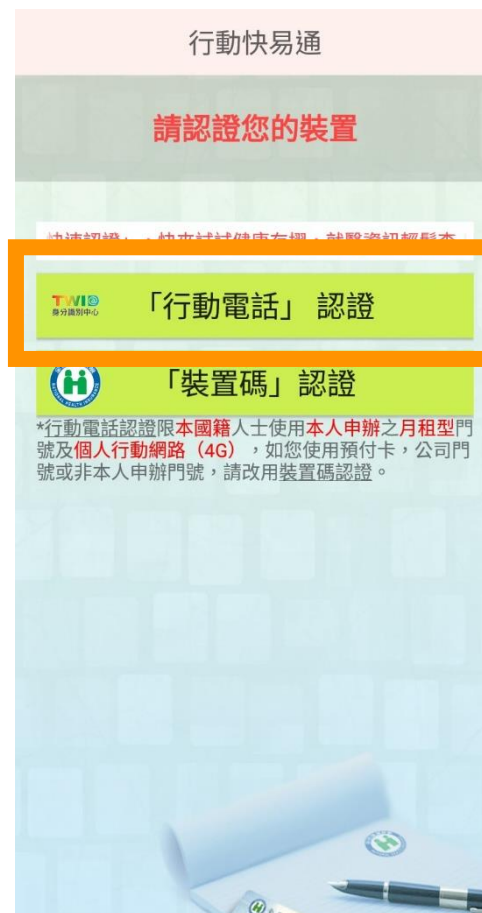


全民健保行動快易通 12+
National Health Insurance Administration, Ministry of Health and Welfare
在「醫療」類中排名第 1
★★★★☆ 2.8 - 6.8 則評分
免費



步驟二 裝置認證

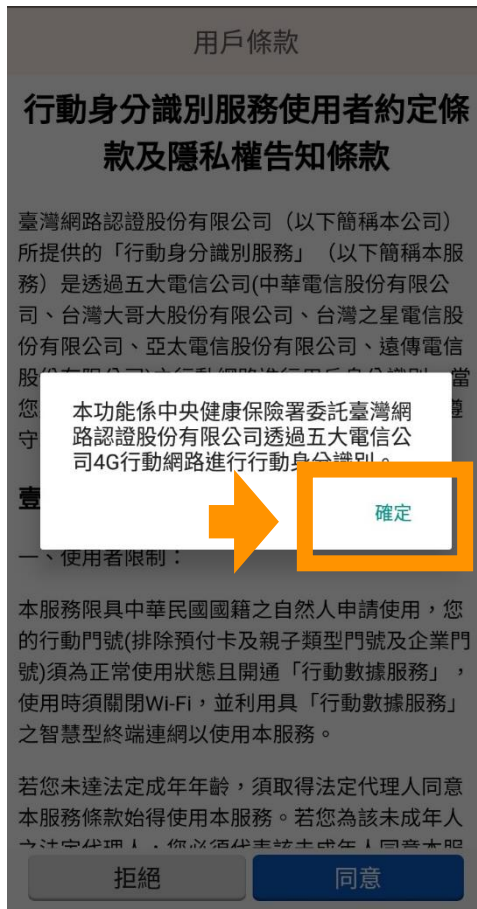
1. 進入「[全民健保行動快易通](#)」首頁，點選「[健康存摺](#)」。
2. 驗證裝置，點選「[行動電話](#)」[認證](#)。



步驟二 裝置認證

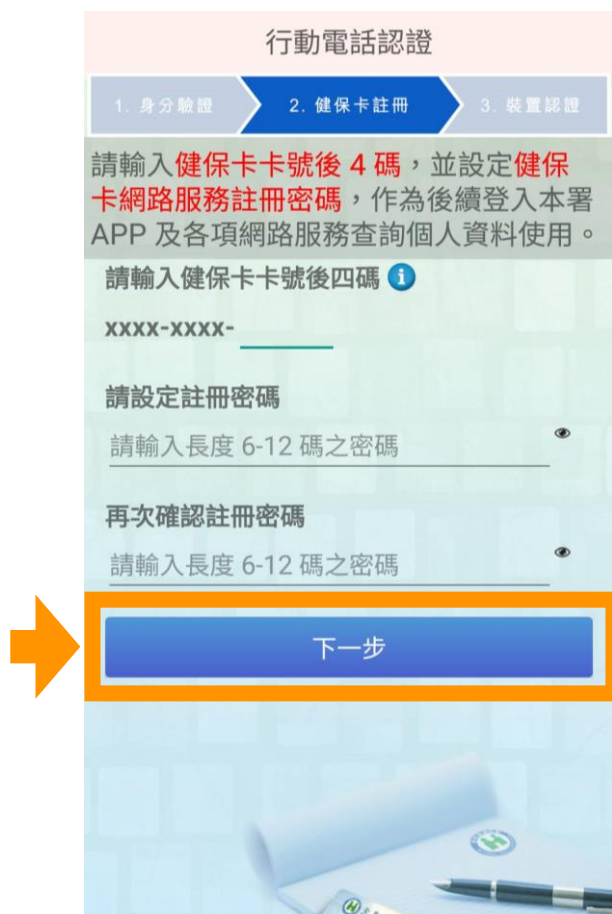
3. 進入「[用戶條款](#)」畫面，點選「[確定](#)」。

4. 進入「[行動電話認證](#)」之「[1. 身分認證](#)」畫面，輸入完「電話門號」與「身份證號」，點選「[下一步](#)」。



步驟二 裝置認證

5. 進入「[行動電話認證](#)」之「[2. 健保卡註冊](#)」畫面，輸入完「[健保卡後四碼](#)」與「[註冊密碼](#)」，點選「[下一步](#)」，完成行動電話認證，也表示您已完成健康存摺的申請了！。



行動電話認證

1. 身分驗證 2. 健保卡註冊 3. 裝置認證

請輸入**健保卡卡號後 4 碼**，並設定**健保卡網路服務註冊密碼**，作為後續登入本署 APP 及各項網路服務查詢個人資料使用。

請輸入健保卡卡號後四碼 ⓘ

XXXX-XXXX- _____

請設定註冊密碼

請輸入長度 6-12 碼之密碼 _____

再次確認註冊密碼

請輸入長度 6-12 碼之密碼 _____

下一步

