

# Evolution of my trading account between 01.01.2022 and 04.04.2022

## Évolution B/P (MtM), EUR

Période du rapport

01-Jan-2022 to 01-Apr-2022

### % Rendement

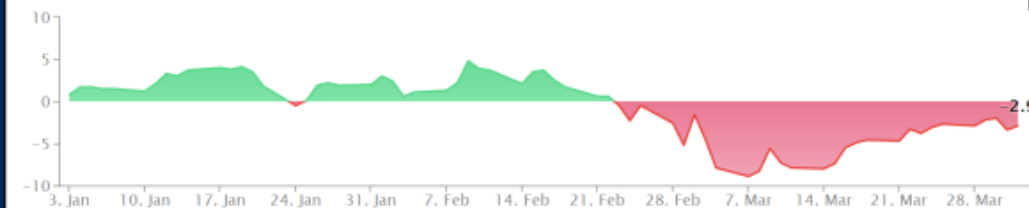
Le rendement affiché est le pourcentage de rendement journalier cumulé pondéré en fonction du temps pour le(s) compte(s) durant la période sélectionnée. Le pourcentage de rendement pour chaque jour est calculé comme le bénéfice total du jour divisé par la valeur du compte du jour précédent corrigée des dépôts, retraits et transferts. Le pourcentage de rendement permet de comparer les rendements entre les comptes et les périodes même si la valeur du compte diffère.

### B/P (MtM)

B/P (Mark-To-Market) est calculé comme suit :  
Valeur du compte à la fin de la période sélectionnée - valeur des dépôts, des retraits et des transferts de titres - valeur du compte au début de la période sélectionnée. B/P (MtM) inclut B/P provenant des instruments détenus durant la période ainsi que des transactions non liées à des instruments et des variations de la valeur du solde des comptes en devises étrangères. B/P (MtM) n'inclut pas les gains/pertes réalisés en dehors de la période sélectionnée. B/P (MtM) hors frais indique B/P qui auraient été réalisés sur le compte si aucun frais n'avait été prélevé durant la période sélectionnée. Pour les positions ouvertes préalablement à la période sélectionnée, seuls les gains/pertes de cours réalisés durant la période seront inclus dans B/P (MtM).



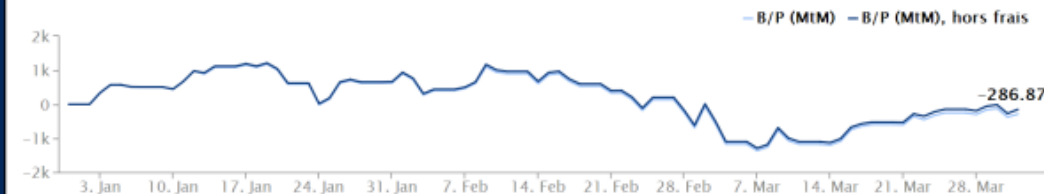
### % Rendement



	Jan-2022*	Feb-2022	Mar-2022	Apr-2022*	Total
% Rendement	2.0 %	-4.5 %	-0.8 %	0.5 %	-2.9 %

\*Période partielle

### B/P (MtM)



	Dec-2021*	Jan-2022	Feb-2022	Mar-2022	Apr-2022*	Total
B/P (MtM)	0.00	630.02	-875.22	-131.91	90.24	-286.87
Total des coûts	0.00	-29.93	-37.27	-38.08	-29.70	-134.98

\*Période partielle

# Evolution of my trading account between 01.02.2021 and 31.12.2021

## Évolution B/P (MtM), EUR

### Période du rapport

01-Feb-2021 to 31-Dec-2021

### % Rendement

Le rendement affiché est le pourcentage de rendement journalier cumulé pondéré en fonction du temps pour le(s) compte(s) durant la période sélectionnée. Le pourcentage de rendement pour chaque jour est calculé comme le bénéfice total du jour divisé par la valeur du compte du jour précédent corrigée des dépôts, retraits et transferts. Le pourcentage de rendement permet de comparer les rendements entre les comptes et les périodes même si la valeur du compte diffère.

### B/P (MtM)

B/P (Mark-To-Market) est calculé comme suit : Valeur du compte à la fin de la période sélectionnée – valeur des dépôts, des retraits et des transferts de titres – valeur du compte au début de la période sélectionnée. B/P (MtM) inclut B/P provenant des instruments détenus durant la période ainsi que des transactions non liées à des instruments et des variations de la valeur du solde des comptes en devises étrangères. B/P (MtM) n'inclut pas les gains/pertes réalisés en dehors de la période sélectionnée. B/P (MtM) hors frais indique B/P qui auraient été réalisés sur le compte si aucun frais n'avait été prélevé durant la période sélectionnée. Pour les positions ouvertes préalablement à la période sélectionnée, seuls les gains/pertes de cours réalisés durant la période seront inclus dans B/P (MtM).



### % Rendement



	Q1-2021*	Q2-2021	Q3-2021	Q4 2021*	Total
% Rendement	-1.6 %	6.8 %	-0.6 %	7.1 %	11.9 %

\*Période partielle

### B/P (MtM)



	Q1-2021*	Q2-2021	Q3-2021	Q4 2021*	Total
B/P (MtM)	-443.59	1,675.40	-168.25	1,746.81	2,810.37
Total des coûts	-553.06	-100.79	-206.88	-99.50	-960.23

\*Période partielle

# Evolution of my trading account between 01.02.2021 and 04.04.2022

## Évolution B/P (MtM), EUR

### Période du rapport

01-Feb-2021 to 01-Apr-2022

### % Rendement

Le rendement affiché est le pourcentage de rendement journalier cumulé pondéré en fonction du temps pour le(s) compte(s) durant la période sélectionnée. Le pourcentage de rendement pour chaque jour est calculé comme le bénéfice total du jour divisé par la valeur du compte du jour précédent corrigée des dépôts, retraits et transferts. Le pourcentage de rendement permet de comparer les rendements entre les comptes et les périodes même si la valeur du compte diffère.

### B/P (MtM)

B/P (Mark-To-Market) est calculé comme suit : Valeur du compte à la fin de la période sélectionnée – valeur des dépôts, des retraits et des transferts de titres – valeur du compte au début de la période sélectionnée. B/P (MtM) inclut B/P provenant des instruments détenus durant la période ainsi que des transactions non liées à des instruments et des variations de la valeur du solde des comptes en devises étrangères. B/P (MtM) n'inclut pas les gains/pertes réalisés en dehors de la période sélectionnée. B/P (MtM) hors frais indique B/P qui auraient été réalisés sur le compte si aucun frais n'avait été prélevé durant la période sélectionnée. Pour les positions ouvertes préalablement à la période sélectionnée, seuls les gains/pertes de cours réalisés durant la période seront inclus dans B/P (MtM).

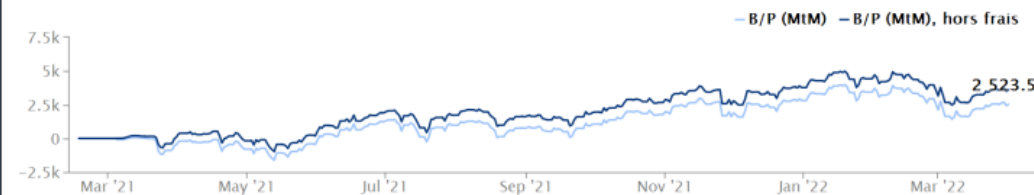
### % Rendement



	Q1-2021*	Q2-2021	Q3-2021	Q4 2021	Q1-2022	Q2-2022*	Total
% Rendement	-1.6 %	6.8 %	-0.6 %	7.1 %	-2.9 %	0.5 %	9.2 %

\*Période partielle

### B/P (MtM)



	Q1-2021*	Q2-2021	Q3-2021	Q4 2021	Q1-2022	Q2-2022*	Total
B/P (MtM)	-443.59	1,675.40	-168.25	1,746.81	-377.11	90.24	2,523.50
Total des coûts	-553.06	-100.79	-206.88	-99.50	-105.28	-29.70	-1,095.21

\*Période partielle