



Haga click en el rectángulo
COMENZAR

Antes un instructivo?

Haga click en el rectángulo



EM N°0 - TACTIL: hay q evaluar el caso de questions por ejemplo, donde el pibe simplemente toca lo que está fijo. Ejercicio: tocar los dos rectángulos.

Si toca bien alguno, se pone de color verde y vuelve al color blanco en el mismo lugar.




Haga click en el rectángulo

Dura 1 segundo verde y vuelve a ser blanco.



Haga click en el rectángulo



Si toca mal, no pasa nada (simulando questions o los juegos). Pero se contabiliza el click. Simplemente tiene que tocar los cuadrados, o fuera. Este ejercicio dura 20 seg.



Si es de ansioso que toca en cualquier lado o porque le cuesta



Haga click en el rectángulo

EM N°0 - TACTIL + BARRIDO. Pasados los 20 segundos. Aparecen nuevamente los rectángulos. Pero ahora se debe tocar en cualquier lado pero cuando se iluminan.




Haga click en el rectángulo

Se iluminan durante 10 segundos (o hasta q se toque). Apenas se apaga uno, pasa 3 seg y luego se prende el otro. Si se toca bien (tocar cuando se ilumina), se pone verde y todo joya. Si toca cuando no está iluminada no pasa nada pero se contabiliza como un mal click. Este juego demora aprox tmb 20 seg.



Haga click en el rectángulo

EM N°1: PRESS. Área de activación 7x8,5 cm



Naranja como el color del press. ff8038

https://www.shinylearning.co.uk/freegames/BalloonBang_Free/

Haga click en el rectángulo

Simplemente tiene que tocar, se le puede pedir a la profesional que ella de el comando. Si toca se pone de color verde.

Este rectángulo se debería poder tocar de cualquier forma, no solo con el dedo.



Haga click en el rectángulo

Si toca esta OK, habria q ver cuanto tarda en tocar la pantalla. (se supone q no deberia errarle je)

Una vez q toca bien, vuelve al color, y se prueba hasta q acabe el tiempo (40 seg por ej ya que le puede costar llegar al móvil).



Haga click en el rectángulo


REPITA EL JUEGO PERO CON LA OTRA MANO

Ahora probamos la otra mano, para ver si puede usar ambas botoneras. es igual al anterior. solo tocar




Haga click en el rectángulo

Ahora OTRA FASE -> BARRIDO, (por si no puede utilizar el otro brazo), es que toque ante un estímulo (ilimune).



Haga click en el rectángulo

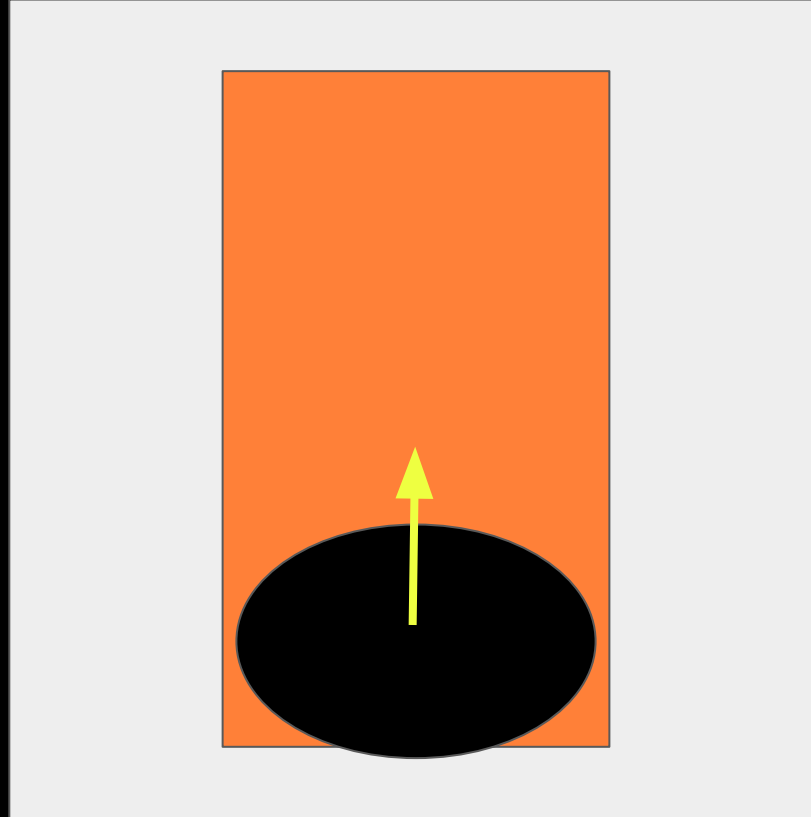
Se considera OK si toca cuando se ilumina (o pasa, aparece algo). Si toca en cualquier otro momento, es un mal click



Haga click en el rectángulo

SCROLL. Usar celu tmb horizontal, sirve que sea corto el recorrido.

Ejercicio: arrastrar el circulo negro arriba.



Haga click en el rectángulo

Ejercicio: arrastrar el círculo negro abajo.

