

Generation

SPAIN



JAVA

Bienvenida 23 de febrero



Unión Europea
Fondo Social Europeo
Iniciativa de Empleo Juvenil
El FSE invierte en tu futuro



Agenda



15:00 - 15:40 **Presentación instituciones
y participantes**

15:40 - 16:00 Presentación del programa

16:00 - 16:30 Uso de la plataforma online y
plataforma control
asistencias

Las instituciones que organizamos el programa

Generation
SPAIN



Unión Europea
Fondo Social Europeo
Iniciativa de Empleo Juvenil
El FSE invierte en tu futuro



GOBIERNO
DE ESPAÑA

MINISTERIO
DE INDUSTRIA, COMERCIO
Y TURISMO

EOI

Escuela de
organización
industrial



Luis Sánchez
Director de Programas

Marta Díaz
Técnica de Proyectos

EOI es una **institución educativa**
con más de 65 años de experiencia.

Llevamos más de 20 años
gestionando **Fondo Social
Europeo** para cofinanciar
programas de mejora del tejido
empresarial, y desde 2015 el **“Plan
de Empleo Joven”** donde se
enmarca este programa.



Unión Europea
Fondo Social Europeo
Iniciativa de Empleo Juvenil
El FSE invierte en tu futuro



- Curso de Wordpress
- Curso de Machine Learning
- Curso de Data Visualization
- Curso de Programación Front-End
- Curso de Emprendimiento Lean Startup
- Curso de Emprendimiento Juvenil
- Curso de Transformación Digital para el Empleo
- Programa Talento Digital
- Curso de Introducción a la Programación para Principiantes
- Programa Talento Digital
- Programa de Creación de Empresa Artesana
- Atelier, taller de tecnología e innovación
- Crafts Code
- Pyme Digital para Empresas Turísticas
- Programa de Pyme Digital para Empresas Turísticas
- Espacio Coworking - Digital

- Programa de Transformación Digital
- Curso de Ventas B2B
- Curso de Orientador Laboral para colectivos vulnerables
- Curso de Transición profesional hacia la digitalización
- Curso de Tecnologías Digitales y Protección de Datos
- Curso de Marketing Digital, Diseño Gráfico y Comercio Electrónico con WordPress
- Curso de Transición profesional hacia la Digitalización
- Curso de Introducción a la Programación para Principiantes

● **European Coworking**

¿En qué consiste el apoyo en Empleabilidad desde EOI?



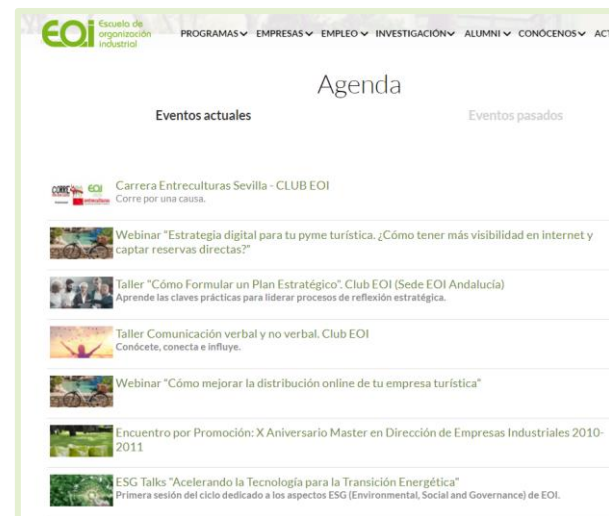
Plataforma de empleo

Accede a la plataforma de empleo de EOI, a través de la cual nuestra red de empleadores tendrá acceso a tu perfil y tu podrás ver las ofertas.



Ofertas semanales y jornadas de empleabilidad

Recibirás un mailing de empleo semanal y podrás acceder a sesiones y eventos de empleabilidad durante y tras la formación.



Agenda EOI

Síguenos en redes sociales y apúntate a todas las actividades, foros y webinars en abierto.

empleofse@eoi.es

Generation

SPAIN



Irene Sánchez
Responsable
de Selección



Sandra García-Olivares
Coordinadora
de Programas

Fundación Generation Spain es una organización independiente, sin ánimo de lucro, impulsada por McKinsey & Company, para desarrollar soluciones innovadoras y replicables a los retos sociales más complejos.

Nuestra misión es transformar las trayectorias profesionales de personas para conectarlas con profesionales que no estarían a su alcance sin Generation y nuestra visión es proporcionar una trayectoria significativa y sostenible para cada persona en el mundo.

Este programa es un proyecto global que promueve la empleabilidad a través de la formación que conecte las necesidades de las empresas con las competencias profesionales y sociales de los alumnos.

El desempleo es un problema con dos caras. Buscamos cerrar la brecha.

Oferta

75_m

75 millones de jóvenes están desempleados a nivel global y el triple están subempleados

Demanda

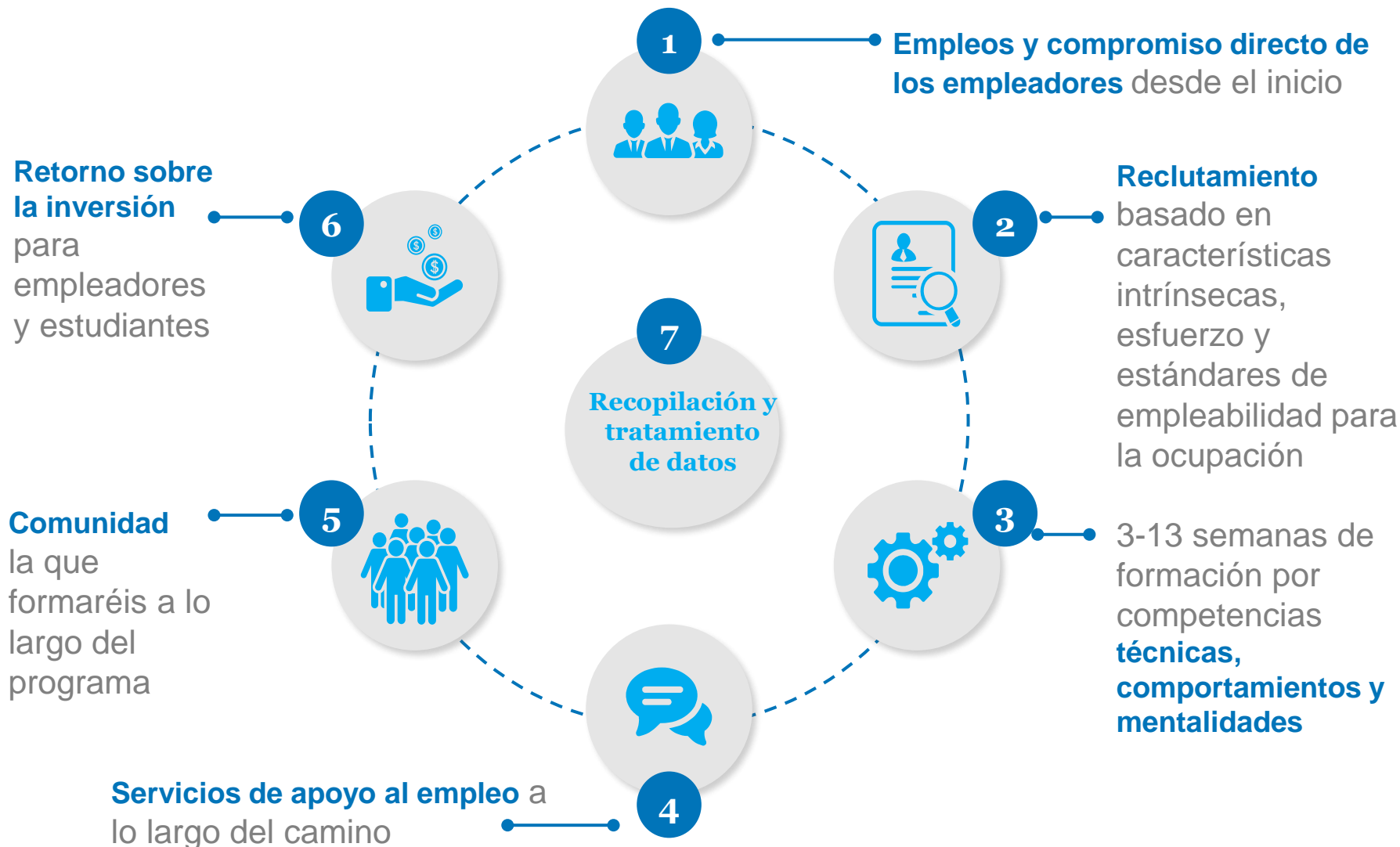
40%

40% de los empleadores opina que el nivel de entrada laboral está condicionado por la carencia de las competencias que buscan

Estamos desarrollando **un programa** para acelerar el aprendizaje, conseguir **trabajo para jóvenes** desempleados, proporcionar las competencias y el apoyo necesarios para que alcancen el éxito personal y profesional y, en esencia, **cambiar la trayectoria de sus vidas.**

El enfoque *Generation* se basa en 7 componentes

SPAIN



¿En qué consiste el apoyo en Empleabilidad?



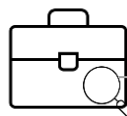
Learner Portal

Accede a la plataforma de empleo Generation a través de la cual nuestra red de empleadores tendrá acceso a tu perfil.



Acompañamiento de nuestra red de mentores

Podrás disfrutar del acompañamiento de expertos que te ayudarán a preparar candidaturas, entrevistas, perfil profesional...



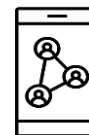
Jornadas de empleabilidad Alumni

Podrás acceder a sesiones y eventos de empleabilidad tras la formación.



Licencias gratuitas a plataformas de formación continua

LinkedIn Learning Platform, curso de inglés Gymglish, y acceso a certificaciones oficiales.



Networking

Únete al grupo de Alumni de Generation. Incrementa tu red de networking y mantente informado de todas las iniciativas.

emplea@generation.org

¿Y vosotros?

Dinos:

- Tu **nombre**
- Un **adjetivo** que te describa
- ¿Qué **esperas** de la formación?

Equipo Docente



Carlos Ponce de León
Director Técnico




Eduardo Corral
Formador
Java



Jose Manuel Aroca
Formador
Java



Maite García
Formadora
Empleabilidad



Diego Avendaño
Formador
Html 5-CSS-
BOOTSTRAP



Ana Isabel Vegas
Spring/Spring Boot



Sonsoles Moralejo
Formadora
Softskills



María Calvo
Presentaciones eficaces



Alejandro Teixeira
Formador Java

Agenda



15:00 - 15:40 Presentación instituciones y
participantes

15:40 - 16:00 **Presentación del programa**

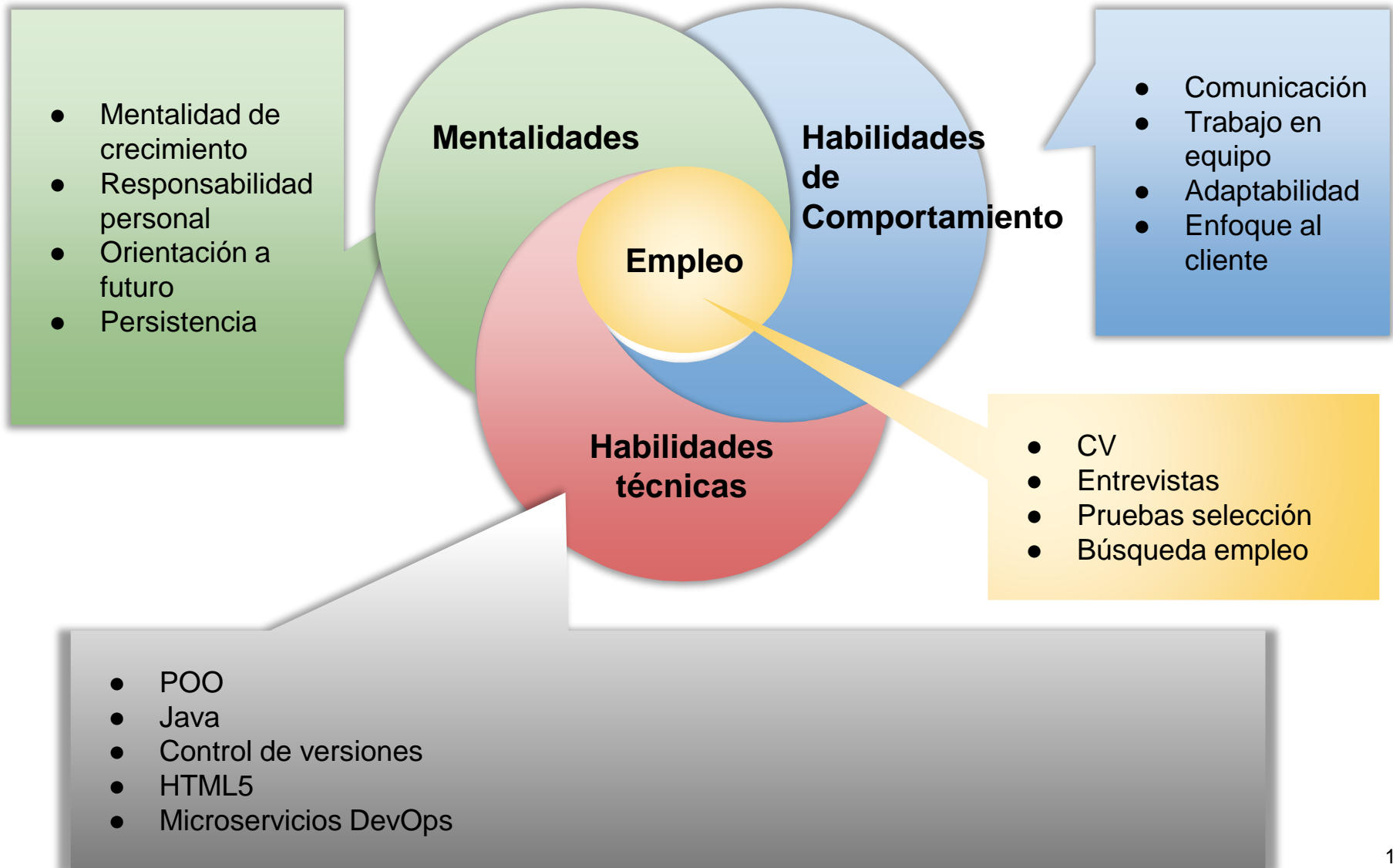
16:00 - 16:30 Uso de la plataforma online y
plataforma control
asistencias

CONTENIDO

MODULOS	H DOCENTES	DOCENTE	HORAS alumnos
Contenido técnico	397,50		397,50
Bienvenida y uso plataforma	2,5	CPL	2,50
JAVA Básico	30,5	EC	30,50
POO	34,0	EC	34,00
BBDD	56,5	ATM	56,50
JAVA Intermedio	30,5	EC	30,50
Taller de Control de versiones	6,0	ATM	6,00
Taller de Pruebas unitarias	11,0	PD	11,00
HTML 5 - CSS - BOOTSTRAP	38,5	ML	38,50
Java Avanzado/Spring/Spring Boot	60,5	JMA	159,50
	49,5	AI V	
	49,5	ATM	
Presentaciones eficaces	8,0	MC	8,00
MICROSERVICIOS / DevOps	11,0	ML	11,00
Taller de Gestión de proyectos con JIRA	6,0	JMA	6,00
Presentación de proyectos	3,5	CPL	3,50
Soft Skills	24,5	SM	24,50
Empleo	20	MGM	20,00

TUTORÍAS	211,25		29,25
TUTORÍAS de proyecto	30	ATM	26
	70	JMA	
	30	ML	
Tutorías empleo	62,5	MGM	2,5
Tutorías soft 45MIN POR ALUMNO	18,75	SM	0,75

La metodología se basa en la formación en cuatro dimensiones complementarias



Calendario

Curso de JAVA						
DÍA	H. INICIO	H. FIN	MÓDULO	CONTENIDO	DOCENTE	HORAS
SEMANA 1						
L	20-Feb-23					
M	21-Feb-23					
	15:00	17:30		Bienvenida y uso plataforma	CPL	2:30
X	22-Feb-23	17:30	20:30	Soft Skills	SM	3:00
J	23-Feb-23	15:00	20:30	JAVA Básico	EC	5:30
	10:00	12:00		Taller de Gestión de proyectos con JIRA	JMA	2:00
V	24-Feb-23	15:00	20:30	JAVA Básico	EC	5:30
	10:00	12:00		Taller de Gestión de proyectos con JIRA	JMA	2:00
SEMANA 2						
	15:00	20:00		Emples	MGM	5:00
L	27-Feb-23	10:00	20:00	Taller de Gestión de proyectos con JIRA	JMA	2:00
	15:00	20:00		JAVA Básico	EC	5:00
M	28-Feb-23	10:00	20:30	Soft Skills	SM	2:30
	15:00	20:30		JAVA Básico	EC	5:30
X	01-mar-23	15:00	20:30	JAVA Básico	EC	5:30
J	02-mar-23	15:00	20:30	JAVA Básico	EC	5:30
V	03-mar-23	15:00	20:30	JAVA Básico	EC	5:30
SEMANA 3						
	15:00	20:30		POO	EC	5:30
L	06-mar-23	10:00	12:00	Tutoría 1- Definición del proyecto	JMA	2:00
	15:00	20:30		POO	EC	5:30
M	07-mar-23	10:00	12:00	Tutoría 1- Definición del proyecto	JMA	2:00
	15:00	20:30		POO	EC	5:30
X	08-mar-23	10:00	12:00	Tutoría 1- Definición del proyecto	JMA	2:00
	15:00	20:00		POO	EC	5:00
J	09-mar-23	10:00	20:30	Soft Skills	SM	2:30
	10:00	12:00		Tutoría 1- Definición del proyecto	JMA	2:00
V	10-mar-23	15:00	20:30	POO	EC	5:30
	10:00	12:00		Tutoría 1- Definición del proyecto	JMA	2:00
SEMANA 4						
	15:00	20:30		POO	EC	5:30
L	13-mar-23	15:00	20:30	POO	EC	5:30
	10:30	20:30		Soft Skills	SM	2:00
M	14-mar-23	15:00	20:30	Java Intermedio	EC	5:30
X	15-mar-23	15:00	20:30	Java Intermedio	EC	5:30
J	16-mar-23	15:00	20:30	Java Intermedio	EC	5:30
	15:00	17:30		Soft Skills	SM	2:30
V	17-mar-23	17:30	20:30	Java Intermedio	EC	3:00
SEMANA 5						
	15:00	20:30		Java Intermedio	EC	5:30
L	20-mar-23	15:00	20:30	Java Intermedio	EC	5:30
M	21-mar-23	15:00	20:30	Java Intermedio	EC	5:30
	15:00	20:30		Java Intermedio	EC	5:30
X	22-mar-23	10:30	13:30	Tutoría 2- Modelo de datos	ATM	3:00
	15:00	20:00		Emples	MGM	5:00
J	23-mar-23	10:00	20:30	BDOD	ATM	2:30
	10:30	13:30		Tutoría 2- Modelo de datos	ATM	3:00
V	24-mar-23	15:00	20:30	BDOD	ATM	5:30
	10:30	13:30		Tutoría 2- Modelo de datos	ATM	3:00

	SEMANA 6	15:00	18:30		SoftSkills	SM	3:30
L	27-mar-23	18:30	20:30		BBDD	ATM	2:00
		10:30	13:30		Taller de Control de versiones	ATM	3:00
M	28-mar-23	15:00	20:30		BBDD	ATM	5:30
		10:30	13:30		Taller de Control de versiones	ATM	3:00
		15:00	20:30		BBDD	ATM	5:30
X	29-mar-23	10:30	13:30		Tutoría 2- Modelo de datos	ATM	3:00
		15:00	20:30		BBDD	ATM	5:30
J	30-mar-23	10:30	13:30		Tutoría 2- Modelo de datos	ATM	3:00
		15:00	20:30		BBDD	ATM	5:30
V	31-mar-23						
	SEMANA 6						
L	03-abr-23						
M	04-abr-23						
X	05-abr-23						
J	06-abr-23						
V	07-abr-23						
	SEMANA 7	15:00	17:30		BBDD	ATM	2:30
L	10-abr-23	17:30	20:30		SoftSkills	SM	3:00
		10:30	13:30		Tutoría 3- Modelo de datos (I)	ATM	3:00
M	11-abr-23	15:00	20:30		BBDD	ATM	5:30
		10:30	13:30		Tutoría 3- Modelo de datos (II)	ATM	3:00
X	12-abr-23	15:00	20:30		BBDD	ATM	5:30
		10:30	13:30		Tutoría 3- Modelo de datos (II)	ATM	3:00
J	13-abr-23	15:00	20:30		BBDD	ATM	5:30
		10:30	13:30		Tutoría 3- Modelo de datos (II)	ATM	3:00
V	14-abr-23	15:00	20:30		BBDD	ATM	5:30
		10:30	13:30		Tutoría 3- Modelo de datos (II)	ATM	3:00
	SEMANA 8	15:00	20:30		Emples	MGM	5:30
L	17-abr-23						
M	18-abr-23	15:00	20:30		Taller de pruebas unitarias	PD	5:30
		15:00	20:30		Taller de pruebas unitarias	PD	5:30
X	19-abr-23	10:00	12:00		Tutoría 4- Navegación de la aplicación	ML	2:00
		15:00	20:30		HTML 5- GS - BOOTSTRAP	ML	5:30
J	20-abr-23	10:00	12:00		Tutoría 4- Navegación de la aplicación	ML	2:00
		15:00	20:30		HTML 5- GS - BOOTSTRAP	ML	5:30
V	21-abr-23	10:00	12:00		Tutoría 4- Navegación de la aplicación	ML	2:00
	SEMANA 9	15:00	20:30		HTML 5- GS - BOOTSTRAP	ML	5:30
L	24-abr-23	10:30	12:30		Tutoría 4- Navegación de la aplicación	ML	2:00
		15:00	20:30		HTML 5- GS - BOOTSTRAP	ML	5:30
M	25-abr-23	10:30	12:30		Tutoría 4- Navegación de la aplicación	ML	2:00
		15:00	20:30		HTML 5- GS - BOOTSTRAP	ML	5:30
X	26-abr-23	10:30	12:30		Tutoría 4- Navegación de la aplicación	ML	2:00
		15:00	20:30		HTML 5- GS - BOOTSTRAP	ML	5:30
J	27-abr-23	10:30	12:30		Tutoría 4- Navegación de la aplicación	ML	2:00
		15:00	20:30		HTML 5- GS - BOOTSTRAP	ML	5:30
V	28-abr-23	10:30	12:30		Tutoría 4- Navegación de la aplicación	ML	2:00
		12:30	13:30		Tutoría 4- Navegación de la aplicación	ML	1:00
	SEMANA 10						
L	01-may-23	FESTIVO					
M	02-may-23						
X	03-may-23	15:00	18:00		Emples	MGM	3:00
		18:00	20:30		SoftSkills	SM	2:30
J	04-may-23	15:00	20:30		Java Avanzado/Spring/Spring Boot	AV	5:30
V	05-may-23	15:00	20:30		Java Avanzado/Spring/Spring Boot	AV	5:30

SEMANA11					
L	08-may-23	15:00	20:30	Java Avanzado@pring@pring Boost	AIV 5:30
		20:30	23:30	Tutoría 5- Diseño de pantalla	ML 3:00
M	09-may-23	15:00	20:30	Java Avanzado@pring@pring Boost	AIV 5:30
		20:30	23:30	Tutoría 5- Diseño de pantalla	ML 3:00
X	10-may-23	15:00	20:30	Java Avanzado@pring@pring Boost	AIV 5:30
		20:30	23:30	Tutoría 5- Diseño de pantalla	ML 3:00
J	11-may-23	15:00	20:30	Java Avanzado@pring@pring Boost	AIV 5:30
		20:30	23:30	Tutoría 5- Diseño de pantalla	ML 3:00
V	12-may-23	15:00	20:30	Java Avanzado@pring@pring Boost	AIV 5:30
		20:30	23:30	Tutoría 5- Diseño de pantalla	ML 3:00
SEMANA12					
FESTIVO					
L	15-may-23	15:00	20:30	Java Avanzado@pring@pring Boost	AIV 5:30
		20:30	23:30	Tutoría 6- Revisión proyecto	JMA 3:00
M	16-may-23	15:00	20:30	Java Avanzado@pring@pring Boost	AIV 5:30
		20:30	23:30	Tutoría 6- Revisión proyecto	JMA 3:00
X	17-may-23	15:00	20:30	Java Avanzado@pring@pring Boost	AIV 5:30
		20:30	23:30	Tutoría 6- Revisión proyecto	JMA 3:00
J	18-may-23	15:00	20:30	Empíes	MCN 2:30
		17:30	20:30	soft skills	SM 3:00
V	19-may-23	15:00	20:30	Tutoría 6- Revisión proyecto	JMA 3:00
		20:30	23:30	Java Avanzado@pring@pring Boost	ATM 5:30
SEMANA13					
L	22-may-23	15:00	20:30	Java Avanzado@pring@pring Boost	ATM 5:30
		20:30	23:30	Tutoría 6- Revisión proyecto	JMA 3:00
M	23-may-23	15:00	20:30	Java Avanzado@pring@pring Boost	ATM 5:30
		15:00	20:30	Java Avanzado@pring@pring Boost	ATM 5:30
X	24-may-23	15:00	20:30	Java Avanzado@pring@pring Boost	ATM 5:30
		20:30	23:30	Tutoría 7- Controladores	JMA 3:00
J	25-may-23	15:00	20:30	Java Avanzado@pring@pring Boost	ATM 5:30
		20:30	23:30	Tutoría 7- Controladores	JMA 3:00
V	26-may-23	15:00	20:30	Empíes	MCN 2:30
		17:30	20:30	Java Avanzado@pring@pring Boost	ATM 2:30
SEMANA14					
L	29-may-23	15:00	20:30	Java Avanzado@pring@pring Boost	ATM 5:30
		20:30	23:30	Tutoría 7- Controladores	JMA 3:00
M	30-may-23	15:00	20:30	Java Avanzado@pring@pring Boost	ATM 5:30
		20:30	23:30	Tutoría 7- Controladores	JMA 3:00
X	31-may-23	15:00	20:30	Java Avanzado@pring@pring Boost	ATM 5:30
		15:00	20:30	Java Avanzado@pring@pring Boost	ATM 5:30
J	01-jun-23	15:00	20:30	Java Avanzado@pring@pring Boost	ATM 5:30
		20:30	20:30	Presentaciones eficaces	IC 2:30
V	02-jun-23	15:00	20:30	Presentaciones eficaces	IC 5:30
		20:30	23:30	Tutoría 8- Controladores (I)	JMA 3:00
SEMANA15					
L	05-jun-23	15:00	20:30	Java Avanzado@pring@pring Boost	JMA 5:30
		20:30	23:30	Tutoría 8- Controladores (I)	JMA 3:00
M	06-jun-23	15:00	20:30	Java Avanzado@pring@pring Boost	JMA 5:30
		20:30	23:30	Tutoría 8- Controladores (I)	JMA 3:00
X	07-jun-23	15:00	20:30	Java Avanzado@pring@pring Boost	JMA 5:30
		20:30	23:30	Tutoría 8- Controladores (I)	JMA 3:00
J	08-jun-23	15:00	20:30	Java Avanzado@pring@pring Boost	JMA 5:30
		20:30	23:30	Tutoría 8- Controladores (I)	JMA 3:00
V	09-jun-23	15:00	20:30	Java Avanzado@pring@pring Boost	JMA 5:30
		20:30	23:30	Tutoría 8- Controladores (I)	JMA 3:00
SEMANA16					
L	12-jun-23	15:00	20:30	Java Avanzado@pring@pring Boost	JMA 5:30
		20:30	23:30	Tutoría 9- Controladores (I)	JMA 3:00
M	13-jun-23	15:00	20:30	Java Avanzado@pring@pring Boost	JMA 5:30
		20:30	23:30	Tutoría 9- Controladores (I)	JMA 3:00
X	14-jun-23	15:00	20:30	Java Avanzado@pring@pring Boost	JMA 5:30
		20:30	23:30	Tutoría 9- Controladores (I)	JMA 3:00
J	15-jun-23	15:00	20:30	Java Avanzado@pring@pring Boost	JMA 5:30
		20:30	23:30	Tutoría 9- Controladores (I)	JMA 3:00
V	16-jun-23	15:00	20:30	Java Avanzado@pring@pring Boost	JMA 5:30
		20:30	23:30	Tutoría 9- Controladores (I)	JMA 3:00

	SEMANA 17						
L	19-jun-23	15:00	20:30		Java Avanzado/Spring/Spring Boot	JMA	5:30
M	20-jun-23	15:00	20:30		MICROSERVICIOS / DevOps	ML	5:30
X	21-jun-23	15:00	20:30		MICROSERVICIOS / DevOps	ML	5:30
J	22-jun-23	15:00	18:30		Presentación de proyectos	CPL	3:30
V	23-jun-23						

Criterios de evaluación



Asistencia

Mínima del 80% a clases y tutorías.

Notas técnicas

En cada módulo se realizar una prueba de conocimientos para verificar que todo el grupo evoluciona de forma similar.

Para la consecución del diploma, será necesario:

- Completar el proyecto técnico con una nota mínima de 5.
- Obtener una media mínima de 5 en las pruebas de módulos.
- Participar en la presentación del proyecto

Empleabilidad

Consecución de un puesto de trabajo a los 90 días después de la graduación.

Soft Skills

Los graduados Generation son capaces de desempeñar satisfactoriamente el puesto de trabajo desde el día 1 con mejores resultados que sus iguales.

El camino a la empleabilidad

Tu Trabajo

- Proactividad y actitud en la búsqueda de oportunidades de empleo
- Ejecución de vuestra **estrategia de empleo** con todas las herramientas proporcionadas en el curso

El **80%** del
esfuerzo lo
pones **tú**

Módulo de empleabilidad

- 20 horas de sesiones grupales

Networking

- Potenciar la red de contactos proporcionada por vuestros compañeros, profesores y profesionales
- Dinámicas grupales, retos, presentación de empresas
- Plataforma de empleo EOI y Portal Student Generation

Coaching 1-a-1

- Seguimiento individual de vuestras **estrategias de empleo durante el programa y tras el programa**
- Revisión de CV/cartas de presentación adaptadas a las ofertas que te interesan
- Respaldo de candidaturas a través de la marca Generation Spain y EOI
- Difusión de la iniciativa y visibilidad de vuestros perfiles
- Seguimiento vía encuesta: **empleómetro**

El **20%**
te apoyamos
nosotros

Agenda



15:00 - 15:40 Presentación instituciones y
participantes

15:40 - 16:00 Presentación del programa

16:00 - 16:30 **Uso de la plataforma online
y plataforma control
asistencias**

Plataformas e instrucciones

Plataformas EOI

E-mail de usuario y generación claves

EOI - Activación de servicios digitales



María Fernández
Para C...

Responder

i Seguimiento.
Mensaje reenviado el 12/04/2021 9:41.



Como sabes, en **EOI** hemos diseñado un **entorno virtual** al que podrás acceder de manera inmediata gracias a las credenciales de usuario y contraseña cuya generación te explicamos en este comunicado.

CÓMO ESTABLECER TU USUARIO Y CONTRASEÑA:

En primer lugar debes conocer tu **nombre de usuario**, que será el que deberás utilizar para acceder a cualquiera de las aplicaciones y servicios que **EOI** ponga a tu disposición para el desarrollo del programa en el que acabas de matricularte.



Nombre de Usuario: xxxxxxxxxxxxxxxx
Correo Electrónico: xxxxxxxxxxxxxxxx

También **debes establecer una contraseña de acceso**.

Para que el sistema admita tu contraseña, debes tener en cuenta que:

- Debe tener una longitud mínima de 8 caracteres
- Debe contener mayúsculas, minúsculas, números y caracteres especiales (@, #, ...)
- La nueva contraseña no debe contener tu nombre de usuario

Una vez establecida tu contraseña y junto con tu nombre de usuario estarás en disposición de acceder a los diferentes servicios activados:

Pincha aquí para establecer tu contraseña

JAVA Nacional Online 2a. Edición

HOME

JAVA Nacional Online 2a. Edición

HOME

CALENDARIO DE CLASES

WEBINAR - SALA FORMACIÓN

Tutorías

Grupos de Trabajo

Acceso a Grabaciones Videoconferencias

Correo electrónico (mensajería interna)

Tablero de Discusión

Calendario eventos

JAVA BÁSICO

POO

BBDD

JAVA INTERMEDIO

CONTROL DE VERSIONES

PRUEBAS UNITARIAS

HTML5 - CSS - BOOTSTRAP

SPRING/SPRING BOOT

MICROSERVICIOS / DevOps

PRESENTACIONES EFICACES

SOFT SKILLS

EMPLEO

Presentación y Guías

Mis calificaciones

Grupos de proyecto

Listado de Participantes

Documentación de Estudio

Introducción a la Plataforma

Introducción: Manejo de Herramientas

Indicaciones a Acceso Sala Webinar

CURSO DE PROGRAMADOR JAVA
ÁMBITO NACIONAL (ONLINE)

HOME

Añadir módulo de curso

▼ Técnico de Formación: Marta Díaz

Marta Díaz
Técnico de Formación
marta.diaz@eoi.es

▼ Director del Programa: Luis Sánchez Henríquez

Luis Sánchez Henríquez
Director Programa
luis.sanchez@eoi.es

© 1997-2023 Blackboard Inc. Todos los derechos reservados.

Dónde conectarse a clase:

Webinar- Sala Collaborate

Java Nacional Online 2a. Edición Class Collaborate Ultra

El modo de edición está **ACTIVADO**

Class Collaborate Ultra

Sesiones

JAVA Nacional Online 2a. Edición - Sala del curso
Bloqueado

Crear sesión

Filtrar por Todas las próximas sesiones

Sala CARLOS PONCE DE LEON 18/10/22 15:54 (disponible)	
Sala EDUARDO CORRAL 18/10/22 15:54 (disponible)	
Sala SONSOLES MORALEJO 18/10/22 15:55 (disponible)	
Sala JOSÉ MANUEL AROCA 18/10/22 15:55 (disponible)	
Sala MAITE GARCÍA 18/10/22 15:56 (disponible)	
Sala DIEGO AVENDAÑO 18/10/22 15:55 (disponible)	
Sala ANA ISABEL VEGAS 18/10/22 15:56 (disponible)	
Sala MARÍA CALVO 18/10/22 15:56 (disponible)	

JAVA NACIONAL ONLINE 2a. Edición
 HOME
 CALENDARIO DE CLASES
WEBINAR - SALA FORMACIÓN
 Tutorías
 Grupos de Trabajo
 Acceso a Grabaciones
 Videoconferencias
 Correo electrónico (mensajería interna)
 Tablero de Discusión
 Calendario eventos
 JAVA BÁSICO
 POO
 BBDD
 JAVA INTERMEDIO
 CONTROL DE VERSIONES
 PRUEBAS UNITARIAS
 HTML 5 - CSS - BOOTSTRAP
 SPRING/SPRING BOOT
 MICROSERVICIOS / DevOps
 PRESENTACIONES EFICACES
 SOFT SKILLS
 EMPLEO
 Presentación y Guías

Webinars

Prepárate

Evita problemas utilizando
Google Chrome



Accede 15 minutos antes para
tenerlo todo listo, sobre todo
micrófono y cámara

Presta atención a los permisos y posibles
bloqueadores de elementos emergentes



Mejor con cable que con WIFI



Mejor con auriculares
con micrófono
que altavoces



Cómo ver la documentación

JAVA Nacional Online 2a. Edición SPRING/SPRING BOOT

SPRING/SPRING BOOT

Desarrollar contenido Evaluaciones Herramientas Contenido de colaborador

SPRING/SPRING BOOT

websocket
Archivos adjuntos: [chat_simple.rar](#) (118,339 KB)
Ejemplo clase 03/01/2023

proyecto inicial

JAVA Nacional Online 2a. Edición

HOME

CALENDARIO DE CLASES

WEBINAR - SALA FORMACIÓN

Tutorías

Grupos de Trabajo

Acceso a Grabaciones Videoconferencias

Correo electrónico (mensajería interna)

Tablero de Discusión

Calendario eventos

JAVA BÁSICO

POO

BBDD

JAVA INTERMEDIO

CONTROL DE VERSIONES

PRUEBAS UNITARIAS

HTML 5 - CSS - BOOTSTRAP

SPRING/SPRING BOOT

MICROSERVICIOS / DevOps

PRESENTACIONES EFICACES

SOFT SKILLS

EMPLEO

Cómo ver las grabaciones

JAVA Nacional Online 2a. Edición

JAVA Nacional Online 2a. Edición

HOME

CALENDARIO DE CLASES

WEBINAR - SALA FORMACIÓN

Tutorías

Grupos de Trabajo

Acceso a Grabaciones Videoconferencias

Correo electrónico (mensajería interna)

Tablero de Discusión

Calendario eventos

JAVA BÁSICO

POO

BBDD

JAVA INTERMEDIO

CONTROL DE VERSIONES

PRUEBAS UNITARIAS

HTML 5 - CSS - BOOTSTRAP

SPRING/SPRING BOOT

MICROSERVICIOS / DevOps

PRESENTACIONES EFICACES

SOFT SKILLS

EMPLEO


Presentación y Guías

Mis calificaciones

Grupos de proyecto

Listado de Participantes

Documentación de Estudio



									Q	☁	🖨	☰
Acciones en collaborate	Contexto	Nombre	Fecha de creación	Duración	Tamaño	Estadísticas	Estado en repositorio	Acciones en repositorio				
	F.4411.316.009	Sala JOSÉ MANUEL AROCA - recording_8	23/11/2022 16:17	01:15:17	391.98MB	11	Almacenada	▶				
	F.4411.316.009	Sala ANA ISABEL VEGAS - recording_3	13/12/2022 09:10	05:26:52	709.76MB	11	Almacenada	▶				
	F.4411.316.009	Sala CARLOS PONCE DE LEON - recording_14	18/11/2022 08:59	05:46:37	1805.11MB	11	Almacenada	▶				
	F.4411.316.009	Sala JOSÉ MANUEL AROCA - recording_14	07/12/2022 09:05	05:32:08	1620.1MB	11	Almacenada	▶				
	F.4411.316.009	Sala CARLOS PONCE DE LEON - recording_17	22/11/2022 09:10	05:22:02	1474.55MB	11	Almacenada	▶				
	F.4411.316.009	Sala EDUARDO CORRAL - recording_19	29/11/2022 09:00	05:31:32	1589.76MB	11	Almacenada	▶				
	F.4411.316.009	Sala JOSÉ MANUEL AROCA - recording_28	12/01/2023 09:05	05:25:58	1157.81MB	11	Almacenada	▶				
	F.4411.316.009	Sala JOSÉ MANUEL AROCA - recording_4	15/11/2022 16:24	02:32:50	752.47MB	11	Almacenada	▶				
	F.4411.316.009	Sala JOSÉ MANUEL AROCA - recording_21	20/12/2022 18:08	01:21:30	238.11MB	11	Almacenada	▶				
	F.4411.316.009	Sala DIEGO AVENDAÑO - recording_3	28/12/2022 08:55	05:35:08	643.84MB	11	Almacenada	▶				

Cómo ver las grabaciones de todo el curso:

Repositorio

🔍

☁️

🖨️

☰

Acciones en colaborar	Contexto	Nombre	Fecha de creación	Duración	Tamaño	Estadísticas	Estado en repositorio	Acciones en repositorio
	F.4411.316.009	Sala JOSÉ MANUEL AROCA - recording_8	23/11/2022 16:17	01:15:17	391.98MB	📊	Almacenada	▶️
	F.4411.316.009	Sala ANA ISABEL VEGAS - recording_3	13/12/2022 09:10	05:26:52	709.76MB	📊	Almacenada	▶️
	F.4411.316.009	Sala CARLOS PONCE DE LEON - recording_14	18/11/2022 08:59	05:46:37	1805.11MB	📊	Almacenada	▶️
	F.4411.316.009	Sala JOSÉ MANUEL AROCA - recording_14	07/12/2022 09:05	05:32:08	1620.1MB	📊	Almacenada	▶️
	F.4411.316.009	Sala CARLOS PONCE DE LEON - recording_17	22/11/2022 09:10	05:22:02	1474.55MB	📊	Almacenada	▶️
	F.4411.316.009	Sala EDUARDO CORRAL - recording_19	29/11/2022 09:00	05:31:32	1589.76MB	📊	Almacenada	▶️
	F.4411.316.009	Sala JOSÉ MANUEL AROCA - recording_28	12/01/2023 09:05	05:25:58	1157.81MB	📊	Almacenada	▶️
	F.4411.316.009	Sala JOSÉ MANUEL AROCA - recording_4	15/11/2022 16:24	02:32:50	752.47MB	📊	Almacenada	▶️
	F.4411.316.009	Sala JOSÉ MANUEL AROCA - recording_21	20/12/2022 18:08	01:21:30	238.11MB	📊	Almacenada	▶️
	F.4411.316.009	Sala DIEGO AVENDAÑO - recording_3	28/12/2022 08:55	05:35:08	643.84MB	📊	Almacenada	▶️

Mensajería

- ▼ **Curso de Cloud
Desarrollador Nacional
2ª Edición** 
- HOME
- WEBINAR - SALA
COLLABORATE
- Acceso a Grabaciones
Videoconferencias
- Correo electrónico
(mensajería interna)**
- Fundamentos de
programación
- Programación en Phyton
- Programación en #C
- AZ-900T01: Microsoft
Azure Fundamentals
- PL-100 Microsoft Power
Platform App Maker
- AZ-204 Desarrollo de
soluciones para Microsoft
Azure
- Soft Skills
- Empleo
- Introducción a la
Plataforma**
- Introducción: Manejo de
Herramientas
- Indicaciones a Acceso Sala
Webinar

Enviar mensaje de correo electrónico

Envíe correos electrónicos a otras personas en el curso sin tener que cambiar de proveedor de correo electrónico. [Más ayuda](#)

Todos los usuarios

Permite enviar correos electrónicos a todos los usuarios del curso.

Todos los grupos

Permite enviar correos electrónicos a todos los grupos del curso.

Todos los usuarios Profesor asistente

Permite enviar correos electrónicos a todos los usuarios con rol de Profesor asistente del curso.

Todos los usuarios Estudiante

Permite enviar correos electrónicos a todos los usuarios con rol de Estudiante del curso.

Todos los usuarios Profesor

Permite enviar correos electrónicos a todos los usuarios con rol de Profesor del curso.

Todos los usuarios Observador

Enviar un mensaje de correo electrónico a todos los usuarios Observador del curso.

Seleccionar usuarios

Permite seleccionar qué usuarios recibirán el mensaje de correo electrónico.

Seleccionar grupos

Permite seleccionar qué grupos recibirán el mensaje de correo electrónico.

Seleccionar usuario/usuarios Observador

Enviar un mensaje de correo electrónico a los usuarios seleccionados Observador.

Plataforma Asistencia

Al inicio de tu curso, recibirás un mail de **formación@eoi** para acceder al portal donde podrás gestionar tus ASISTENCIAS A CLASE Y A TUTORIAS



Hola LUIS,

Bienvenid@ a la formación: **Programación web Front End (Presencia virtual - CLM)**

A continuación, te facilitamos el acceso a tu registro de asistencia: [Acceder](#)

Desde este portal, podrás consultar las sesiones programadas y validar tu asistencia a cada clase/tutoría firmando cada una de las sesiones.

Previo al inicio de cada sesión, recibirás un recordatorio con el acceso a la firma de tu asistencia.

No respondas a esta dirección de correos.

Quedamos a tu disposición para cualquier duda o consulta que pueda surgir.

Para acceder usarás el nombre de usuario y contraseña que también usas para Blackboard



The image shows a login form for the EOI (Escuela de Organización Industrial) system. The form is centered on a light gray background. It features the EOI logo at the top left, which consists of the letters 'EOI' in a bold, green, sans-serif font, followed by the text 'Escuela de organización industrial' in a smaller, green, sans-serif font. Below the logo, there are two input fields: one for the 'Nombre de Usuario' (Username) and one for the 'Contraseña' (Password). Both fields are rectangular with a thin gray border. To the right of each label is its corresponding input field. Below the password field is a blue button with the word 'Entrar' (Enter) in white, sans-serif font. The entire form is framed by a thin green border at the top and bottom.

EOI Escuela de
organización
industrial

Nombre de Usuario

Contraseña

Entrar

En lugar de usar los mail diarios de confirmación de asistencias puedes entrar directamente al panel e ir viendo las sesiones pendientes de firmar

The screenshot shows a web browser window with the URL <https://preformalia.eoi.es/Publico/Dashboard/Inscripcion.aspx?p=89>. The user is identified as LUIS SANCHEZ. On the left, there is a section titled 'REGISTRO ASISTENCIA' with two buttons: 'No Firmado' and 'Firmar'. The 'Firmar' button is circled in blue. A dropdown menu is open, displaying a list of attendance records with columns for session type, date, time, status, and signature status. The records are as follows:

Modalidad	Fecha	Hora de comienzo	Hora de fin	Duración	Temas tratados
Clase Presencial	29/06/2021	08:55	09:10	15 min	Asiste - No Firmada
Tutoría Presencial	22/06/2021	09:15	09:30	15 min	No asiste
Clase Presencial	23/06/2021	10:00	11:00	1 h	No asiste
Clase Presencial	24/06/2021	16:45	17:00	15 min	No asiste
Tutoría Distancia	25/06/2021	08:10	08:25	15 min	Asiste - Firmada
Tutoría Distancia	28/06/2021	11:05	11:20	15 min	Asiste - Firmada
Clase Presencial	29/06/2021	08:55	09:10	15 min	Asiste - No Firmada

A blue arrow points from the 'Firmar' button to the 'Clase Presencial - 29/06/2021 08:55-09:10 - Asiste - No Firmada' entry in the dropdown menu. Another blue arrow points from the 'Clase Presencial - 29/06/2021 08:55-09:10 - Asiste - No Firmada' entry to a list of session details.

- Modalidad (clase o tutoría/Presencial o Distancia)
- Fecha
- Hora de comienzo
- Hora de fin
- Duración
- Temas tratados

At the bottom of the page, there is a text box with the following text:

En el desplegable verás las sesiones a las que has asistido y las que faltan por firmar. Selecciona las que faltan por firmar y haz click aquí.

Al finalizar la sesión, recibirás un mail de [formación@eoi.es](mailto:formacion@eoi.es) pidiéndote que firmes tu asistencia a la clase o tutoría recibida

formacion@eoi.es

Firma de Sesión: 28/06/2021 - CW PRUEBA 5ED

ma. 29/06/2021 11:50

63 KB



Hola LUIS,

Te recordamos la impartición de la tutoría a la que has asistido:

Curso: **CW PRUEBA 4ED**

Fecha: 29/06/2021

Horario: De 10:00 a 10:30

Formador/a: GEMA MARIA MARTINEZ CARRASQUILLA

Puedes firmar tu asistencia de dos formas:

O escaneando el código QR con el móvil:



Pulsando sobre el siguiente enlace:
[Firmar](#)

Puedes firmar en
este enlace a
través del ratón

O puedes capturar
este código QR y
firmar desde tu
móvil

Se te abrirá este enlace
donde podrás comprobar
los datos:

- Fecha
- Hora de comienzo
- Hora de fin
- Duración
- Temas tratados

Participante: LUIS SANCHEZ

Curso: F.452.050: CW PRUEBA 4ED el 29/06/2021 de 10:00 a 10:45 (0,75 horas)

Formador: GEMA MARIA MARTINEZ CARRASQUILLA

retger

Firmar

Si desea rechazar la firma, por favor rellene el motivo y pulse Rechazar

Rechazar

Podrás firmar o rechazar la tutoría (introduciendo un
comentario) si los datos son incorrectos

Firma y haz click en enviar firma



BORRAR

PARTICIPANTE: LUIS SANCHEZ
CURSO: F.452.050: CW PRUEBA 4ED EL 29/06/2021 DE 10:00 A 10:45 (0,75 HORAS)
FORMADOR: GEMA MARIA MARTINEZ CARRASQUILLA
FIRME SU ASISTENCIA EN LA PANTALLA Y PULSE ENVIAR FIRMA

ENVIAR FIRMA

Dinámica Normas de Grupo

1. **Piensa** en las normas con las que te gustaría que todo el grupo se comprometiera
2. **Comparte** con el grupo
3. **Vota** las 3 que consideres más relevantes

Preguntas