

Анализ рынка заведений общественного питания Москвы

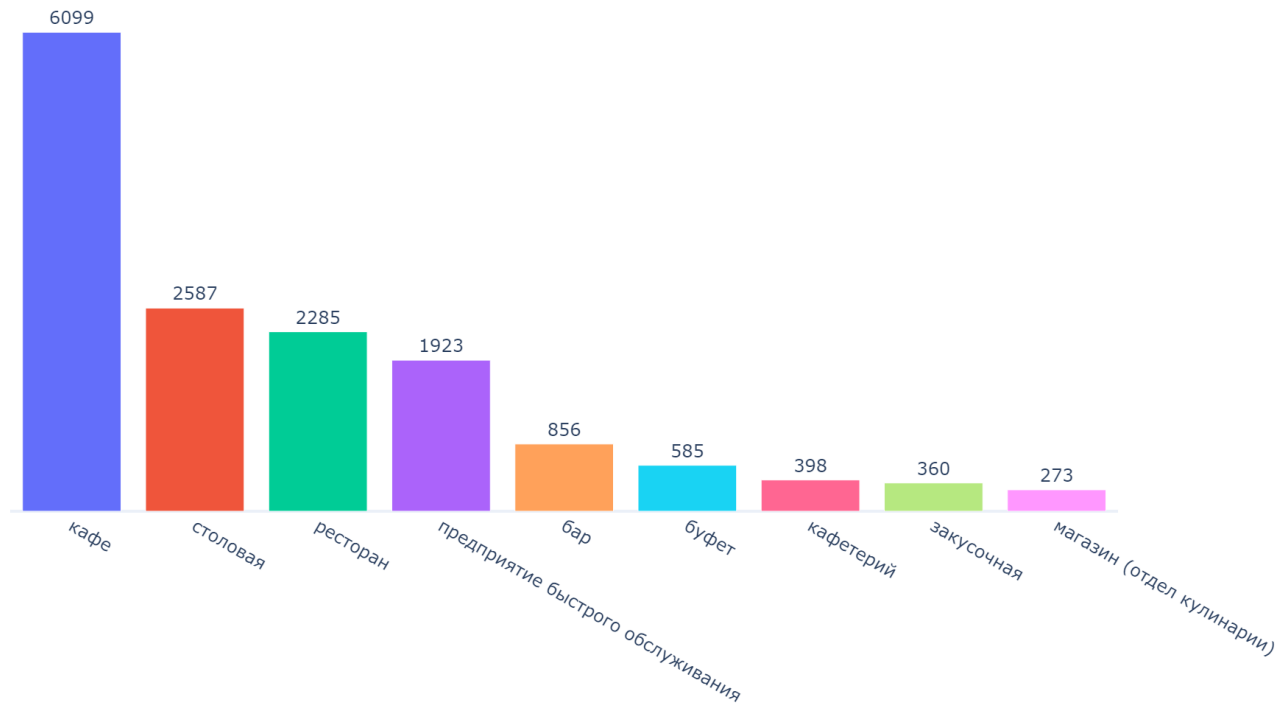
**Цель: исследование перспективы открытия нового заведения с
роботизированным персоналом**

Октябрь 2021 г.

Ключевые моменты исследования с использованием открытых данных о заведениях общественного питания в Москве :

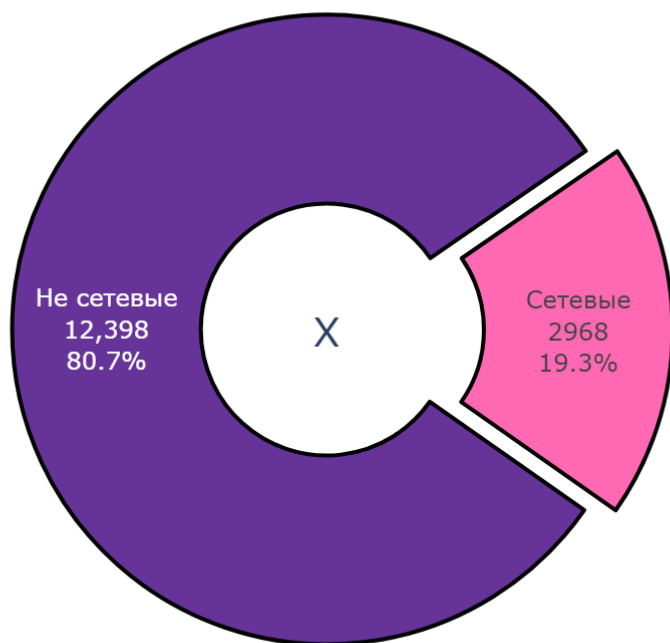
- 40% от общего количества составляю кафе.
- Соотношение сетевых заведений к не сетевым 20% на 80%.
- В сетевых заведениях лидеры кафе, предприятия быстрого обслуживания и рестораны. Сетевое распространение характерно для предприятий быстрого обслуживания - 41% заведений, магазины, кафе, рестораны в среднем 25%. Чаще всего количество сетевых заведений до 5 с количеством мест до 50.
- Самыми большими по среднему количеству посадочных мест являются столовые - 130. Рестораны имеют в среднем на 25% меньшее количество - 97. Буфеты, бары, кафе - примерно в одном диапазоне - от 40 до 50.
- Десятка улиц с самым большим количеством заведений представлено преимущественно городскими магистралями, исключение – Пресненская набережная.
- Значительная часть заведений сосредоточена в центральной части города, районы: Пресненский, Мещанский, Донской, Замоскворечье, Басманный (территория новой Москвы не учитывается).
- В топ-10 улиц расположены, чаще всего, кафе, рестораны и предприятия быстрого обслуживания. Преобладает минимальное количество посадочных мест, чаще всего 0. В среднем значения могут варьироваться, в зависимости от места расположения и типа заведения от 38 до 85 мест.

Соотношение видов объектов общественного питания по количеству



Количество кафе составляет почти 40% от общего количества, что немногим меньше, чем сумма столовых, ресторанов и предприятий быстрого питания.

Соотношение сетевых и несетевых заведений

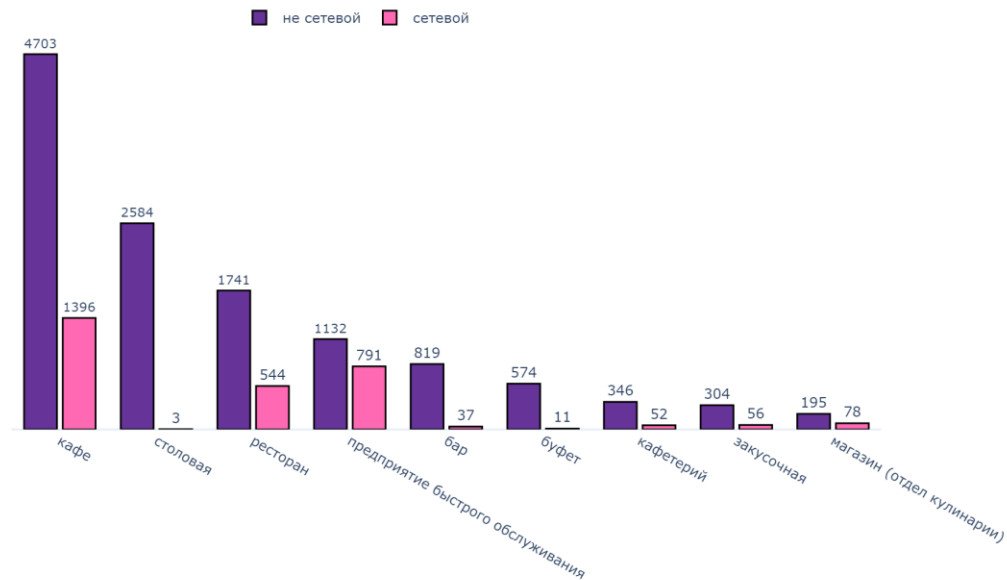


сетевых заведений 20%
не сетевых 80%

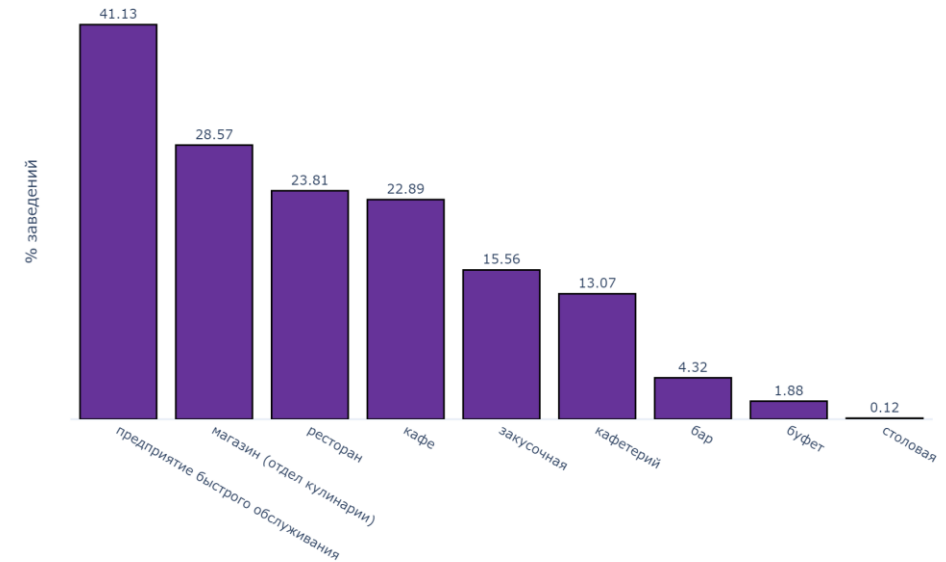
Характерность сетевого распространения

В общем количестве сетевые объекты представлены кафе, предприятиями быстрого обслуживания и ресторанами.

Соотношения видов объектов общественного питания по сетевому распространению



Соотношение сетевых заведений по типу



Сетевое распространение характерно для:

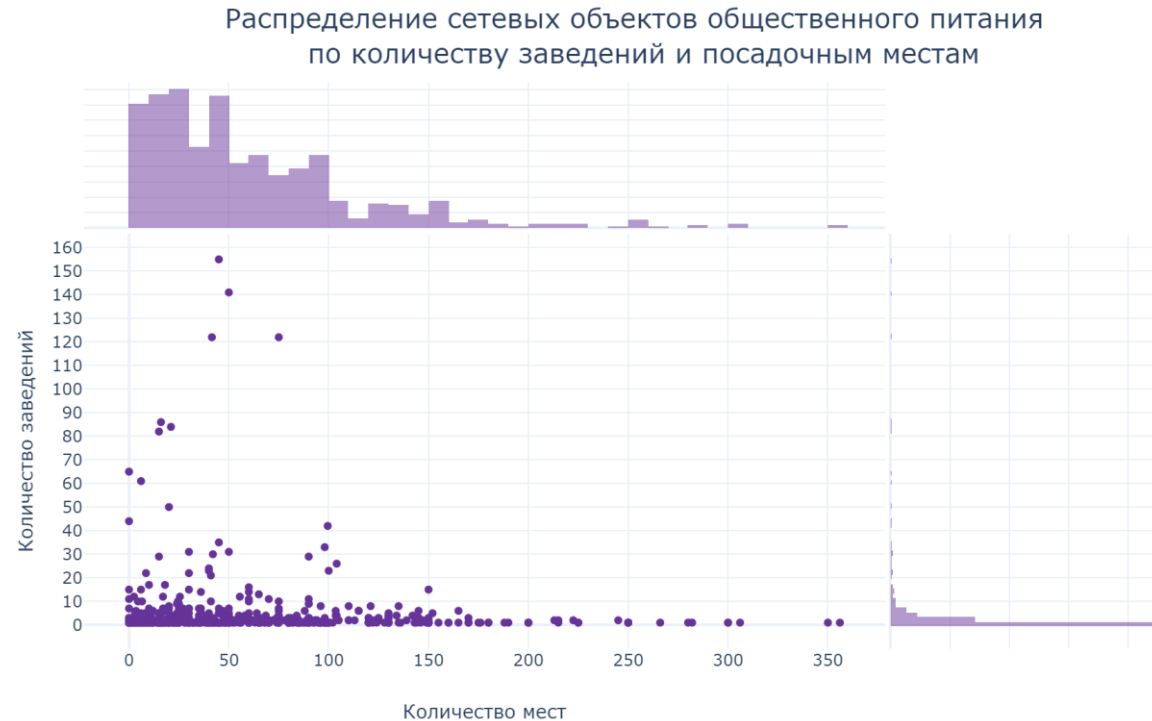
предприятий быстрого обслуживания - 41% заведений

магазинов - 29% заведений

ресторанов - 24% заведений

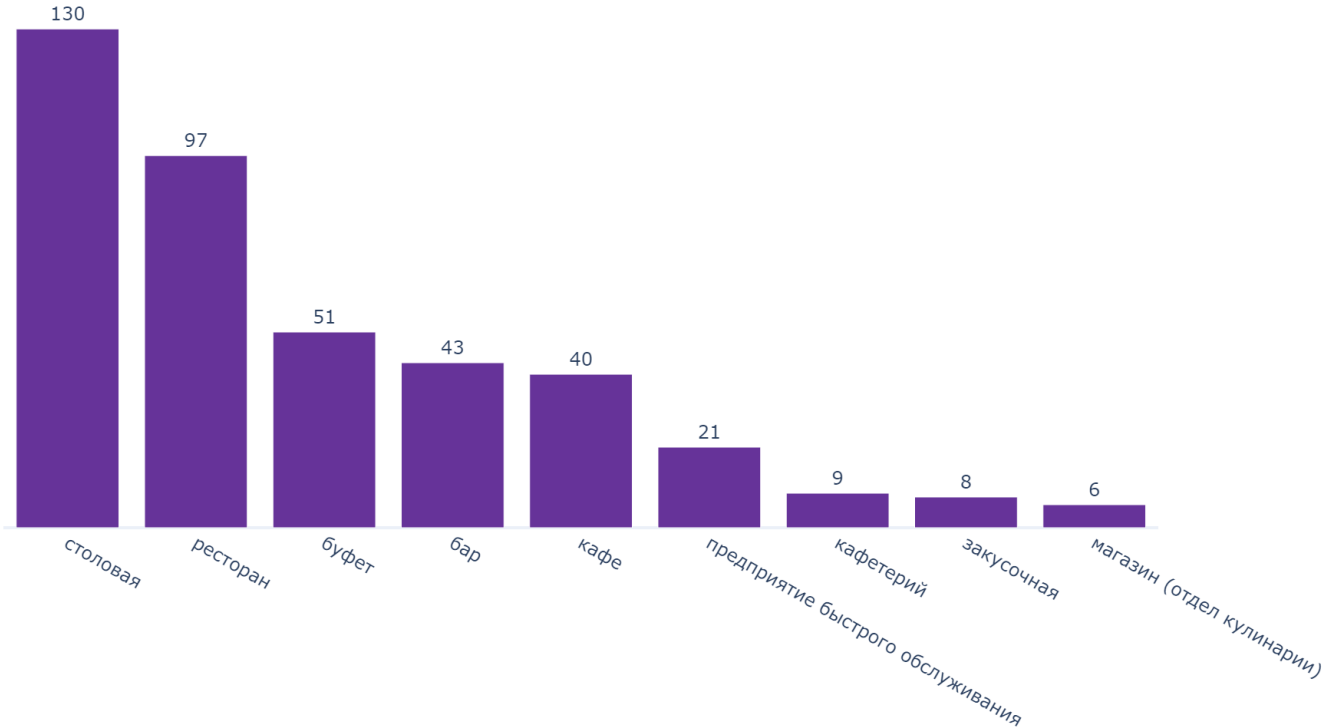
кафе - 23% заведений

Характерные особенности сетевых заведений по числу мест и количеству заведений



Большая часть сетевых заведений имеет до 100 мест и количество заведений не более 10. Причем доля заведений с числом заведений до 5 и мест до 50 почти в два раза больше, чем с числом заведений более 5 и мест от 50 до 100.

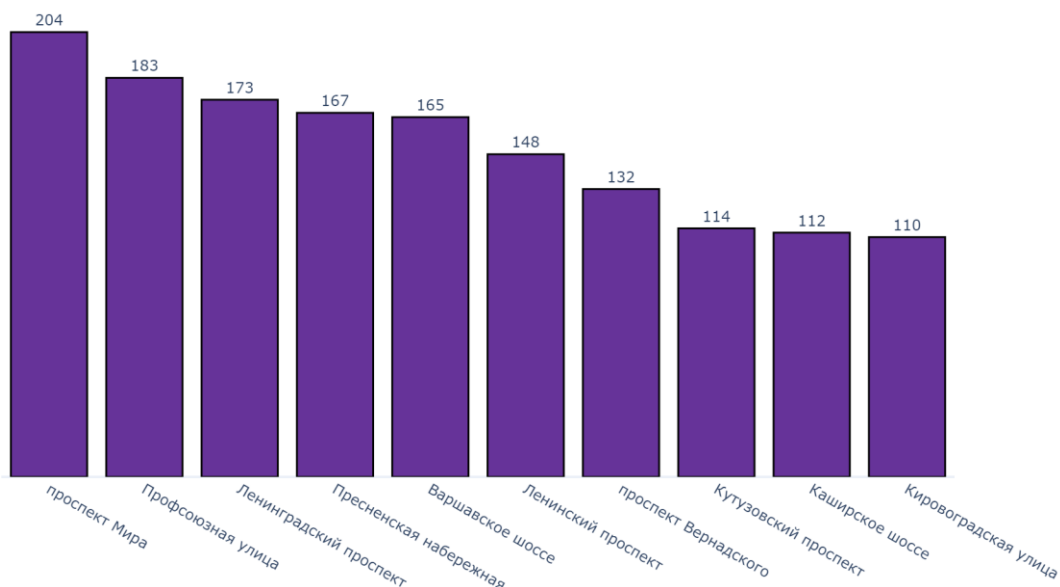
Среднее количество посадочных мест в объектах по сферам



- Самое большее среднее количество посадочных мест у столовых - 130.
- Рестораны имеют в среднем на 25% меньшее количество - 97.
- Буфеты, бары, кафе - примерно в одном диапазоне - от 40 до 50.

Топ-10 улиц по количеству объектов общественного питания.

Расположение улиц в районах Москвы

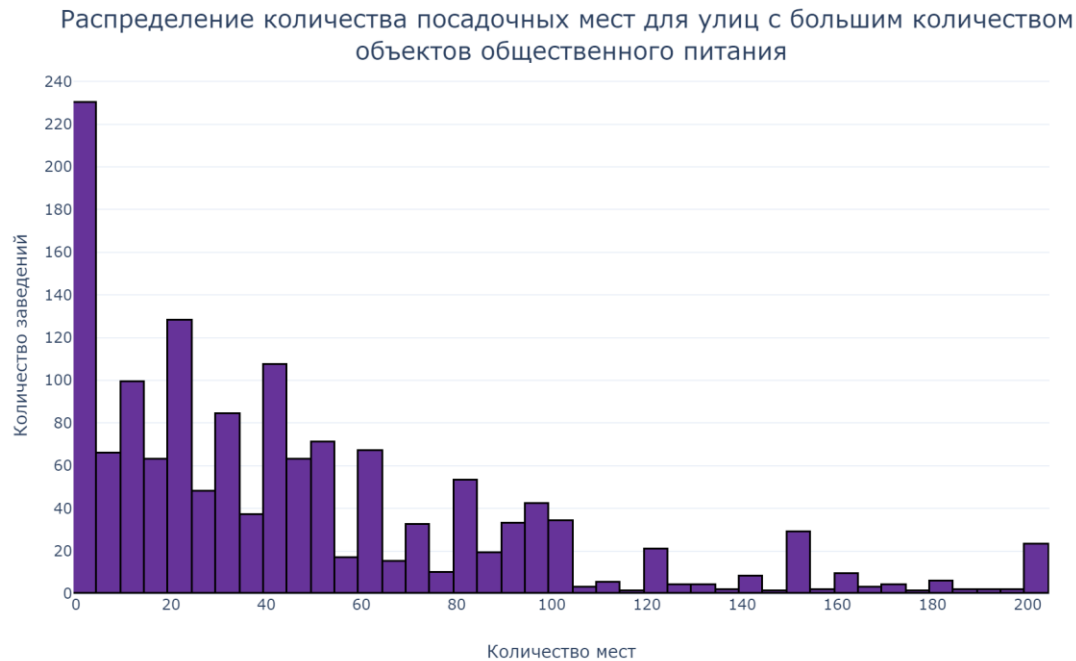


Десятка улиц с самым большим количеством заведений представлено преимущественно городскими магистралями, исключение – Пресненская набережная.

Все магистрали проходят через несколько районов – от 2 до 10.

Распределение количества посадочных мест для улиц с большим количеством объектов общественного питания.

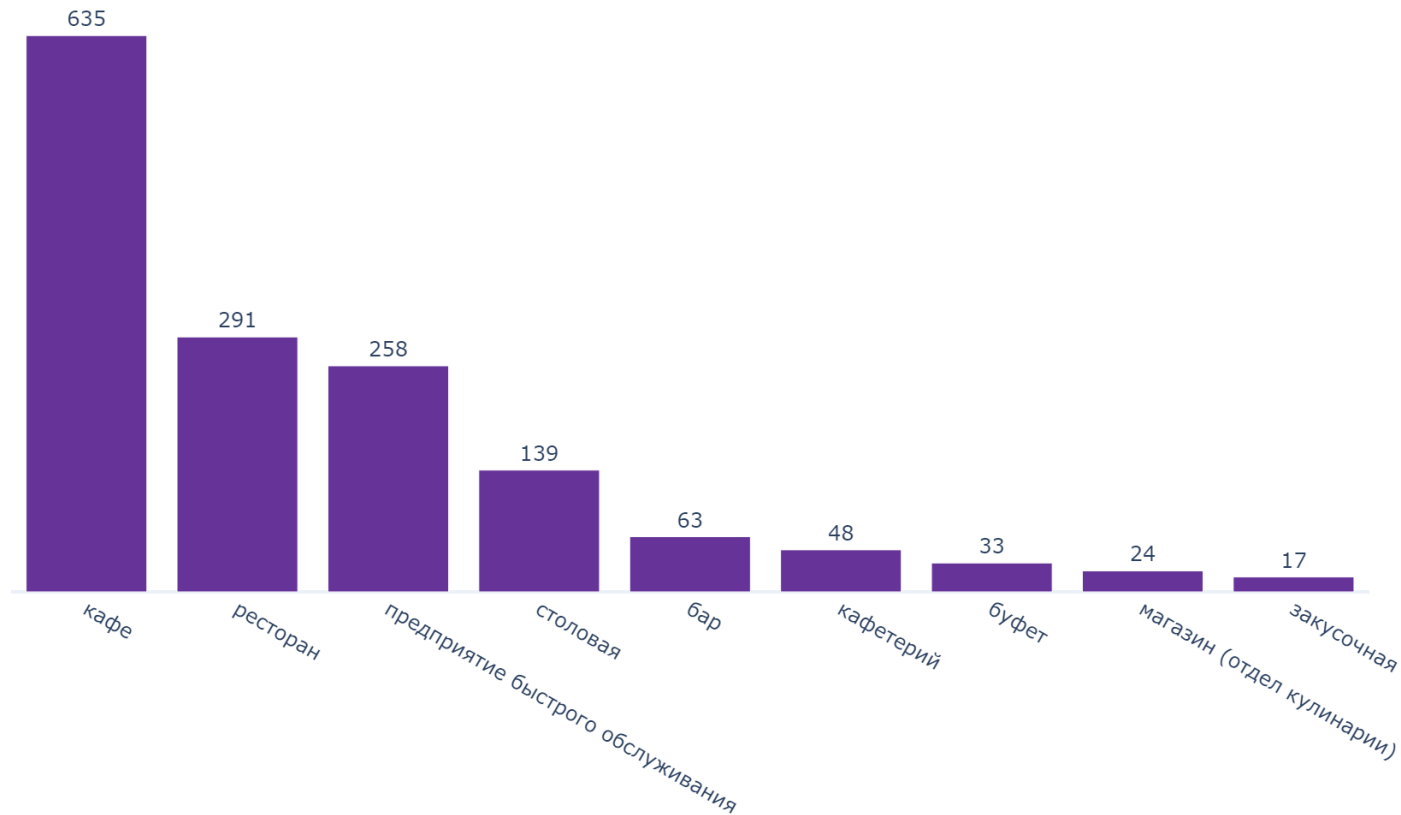
Для улиц с большим количеством объектов общественного питания преобладает либо отсутствие мест, либо не больше 5. В целом заведений с количеством мест до 50 больше, чем количество заведений больше чем 50 местами.



По среднему количеству посадочных мест по улицам среди всех выделяется Кутузовский проспект - 85 мест в среднем. Остальные улицы находятся в диапазоне от 45 до 66 мест.



Распределение по типам заведений в объектах из топ-10 улиц



- В первой тройке расположены кафе, рестораны и предприятия быстрого обслуживания.
- Около 40% всего количества составляют кафе.

Распределение заведений по районам города

Топ-15 районов по количеству заведений

Район	Количество заведений
Троицкий	3168
Новомосковский	2358
Пресненский	690
Мещанский	464
Донской	432
Замоскворечье	428
Басманный	424
Даниловский	399
Чертаново Северное	369
Хорошевский	366
Таганский	363
Нагатино-Садовники	349
Чертаново Центральное	344
Чертаново Южное	339
Обручевский	335

В лидерах районы новой Москвы, а далее оказываются районы центра и южных частей города.

Топ-15 районов с одним заведением на одной улице

район	количество объектов
Троицкий	39
Новомосковский	36
Хамовники	24
Таганский	23
Басманный	22
Арбат	18
Пресненский	15
Мещанский	13
Замоскворечье	12
Якиманка	10
Лефортово	10
Марьино	10
Красносельский	9
Сокольники	9
Даниловский	9

В лидерах два округа новой Москвы и центральные районы города. Таким образом даже в центре имеются места, где на улице всего одно заведение.

Рекомендации:

Рекомендации на основе популярных направлений, которые выявлены в результате анализа

- Тип заведения - кафе. Является популярным - около 40% от общего количества.
- Количество посадочных мест - от 0 до 5.
- Расположение - любая улица из топ-10, преимущественно в центральных и южных частях города.
Районы: Пресненский, Мещанский, Донской, Замоскворечье, Басманный.
- Развитие сети - не обязательно, 80% всех заведений несетевые.

Спасибо за внимание!

Обратная связь:

С составителем этого анализа Дмитрием Беличенко можно связаться вот таким образом:

почта

телефон

Он ответит на вопросы и поможет разобраться.