




### Página Principal

- O link deve redirecionar para a página de cadastro/aposta
- O campo abaixo deve verificar se são apenas números e não letra, formato de um CPF
- O botão deve submeter o CPF para uma busca que retorna os dados de acordo com o CPF

Mozilla

← → ↻ http://moqups.com

---



## Bolão of Legends

1000x178


---

### Dados Pessoais

Nome Completo

Email

CPF

Data Nascimento  

### Dados da Aposta

Jogos

▼

Valor da aposta


▼

## Página de Cadastro

- Deve conter o logo junto com uma cor de fundo.
- No formulário de cadastro, no campo nome deve-se verificar se são apenas letras um número de caracteres mínimos é 4. No campo email deve-se verificar se foi digitado realmente um email "@...". No campo CPF uma verificação se há apenas números e que respeitem o padrão de CPF. O campo Data de Nascimento o usuário informará a data e será demonstrada já formatada.
- No campo da aposta, deve-se selecionar o nome dos times que jogarão na semana. E selecionar o valor da aposta entre valores pré definidos, 50,00, 100,00, 150,00, 200,00, 300,00, 500,00.
- O botão confirmar envia os dados preenchidos e mostra um aviso que os dados foram enviados com sucesso. O botão cancelar apaga todos os dados preenchidos, ao clicar nele deve-se confirmar a ação, como "deseja mesmo cancelar sua aposta?".

Mozilla

← → ↻ http://moq.ups.com



# Bolão of Legends

1000x178

---

## Dados Pessoais do Apostador

Nome

CPF

Valor da Aposta

## Dados do Bolão

Time Vencedor

Total Recebido

### Página de Consulta

- Deve mostrar alguns dados do CPF informado, como também, o valor apostado, o recebido da aposta e o time vencedor, caso já tenham jogado..
- O botão redireciona novamente para a Página Principal.

Obs: Todas as páginas devem manter o mesmo design. O campo vazio de imagem deve ser substituído pelo logo em SVG

Link do logo em SVG: [https://www.flaticon.com/free-icon/chalice\\_94209](https://www.flaticon.com/free-icon/chalice_94209)