

1.Etude de l'existant

Toute entreprise a comme objectif de créer des bénéfices et développer ses ventes. Le marché actuel caractérisé par une concurrence de plus en plus accrue, oblige les entreprises à se surpasser pour se rendre plus attractives. Pour y arriver, elles élaborent des politiques de communication qui devraient en principe leur permettre de se démarquer. C'est ainsi qu'elles font intervenir la publicité, un outil de communication qui leur permet de faire-valoir et faire-savoir leurs produits ou leurs marques en vue de susciter un acte d'achat.

Les entreprises commencent petit à petit à orienter leurs stratégies de communication vers le sponsoring, voulant ainsi aller au-delà de leurs missions économiques pour montrer qu'elles sont attentives à leur environnement social en s'associant ou en associant leurs produits ou marques à des événements.

Une entreprise à la quête d'une identité propre ou cherchant à modifier son image trouve souvent des difficultés pour bien choisir l'événement cible .

1.1.Présentation de l'application EventsSponsor pour ANDROID

L'application EventsSponsor est un marché en ligne permettant les organisateurs à créer un événement de qualité, ainsi que les marques et les agences à découvrir les meilleurs événements à parrainer, ce qui augmentera leur valeur. Ils peuvent sélectionner un événement en fonction de différents critères tels que l'emplacement, le budget, la date, le type d'événement, etc.

1.2.Analyse fonctionnelle

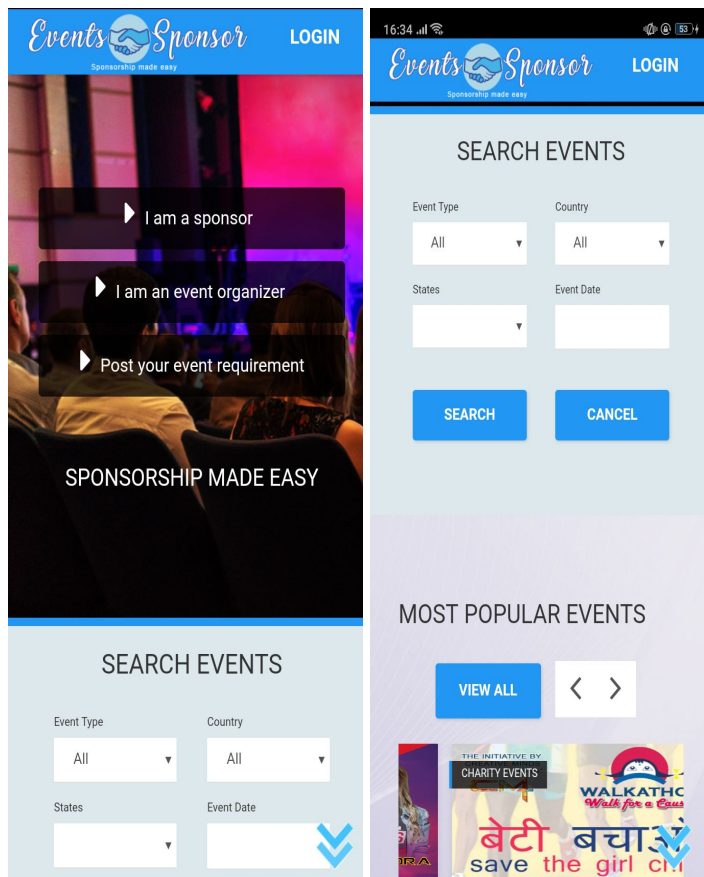
l'application offre plusieurs fonctionnalités au visiteur(sponsor ou organisateur). Il lui permet de :

- organiser des événements
- Consultez la description et les détails de chaque événement (date , audience , partenaires)
- Chercher à parrainer des événement selon des critères (type de l'événement ,pays, date).

Aperçu de la page principale :

La page principale est l'interface d'accueil de cette application. Elle représente la première confrontation entre le client et l'application. Elle permet l'inscription en tant que sponsor ou organisateur .

La deuxième page permet de chercher un évènement.



- Aperçu des pages internes de l'application


Inscription:

Ces deux figures représentent la page d'inscription de sponsor et celle de l'organisateur.

16:37 .nl 📶

📶 📶 📶

📶 📶 📶

Events  Sponsor

LOGIN

Sponsoring World 2024

CREATE AN ACCOUNT AS ORGANIZER

Brand Name/ Person Name *

First Name *

Last Name

Login Email *

Alternate Email Id

Password *

Confirm Password *

Contact Number *

Alternate Number

Number of Years of Working Experience

Beginner ▾

Number of Events conducted by Year

Address Line 1 *

Address Line 2

Country *

Select ▾

State *

▾

District / Location *

▾

City *

Pin Number *

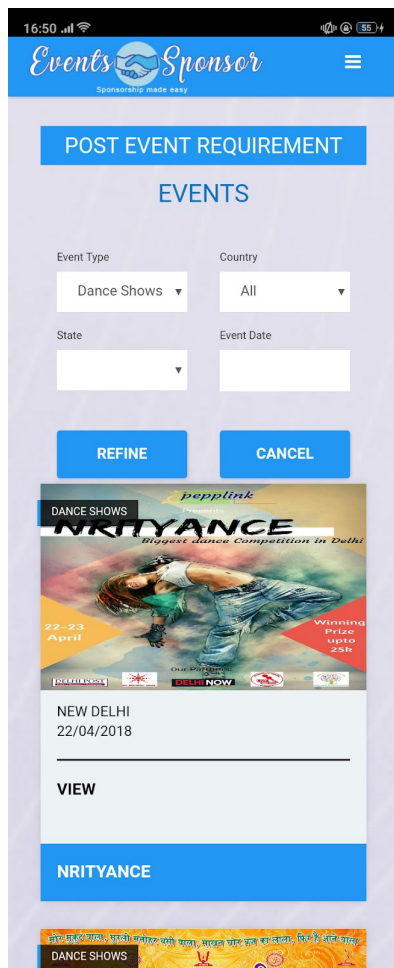
CREATE ACCOUNT

CONTACT DETAILS

📍 ADDRESS

TC 9/1588 Jawaharnagar,
Tamil Nadu

Recherche des événements :




1.3.Analyse technique

L'application est développée avec le langage Java (SDK ANDROID). Les images contenues dans l'application sont des images dont le format est JPEG.

Avantages	Inconvénients
<p>Les formes utilisées sont des formes rectangulaires avec des coins aigues. Ce qui donne de la stabilité à l'interface.</p> <p>La typographie utilisée facilite la lecture ce qui encourage l'utilisateur à poursuivre la navigation</p> <p>assure une consultation d'un catalogue riche de plusieurs types d'événements</p>	<p>Absence de notification ou message lors la mise à jour de liste d'événements .</p> <p>utilisation de la même interface pour le login de sponsor et organisateur</p> <p>il n'y a pas un formulaire pour que le sponsor puisse évaluer l'événement.</p>

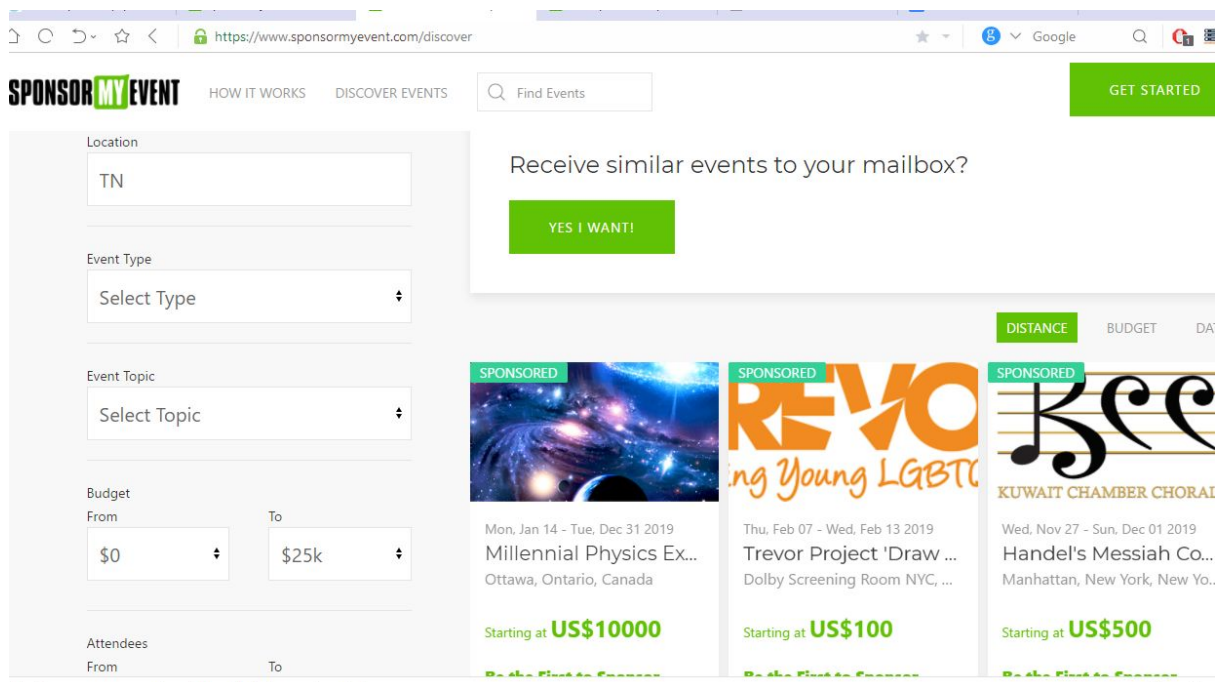
2.1.Présentation de l'application web SponsorMyEvent

Cette plateforme offre aux sponsors un espace pour rechercher des événements sollicitant des offres de parrainage. L'utilisateur peut aussi être un organisateur.



2.2. Analyse fonctionnelle

L'utilisateur peut consulter les événements selon la localisation, le type, l'audience.



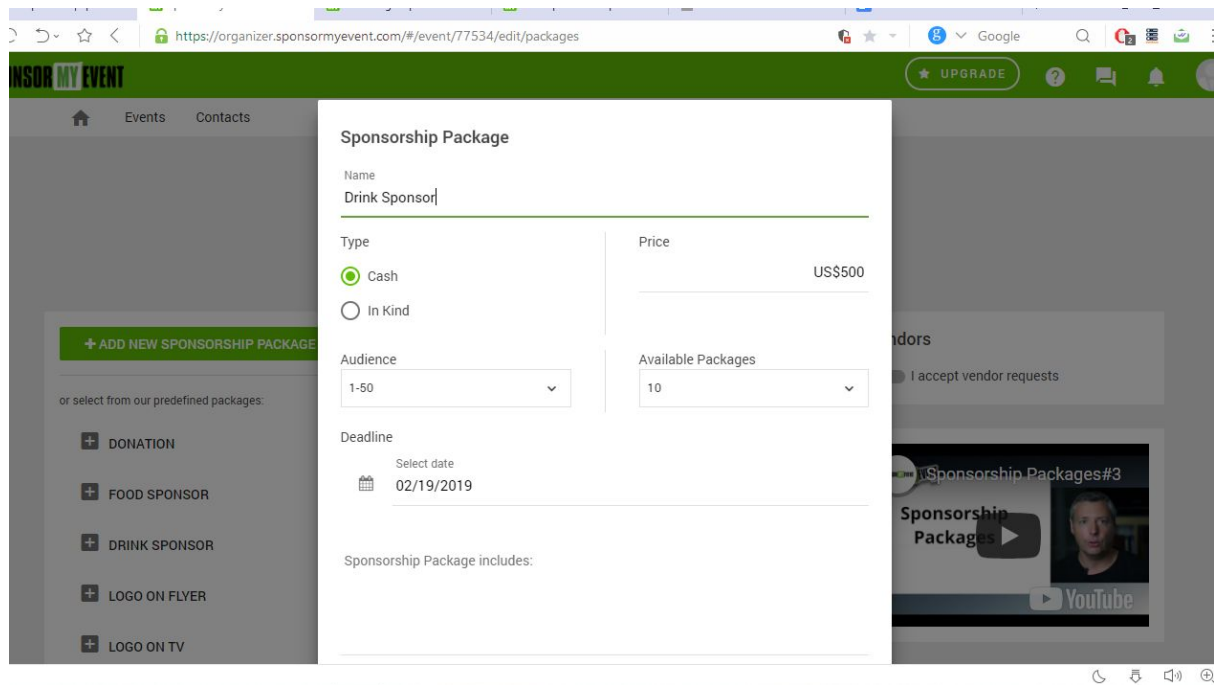
Le sponsor peut également contacter l'organisateur en remplissant un formulaire .

The screenshot shows a web browser window with the URL <https://www.sponsormyevent.com/28th-international-conference-on-insights-in-ophthalmology-rome>. A modal form titled "Contact the Organizer" is displayed over the event page. The form contains the following fields: Firstname (placeholder: Your Firstname), Lastname (placeholder: Your Lastname), Company (placeholder: Your Company), Email (placeholder: Your Email), Confirm Email (placeholder: Your Email), Phone, I'm interest in (dropdown menu with "Logo on Flyer (500€)" selected), and a Message text area (placeholder: Your Message). A green "SEND" button is located at the bottom right of the form. The background shows a sidebar with event categories like "Ophthalmology Practise", "Removal of an Eye, Artificial Eyes, and Sock", "Pediatric Ophthalmology", "Refractive Errors in Children", "Retina and Retinal Diseases", and "Cornea Disorders And Treatment".

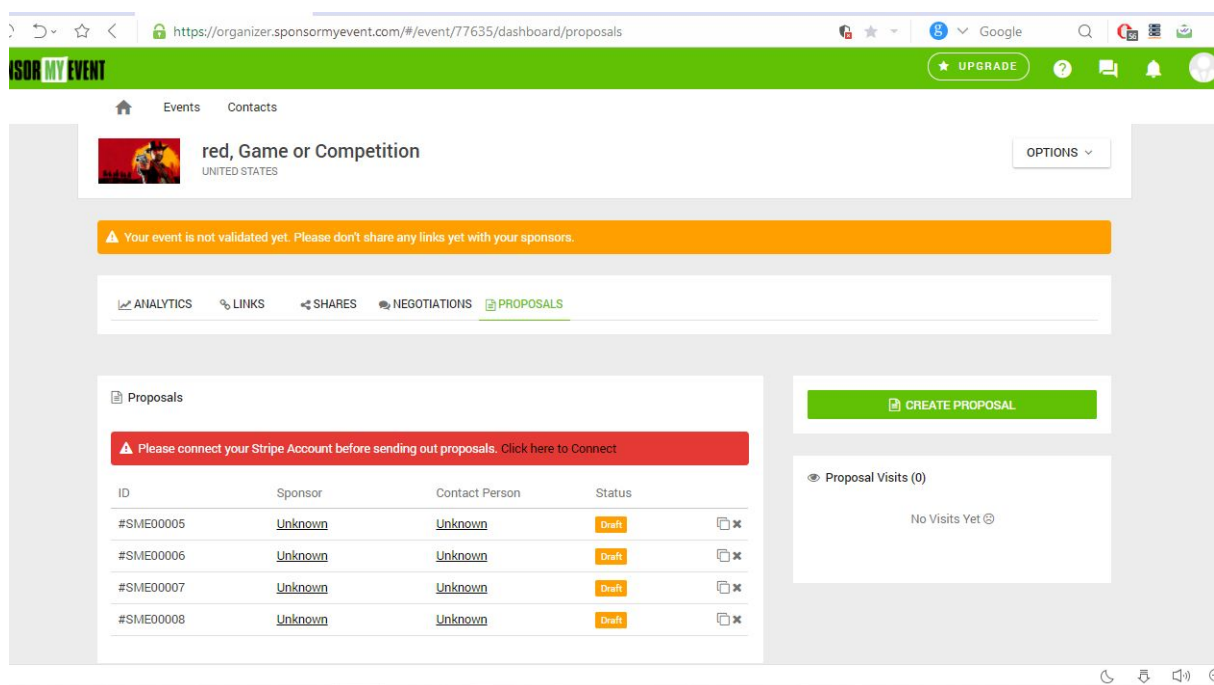
Un organisateur doit s'inscrire , ensuite il peut créer des événements selon des paramètres.

The screenshot shows a web browser window with the URL <https://organizer.sponsormyevent.com/#/event/77534/edit/basics>. The page features a green header with the "SPONSORMYEVENT" logo and an "UPGRADE" button. Below the header, there are tabs for "Events" and "Contacts". The main content area is a form titled "Edit Basics" with the following sections: "UPLOAD LOGO" button, "Title" text field, "Type" dropdown menu (selected: Game or Competition), "Topic" section with two dropdown menus (selected: Film, Media & Entertainment and Gaming), "Location" text field (placeholder: Enter a location), "When is the event happening?" section with "Start Date" (02/19/2019) and "End Date" (02/19/2019) fields, and "Links" section with an "Add Link" text field and an "+ ADD LINK" button.

l'organisateur choisit les packs de sponsoring .



L'organisateur reçoit les propositions des sponsors dans une liste. Il peut aussi envoyer une demande de partenariat aux sponsor.

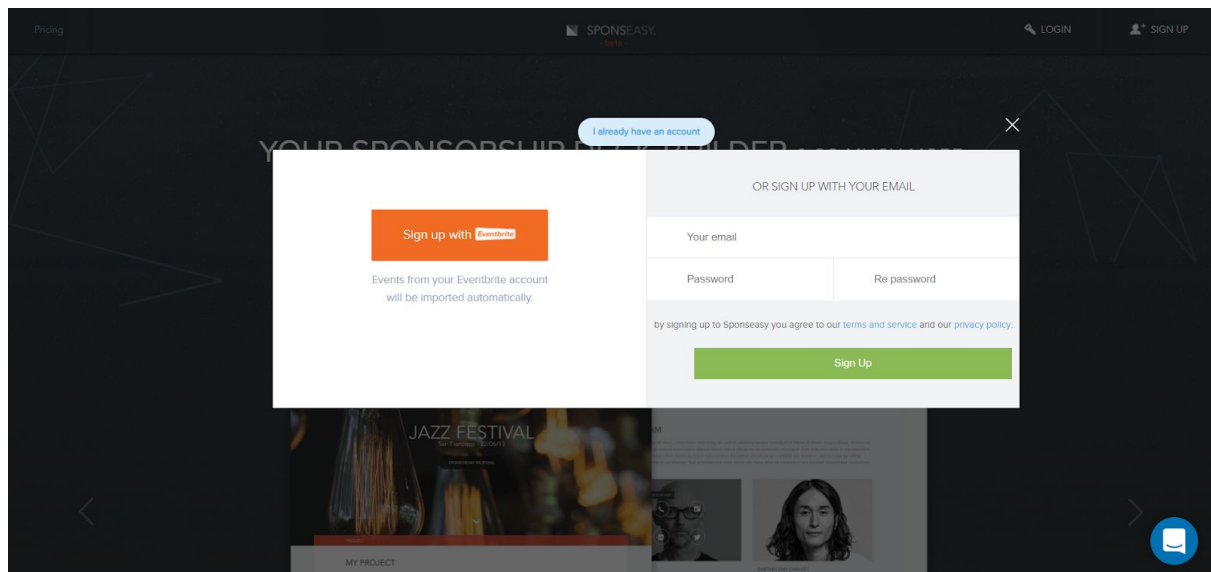


3.1.Présentation de l'application web SponsEasy

Cette plateforme permet aux organisateurs de présenter leurs événements sous forme d'une page web statique et que les sponsors peuvent les consulter avant de contacter l'organisateur afin de les sponsoriser

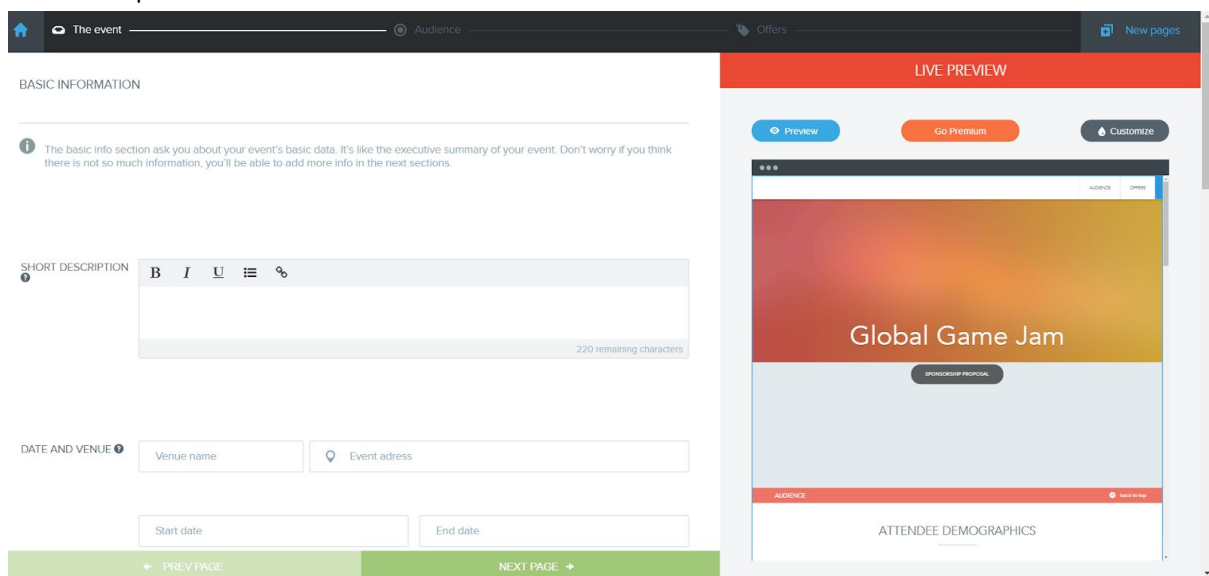
3.2.Analyse fonctionnelle

L'organisateur doit créer un compte pour qu'il puisse utiliser la plateforme pour créer ses événements.



Il commence par demander des informations basiques concernant l'événement :

- le nom de l'événement
- la localisation
- la date
- le public cible



The event
Audience
Offers
New pages

TARGET AUDIENCE

The target audience section is one of the most important one. Here you have to describe who your audience is, what are the attendance profiles. Sponsors want to know what audience they can reach thanks to your event. This data is crucial for them. Make sure to be as accurate as possible, the more precise you will be, the more it will talk to them.

Expected Attendance

EVENT SCOPE

☐ Local
☐ Regional
☐ National
☐ Global

ATTENDEE'S GENDER

Women: 50%
Men: 50%

PREV PAGE NEXT PAGE

LIVE PREVIEW

Preview Go Premium Customize

- Il permet aussi à l'organisateur de spécifier les packs qu'il offre aux sponsors

The event
Audience
Offers
New pages

PACKAGES

Here you have to define your different sponsorship offers. In other words, it mean defining what packages can you propose to your sponsors. Take your time on this section and try to make it easy to sell. Tips: Be creative and act like a real communication agency, sponsors are actually your clients.

YOUR OFFERS

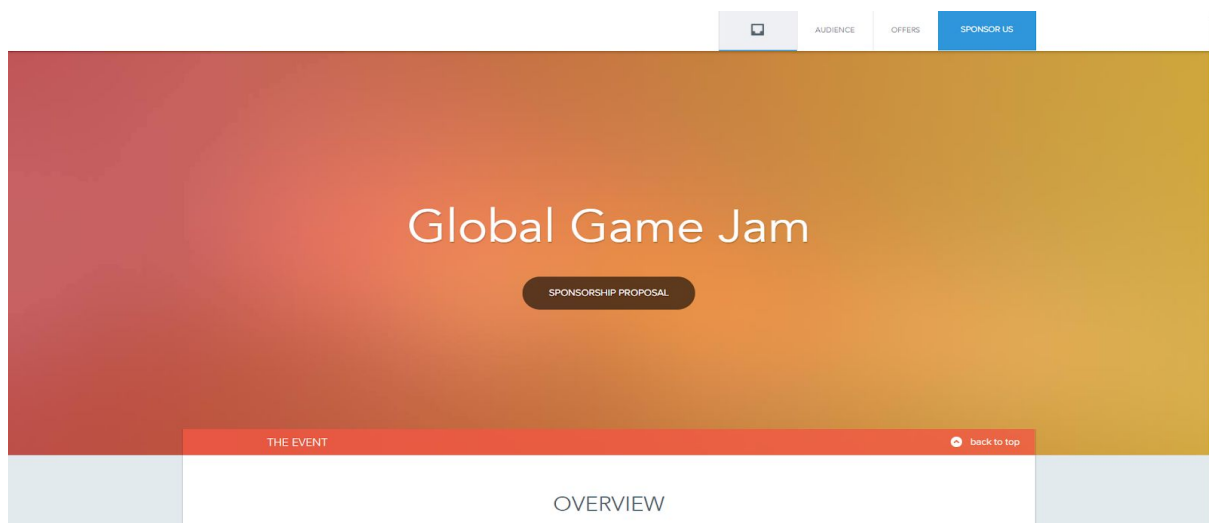
BENEFITS	GOLD \$10000	SILVER \$5000	BRONZE \$1000	+ Add package
Logo on the website	✓	✓	✓	
Special announcement	✓	✓	✗	
Dedicated stand	✓	✗	✗	
+ Add benefit				

PREV PAGE NEXT PAGE

LIVE PREVIEW

Preview Go Premium Customize

- La page générée par la plateforme:



DATE

Start
01/25/2019

End
01/27/2019

LOCATION

GGJ
Manouba, Tunisia

EVENT ONLINE

<https://globalgamejam.org/2019/jam-sites/global-game-jam-isamm-2019>



SPONSORSHIP OPPORTUNITIES



Financial
sponsors
(\$1,000 - \$5,000)



Food
sponsorship



In-Kind
sponsors



Venue
sponsorship

ABOUT THE EVENT



Global Game Jam ISAMM presented by Indie Games Association
GGJ is one of the biggest GameDev hackathons in the world.

AUDIENCE

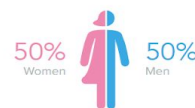
[back to top](#)

ATTENDEE DEMOGRAPHICS

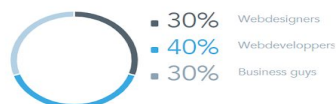
EXPECTED ATTENDANCE



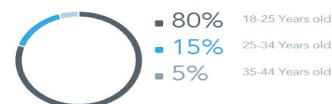
ATTENDEE GENDER



ATTENDEES' PROFILE



ATTENDEES' AGE



EVENT PACKAGES

3 PACKAGES AVAILABLE

GOLD
\$10,000

- Logo on the website
- Special announcement
- Dedicated stand

CHOOSE THIS PACKAGE

SILVER
\$5,000

- Logo on the website
- Special announcement

CHOOSE THIS PACKAGE

BRONZE
\$1,000

- Logo on the website

CHOOSE THIS PACKAGE


3 available

10 available

- Le formulaire utilisé par le sponsor pour contacter l'organisateur de l'événement.

CONTACT US

Tell us about your needs. We'll get back to you as soon as possible.



ABOUT YOU

Name *


Phone number *

Email

Company


Position

Website



TELL US MORE

Tell us more about you

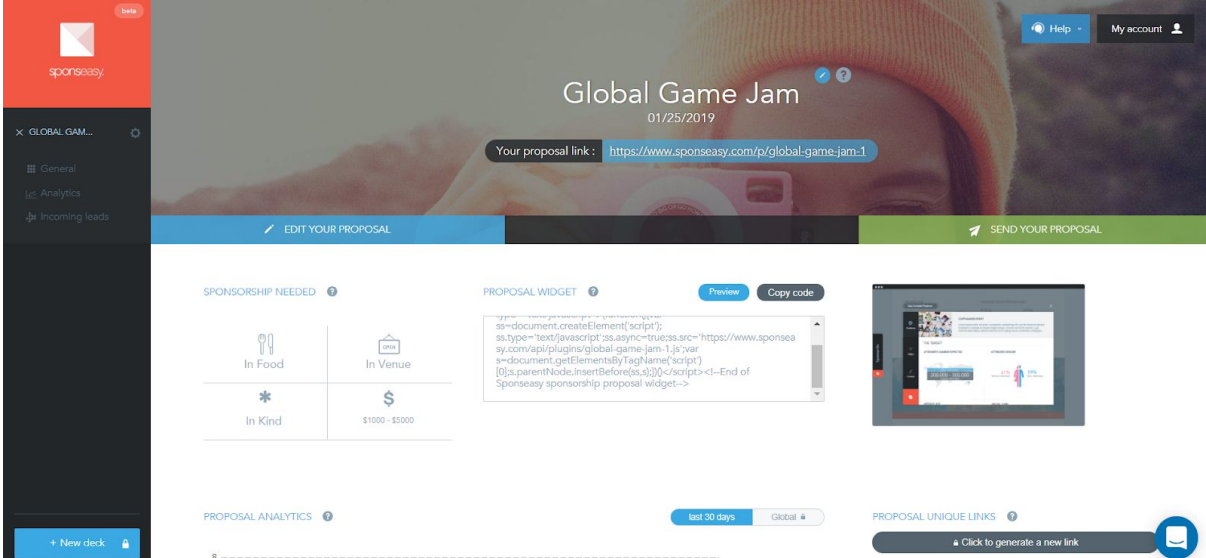


PACKAGES OFFERS

Click on the package you are interested in

GOLD \$10,000	SILVER \$5,000	BRONZE \$1,000
-------------------------	--------------------------	--------------------------

- La plateforme qui permet à l'organisateur de modifier et recevoir des notifications des sponsors.



The screenshot shows the Sponseasy web application interface for organizing a Global Game Jam. The header includes the Sponseasy logo, a 'Help' button, and a 'My account' link. The main content area is titled 'Global Game Jam' with a date of '01/25/2019'. Below the title, there's a 'Your proposal link' field displaying 'https://www.sponseasy.com/p/global-game-jam-1'. Two primary action buttons are visible: 'EDIT YOUR PROPOSAL' (blue) and 'SEND YOUR PROPOSAL' (green). The dashboard is divided into several sections: 'SPONSORSHIP NEEDED' with filters for 'In Food', 'In Venue', 'In Kind', and '\$1000 - \$5000'; 'PROPOSAL WIDGET' showing a code snippet for embedding the widget; 'PROPOSAL ANALYTICS' with a 'last 30 days' filter; and 'PROPOSAL UNIQUE LINKS' with a button to 'Click to generate a new link'. A sidebar on the left contains navigation links for 'GLOBAL GAM...', 'General', 'Analytics', and 'Incoming leads', along with a '+ New deck' button at the bottom.

- Recevoir les notifications et afficher et modifier le statut de l'événement avec la possibilité de répondre aux sponsors utilisant l'email.

COMPANY	CONTACT	INTERESTED IN	MESSAGE	INTERNAL NOTE	STATUS	ACTIONS
SHELBY COMPANY LIMITED Contacted you on Wed, 06 Feb 2019 16:26:48 +0000	Iou CEO louayrabah@gmail.com 2154905	Packages: Additional offers:	I want to sponsor you	jkjhctfg	Win ✓	Repondre Supprimer

4.1. Présentation de l'application web SponsorMatch

Cette application permet à l'organisateur de créer un projet et définir des packs pour les sponsors.

The screenshot shows the 'Sponsorpacks' section of the SponsorMatch web application. The interface includes a sidebar with navigation icons and a top header with a 'Logout' button. The main content area displays the current event 'Kom op tegen Kanker' and a table of sponsor packs.

A	Name	Price	Amount	Action
<input checked="" type="checkbox"/>	Gold pack	1000 EUR	0 / 1 packs available	
<input checked="" type="checkbox"/>	Silver pack	500 EUR	1 / 3 packs available	

An orange button labeled 'Add a new sponsorpack' is located at the top right of the table.

The screenshot shows the 'Details' section of the SponsorMatch web application for the event 'NG-BE 2017'. The interface includes a sidebar with navigation icons and a top header with a 'Welcome at SponsorMatch' message and a 'Logout' button. The main content area displays various event details and sliders for audience and gender diversity.

Event Details:

- Type of event: Community events
- Topic of event: Other
- Expected audience: All ages 18+
- Estimate of visitors: - 200
- The entrance is paid: ☐

Age and Gender Sliders:

- Age from and to: 0 to 100 (Current range: 36 to 58)
- Gender diversity (male/female): 0 to 100 (Current split: 50% male, 50% female)

Website and Facebook:

- Website: <https://ng-be.org>
- Facebook: <https://www.facebook.com/events/1060300494037703/>

Elle permet aussi au sponsors d'acheter ces packs.

Gold pack

Duration:	<div>This opportunity has recurrent editions. Commit for multiple years/editions & receive a discount in the upcoming years!</div> <ul style="list-style-type: none">• Year / edition 1 : 0 % discount• Year / edition 2 : 5 % discount
Sector exclusivity:	Financial institution partner
Buy deadline:	17/06/2016
Available packs	1 / 1 sponsorpacks available

Return on investment

Kom op tegen Kanker wil als niet-gouvernementele organisatie de voortrekker en het aanspreekpunt zijn in de strijd tegen kanker in de Vlaamse Gemeenschap.

Die strijd voert Kom op tegen Kanker niet alleen, maar samen met velen. Samen komen we op voor minder kanker, meer genezing en een betere levenskwaliteit voor mensen met kanker, mensen die kanker hebben gehad en hun naaste omgeving.

Buy pack

SECURE PAYMENT

Price:	€ 1,000.00
1 Year / edition (0 % discount)	
Total discount	€ 0.00
Subtotal:	€ 1,000.00
VAT (21%):	€ 210.00
To pay in total:	€ 1,210.00

Buy pack >

Important



- You can buy this pack with **your debitcard**(bancontact/ideal) and **your creditcard** (visa/mastercard/amex)
- Your data and card information are **handled securely** and **never saved!**
- You receive an **invoice and official sponsorship agreement** together with your prove of payment. At any time you can download these documents on your dashboard

5.Critique de l'existant

- **EventSponsor :**
 - la file des événements n'est pas dynamique
 - il n'y a pas de formulaire destiné au sponsor pour évaluer l'événement
 - utilisation de la même interface pour le login de sponsor et organisateur
- **SponsorMatch :**
 - l'organisateur ne peut pas envoyer une demande de sponsoring/partenariat
 - absence de lien externe pour partager l'événement sur les réseaux sociaux
 - le sponsor ne peut pas réagir
- **SponsEasy**
 - le sponsor ne peut que consulter la page web générée par la plateforme
 - l'interaction avec l'organisateur dans l'application se fait par email.

100.BackOffice

- Créer compte sponsor
- Créer compte organisateur
- Gestion les événements (ajout , modification , suppression , état : sponsorisé ou non ..)♣
- Lister/Gérer les catégories des événements ♣
- Gestion des sponsors (supprimer compte si le sponsor demande la suppression de son compte)
- Gestion des organisateurs (supprimer compte si l'organisateur demande la suppression de son compte)
- Gérer les notifications pour le sponsor (offre du sponsoring/recevoir les demande de sponsoring)
- Gérer les notifications pour l'organisateur (avis de sponsor après l'événement)
- Afficher la liste des événements ♣
- Valider l'événement publié ♣