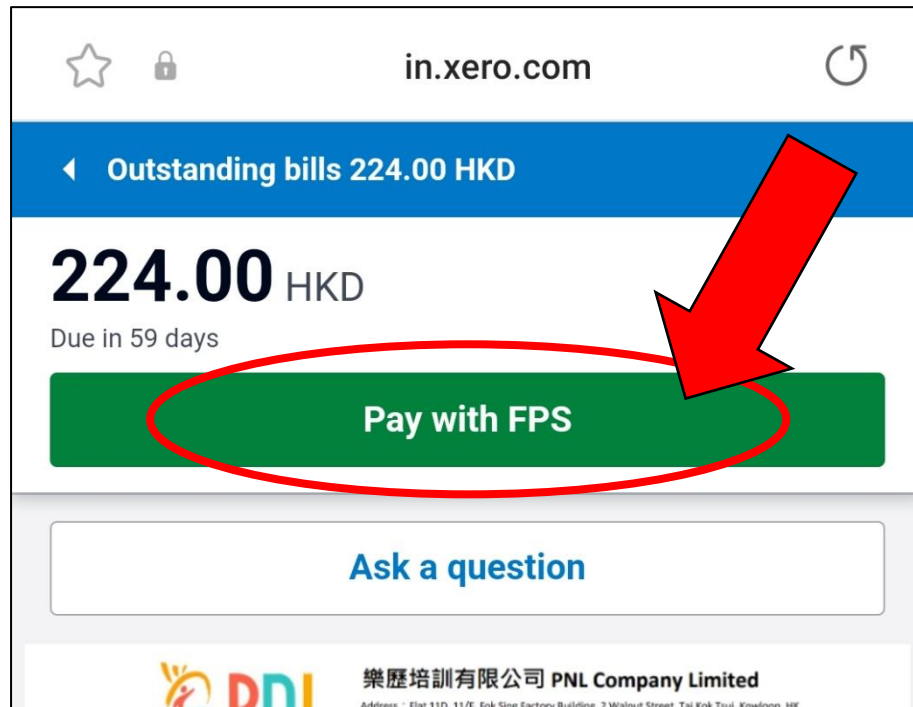


FPS 二維碼付款指引

1. 按下短訊連結後，打開以下頁面，點按“Pay with FPS”



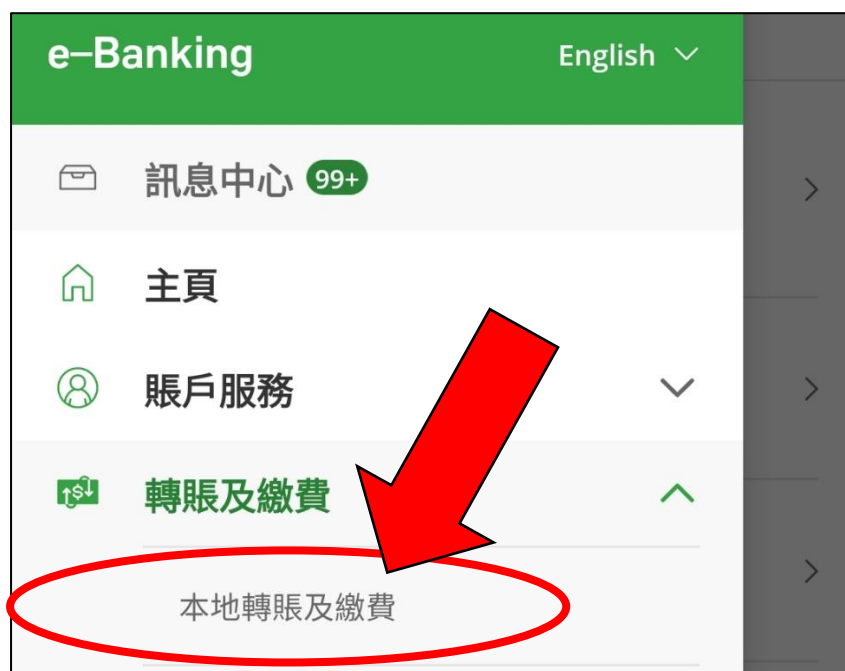
2. 點按紅色按鈕下載二維碼



3. 下載後，需於各大銀行 app 內進行二維碼掃描，方能繼續付款




4. 以恆生銀行 app 為例，登入後按“本地轉賬及繳費”



5. 然後按“二維碼付款/收款”



6. 按下方的“從相簿載入”，載入早前已下載的二維碼



7. 選擇支賬戶口並填寫備註 (備註請標明參加者英文名及課程編號)

轉賬

至

PNL COMPANY LIMITED

參考標籤:

港元 224.00

支賬戶口
(請選擇)

我的備註 (選填)

8. 完成後需轉發相關付款證明截圖到 WhatsApp: **5548 2821**



已完成交易

參考編號: N91393344578

收款人已收到你的轉賬。

 常用收款人

 儲存圖像

收款戶口

PNL COMPANY LIMITED

107535940

參考標籤: HC20230913121845369