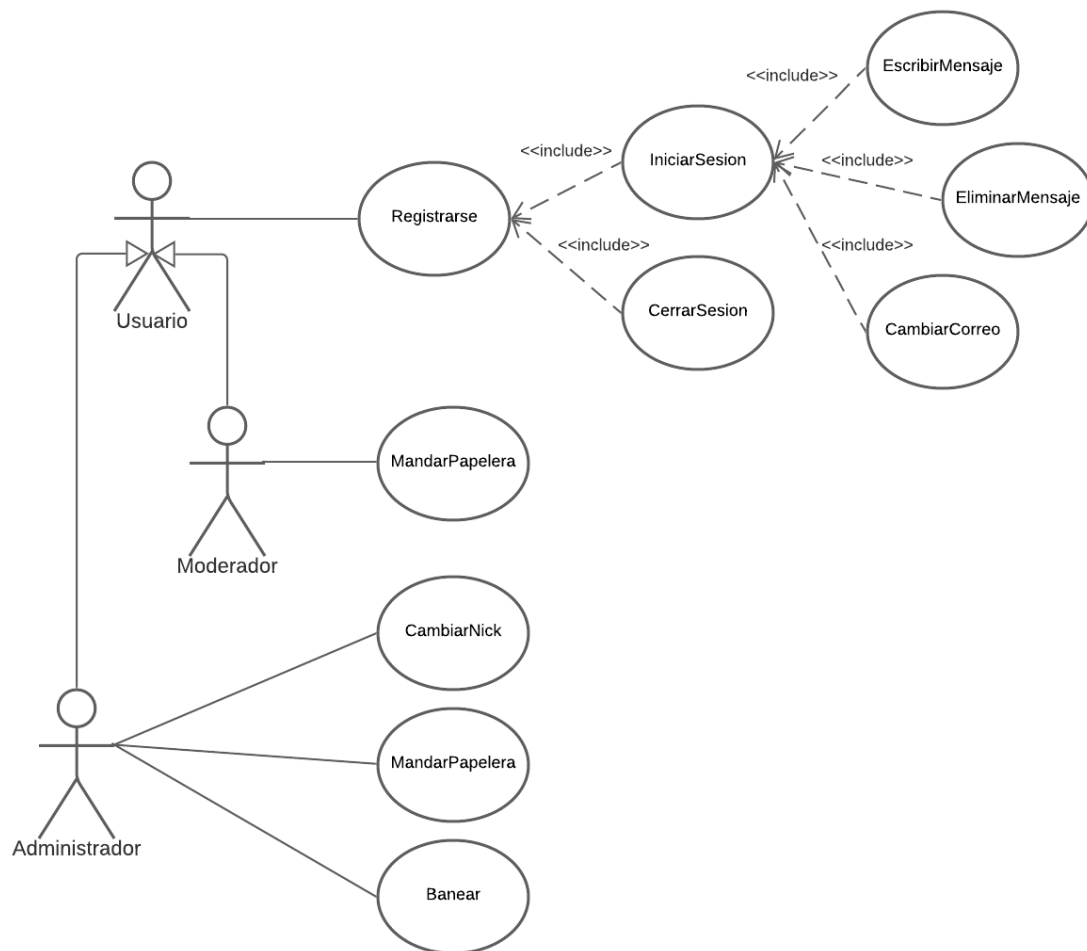


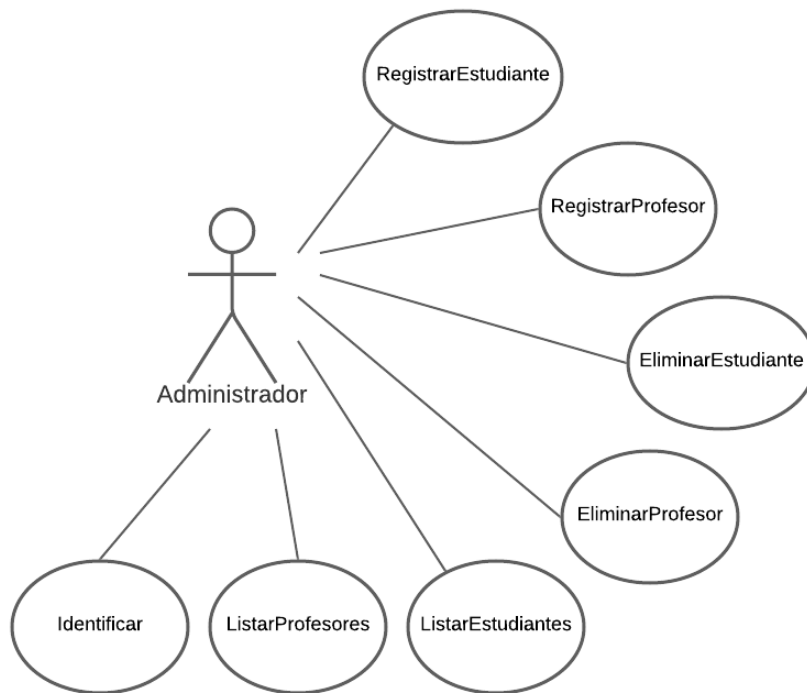
## Actividad 1



<b>Nombre:</b> RegistrarUsuario <b>ID:</b> CU-1
<b>Descripción:</b> El usuario solicita registrarse en la página web de ADSLZone
<b>Actores:</b> Usuario
<b>Precondiciones:</b> Se requiere que el usuario no esté ya registrado en el sistema
<b>Curso normal del caso de uso:</b> <ol style="list-style-type: none"> <li>1. El usuario solicita registrarse en la página web</li> <li>2. El sistema muestra un formulario donde se piden datos del usuario</li> <li>3. El usuario elige tipo de usuario: Usuario normal, moderador o administrador, e introduce un correo electrónico y un nick</li> <li>4. El sistema guarda los datos y muestra un mensaje de que se ha registrado con éxito</li> </ol>
<b>Postcondiciones:</b> El usuario puede iniciar sesión en la página web
<b>Alternativa:</b>

<b>Nombre:</b> IniciarSesion <b>ID:</b> CU-2
<b>Descripción:</b> El usuario solicita iniciar sesión en la página web de ADSLZone
<b>Actores:</b> Usuario
<b>Precondiciones:</b> Se requiere que el usuario ya tenga una cuenta creada
<b>Curso normal del caso de uso:</b> <ol style="list-style-type: none"> <li>1. El usuario solicita iniciar sesión en la página web</li> <li>2. El sistema solicita el nick del usuario para iniciar sesión</li> <li>3. El usuario introduce su nick</li> <li>4. El sistema comprueba que los datos sean correctos</li> <li>5. SI el nick es correcto: <ol style="list-style-type: none"> <li>5.1. SI el usuario es un usuario normal: <ol style="list-style-type: none"> <li>5.1.1. El sistema muestra la zona de usuarios de la web con diferentes opciones para el usuario.</li> <li>5.1.2. El usuario elige una opción.</li> <li>5.1.3. SEGÚN la opción escogida, el sistema permitirá al usuario: <ol style="list-style-type: none"> <li>5.1.3.1. Escribir un mensaje</li> <li>5.1.3.2. Eliminar un mensaje</li> <li>5.1.3.3. Cambiar correo electrónico</li> <li>5.1.3.4. Cerrar sesión</li> </ol> </li> </ol> </li> <li>5.2. SI el usuario es un moderador: <ol style="list-style-type: none"> <li>5.2.1. El sistema muestra la zona de moderadores de la web con diferentes opciones para el usuario.</li> <li>5.2.2. El usuario elige una opción.</li> <li>5.2.3. SEGÚN la opción escogida, el sistema permitirá al usuario: <ol style="list-style-type: none"> <li>5.2.3.1. Escribir un mensaje</li> <li>5.2.3.2. Eliminar un mensaje</li> <li>5.2.3.3. Cambiar correo electrónico</li> <li>5.2.3.4. Mandar a la papelera un mensaje inapropiado</li> <li>5.2.3.5. Cerrar sesión</li> </ol> </li> </ol> </li> <li>5.3. SI el usuario es un administrador: <ol style="list-style-type: none"> <li>5.3.1. El sistema muestra la zona de administradores de la web con diferentes opciones para el usuario.</li> <li>5.3.2. El usuario elige una opción.</li> <li>5.3.3. SEGÚN la opción escogida, el sistema permitirá al usuario: <ol style="list-style-type: none"> <li>5.3.3.1. Escribir un mensaje</li> <li>5.3.3.2. Eliminar un mensaje</li> <li>5.3.3.3. Cambiar correo electrónico</li> <li>5.3.3.4. Cambiar nick</li> <li>5.3.3.5. Mandar a la papelera un mensaje inapropiado</li> <li>5.3.3.6. Banear usuario</li> <li>5.3.3.7. Cerrar sesión</li> </ol> </li> </ol> </li> </ol> </li> <li>6. SI NO, el sistema muestra un mensaje de error</li> </ol>
<b>Postcondiciones:</b>
<b>Alternativa:</b>

## Actividad 2



<b>Nombre:</b> RegistrarEstudiante <b>ID:</b> CU-1
<b>Descripción:</b> El administrador solicita registrar un nuevo estudiante en la lista de la universidad
<b>Actores:</b> Administrador
<b>Precondiciones:</b> Se requiere que el administrador haya iniciado sesión y que el alumno no esté registrado previamente
<b>Curso normal del caso de uso:</b> <ol style="list-style-type: none"><li>1. El administrador solicita registrar un nuevo estudiante</li><li>2. El sistema muestra un formulario para rellenar con los datos del estudiante</li><li>3. El administrador rellena el formulario y acepta</li><li>4. El sistema guarda los datos y muestra un mensaje de que se ha registrado al alumno con éxito</li></ol>
<b>Postcondiciones:</b> El alumno se añade a la lista de personas de la universidad
<b>Alternativa:</b>

<b>Nombre:</b> RegistrarProfesor <b>ID:</b> CU-2
<b>Descripción:</b> El administrador solicita registrar un nuevo profesor en la lista de la universidad
<b>Actores:</b> Administrador

<b>Precondiciones:</b> Se requiere que el administrador haya iniciado sesión y que el profesor no esté registrado previamente
<b>Curso normal del caso de uso:</b> <ol style="list-style-type: none"> <li>1. El administrador solicita registrar un nuevo profesor</li> <li>2. El sistema muestra un formulario para rellenar con los datos del profesor</li> <li>3. El administrador rellena el formulario y acepta</li> <li>4. El sistema guarda los datos y muestra un mensaje de que se ha registrado al alumno con éxito</li> </ol>
<b>Postcondiciones:</b> El profesor se añade a la lista de personas de la universidad
<b>Alternativa:</b>

<b>Nombre:</b> EliminarEstudiante <b>ID:</b> CU-3
<b>Descripción:</b> El administrador solicita eliminar un estudiante de la lista de la universidad
<b>Actores:</b> Administrador
<b>Precondiciones:</b> Se requiere que el administrador haya iniciado sesión
<b>Curso normal del caso de uso:</b> <ol style="list-style-type: none"> <li>1. El administrador solicita eliminar un estudiante</li> <li>2. El sistema pide al administrador que introduzca el NIF del estudiante que desea eliminar</li> <li>3. El administrador introduce el NIF</li> <li>4. Si el NIF coincide con el de algún alumno de la lista: <ol style="list-style-type: none"> <li>4.1. El sistema borra al alumno de la lista y muestra un mensaje de éxito</li> </ol> </li> <li>5. Si NO: <ol style="list-style-type: none"> <li>5.1. El sistema muestra un mensaje de error indicando que no existen coincidencias</li> </ol> </li> </ol>
<b>Postcondiciones:</b> El alumno ya no existe en la lista de personas de la universidad
<b>Alternativa:</b>

<b>Nombre:</b> EliminarProfesor <b>ID:</b> CU-4
<b>Descripción:</b> El administrador solicita eliminar un profesor de la lista de la universidad
<b>Actores:</b> Administrador
<b>Precondiciones:</b> Se requiere que el administrador haya iniciado sesión
<b>Curso normal del caso de uso:</b> <ol style="list-style-type: none"> <li>1. El administrador solicita eliminar un profesor</li> <li>2. El sistema pide al administrador que introduzca el NIF del profesor que desea eliminar</li> <li>3. El administrador introduce el NIF</li> <li>4. Si el NIF coincide con el de algún profesor de la lista: <ol style="list-style-type: none"> <li>4.1. El sistema borra al profesor de la lista y muestra un mensaje de éxito</li> </ol> </li> </ol>

<p>5. SI NO:</p> <p>5.1. El sistema muestra un mensaje de error indicando que no existen coincidencias</p>
<b>Postcondiciones:</b> El profesor ya no existe en la lista de personas de la universidad
<b>Alternativa:</b>

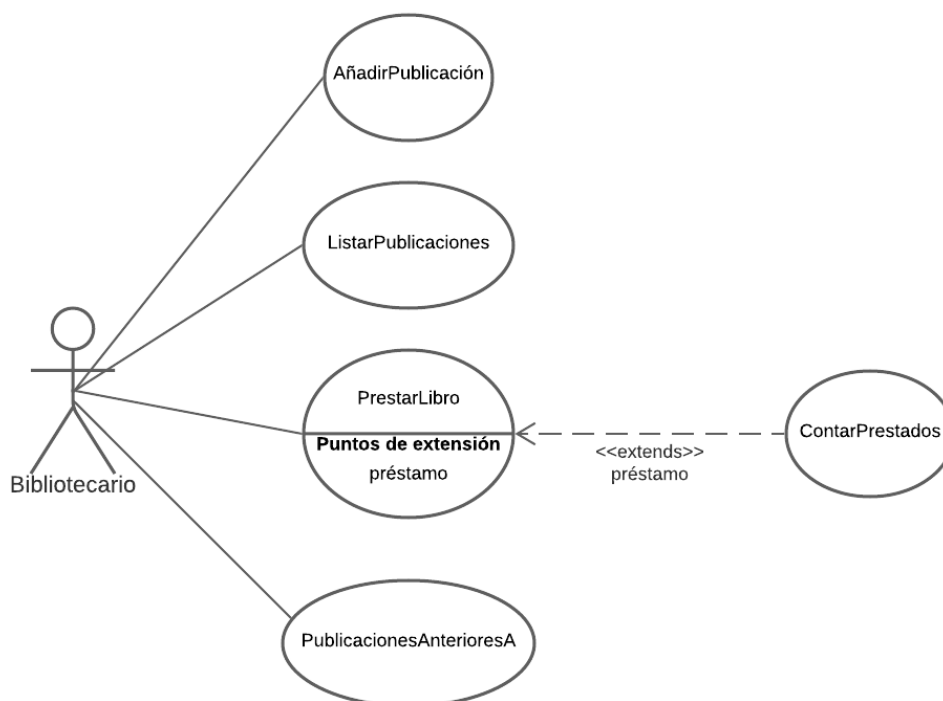
<p><b>Nombre:</b> ListarEstudiantes</p> <p><b>ID:</b> CU-5</p>
<b>Descripción:</b> El administrador solicita listar los datos de todos los estudiantes de la lista de la universidad
<b>Actores:</b> Administrador
<b>Precondiciones:</b> Se requiere que el administrador haya iniciado sesión
<p><b>Curso normal del caso de uso:</b></p> <ol style="list-style-type: none"> <li>1. El administrador solicita listar los estudiantes</li> <li>2. SI hay estudiantes registrados: <ol style="list-style-type: none"> <li>2.1. El sistema muestra una lista con todos los datos de todos los estudiantes de la lista</li> </ol> </li> <li>3. SI NO: <ol style="list-style-type: none"> <li>3.1. El sistema muestra un mensaje de error indicando que no hay alumnos registrados</li> </ol> </li> </ol>
<b>Postcondiciones:</b>
<b>Alternativa:</b>

<p><b>Nombre:</b> ListarProfesores</p> <p><b>ID:</b> CU-6</p>
<b>Descripción:</b> El administrador solicita listar los datos de todos los profesores de la lista de la universidad
<b>Actores:</b> Administrador
<b>Precondiciones:</b> Se requiere que el administrador haya iniciado sesión
<p><b>Curso normal del caso de uso:</b></p> <ol style="list-style-type: none"> <li>1. El administrador solicita listar los profesores</li> <li>2. SI hay profesores registrados: <ol style="list-style-type: none"> <li>2.1. El sistema muestra una lista con todos los datos de todos los profesores de la lista</li> </ol> </li> <li>3. SI NO: <ol style="list-style-type: none"> <li>3.1. El sistema muestra un mensaje de error indicando que no hay profesores registrados</li> </ol> </li> </ol>
<b>Postcondiciones:</b>
<b>Alternativa:</b>

<p><b>Nombre:</b> Identificar</p> <p><b>ID:</b> CU-7</p>
--

<b>Descripción:</b> El administrador solicita identificar a una persona de la lista, es decir, saber si es un alumno o un profesor
<b>Actores:</b> Administrador
<b>Precondiciones:</b> Se requiere que el administrador haya iniciado sesión y que hayan personas registradas
<b>Curso normal del caso de uso:</b> <ol style="list-style-type: none"> <li>1. El administrador solicita identificar a una persona de la lista</li> <li>2. El sistema solicita el NIF de la persona que desea identificar</li> <li>3. El administrador introduce el NIF</li> <li>4. SI el NIF coincide con el de alguna persona: <ol style="list-style-type: none"> <li>4.1. El sistema muestra si esa persona es alumno o profesor</li> </ol> </li> <li>5. SI NO: <ol style="list-style-type: none"> <li>5.1. El sistema muestra un mensaje de error indicando que no existen coincidencias</li> </ol> </li> </ol>
<b>Postcondiciones:</b>
<b>Alternativa:</b>

### Actividad 3



<b>Nombre:</b> AñadirPublicación
<b>ID:</b> CU-1
<b>Descripción:</b> El bibliotecario solicita añadir una nueva publicación, libro o revista, en la colección de publicaciones de la biblioteca
<b>Actores:</b> Bibliotecario

<b>Precondiciones:</b>
<b>Curso normal del caso de uso:</b> <ol style="list-style-type: none"> <li>1. El bibliotecario solicita añadir una nueva publicación a la colección</li> <li>2. El sistema solicita que se elija el tipo de publicación y que se añadan sus datos</li> <li>3. El bibliotecario introduce los datos</li> <li>4. El sistema guarda los datos</li> </ol>
<b>Postcondiciones:</b> La publicación se añade a la colección de publicaciones de la biblioteca
<b>Alternativa:</b>

<b>Nombre:</b> PrestarLibro
<b>ID:</b> CU-2
<b>Descripción:</b> El bibliotecario va a realizar el préstamo de un libro
<b>Actores:</b> Bibliotecario
<b>Precondiciones:</b> El libro debe existir en la colección de publicaciones de la biblioteca
<b>Curso normal del caso de uso:</b> <ol style="list-style-type: none"> <li>1. El bibliotecario solicita prestar un libro</li> <li>2. El sistema solicita al bibliotecario que indique el libro que desea prestar</li> <li>3. El bibliotecario selecciona el libro</li> <li>4. El sistema confirma el préstamo</li> </ol>
<b>Postcondiciones:</b> El libro se declara como prestado
<b>Alternativa:</b>

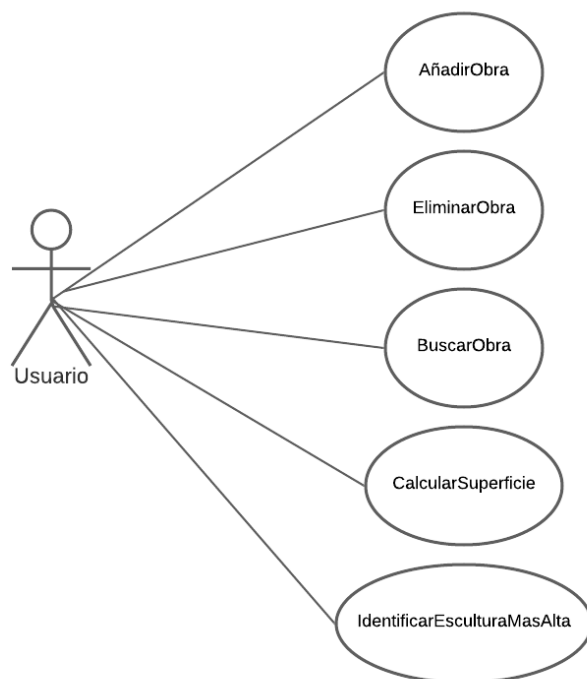
<b>Nombre:</b> ListarPublicaciones
<b>ID:</b> CU-3
<b>Descripción:</b> El bibliotecario solicita listar los datos de todas las publicaciones de la colección de la biblioteca
<b>Actores:</b> Bibliotecario
<b>Precondiciones:</b> Deben haber publicaciones en la colección
<b>Curso normal del caso de uso:</b> <ol style="list-style-type: none"> <li>1. El bibliotecario solicita listar los datos de las publicaciones</li> <li>2. El sistema muestra una lista con todos los datos de todas las publicaciones de la colección</li> </ol>
<b>Postcondiciones:</b>
<b>Alternativa:</b>

<b>Nombre:</b> ContarPrestados
<b>ID:</b> CU-4
<b>Descripción:</b> El bibliotecario solicita el total de libros que están en préstamo
<b>Actores:</b> Bibliotecario
<b>Precondiciones:</b>

<b>Curso normal del caso de uso:</b>
<ol style="list-style-type: none"> <li>1. El bibliotecario solicita contar el número de libros que están en préstamo</li> <li>2. El sistema identifica los libros de la colección que están declarados como prestados y devuelve la suma</li> </ol>
<b>Postcondiciones:</b>
<b>Alternativa:</b>

<b>Nombre:</b> PublicacionesAnterioresA <b>ID:</b> CU-5
<b>Descripción:</b> El bibliotecario solicita el total de publicaciones que son anteriores a un año concreto
<b>Actores:</b> Bibliotecario
<b>Precondiciones:</b>
<b>Curso normal del caso de uso:</b> <ol style="list-style-type: none"> <li>1. El bibliotecario solicita contar el número de publicaciones que son anteriores a un año concreto</li> <li>2. El sistema solicita que el bibliotecario introduzca el año</li> <li>3. El bibliotecario introduce el año</li> <li>4. El sistema identifica las publicaciones que son anteriores a ese año y devuelve el total</li> </ol>
<b>Postcondiciones:</b>
<b>Alternativa:</b>

#### **Actividad 4**





<b>Nombre:</b> AñadirObra <b>ID:</b> CU-1
<b>Descripción:</b> El usuario solicita añadir una nueva obra al catálogo del museo
<b>Actores:</b> Usuario
<b>Precondiciones:</b> La obra no es una falsificación (no se encuentra en el museo)
<b>Curso normal del caso de uso:</b> <ol style="list-style-type: none"> <li>1. El usuario solicita añadir una nueva obra al catálogo</li> <li>2. El sistema solicita que se elija la obra a añadir</li> <li>3. El usuario introduce la obra</li> <li>4. El sistema indica si la obra se ha añadido con éxito o no</li> </ol>
<b>Postcondiciones:</b> La obra se añade al catálogo del museo
<b>Alternativa:</b>

<b>Nombre:</b> EliminarObra <b>ID:</b> CU-2
<b>Descripción:</b> El usuario solicita eliminar una obra del catálogo del museo
<b>Actores:</b> Usuario
<b>Precondiciones:</b> Se requiere que la obra esté en el catálogo
<b>Curso normal del caso de uso:</b> <ol style="list-style-type: none"> <li>1. El usuario solicita eliminar una obra del catálogo</li> <li>2. El sistema pide al usuario que introduzca el Número de inventario de la obra que desea eliminar</li> <li>3. El administrador introduce el NI</li> <li>4. SI el NI coincide con el de alguna obra de la lista: <ol style="list-style-type: none"> <li>4.1. El sistema borra la obra del catálogo e indica que se ha eliminado con éxito</li> </ol> </li> <li>5. SI NO <ol style="list-style-type: none"> <li>5.1. El sistema muestra un mensaje de error indicando que no se ha podido eliminar</li> </ol> </li> </ol>
<b>Postcondiciones:</b> La obra ya no existe en el catálogo de la biblioteca
<b>Alternativa:</b>

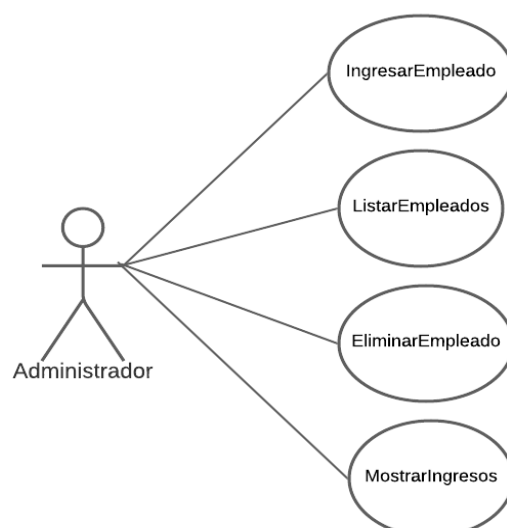
<b>Nombre:</b> BuscarObra <b>ID:</b> CU-3
<b>Descripción:</b> El usuario solicita buscar una obra en el catálogo del museo
<b>Actores:</b> Usuario
<b>Precondiciones:</b> Se requiere que la obra esté en el catálogo
<b>Curso normal del caso de uso:</b> <ol style="list-style-type: none"> <li>1. El usuario solicita buscar una obra en el catálogo</li> <li>2. El sistema pide al usuario que introduzca el Número de inventario de la obra que desea buscar</li> </ol>

3. El administrador introduce el NI
4. El sistema devuelve la obra que coincide con dicho NI
<b>Postcondiciones:</b>
<b>Alternativa:</b>

<b>Nombre:</b> CalcularSuperficie <b>ID:</b> CU-4
<b>Descripción:</b> El usuario solicita calcular la suma total de las superficies de todas las pinturas del catálogo de la biblioteca
<b>Actores:</b> Usuario
<b>Precondiciones:</b> Se requiere que hayan pinturas en el catálogo
<b>Curso normal del caso de uso:</b> <ol style="list-style-type: none"> <li>1. El usuario solicita calcular la superficie total de todas las pinturas</li> <li>2. El sistema identifica las dimensiones de cada pintura, realiza el cálculo y devuelve el resultado</li> </ol>
<b>Postcondiciones:</b>
<b>Alternativa:</b>

<b>Nombre:</b> IdentificarEsculturaMasAlta <b>ID:</b> CU-5
<b>Descripción:</b> El usuario solicita saber la escultura con más altura de la colección
<b>Actores:</b> Usuario
<b>Precondiciones:</b> Se requiere que hayan esculturas en el catálogo
<b>Curso normal del caso de uso:</b> <p>El usuario solicita que el sistema le devuelva la escultura con más altura</p> <p>El sistema identifica la altura de cada escultura, las compara y devuelve la obra más alta</p>
<b>Postcondiciones:</b>
<b>Alternativa:</b>

## Actividad 5



<b>Nombre:</b> IngresarEmpleado <b>ID:</b> CU-1
<b>Descripción:</b> El administrador solicita ingresar un nuevo empleado en la colección de empleados de la compañía
<b>Actores:</b> Administrador
<b>Precondiciones:</b> Se requiere que el empleado no esté ya registrado en el sistema
<b>Curso normal del caso de uso:</b> <ol style="list-style-type: none"> <li>El administrador solicita ingresar un nuevo empleado</li> <li>El sistema muestra un formulario donde se piden datos del empleado</li> <li>El usuario elige tipo de usuario: Empleado asalariado, por horas, por comisión o base más comisión, e introduce los datos</li> <li>El sistema guarda los datos y muestra un mensaje de que se ha ingresado con éxito</li> </ol>
<b>Postcondiciones:</b> El empleado se añade a la lista de empleados de la compañía
<b>Alternativa:</b>

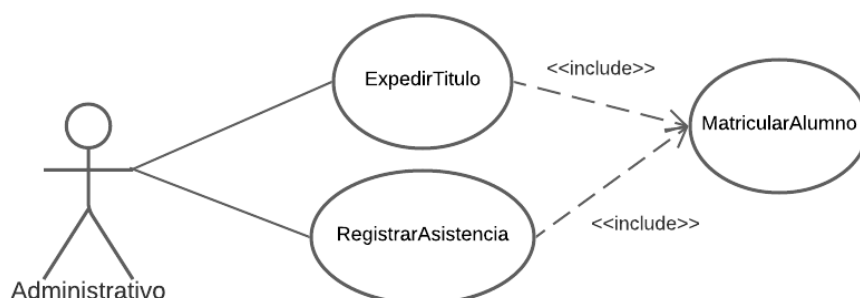
<b>Nombre:</b> ListarEmpleados <b>ID:</b> CU-2
<b>Descripción:</b> El administrador solicita listar los datos de todos los empleados de la colección de la compañía
<b>Actores:</b> Administrador
<b>Precondiciones:</b>
<b>Curso normal del caso de uso:</b> <ol style="list-style-type: none"> <li>El administrador solicita listar los empleados</li> <li>SI hay empleados registrados: <ol style="list-style-type: none"> <li>El sistema muestra una lista con todos los datos de todos los empleados de la lista</li> </ol> </li> <li>SI NO: <ol style="list-style-type: none"> <li>El sistema muestra un mensaje de error indicando que no hay empleados ingresados</li> </ol> </li> </ol>
<b>Postcondiciones:</b>
<b>Alternativa:</b>

<b>Nombre:</b> EliminarEmpleado <b>ID:</b> CU-3
<b>Descripción:</b> El administrador solicita eliminar un empleado de la colección de la compañía
<b>Actores:</b> Administrador
<b>Precondiciones:</b> Se requiere que el administrador haya iniciado sesión y que haya empleados registrados
<b>Curso normal del caso de uso:</b>

<ol style="list-style-type: none"> <li>1. El administrador solicita eliminar un empleado</li> <li>2. El sistema pide al administrador que introduzca el Número de Seguro Social del empleado que desea eliminar</li> <li>3. El administrador introduce el NSS</li> <li>4. SI el NSS coincide con el de algún empleado de la colección: <ol style="list-style-type: none"> <li>4.1. El sistema borra al empleado de la colección y muestra un mensaje de éxito</li> </ol> </li> <li>5. SI NO: <ol style="list-style-type: none"> <li>5.1. El sistema muestra un mensaje de error indicando que no existen coincidencias</li> </ol> </li> </ol>
<b>Postcondiciones:</b> El empleado ya no existe en la colección de empleados
<b>Alternativa:</b>

<b>Nombre:</b> MostrarIngresos <b>ID:</b> CU-4
<b>Descripción:</b> El administrador solicita mirar los ingresos de un empleado de la colección de la compañía
<b>Actores:</b> Administrador
<b>Precondiciones:</b> Se requiere que el administrador haya iniciado sesión y que haya empleados registrados
<b>Curso normal del caso de uso:</b> <ol style="list-style-type: none"> <li>1. El administrador solicita que el sistema muestre los ingresos de un empleado</li> <li>2. El sistema pide al administrador que introduzca el Número de Seguro Social del empleado del cual desea saber sus ingresos</li> <li>3. El administrador introduce el NSS</li> <li>4. SI el NSS coincide con el de algún empleado de la colección: <ol style="list-style-type: none"> <li>4.1. El sistema muestra los ingresos del empleado</li> </ol> </li> <li>5. SI NO: <ol style="list-style-type: none"> <li>5.1. El sistema muestra un mensaje de error indicando que no existen coincidencias</li> </ol> </li> </ol>
<b>Postcondiciones:</b>
<b>Alternativa:</b>

## Actividad 6



<b>Nombre:</b> MatricularAlumno <b>ID:</b> CU-1
<b>Descripción:</b> El administrativo solicita matricular un alumno en un curso
<b>Actores:</b> Administrativo
<b>Precondiciones:</b> Se requiere que el alumno y el curso existan y que el alumno tenga saldo suficiente
<b>Curso normal del caso de uso:</b> <ol style="list-style-type: none"> <li>1. El administrativo solicita matricular a un alumno</li> <li>2. El sistema solicita que indique el curso al que quiere matricular al alumno</li> <li>3. El administrativo introduce el curso</li> <li>4. SEGÚN el curso <ol style="list-style-type: none"> <li>4.1. SI el curso es presencial: <ol style="list-style-type: none"> <li>4.1.1. SI hay plazas libres: <ol style="list-style-type: none"> <li>4.1.1.1. El sistema matricula al alumno</li> </ol> </li> <li>4.1.2. SI NO: <ol style="list-style-type: none"> <li>4.1.2.1. El sistema informa que no se cumplen los requisitos</li> </ol> </li> </ol> </li> <li>4.2. SI el curso es online: <ol style="list-style-type: none"> <li>4.2.1. SI el alumno ha realizado ciertos cursos necesarios previamente: <ol style="list-style-type: none"> <li>4.2.1.1. El sistema matricula al alumno</li> </ol> </li> <li>4.2.2. SI NO: <ol style="list-style-type: none"> <li>4.2.2.1. El sistema informa que no se cumplen los requisitos</li> </ol> </li> </ol> </li> </ol> </li></ol>
<b>Postcondiciones:</b> El curso se añade a la lista de cursos en los que el alumno está matriculado
<b>Alternativa:</b>

<b>Nombre:</b> ExpedirTítulo <b>ID:</b> CU-2
<b>Descripción:</b> El administrativo solicita expedir el título de un alumno
<b>Actores:</b> Administrativo
<b>Precondiciones:</b> Se requiere que el alumno y el curso existan, que el curso haya terminado, que el alumno esté matriculado, que no se haya gestionado todavía la expedición del título para este alumno y que el alumno haya realizado con aprovechamiento el curso
<b>Curso normal del caso de uso:</b> <ol style="list-style-type: none"> <li>5. El administrativo solicita expedir el título de un curso que un alumno ha realizado</li> <li>6. El sistema solicita que indique el alumno</li> <li>7. El administrativo introduce el alumno</li> <li>8. SEGÚN el curso <ol style="list-style-type: none"> <li>4.1. SI el curso es presencial: <ol style="list-style-type: none"> <li>4.1.1. SI el alumno ha asistido, al menos, al número de días mínimo establecido: <ol style="list-style-type: none"> <li>4.1.1.1. El sistema imprime el diploma</li> </ol> </li> </ol> </li> </ol> </li> </ol>

4.1.2. SI NO: 4.1.2.1. El sistema informa que no se ha podido expedir el título 4.2. SI el curso es online: 4.2.1. SI la duración se corresponde con el número de días establecidos: 4.2.1.1. El sistema imprime el diploma 4.2.2. SI NO: 4.2.2.1. El sistema informa que no se ha podido expedir el título
<b>Postcondiciones:</b> El curso se elimina de la lista de cursos matriculados y se añade a la lista de cursos realizados
<b>Alternativa:</b>

<b>Nombre:</b> RegistrarAsistencia <b>ID:</b> CU-3
<b>Descripción:</b> El administrativo registra la asistencia de los alumnos en un curso presencial
<b>Actores:</b> Administrativo
<b>Precondiciones:</b> Se requiere que el alumno esté matriculado en un curso presencial y que el número de día esté dentro de los días de duración del curso
<b>Curso normal del caso de uso:</b> <ol style="list-style-type: none"> <li>1. El administrativo solicita registrar la asistencia de un alumno en un día</li> <li>2. El sistema pide al administrativo que introduzca el número de día y el alumno que desea registrar</li> <li>3. El sistema añade al alumno a la lista de asistencia de ese día</li> </ol>
<b>Postcondiciones:</b>
<b>Alternativa:</b>