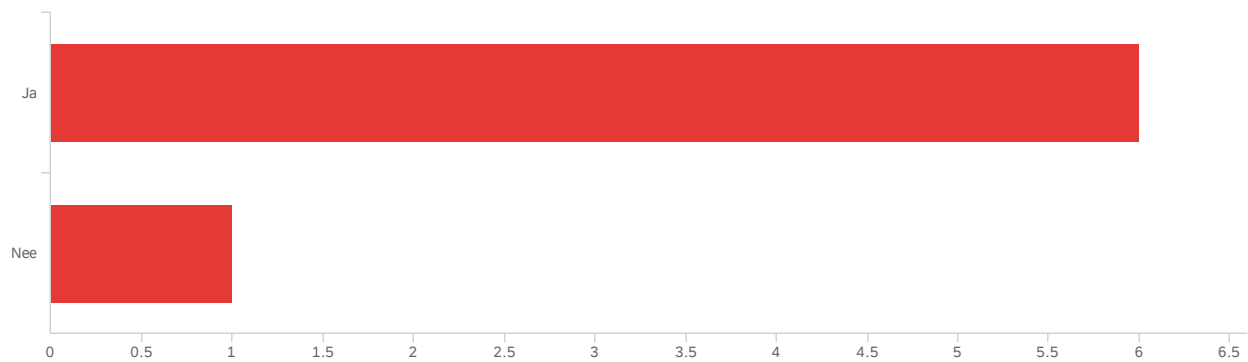


Default Report

Deelplatform voor buren

June 24, 2023 7:56 AM

Q1 - Heb je ooit spullen geleend van je buren of zelf iets uitgeleend aan je buren?



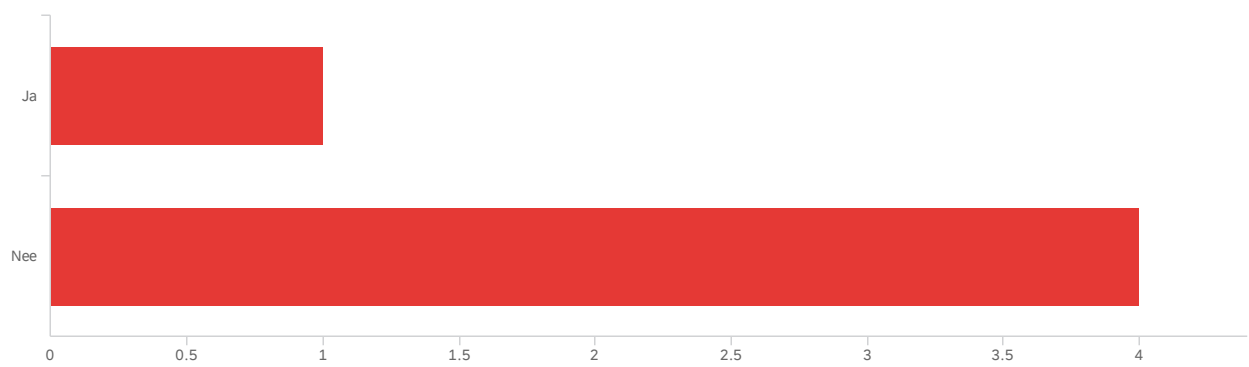
#	Field	Minimum	Maximum	Mean	Std Deviation	Variance	Count
1	Heb je ooit spullen geleend van je buren of zelf iets uitgeleend aan je buren?	1.00	2.00	1.14	0.35	0.12	7

#	Field	Choice Count
1	Ja	85.71% 6
2	Nee	14.29% 1

7

Showing rows 1 - 3 of 3

Q18 - Heb je ook spullen uitgeleend aan buren die je nog niet kent? Of zelf spullen geleend van buren die je nog niet kende?

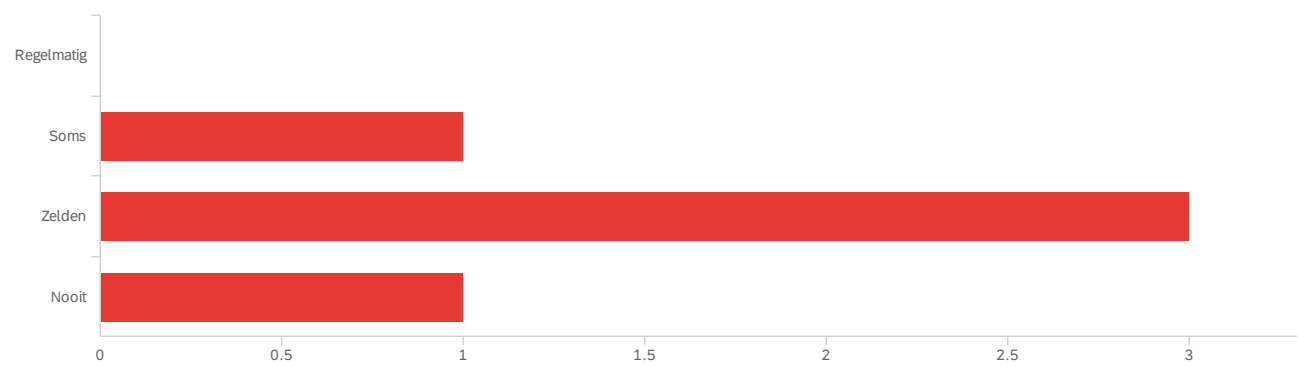


#	Field	Minimum	Maximum	Mean	Std Deviation	Variance	Count
1	Heb je ook spullen uitgeleend aan buren die je nog niet kent? Of zelf spullen geleend van buren die je nog niet kende?	1.00	2.00	1.80	0.40	0.16	5

#	Field	Choice Count
1	Ja	20.00% 1
2	Nee	80.00% 4
		5

Showing rows 1 - 3 of 3

Q4 - Hoe vaak leen je spullen van je buren?



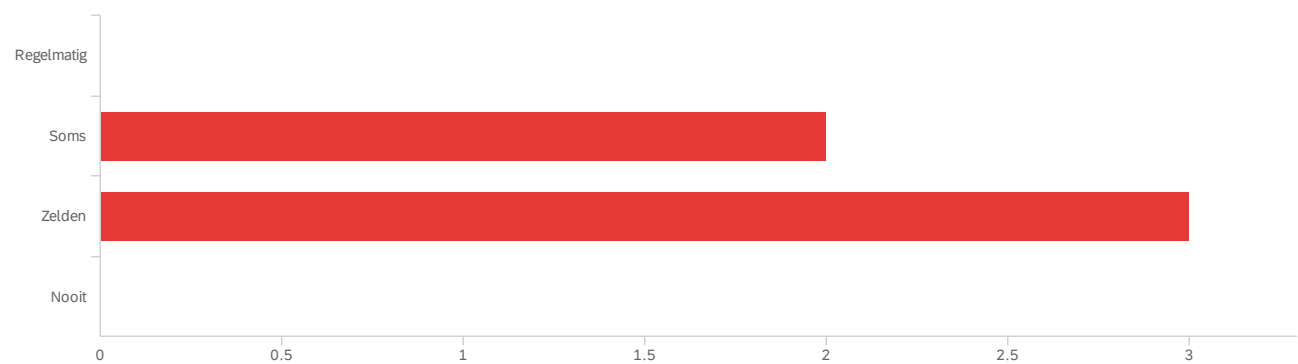
#	Field	Minimum	Maximum	Mean	Std Deviation	Variance	Count
1	Hoe vaak leen je spullen van je buren?	2.00	4.00	3.00	0.63	0.40	5

#	Field	Choice Count
1	Regelmatig	0.00% 0
2	Soms	20.00% 1
3	Zelden	60.00% 3
4	Nooit	20.00% 1

5

Showing rows 1 - 5 of 5

Q19 - Hoe vaak leen je spullen uit aan je bureen?



#	Field	Minimum	Maximum	Mean	Std Deviation	Variance	Count
1	Hoe vaak leen je spullen uit aan je bureen?	2.00	3.00	2.60	0.49	0.24	5

#	Field	Choice Count
1	Regelmatig	0.00% 0
2	Soms	40.00% 2
3	Zelden	60.00% 3
4	Nooit	0.00% 0

5

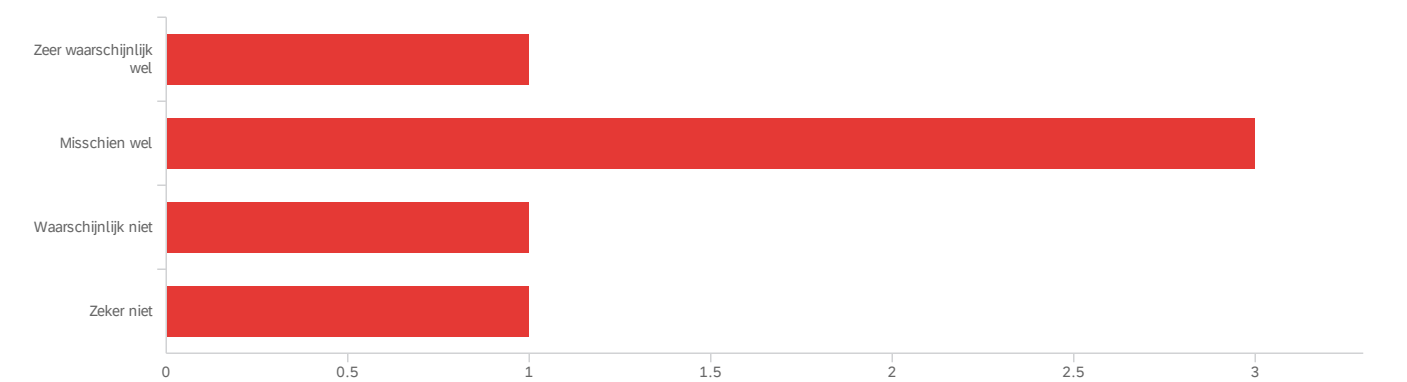
Showing rows 1 - 5 of 5

Q22 - Welke factoren zijn voor jou belangrijk bij het kiezen tussen iets kopen en iets lenen/huren?

#	Field	Helemaal niet belangrijk		Enigzins belangrijk		Heel belangrijk		Total
1	Het milieu minder belasten	0.00%	0	16.67%	1	83.33%	5	6
2	Geld besparen	16.67%	1	0.00%	0	83.33%	5	6
3	Mijn buren (beter) leren kennen	33.33%	2	50.00%	3	16.67%	1	6

Showing rows 1 - 3 of 3

Q11 - Zou je gebruikmaken van een website die speciaal bedoeld is voor het veilig
uitlenen en verhuren van spullen aan je bureu?



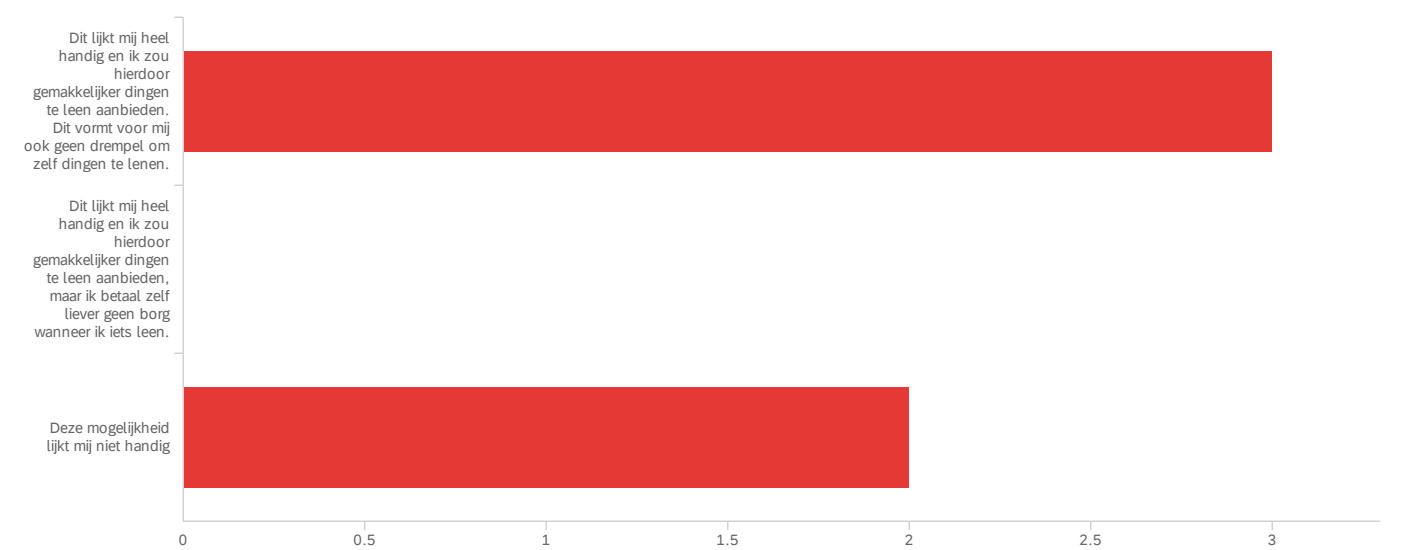
#	Field	Minimum	Maximum	Mean	Std Deviation	Variance	Count
1	Zou je gebruikmaken van een website die speciaal bedoeld is voor het veilig uitlenen en verhuren van spullen aan je bureu?	1.00	4.00	2.33	0.94	0.89	6

#	Field	Choice Count
1	Zeer waarschijnlijk wel	16.67% 1
2	Misschien wel	50.00% 3
3	Waarschijnlijk niet	16.67% 1
4	Zeker niet	16.67% 1

6

Q12 - Via de website kan je gemakkelijk een borg-bedrag instellen. De lener betaalt de borg vooraf en krijgt deze automatisch terug wanneer hij het geleende terugbrengt.

Wanneer de lener het geleende niet binnen de afgesproken termijn terugbrengt of wanneer het geleende kapot is ontvang je automatisch de borg. Wat vind je van deze mogelijkheid?



#	Field	Minimum	Maximum	Mean	Std Deviation	Variance	Count
1	Via de website kan je gemakkelijk een borg-bedrag instellen. De lener betaalt de borg vooraf en krijgt deze automatisch terug wanneer hij het geleende terugbrengt. Wanneer de lener het geleende niet binnen de afgesproken termijn terugbrengt of wanneer het geleende kapot is ontvang je automatisch de borg. Wat vind je van deze mogelijkheid?	2.00	4.00	2.80	0.98	0.96	5

#	Field	Choice Count
2	Dit lijkt mij heel handig en ik zou hierdoor gemakkelijker dingen te leen aanbieden. Dit vormt voor mij ook geen drempel om zelf dingen te lenen.	60.00% 3
3	Dit lijkt mij heel handig en ik zou hierdoor gemakkelijker dingen te leen aanbieden, maar ik betaal zelf liever geen borg wanneer ik iets leen.	0.00% 0
4	Deze mogelijkheid lijkt mij niet handig	40.00% 2

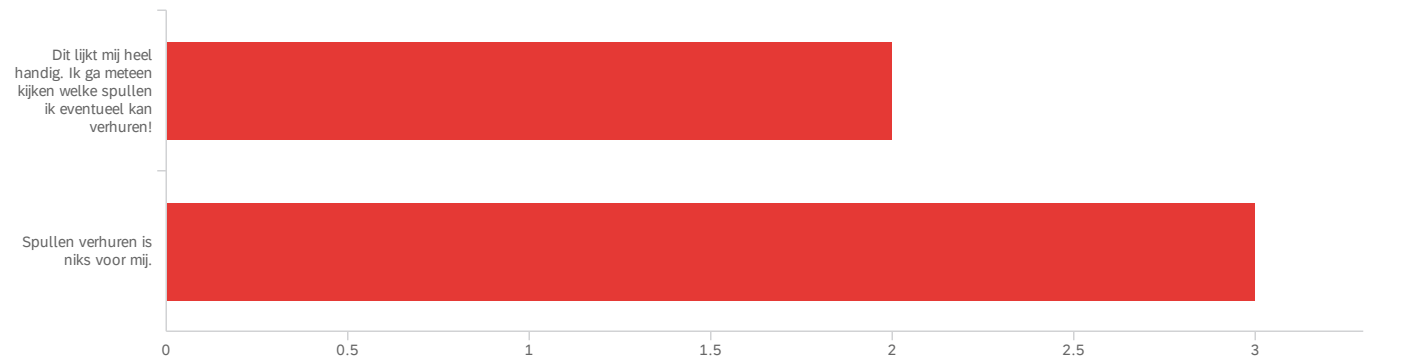
#Field

Choice
Count

5

Showing rows 1 - 4 of 4

Q23 - Het is via de website ook mogelijk om spullen te verhuren. Je kunt zelf instellen hoeveel huur je wilt vragen per dag. Wat vind je van deze mogelijkheid?



#	Field	Minimum	Maximum	Mean	Std Deviation	Variance	Count
1	Het is via de website ook mogelijk om spullen te verhuren. Je kunt zelf instellen hoeveel huur je wilt vragen per dag. Wat vind je van deze mogelijkheid?	1.00	2.00	1.60	0.49	0.24	5

#	Field	Choice Count
1	Dit lijkt mij heel handig. Ik ga meteen kijken welke spullen ik eventueel kan verhuren!	40.00% 2
2	Spullen verhuren is niks voor mij.	60.00% 3

5

Showing rows 1 - 3 of 3

Q13 - Zou je gebruikmaken van de website als het gebruikmaakt van web 3 technologie en je alleen betalingen kunt doen met cryptocurrency?

#	Field	Choice Count
1	Ja	20.00% 1
4	Ja, maar alleen als ik de volgende cryptocurrencies kan gebruiken:	20.00% 1
6	Nee, zeker niet	60.00% 3
		5

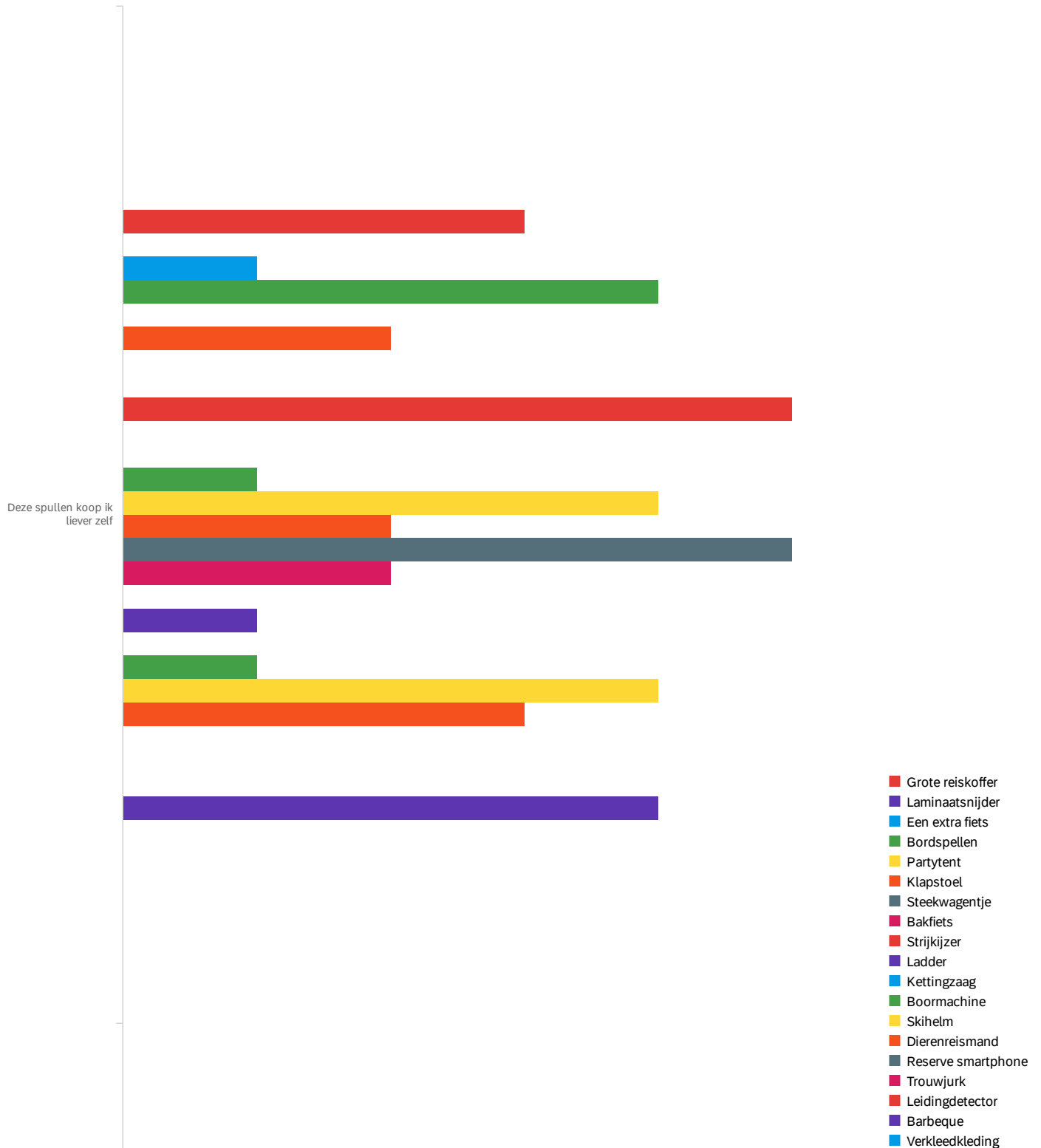
Showing rows 1 - 4 of 4

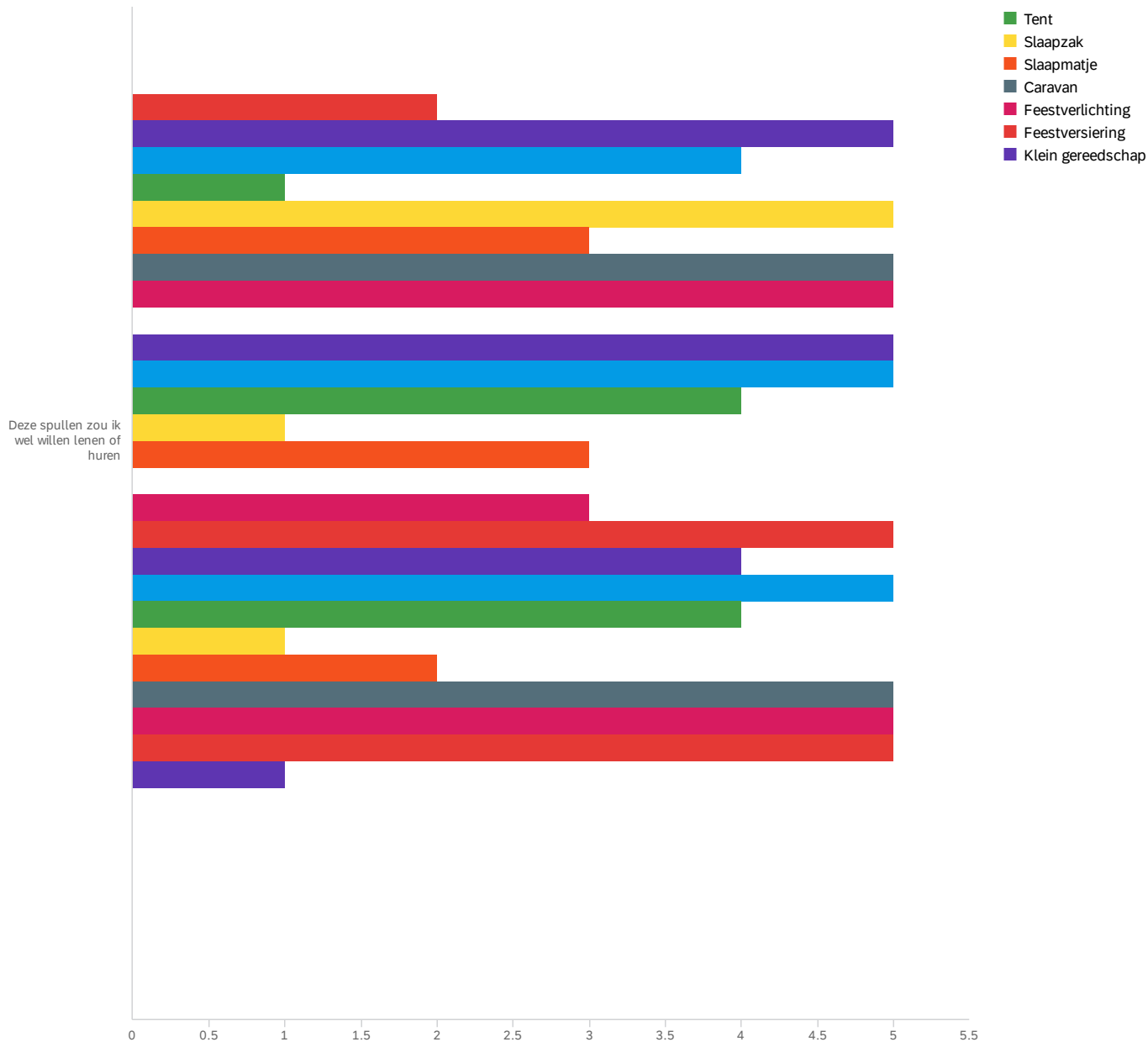
#	Field	Minimum	Maximum	Mean	Std Deviation	Variance	Count
1	Zou je gebruikmaken van de website als het gebruikmaakt van web 3 technologie en je alleen betalingen kunt doen met cryptocurrency? - Selected Choice	1.00	6.00	4.60	1.96	3.84	5

#	Field	Choice Count
1	Ja	20.00% 1
4	Ja, maar alleen als ik de volgende cryptocurrencies kan gebruiken:	20.00% 1
6	Nee, zeker niet	60.00% 3
		5

Showing rows 1 - 4 of 4

Q14 - Welke spullen koop je liever zelf en welke zou wel willen lenen? Het gaat hier om spullen die je niet structureel nodig, hebt maar bijvoorbeeld voor een feestje, een reis of tijdens het klussen.





#	Field	Minimum	Maximum	Mean	Std Deviation	Variance	Count
1	Grote reiskoffer	1.00	2.00	1.40	0.49	0.24	5
2	Laminaatsnijder	2.00	2.00	2.00	0.00	0.00	5
3	Een extra fiets	1.00	2.00	1.80	0.40	0.16	5
4	Bordspellen	1.00	2.00	1.20	0.40	0.16	5
5	Partytent	2.00	2.00	2.00	0.00	0.00	5
6	Klapstoel	1.00	2.00	1.60	0.49	0.24	5
7	Steekwagentje	2.00	2.00	2.00	0.00	0.00	5

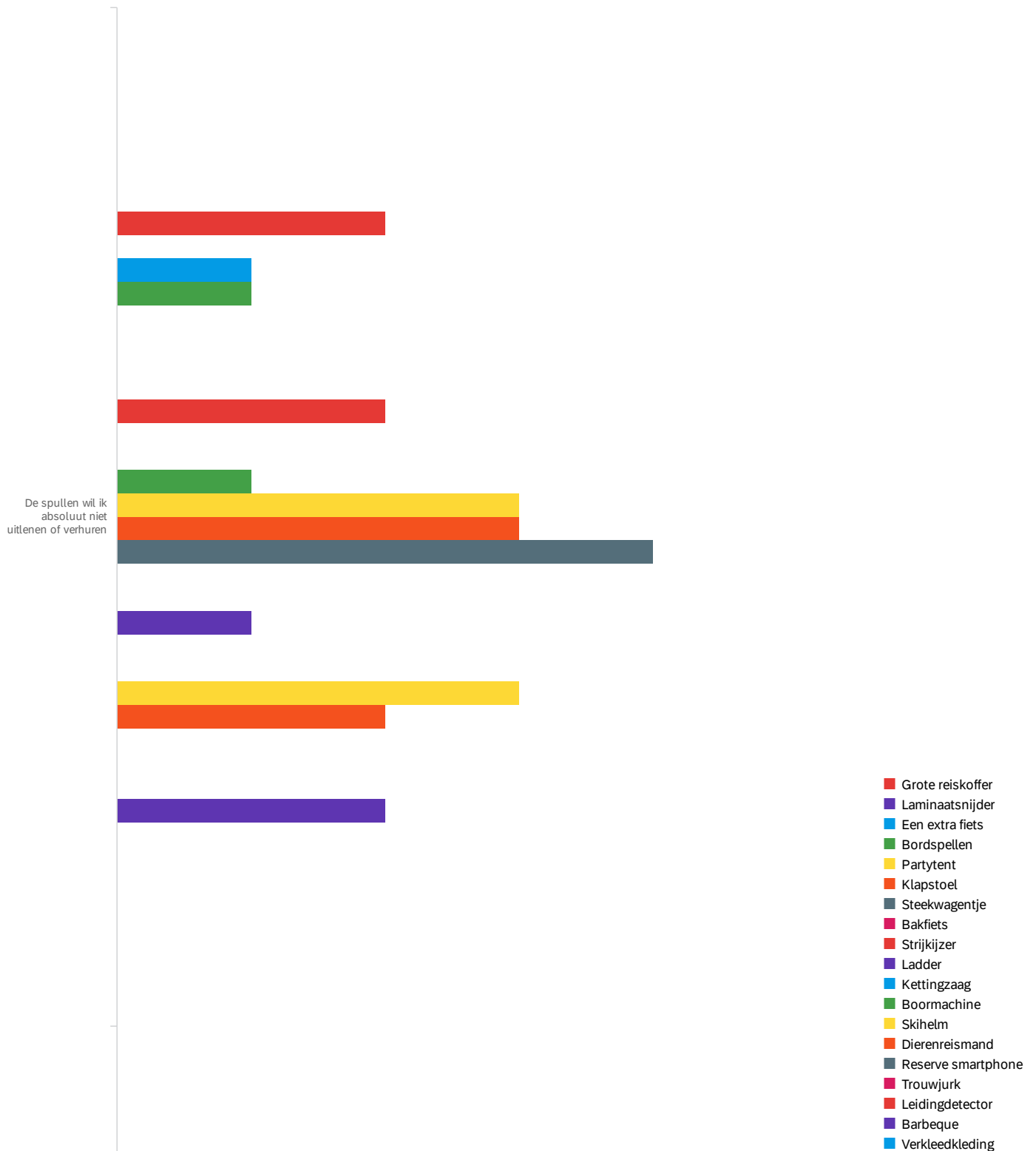
#	Field	Minimum	Maximum	Mean	Std Deviation	Variance	Count
8	Bakfiets	2.00	2.00	2.00	0.00	0.00	5
9	Strijkijzer	1.00	1.00	1.00	0.00	0.00	5
10	Ladder	2.00	2.00	2.00	0.00	0.00	5
11	Kettingzaag	2.00	2.00	2.00	0.00	0.00	5
12	Boormachine	1.00	2.00	1.80	0.40	0.16	5
13	Skihelm	1.00	2.00	1.20	0.40	0.16	5
14	Dierenreismand	1.00	2.00	1.60	0.49	0.24	5
15	Reserve smartphone	1.00	1.00	1.00	0.00	0.00	5
16	Trouwjurk	1.00	2.00	1.60	0.49	0.24	5
17	Leidingdetector	2.00	2.00	2.00	0.00	0.00	5
18	Barbeque	1.00	2.00	1.80	0.40	0.16	5
19	Verkleedkleding	2.00	2.00	2.00	0.00	0.00	5
20	Tent	1.00	2.00	1.80	0.40	0.16	5
21	Slaapzak	1.00	2.00	1.20	0.40	0.16	5
22	Slaapmatje	1.00	2.00	1.40	0.49	0.24	5
23	Caravan	2.00	2.00	2.00	0.00	0.00	5
24	Feestverlichting	2.00	2.00	2.00	0.00	0.00	5
25	Feestversiering	2.00	2.00	2.00	0.00	0.00	5
26	Klein gereedschap	1.00	2.00	1.20	0.40	0.16	5

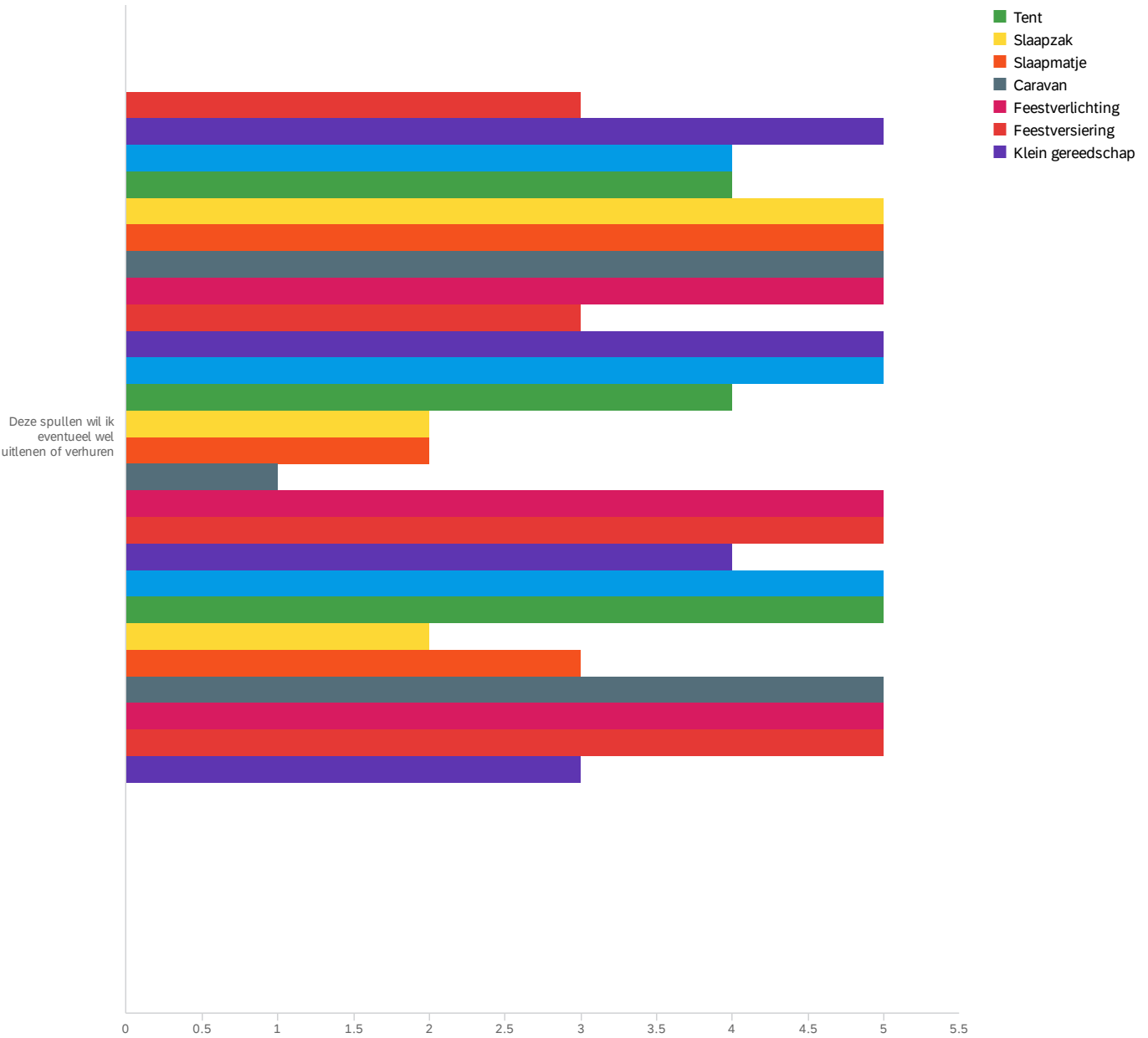
#	Field	Deze spullen koop ik liever zelf		Deze spullen zou ik wel willen lenen of huren		Total
1	Grote reiskoffer	60.00%	3	40.00%	2	5
2	Laminaatsnijder	0.00%	0	100.00%	5	5
3	Een extra fiets	20.00%	1	80.00%	4	5
4	Bordspellen	80.00%	4	20.00%	1	5

#	Field	Deze spullen koop ik liever zelf		Deze spullen zou ik wel willen lenen of huren		Total
5	Partytent	0.00%	0	100.00%	5	5
6	Klapstoel	40.00%	2	60.00%	3	5
7	Steekwagentje	0.00%	0	100.00%	5	5
8	Bakfiets	0.00%	0	100.00%	5	5
9	Strijkijzer	100.00%	5	0.00%	0	5
10	Ladder	0.00%	0	100.00%	5	5
11	Kettingzaag	0.00%	0	100.00%	5	5
12	Boormachine	20.00%	1	80.00%	4	5
13	Skihelm	80.00%	4	20.00%	1	5
14	Dierenreismand	40.00%	2	60.00%	3	5
15	Reserve smartphone	100.00%	5	0.00%	0	5
16	Trouwjurk	40.00%	2	60.00%	3	5
17	Leidingdetector	0.00%	0	100.00%	5	5
18	Barbeque	20.00%	1	80.00%	4	5
19	Verkleedkleding	0.00%	0	100.00%	5	5
20	Tent	20.00%	1	80.00%	4	5
21	Slaapzak	80.00%	4	20.00%	1	5
22	Slaapmatje	60.00%	3	40.00%	2	5
23	Caravan	0.00%	0	100.00%	5	5
24	Feestverlichting	0.00%	0	100.00%	5	5
25	Feestversiering	0.00%	0	100.00%	5	5
26	Klein gereedschap	80.00%	4	20.00%	1	5

Showing rows 1 - 26 of 26

Q21 - Welke spullen koop je liever zelf en welke zou wel willen lenen? Het gaat hier om spullen die je niet structureel nodig, hebt maar bijvoorbeeld voor een feestje, een reis of tijdens het klussen.





#	Field	Minimum	Maximum	Mean	Std Deviation	Variance	Count
1	Grote reiskoffer	1.00	2.00	1.60	0.49	0.24	5
2	Laminaatsnijder	2.00	2.00	2.00	0.00	0.00	5
3	Een extra fiets	1.00	2.00	1.80	0.40	0.16	5
4	Bordspellen	1.00	2.00	1.80	0.40	0.16	5
5	Partytent	2.00	2.00	2.00	0.00	0.00	5
6	Klapstoel	2.00	2.00	2.00	0.00	0.00	5
7	Steekwagentje	2.00	2.00	2.00	0.00	0.00	5

#	Field	Minimum	Maximum	Mean	Std Deviation	Variance	Count
8	Bakfiets	2.00	2.00	2.00	0.00	0.00	5
9	Strijkijzer	1.00	2.00	1.60	0.49	0.24	5
10	Ladder	2.00	2.00	2.00	0.00	0.00	5
11	Kettingzaag	2.00	2.00	2.00	0.00	0.00	5
12	Boormachine	1.00	2.00	1.80	0.40	0.16	5
13	Skihelm	1.00	2.00	1.40	0.49	0.24	5
14	Dierenreismand	1.00	2.00	1.40	0.49	0.24	5
15	Reserve smartphone	1.00	2.00	1.20	0.40	0.16	5
16	Trouwjurk	2.00	2.00	2.00	0.00	0.00	5
17	Leidingdetector	2.00	2.00	2.00	0.00	0.00	5
18	Barbeque	1.00	2.00	1.80	0.40	0.16	5
19	Verkleedkleding	2.00	2.00	2.00	0.00	0.00	5
20	Tent	2.00	2.00	2.00	0.00	0.00	5
21	Slaapzak	1.00	2.00	1.40	0.49	0.24	5
22	Slaapmatje	1.00	2.00	1.60	0.49	0.24	5
23	Caravan	2.00	2.00	2.00	0.00	0.00	5
24	Feestverlichting	2.00	2.00	2.00	0.00	0.00	5
25	Feestversiering	2.00	2.00	2.00	0.00	0.00	5
26	Klein gereedschap	1.00	2.00	1.60	0.49	0.24	5

#	Field	De spullen wil ik absoluut niet uitlenen of verhuren		Deze spullen wil ik eventueel wel uitlenen of verhuren		Total
1	Grote reiskoffer	40.00%	2	60.00%	3	5
2	Laminaatsnijder	0.00%	0	100.00%	5	5
3	Een extra fiets	20.00%	1	80.00%	4	5
4	Bordspellen	20.00%	1	80.00%	4	5

#	Field	De spullen wil ik absoluut niet uitlenen of verhuren		Deze spullen wil ik eventueel wel uitlenen of verhuren		Total
5	Partytent	0.00%	0	100.00%	5	5
6	Klapstoel	0.00%	0	100.00%	5	5
7	Steekwagentje	0.00%	0	100.00%	5	5
8	Bakfiets	0.00%	0	100.00%	5	5
9	Strijkijzer	40.00%	2	60.00%	3	5
10	Ladder	0.00%	0	100.00%	5	5
11	Kettingzaag	0.00%	0	100.00%	5	5
12	Boormachine	20.00%	1	80.00%	4	5
13	Skihelm	60.00%	3	40.00%	2	5
14	Dierenreismand	60.00%	3	40.00%	2	5
15	Reserve smartphone	80.00%	4	20.00%	1	5
16	Trouwjurk	0.00%	0	100.00%	5	5
17	Leidingdetector	0.00%	0	100.00%	5	5
18	Barbeque	20.00%	1	80.00%	4	5
19	Verkleedkleding	0.00%	0	100.00%	5	5
20	Tent	0.00%	0	100.00%	5	5
21	Slaapzak	60.00%	3	40.00%	2	5
22	Slaapmatje	40.00%	2	60.00%	3	5
23	Caravan	0.00%	0	100.00%	5	5
24	Feestverlichting	0.00%	0	100.00%	5	5
25	Feestversiering	0.00%	0	100.00%	5	5
26	Klein gereedschap	40.00%	2	60.00%	3	5

Showing rows 1 - 26 of 26

Q17 - Click to write the question text

Browser

#	Field	Choice Count
Chrome	Chrome	75.00% 3
Safari iPhone	Safari iPhone	25.00% 1

4

Showing rows 1 - 3 of 3

Version

#	Field	Choice Count
100.0.4896.127	100.0.4896.127	25.00% 1
110.0.5481.154	110.0.5481.154	25.00% 1
114.0.0.0	114.0.0.0	25.00% 1
16.4	16.4	25.00% 1

4

Showing rows 1 - 5 of 5

Operating System

#	Field	Choice Count
Android 10	Android 10	50.00% 2
Android 13	Android 13	25.00% 1
iPhone	iPhone	25.00% 1

4

Showing rows 1 - 4 of 4

Resolution

#	Field	Choice Count
393x851	393x851	50.00% 2
375x812	375x812	25.00% 1

#	Field	Choice Count
412x915	412x915	25.00% 1
		4

Showing rows 1 - 4 of 4

End of Report