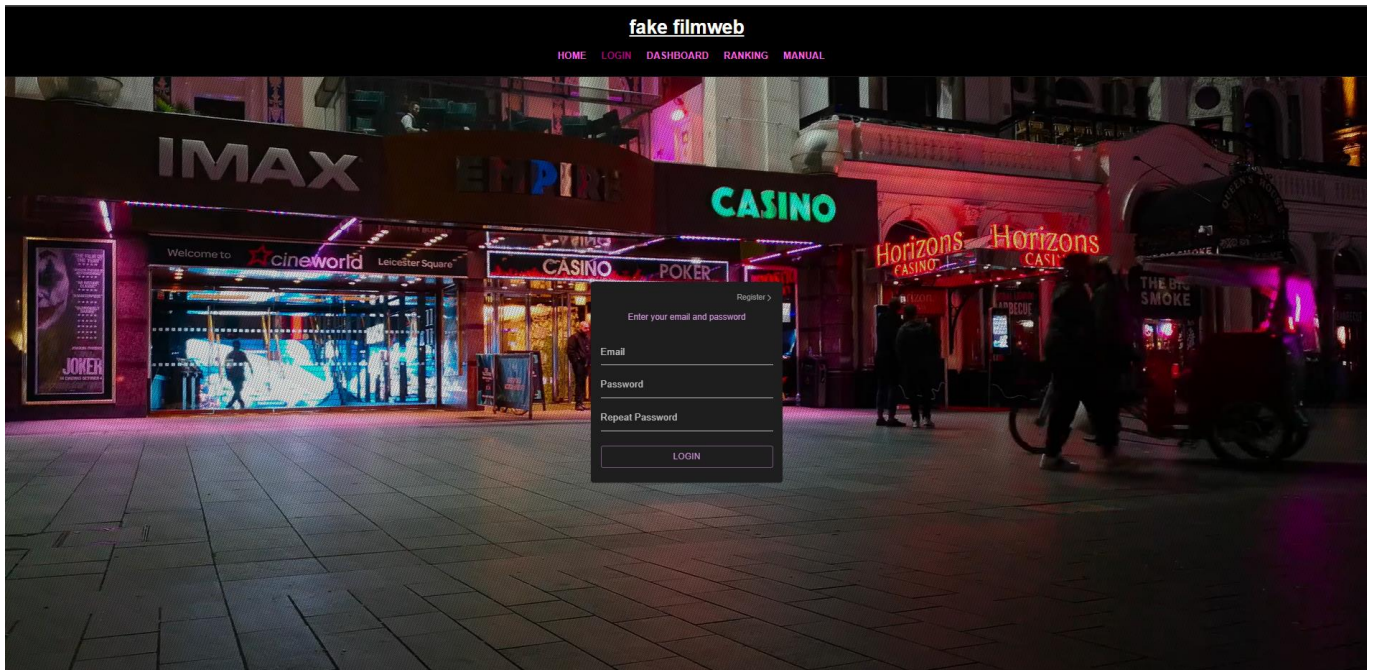
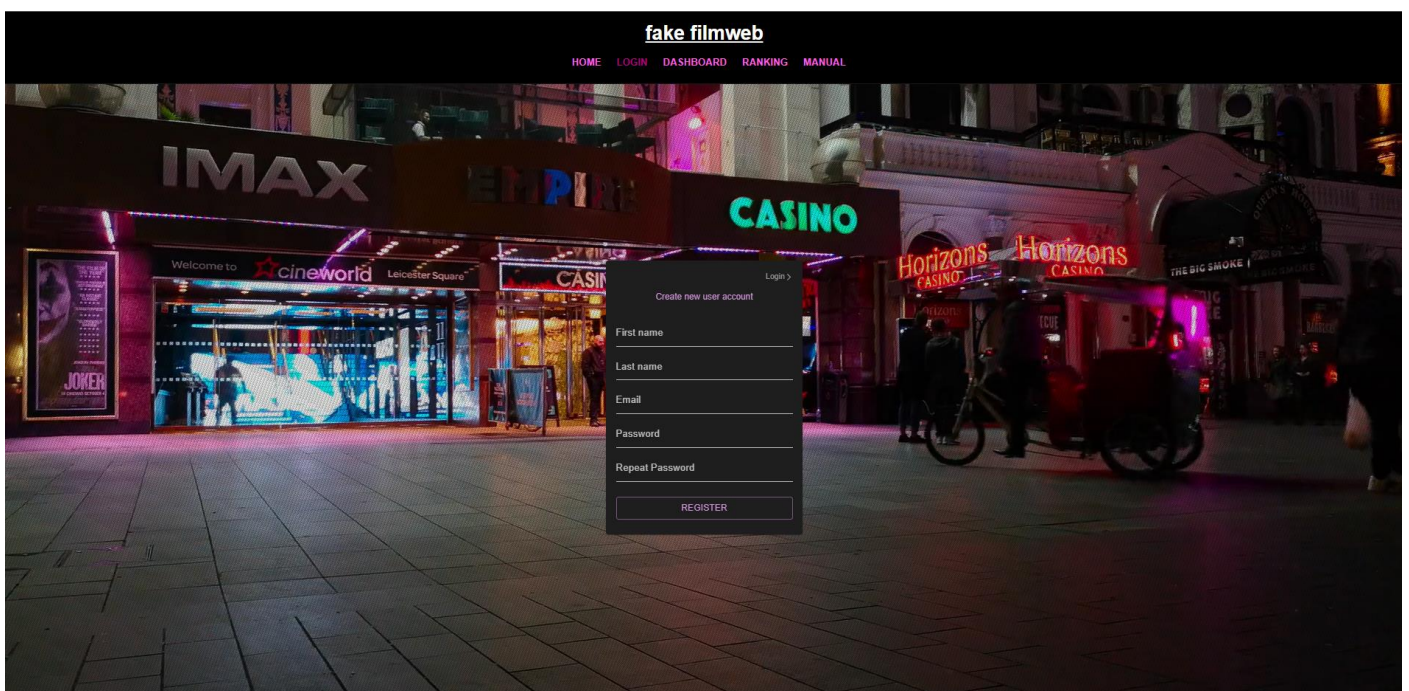


# Dokumentacja fake filmweb

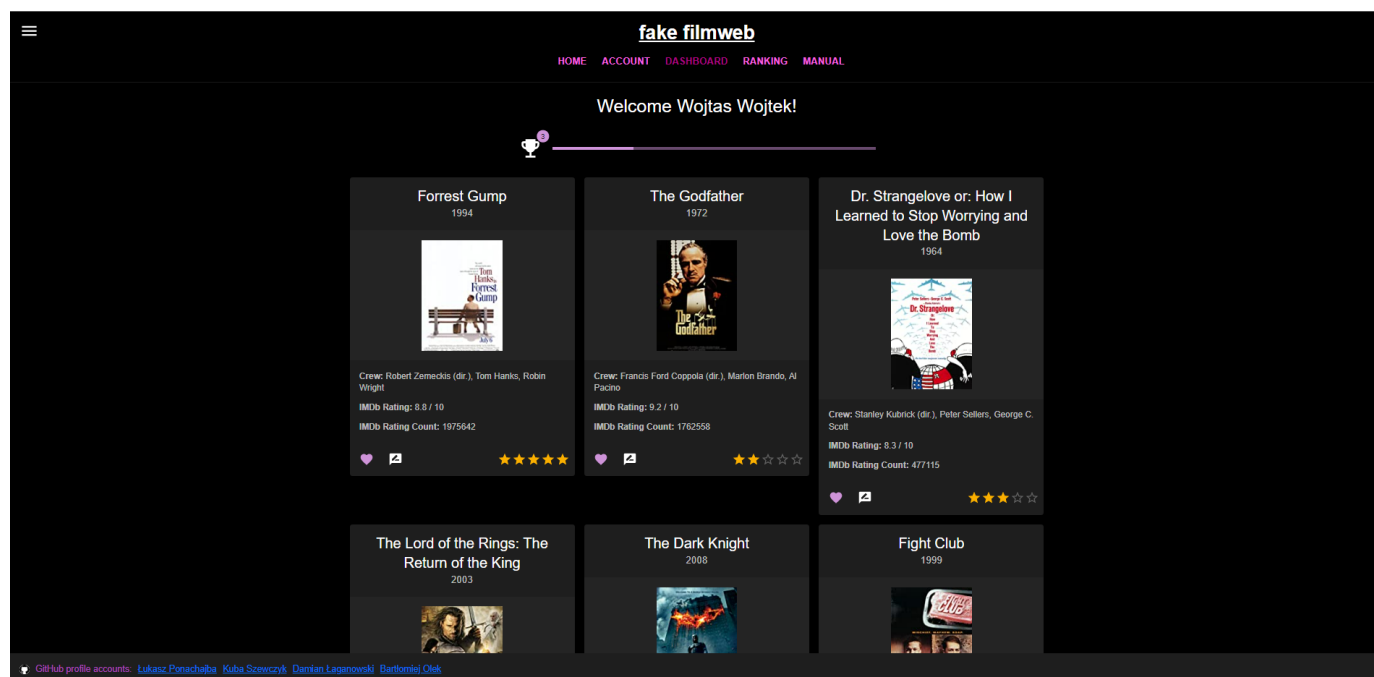
Aby można było korzystać z aplikacji na początku potrzebujesz się zarejestrować i stworzyć konto.



Po kliknięciu w przycisk Register zostaniesz przekierowany na stronę z formularzem do rejestracji. W formularzu trzeba podać dane takie jak: imię, nazwisko, email, hasło, potwierdzić hasło. Gdy wszystkie pola zostaną prawidłowo wypełnione za pomocą przycisku znajdującego się pod formularzem zostanie utworzone konto. Do panelu logowania można również przejść poprzez kliknięcie w górnym menu Login.

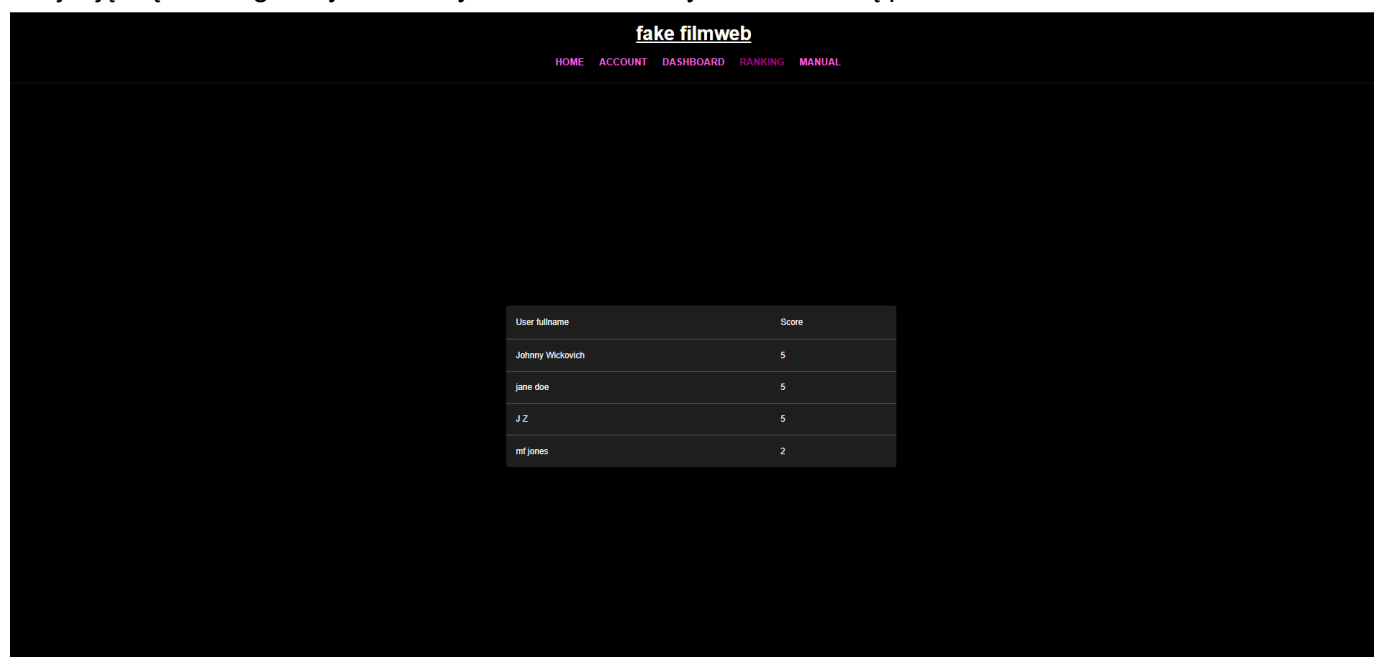


Po zalogowaniu zostaniesz przekierowany na stronę z filmami Dashboard.

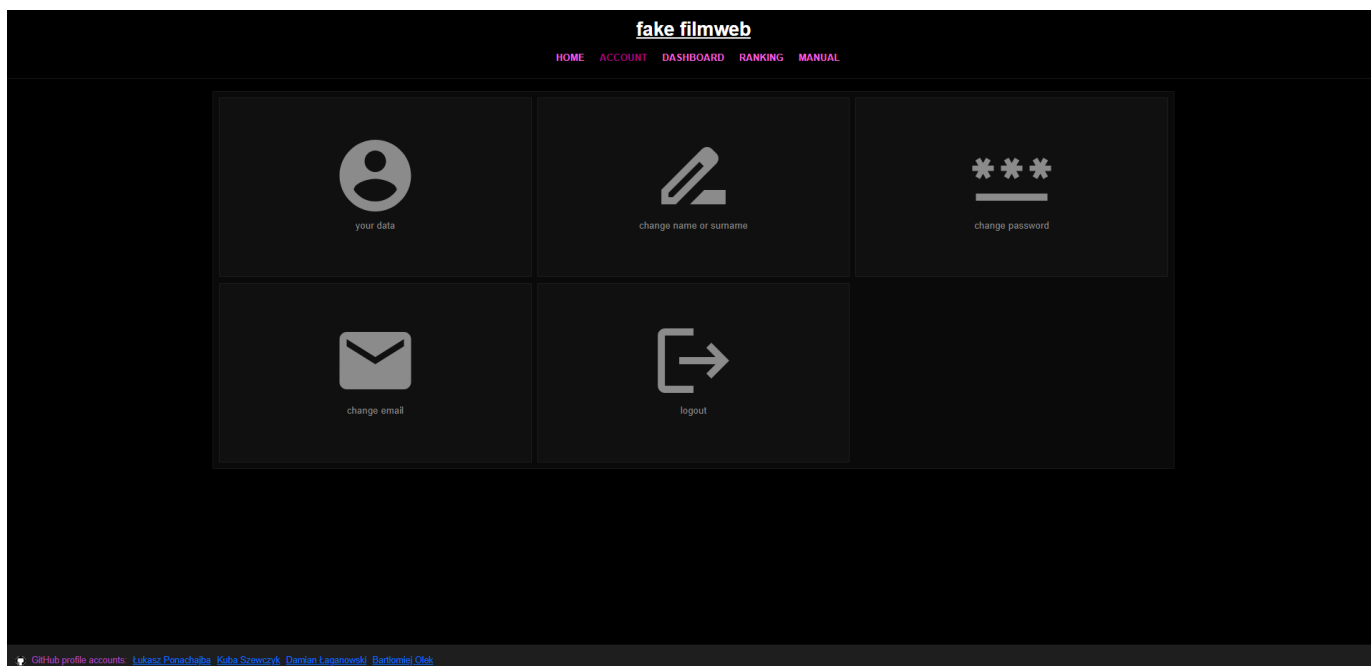


Na górze ekranu znajdują się Twoje dane oraz pasek z punktami, które można zdobyć oceniając filmy. Klikając w serduszek pod filmem możesz polubić film oraz dostać za to punkty, które zostaną dodane do paska, klikając w gwiazdki możesz ocenić film oraz również zdobyć punkty. Klikając w ikonę z ołówkiem pod filmem możesz skomentować film, dodać recenzję widoczną dla innych użytkowników. Za każdą wykonaną czynność, polubienie filmu, dodanie gwiazdki, dodanie recenzji można zdobyć 1 punkt. Na dole ekranu znajdują się linki do profili osób które przygotowywały aplikację.

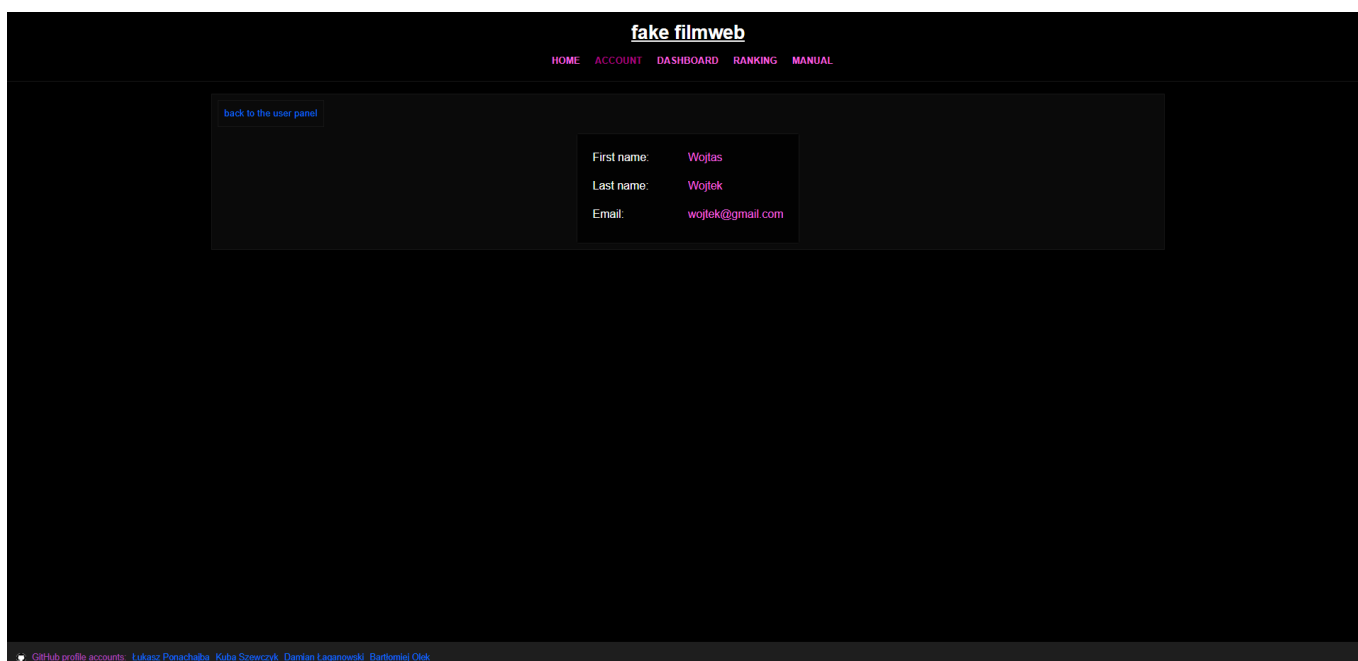
Klikając w przycisk Ranking w górnym panelu zostaniesz przekierowany na stronę na której znajdują się ranking wszystkich użytkowników z danymi oraz liczbą punktów.



Klikając w panelu Account zostaniesz przekierowany na stronę z panelem użytkownika.



Your data odpowiada za wyświetlanie danych, klikając z tą opcję zostaniesz przekierowany na stronę na której będą znajdowały się informacje z danymi konta.



Za pomocą przycisku back to the user panel zostaniesz przekierowany cofnięty do panelu użytkownika.

Opcja change name or username pozwala na zmianę imienia lub nazwiska.

The screenshot shows the 'fake filmweb' user dashboard. At the top, there is a navigation bar with links: HOME, ACCOUNT, DASHBOARD, RANKING, and MANUAL. The main content area is dark gray and contains a 'back to the user panel' link in the top left. In the center, there is a form titled 'CHANGE NAME OR SURNAME'. The form has two input fields: 'First name' with the value 'Wojtas' and 'Last name' with the value 'Wojtek'. Below the input fields is a button labeled 'CHANGE NAME OR SURNAME'. At the bottom of the page, there is a footer with a GitHub logo and the text 'GitHub profile accounts: Łukasz Ponachajba Kuba Szewczyk Damian Laganowski Bartłomiej Olek'.

Tutaj również za pomocą przycisku back to the user panel mamy możliwość powrotu do panelu użytkownika.

Opcja change your password pozwala na zmianę hasła.

The screenshot shows the 'fake filmweb' user dashboard. At the top, there is a navigation bar with links: HOME, ACCOUNT, DASHBOARD, RANKING, and MANUAL. The main content area is dark gray and contains a 'back to the user panel' link in the top left. In the center, there is a form titled 'CHANGE PASSWORD'. The form has two input fields: 'Password' and 'Repeat Password'. Below the input fields is a button labeled 'CHANGE PASSWORD'. At the bottom of the page, there is a footer with a GitHub logo and the text 'GitHub profile accounts: Łukasz Ponachajba Kuba Szewczyk Damian Laganowski Bartłomiej Olek'.

Gdy cofniemy się do panelu użytkownika za pomocą przycisku back to the user panel, wybierając kolejną opcję change email możemy zmienić email przypisany do konta.

