

Login

Senha

Tecle ENTER para logar ou ESC se esqueceu sua senha.

### Esqueci a minha senha



\*E-mail

Você será notificado por e-mail.

Enviar reset de

## Antes de continuar...

### Banco de Dados

IP do Servidor de Banco de Dados

O servidor deve estar ligado e disponível.

Nome da Base de Dados.

Se não encontrarmos uma base com o nome indicado, vamos criar uma para você!

Usuário para acesso ao banco

O usuário precisa de permissão para gerenciar a base de dados informada.

Senha

A senha precisa ser válida.

### Usuários remotos

Usuário Administrativo para Windows

Informe um usuário com permissões administrativas em computadores Windows.

Senha

Usuário Administrativo para Linux

Informe um usuário com permissões administrativas em computadores Linux.

Senha

### Usuário Local

Login

Crie um usuário administrador para esta aplicação

senha

E-mail

Informe um e-mail válido para notificar o usuário.

Continuar

## Muito bem!

Suas configurações foram salvas com sucesso! Antes de continuar, queremos que saiba que os dados capturados pelo sistema não são compartilhados com terceiros. Aqui vemos aqui, permanece aqui, a não ser que queira enviar estes dados pra mais alguém, o que não é da nossa conta.

Fique a vontade! Nossa documentação pode ser encontrada aqui: [LINK DA DOCUMENTAÇÃO](#)

Bom trabalho!

Lucas Roberto Daldegan  
Juliano Barreira  
Leandro Batista  
Wesley braga  
Evandro  
Ernaní Dione  
João Guilherme  
Yuri Japa

Continuar

## Vamos lá!

### REDE

Endereço da rede (Ex.: 192.168.0.0/24)

Range para escaneamento

Ignorar esses hosts

Continuar

DashBoard

Usuários

Minha rede

Scanner

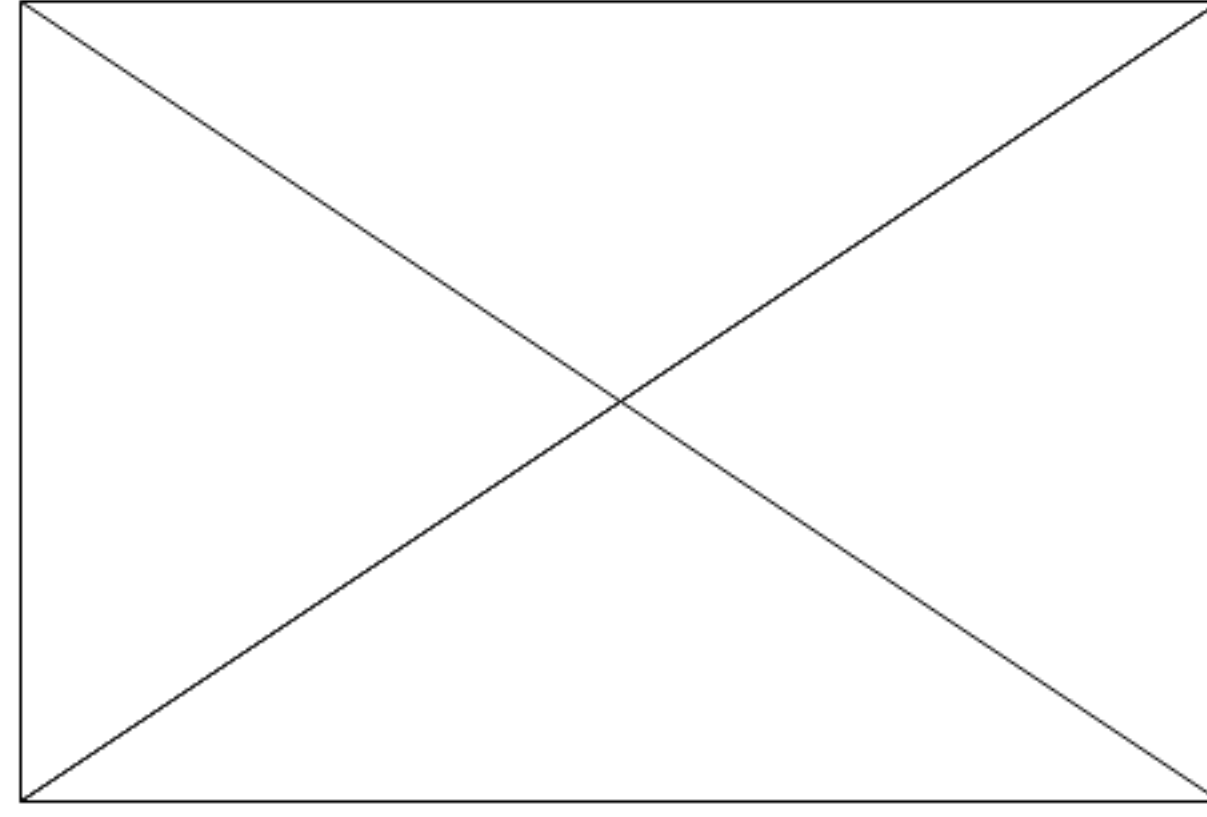
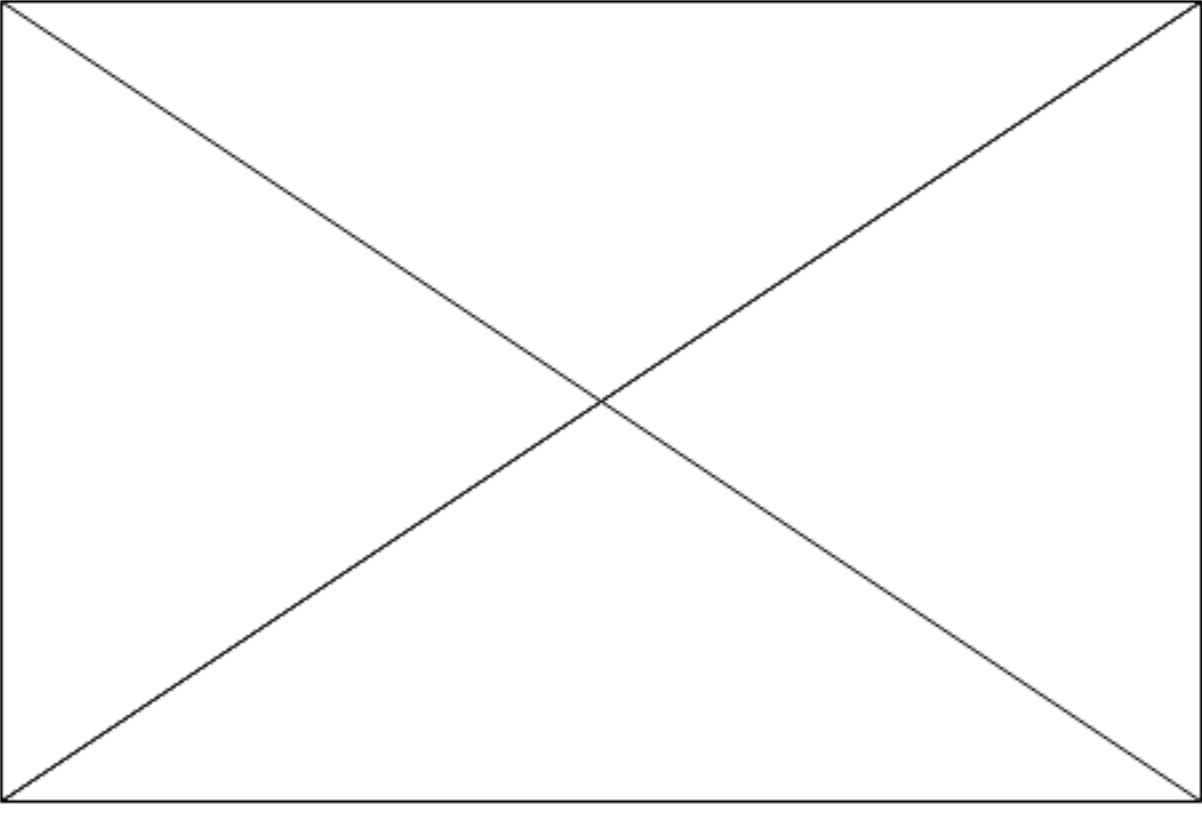
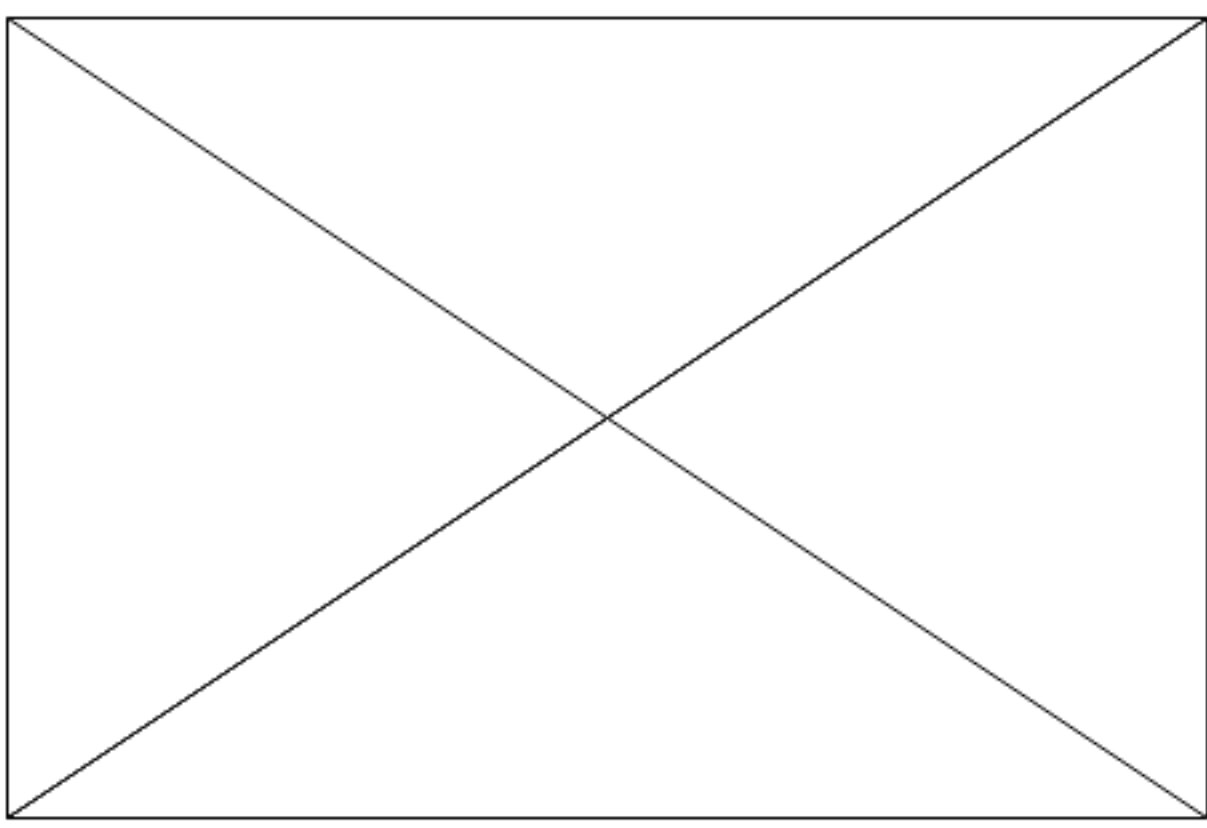
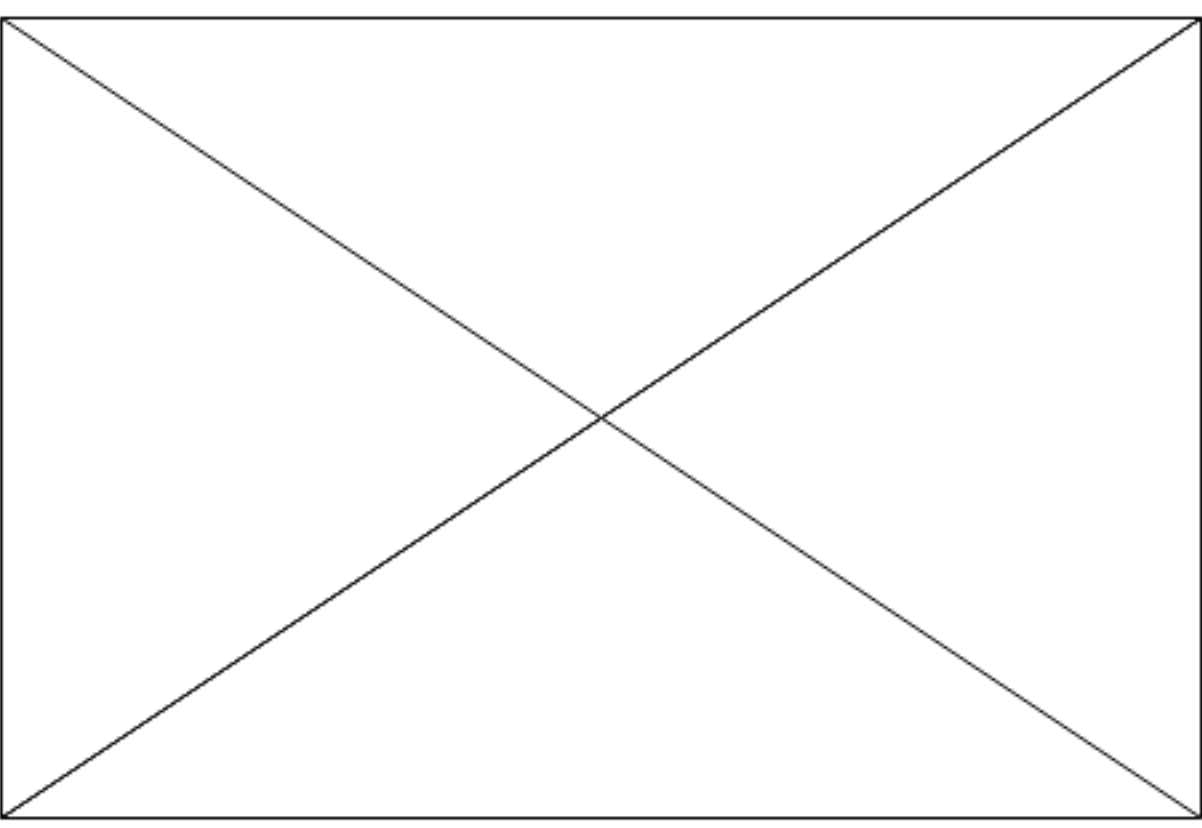
Configurações

Relatar Bug

<

>

## Indicadores



DashBoard

Usuários

Minha rede

Scanner

Configurações

Relatar Bug

<

>

## Usuários

Nome Completo

E-mail

Login

Senha

Salvar

| # | Nome Completo          | Login                    | E-mail | Opções |
|---|------------------------|--------------------------|--------|--------|
| 1 | Lucas Roberto Daldegan | admin. admin@example.com |        |        |
| 1 | Lucas Roberto Daldegan | admin. admin@example.com |        |        |
| 1 | Lucas Roberto Daldegan | admin. admin@example.com |        |        |
| 1 | Lucas Roberto Daldegan | admin. admin@example.com |        |        |
| 1 | Lucas Roberto Daldegan | admin. admin@example.com |        |        |

DashBoard

Usuários

Minha rede

Scanner

Configurações

Relatar Bug

<

>

## Minha Rede

Hostname

MAC

Setor

Tipo (Ex.: Notebook, Desktop, Servidor)

IP

Sistema Operacional

Usuário

Estado (Ex.: Em uso, Manutenção, Testes)

Salvar

Gerar CSV

| # | Hostname | IP          | MAC                | SO    | Setor          | Usuário | Tipo     | Estado | Opções |
|---|----------|-------------|--------------------|-------|----------------|---------|----------|--------|--------|
| 1 | servidor | 192.168.0.1 | 00:00:00:00:00:... | Linux | Administrativo | Carla   | Notebook | Em uso |        |
| 1 | servidor | 192.168.0.1 | 00:00:00:00:00:... | Linux | Administrativo | Carla   | Notebook | Em uso |        |
| 1 | servidor | 192.168.0.1 | 00:00:00:00:00:... | Linux | Administrativo | Carla   | Notebook | Em uso |        |
| 1 | servidor | 192.168.0.1 | 00:00:00:00:00:... | Linux | Administrativo | Carla   | Notebook | Em uso |        |
| 1 | servidor | 192.168.0.1 | 00:00:00:00:00:... | Linux | Administrativo | Carla   | Notebook | Em uso |        |
| 1 | servidor | 192.168.0.1 | 00:00:00:00:00:... | Linux | Administrativo | Carla   | Notebook | Em uso |        |

DashBoard

Usuários

Minha rede

Scanner

Configurações

Relatar Bug

<

>

## Configurações

Servidor de Banco de Dados

192.168.0.58

Base de dados

inventa

Usuário da Base de dados

Usuário

Senha

Senha

Minha rede

192.168.0.0/24

Range de hosts

\*

Ignorar estes

192.168.0.1

Dados de usuário para Windows

admin

senha

Dados de usuário para Linux

admin

Senha

Salvar

DashBoard

Usuários

Minha rede

Scanner

Configurações

Relatar Bug

<

>

## Relatar Bug

Nome Completo

E-mail

Problema encontrado

Descrição do problema

Caminho no sistema (Ex.: Usuários > Salvar usuário)

Relatar bug

DashBoard

Usuários

Minha rede

Scanner

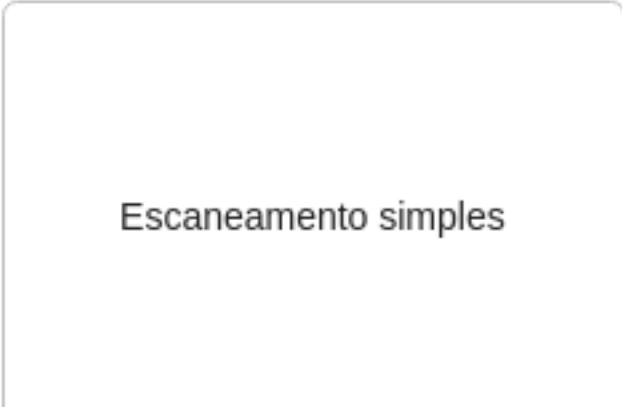
Configurações

Relatar Bug

<

>

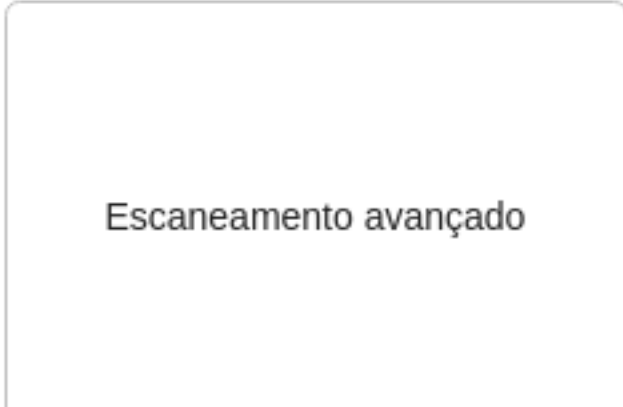
## Scanner



Para realizar o levantamento de informações básicas e gerais a respeito dos equipamentos conectados em sua rede.

Neste modo, informações de hardware não são buscadas, apenas informações de rede, como IP, Hostname, MAC e Sistema Operacional.

O tempo estimado da operação é de 5 minutos.



Realiza o levantamento de informações mais detalhadas acerca dos equipamentos conectados em sua rede.

Neste modo, buscamos informações de rede assim como alguns detalhes do Sistema Operacional e Hardware.

O tempo estimado da operação é de 30 minutos.