

ESTADÍSTICAS

**COLEGIO DE BACHILLERES DEL
ESTADO DE VERACRUZ- PLANTEL
53-SR DIONISIO LÓPEZ DE LOS
SANTOS**

PROYECTO TRANSVERSAL

:CULTURA VIAL

UAC:CULTURA DIGITAL II

**DOCENTE: EDITH SANCHEZ
RODRIGUEZ**

ALUMNOS:

- **ASTRID MAEL MIA DE JESUS
GONZALES GAMBOA**
- **LUIS ADRIEL GOMES SANTOS**
- **CRISTIAN GIOVANI
GONZALES TORAL**
- **YAZVIT GRAJALES MARTINES**
- **LUZ MARIA HERNANDEZ
BATISTA**

Semestre 2024-A Grupo 203



INTRODUCCION

Para empezar La Cultura Vial es la manera en cómo los seres humanos viven, sienten piensan y actúan, desde y para el uso cotidiano de espacios de movilización y desplazamiento.

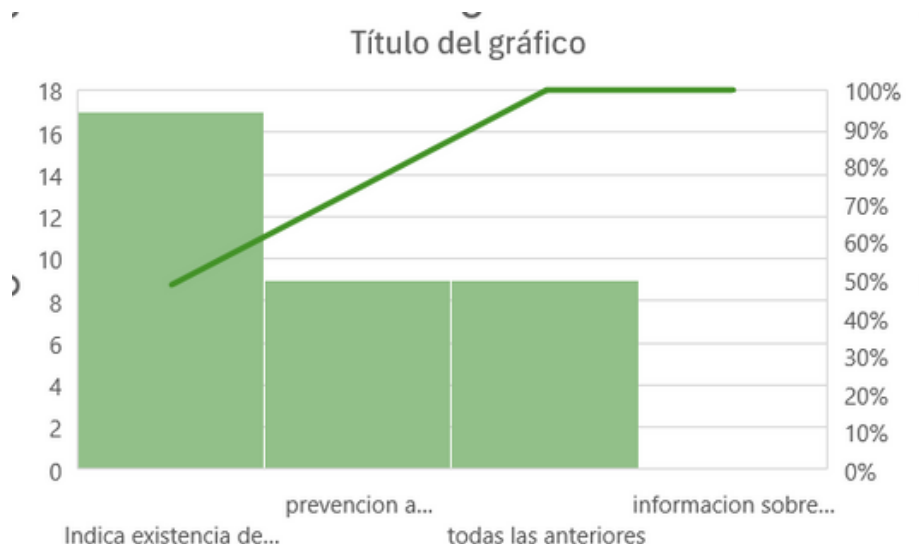
En este archivo se presenta una encuesta que se hizo a 35 personas que entran en las edades de 15 a 40 años y trata sobre como las personas conocen la cultura vial y del conocimiento que poseen, a continuación se presenta la encuesta que fue realizada y sus respectivas graficas por preguntas

GRAFICAS

que indican los señalamientos restrictivos	personas
informacion sobre nombres y ubicaciones	0
prevencion a conductores	9
indica existencia de limites	17
todas las anteriores	9
total	35

En la tabulación se muestran como es que las personas respondieron y cuantas de cada respuesta

En la grafica tenemos que sacar el porcentaje para poder concluir con el historial el cual se muestra,



para concluir te muestro como sacar el porcentaje de las graficas y hacemos

$$\begin{array}{l} 35 \text{ — } 100\% \\ 9 \text{ — } X\% \end{array}$$

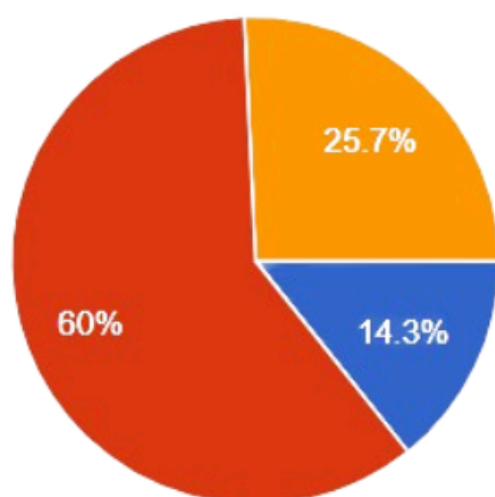
$$X = (9 * 100) / 35 = 25.71$$

GRAFICAS

En las siguientes preguntas tenemos graficas de pastel :

¿De que color es el señalamiento informativo?

35 respuestas

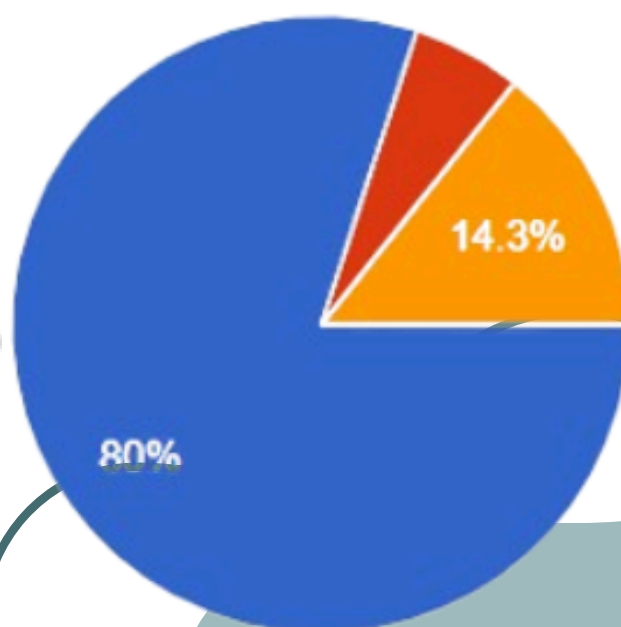


- blanco y rojo
- azul y blanco
- amarillo y negro
- ninguno

¿De que color es el señalamiento restrictivo?

35 respuestas

- blanco y rojo
- azul y blanco
- amarillo y blanco
- ninguno

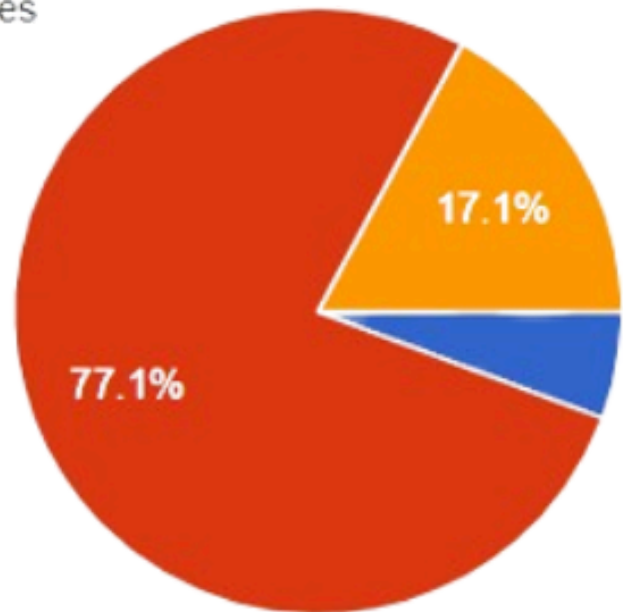


GRAFICAS

¿Que indican los señalamientos preventivos

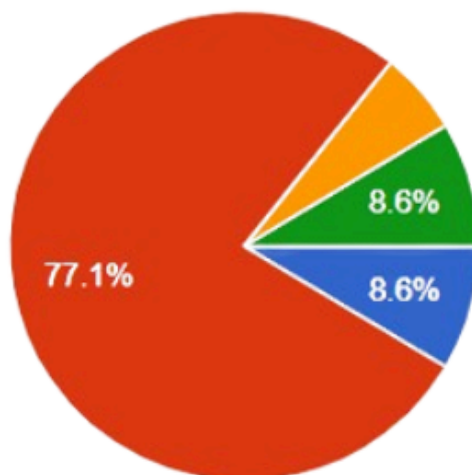
35 respuestas

- informar sobre nombres y ubicaciones
- prevenir a los conductores
- indicar existencia de limites
- ninguno



¿Cómo influyen los valores culturales locales en el comportamiento de los conductores y peatones respecto a las normas de tráfico?

35 respuestas



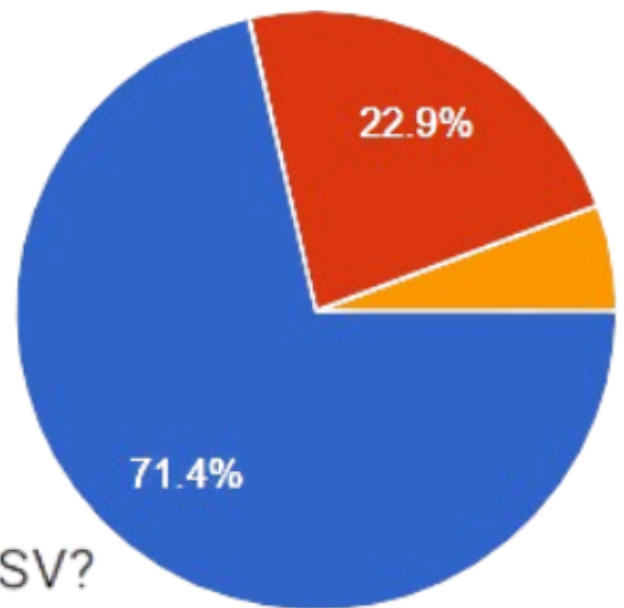
- de manera negativa
- de manera positiva
- no le presto atencion
- no se

GRAFICAS

De que lado debes rebasar?

35 respuestas

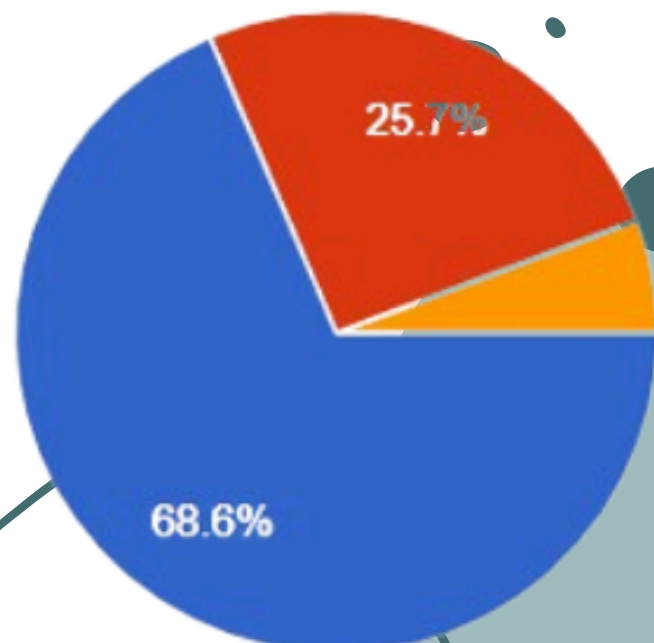
- por la izquierda
- por la derecha
- por ambas
- todas las anteriores



¿ Que significa DGTSV?

35 respuestas

- direccion general de transito y seguridad vial
- direccion general de transito y seguridad vial del estado veracruz
- dirreccion de trasmicion y seguridad vial

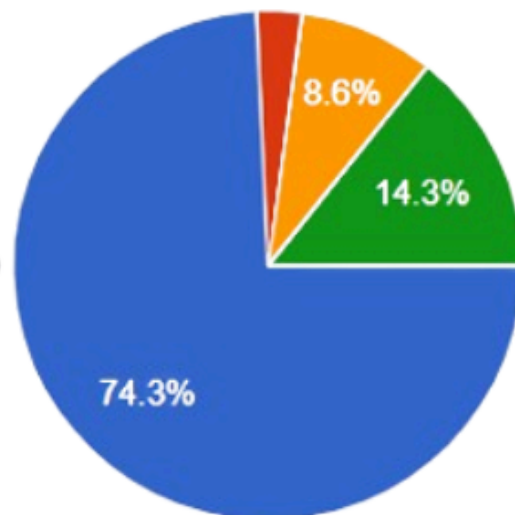


GRAFICAS

¿Cuales son los señalamientos horizontales?

35 respuestas

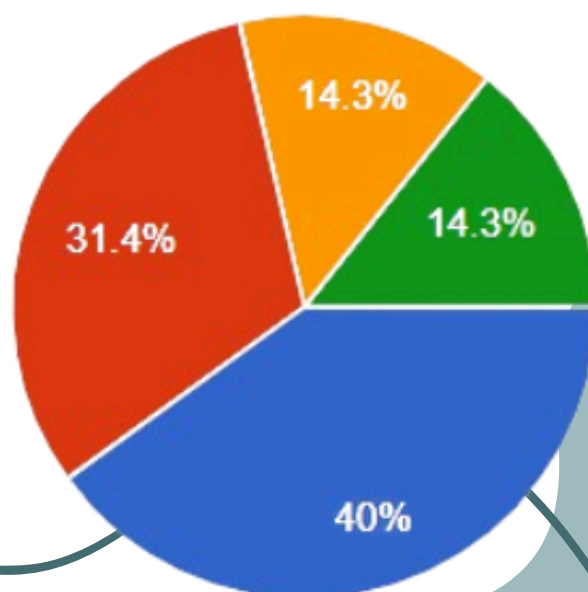
- puente peatonal, rayas, símbolos adheridos al pavimento
- placas en postes
- preventivo ,restrictivo, informativo
- todas las anteriores



¿Cual es el maximo y minimo de velocidad en mexico?

35 respuestas

- 30 a 110 km/h
- 40 a 120 km/h
- 20 a 100 km/h
- 80 a 120 km/h



CONCLUSION

Para concluir , un juego es te damos las gracias y pedimos que sigas practicando las tablitas de tres con la breve explicación que te damos, además de agradecerte por leer y analizar cada uno de los gráficos presentados en este archivo como sabrás la cultura vial no es solo un juego es un tema de gran importancia para todo el mundo y para ti.