




Apresentação

Game Mania

LOJA ONLINE DE VENDA DE JOGOS E
NOTÍCIAS

Aluna: luiza victoria pereira de barros

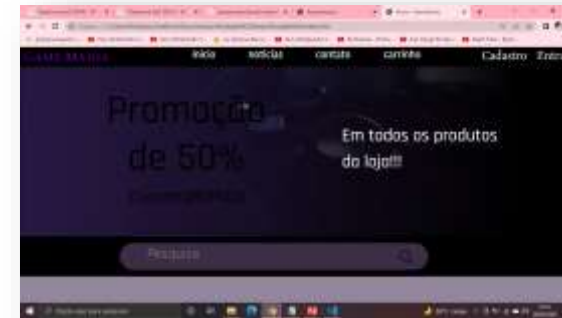


O site foi criado com o intuito de ser prático, funcional e simples de se utilizar, com cores escuras para chamar mais atenção do público-alvo que são os gamers.

Para produção do site utilizamos técnicas de UX e UI, HTML, JavaScript e CSS como linguagem de programação, além de Bootstrap e jQuery como frameworks, para melhor interatividade e experiência do usuário e deixar o design responsivo para todo tipo de tela.

Layout-Desktop

- design simples para fácil usabilidade para qualquer publico alvo
- Cores e estilo de fontes pensadas para atrair o publico gamer
- Área de pesquisa bem visível no site
- Ícones de orientação para compras, localização e mais produtos
- Carousel de produtos
- Banner de noticias
- Seção de marcas patrocinadoras do site
- Footer com contatos do site e outros links




Layout-Tablet

- ajustamento de resolução pela responsividade
- adição de um pseudo botão para login
- diminuição do texto do banner de noticias
- Adição do menu sanduiche



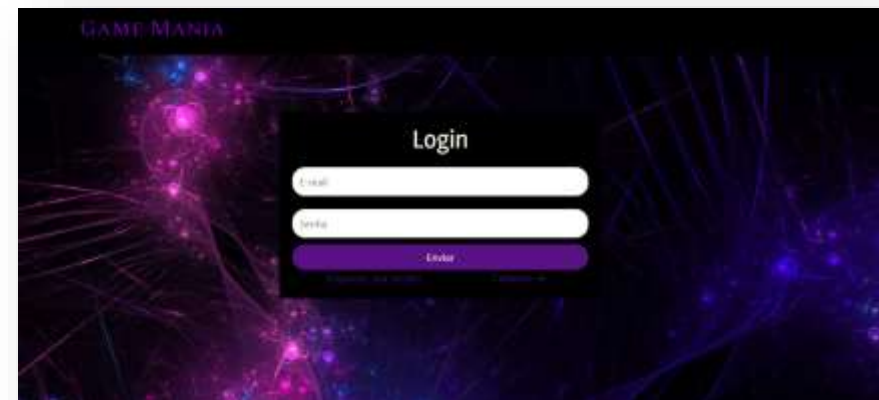
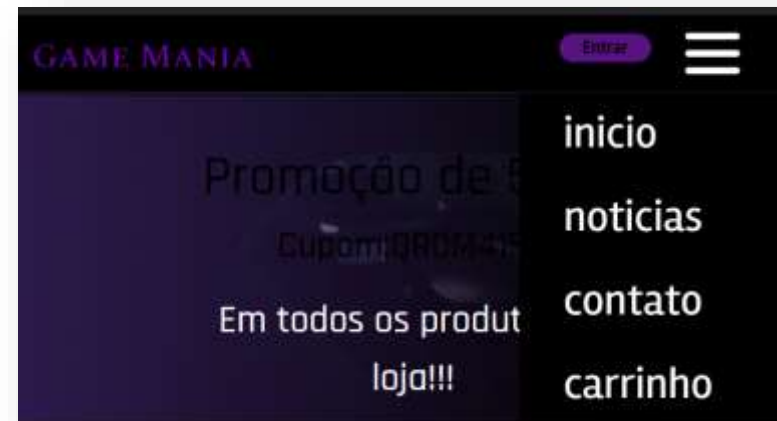
Layout-Mobile

- redefinição da resolução do layout para mobile
- mantendo as mesmas características do layout tablet



Funcionalidades

- Ícone do site pode servir para volta a pagina principal do site
- Menu sanduiche contem todas as opções do layout desktop dentro dele
- Na seção de marcas cada uma delas leva a loja principal das marcas selecionadas
- Opção de entrar tanto no desktop quanto para as outras resoluções leva para a pagina de login



Conclusão

Produção do site foi focado inteiramente no publico alvo gamer tanto em questão de cores como o design ,tive como referencia sites de jogos como league of leagends e sites de compras como shoppe entre outras.

Utilizando ux e ul para melhor experiência do usuário aplicando responsividade para alteração de resolução dos layouts, e frameworks para a aplicação de interação no site.

Fiquei bastante satisfeita apesar de ter ficado um pouco diferente do meu projeto inicial do rafe ,mudando a posição do menu sanduiche para direita ao invéz da esquerda e transformando as duas opções de cadastro e entrar em um pseudo botão de entrar nos layouts de tablete e mobile.

Dificuldades:

Como principais dificuldades para a produção do site , tive a aplicação do java script na funcionalidades do menu sanduiche e também na responsividade do tablete e do mobile.