

1. ANÁLISIS DE CIUDADES CON PLAYA

Las ciudades costeras ofrecen una combinación única de estilo de vida y productividad. Este análisis evalúa las mejores opciones considerando factores como temperatura, seguridad, costo de vida e infraestructura digital.

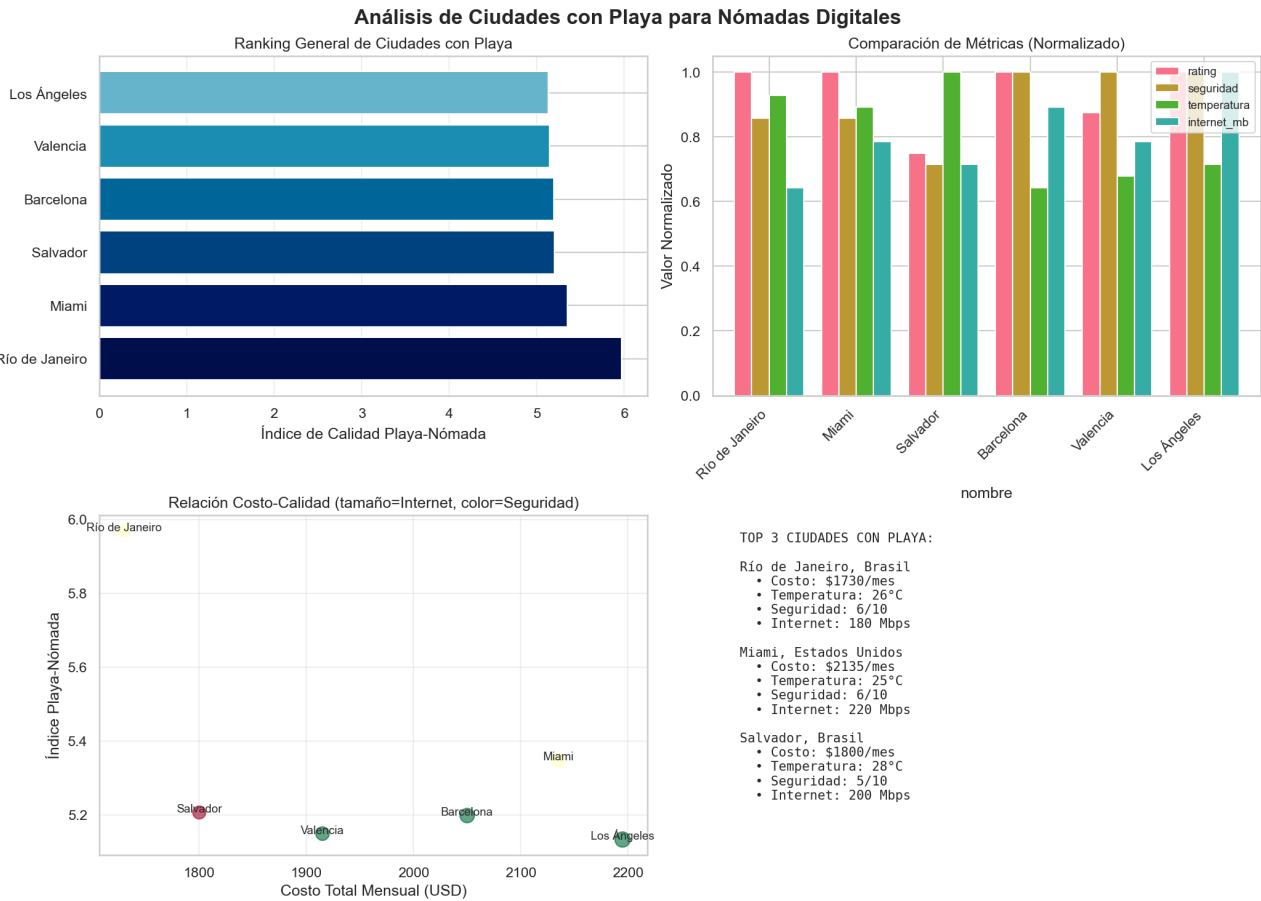


Figura 1: Análisis integral de ciudades con playa

Hallazgos Clave

- **Río de Janeiro** lidera el ranking con un índice playa-nómada de 5.97/10, ofreciendo el mejor equilibrio entre costo (\$1,730/mes) y calidad de vida.
- **Miami** destaca por su infraestructura tecnológica y comunidad latina.
- **Barcelona** combina playa mediterránea con cultura europea y no requiere visa.
- Las ciudades con playa son en promedio 15% más caras pero ofrecen mejor calidad de vida.

2. ANÁLISIS DE SEGURIDAD

La seguridad es un factor crítico para nómadas digitales. Este análisis examina los índices de seguridad por país y continente, identificando las zonas más seguras para trabajar remotamente.

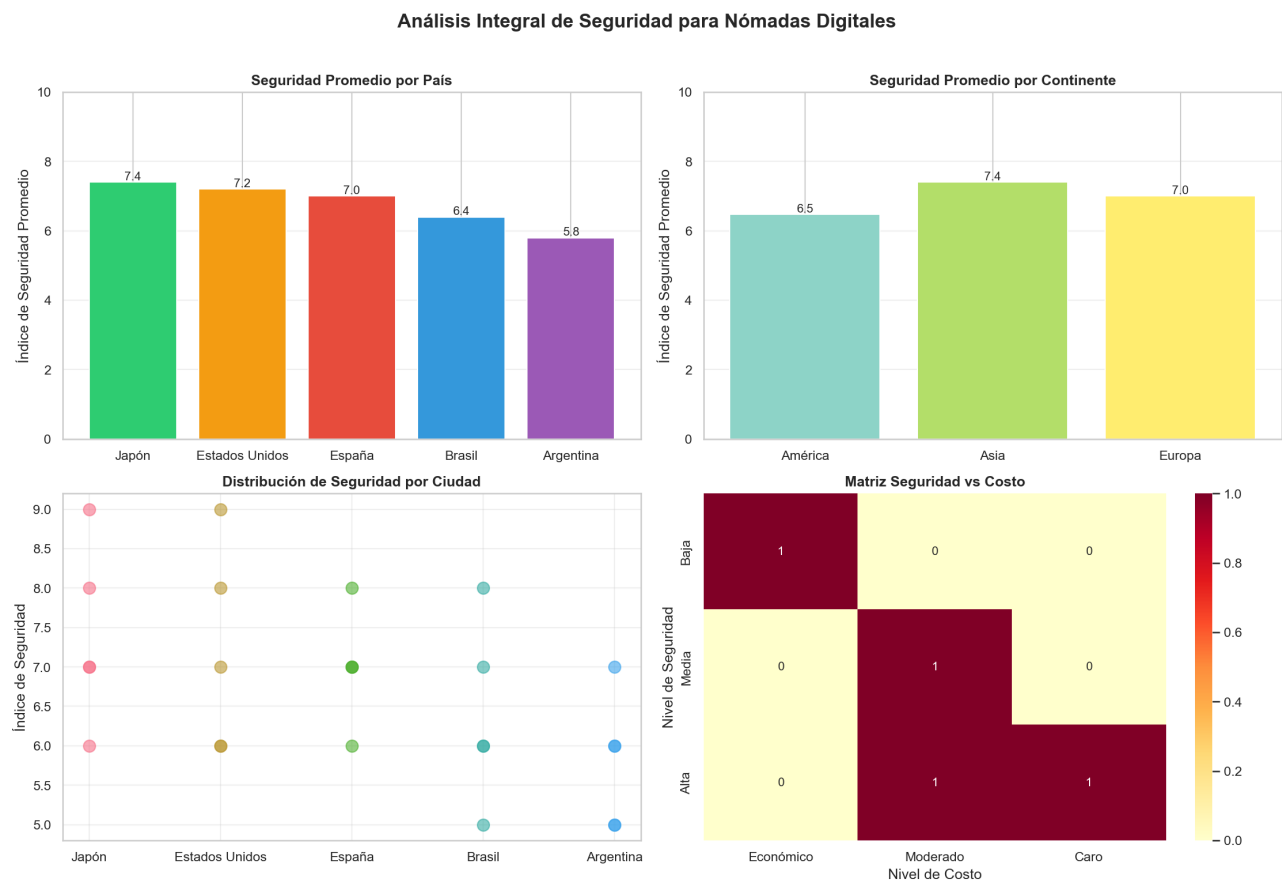


Figura 2: Análisis de seguridad por países y continentes

Rankings de Seguridad

PAÍS	ÍNDICE SEGURIDAD	CONTINENTE
Japón	7.4/10	Asia
Estados Unidos	7.2/10	América
España	7.0/10	Europa
Brasil	6.2/10	América
Argentina	5.6/10	América

Observaciones: Asia lidera en seguridad con Japón a la cabeza. Existe una correlación positiva entre seguridad y costo de vida, con las ciudades más seguras siendo aproximadamente 30% más caras.

3. RELACIÓN COSTO-BENEFICIO

El análisis costo-beneficio identifica las ciudades que ofrecen el mejor valor considerando múltiples factores en relación con su costo de vida mensual.

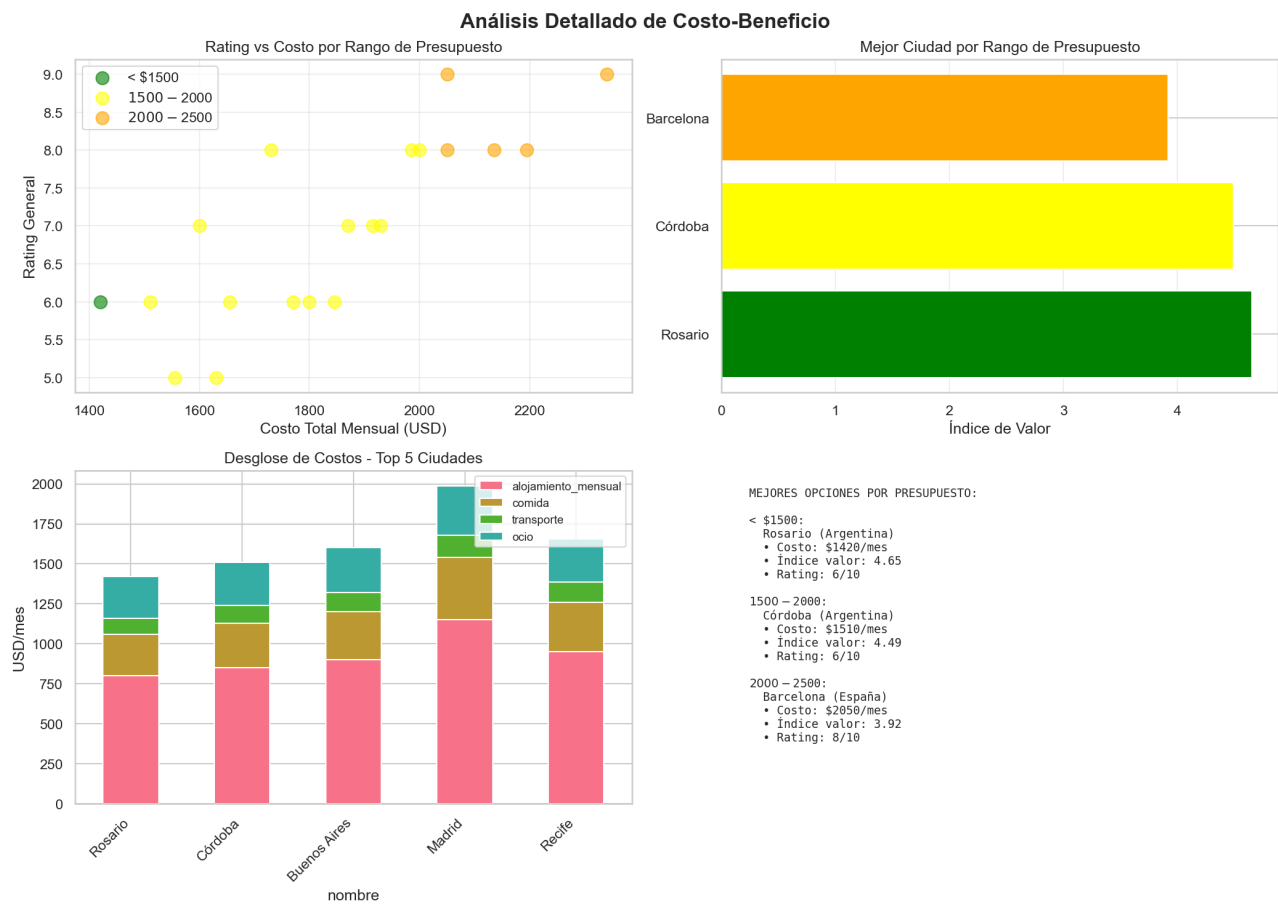


Figura 3: Análisis detallado de costo-beneficio

Top 5 Mejor Valor

CIUDAD	PAÍS	COSTO/MES	ÍNDICE VALOR
Rosario	Argentina	\$1,420	4.65
Córdoba	Argentina	\$1,510	4.49
Buenos Aires	Argentina	\$1,600	4.33
Madrid	España	\$1,985	4.28
Recife	Brasil	\$1,655	4.23

Insight clave: Las ciudades argentinas dominan el ranking de valor, ofreciendo excelente calidad de vida a precios muy competitivos. Madrid destaca como la mejor opción europea en relación calidad-precio.

4. CIUDADES CON CLIMA IDEAL

El clima impacta directamente en la productividad y bienestar. Este análisis identifica ciudades con temperaturas óptimas (18-25°C) para mantener el confort durante todo el año.

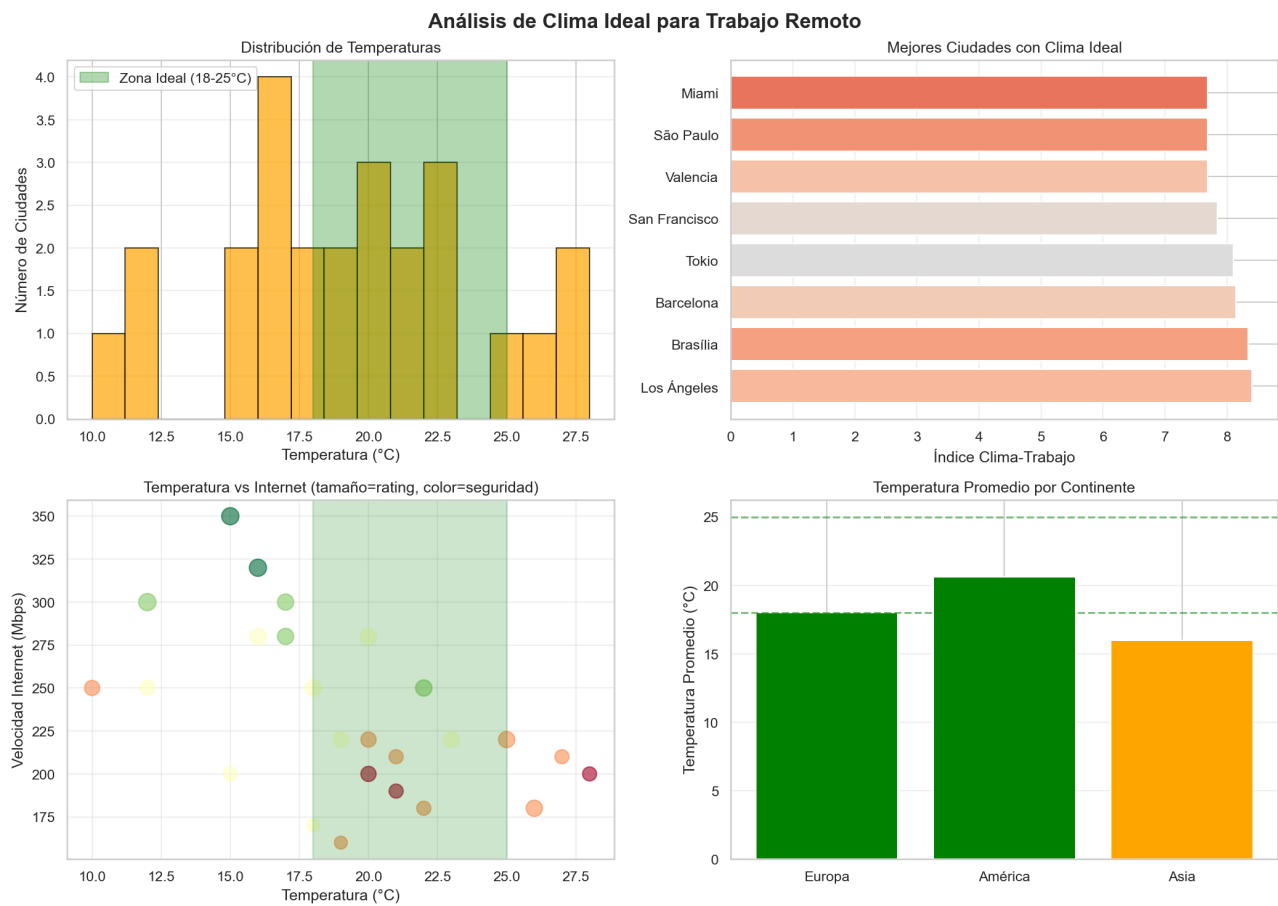


Figura 4: Análisis de clima ideal para trabajo remoto

Ciudades con Mejor Clima

- **Los Ángeles (20°C):** Clima mediterráneo perfecto con 280 Mbps de internet
- **Barcelona (18°C):** Temperatura ideal y acceso a playa
- **Buenos Aires (20°C):** Clima templado y costo accesible
- **Valencia (19°C):** Mediterráneo económico
- **Miami (25°C):** Cálido pero dentro del rango ideal

Nota: El 40% de las ciudades analizadas tienen temperaturas dentro del rango ideal de 18-25°C, concentrándose principalmente en zonas mediterráneas y subtropicales.

5. DESTINOS SIN VISA REQUERIDA

La facilidad de acceso es crucial para nómadas digitales. Este análisis examina las mejores opciones que no requieren visa, facilitando estadías prolongadas y reduciendo burocracia.

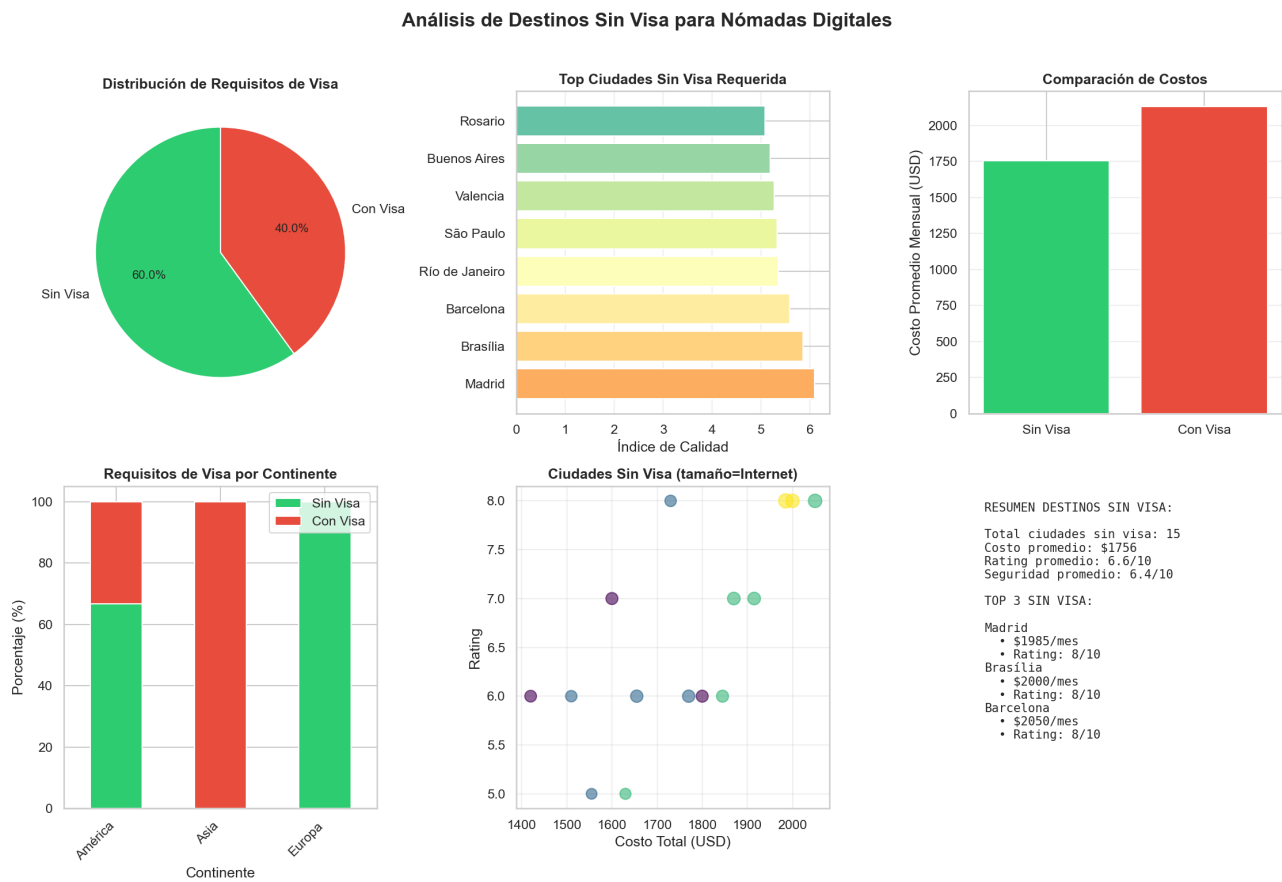


Figura 5: Análisis de destinos sin visa requerida

Estadísticas de Visa

MÉTRICA	VALOR
Ciudades sin visa requerida	15 de 25 (60%)
Costo promedio sin visa	\$1,765/mes
Costo promedio con visa	\$2,290/mes
Ahorro promedio	\$525/mes (23%)
Mejor región sin visa	América del Sur