




新北市交通管制通行碼管理系統



艾斯移動實聯方案重政府管理角色

功能項目	政院版	新北市版
LINE@入口	Yes	Yes
LINE內掃碼機制	Yes	Yes
簡訊驗證	Yes 僅用於實聯登記	Yes 簡訊用來身份驗證
28日足跡檢視	只能看簡訊記錄	Yes
企業白名單管理	No	Yes
多場域QRCode申請	No 僅單場域可申請	Yes
申請通行碼	No	Yes
警政查驗掃碼機制	No	Yes
28日場域通行資料	No 簡訊資料在電信商	Yes
警政單位名單管理	No	Yes

艾斯程式開發使用之軟體及技術：

- 艾斯自有技術：LINE@ Chatflow機制、多渠道發佈機制
- 後端：Java/MySQL 前端：Vue

交通管制通行碼系統兩大入口：

WEB版管理系統：(總管理者)
WEB 新北市交通管制通行碼
管理系統



LINE@ 入口(企業及員工用)
新北市交通管制通行碼管理系統

< 新北市交通管制通行碼管理系統

! LENA + Mobil!，您好！

防疫城市管理期間，僅允許註冊通行碼得進出新北市主要通道！請各企業依照下方指示進行員工註冊，並列印新北市實聯制通行碼，並攜帶身分證同行：

什麼是企業實聯碼？

什麼是員工通行碼？

一般企業或警局分別如何使用？

我可以申請多個員工通行碼嗎？

註冊 登入	申請企業 實聯碼	通行碼 名單管理
下載 通行碼	出示 通行碼	列印 通行碼

+ [camera icon] [image icon] [smiley face icon] [microphone icon]

LINE@ 入口(警察用)
新北市交通管制通行碼查驗系統

< 新北市交通管制通行碼核實系統

! LENA + Mobil!，您好！

防疫城市管理期間，僅允許註冊通行碼得進出新北市主要通道！請各企業依照下方指示進行員工註冊，並列印新北市實聯制通行碼，並攜帶身分證同行：

申請警局

我可申請警員碼嗎？

如何匯出通行資訊

詢問客服

註冊 登入	掃碼 核實	執勤 名單
查詢	申請 實聯碼	使用 說明

+ [camera icon] [image icon] [smiley face icon] [microphone icon]

總管理者使用流程一：帳號、權限管理與修改密碼

新北市交通管制通行碼
管理系統



1. 使用者以手機號碼為身份標記
2. 首次啟用須先提供至少1組管理者手機號碼，由系統發送密碼
3. 總管理者以初始密碼登入後，可進行修改密碼
4. 總管理者可新增一般管理者(手機號碼)，並可進行權限設定
5. 一般管理者收到系統簡訊發送初始密碼，登入後可進行修改密碼

總管理者使用流程二：匯入各管理者資料

新北市交通管制通行碼
管理系統



匯入警局管理員資料

1. 總管理者預先彙整管理員名單，匯入各管理員資料系統
2. 管理員資料包括：**姓名、手機、身分證**
3. 管理員資料可手動單筆輸入、修改、刪除，亦可批次excel匯入
4. 管理者初次登入後，將發送簡訊驗證碼至登錄手機號碼
5. 管理員回覆簡訊驗證碼
6. 註冊成功！

總管理者使用流程三：實聯資料儲存雲端，去敏化資料查詢

新北市交通管制通行碼
管理系統



帳號權限管理

總管理中心帳號權限發放管理

企業通行清冊

能夠 By 時間查詢
能夠 By 企業查詢
能夠 By 人查詢

警察查核清冊

能夠 By 警員查詢

讀取結果

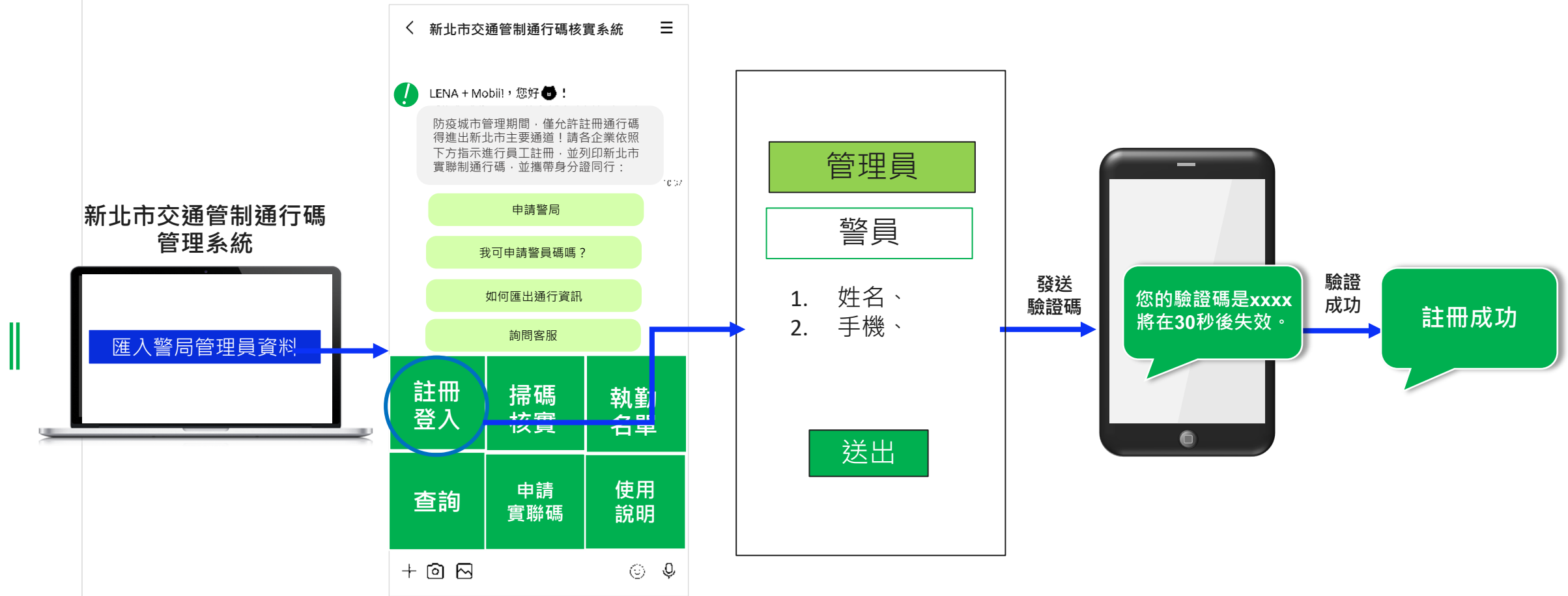


姓名：陳*明

ID：A12*5*6*9*

行動：09***6***5

警局使用流程一：管理者首次登入



警局使用流程二：管理者輸入執勤警員白名單(管理者權限)



選擇「執勤名單」，
輸入執勤警員的白名單

Table		
新增	修改	修改
警員 A 警員 B		
送出		

送出成功

新北市交通管制通行碼
管理系統

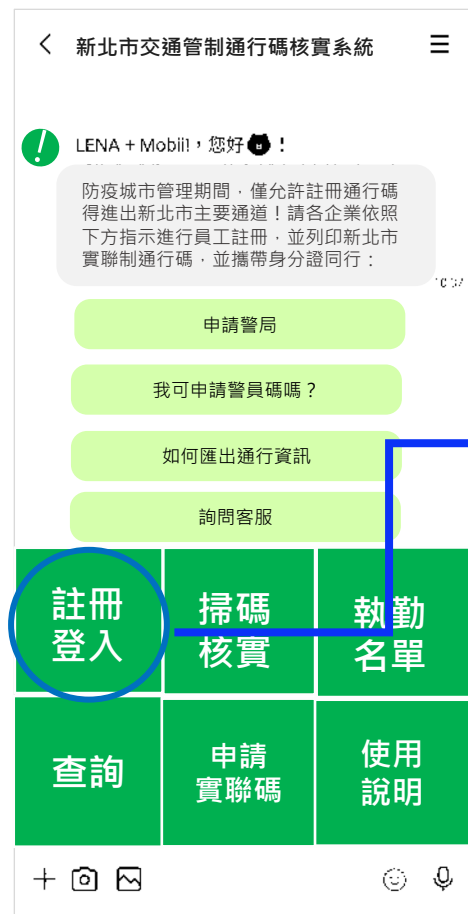
警局管理員資料庫

可批次輸入警員白名單，
新增、修改、刪除

1. 姓名
2. 警員編號
3. 手機號碼

資料匯入或更新至
總管理系統之管理者資料庫系統

警局使用流程三：警員登入後可使用掃碼核實

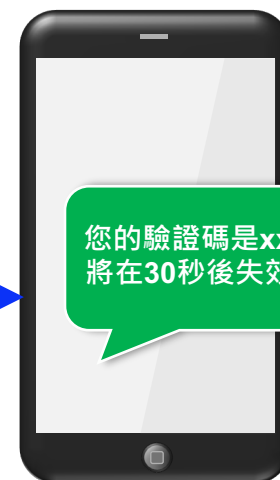


管理員

警員

1. 姓名、
2. 手機、

送出



驗證成功

登入成功

可啟動掃碼

1. 警員加入LINE@
2. 選擇註冊登入

3. 選擇警員，填入資料
與資料庫進行比對
4. 身份資料庫驗證成功

5. 系統發送簡訊驗證碼
6. 使用者30秒驗證

7. 登入成功
可啟動掃碼核實

警局使用流程四：管理者申請警局聯碼(管理者權限)

< 新北市交通管制通行碼核實系統

LENA + Mobil!，您好！

防疫城市管理期間，僅允許註冊通行碼得進出新北市主要通道！請各企業依照下方指示進行員工註冊，並列印新北市實聯制通行碼，並攜帶身分證同行：

申請警局

我可申請警員碼嗎？

如何匯出通行資訊

詢問客服

註冊 登入	掃碼 核實	執勤 名單
查詢	申請 實聯碼	使用 說明

+ 圖 圖

1. 登入完成，申請分局實聯碼

警局實聯申請單

企業申請資料，一間企業可申請與印製多張QRcode，符合您的管理需求：

申請公司/店家名稱*

艾斯移動股份有限公司

統一編號

28010606

營業地址*

台北市大安區敦化南路二段76號5樓

聯絡人姓名*

曾可愛

聯絡電話*

0912345678

實聯碼名稱一（最多8字）*

艾斯總部

實聯碼名稱二（最多8字）*

艾斯一廠

送出申請

2. 填寫分局資料

新北市
板橋分局



下載列印實聯碼

3. 下載列印分局實聯碼

•分局實聯碼紀錄可供分局放置入口，讓進入警員、訪客、其他人員掃碼即完成實聯登記

企業使用流程一：企業管理員註冊



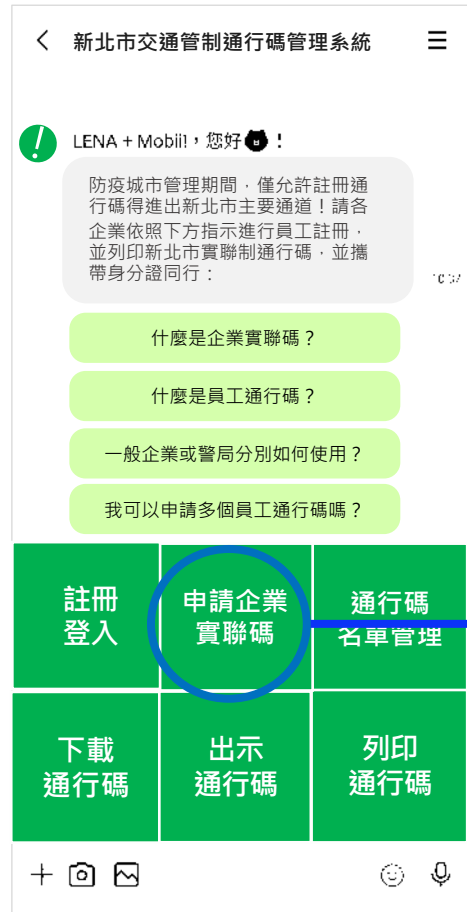
1. 企業管理員首次登入註冊

2. 填入公司名稱、統編、管理者姓名、管理者手機

3. 發送簡訊驗證碼
4. 使用者30秒驗證

4. 註冊成功

企業使用流程二：申請企業實聯碼(管理員權限)



申請企業實聯碼



下載列印企業實聯碼

- 企業實聯碼紀錄可供企業放置入口，讓進入員工、訪客、其他人員掃碼，完成實聯登記

企業使用流程三：申請員工通行碼(管理員權限)

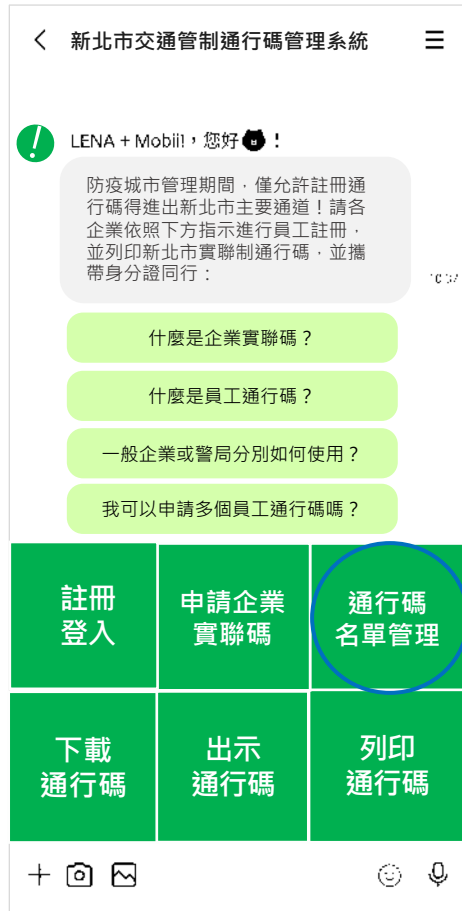
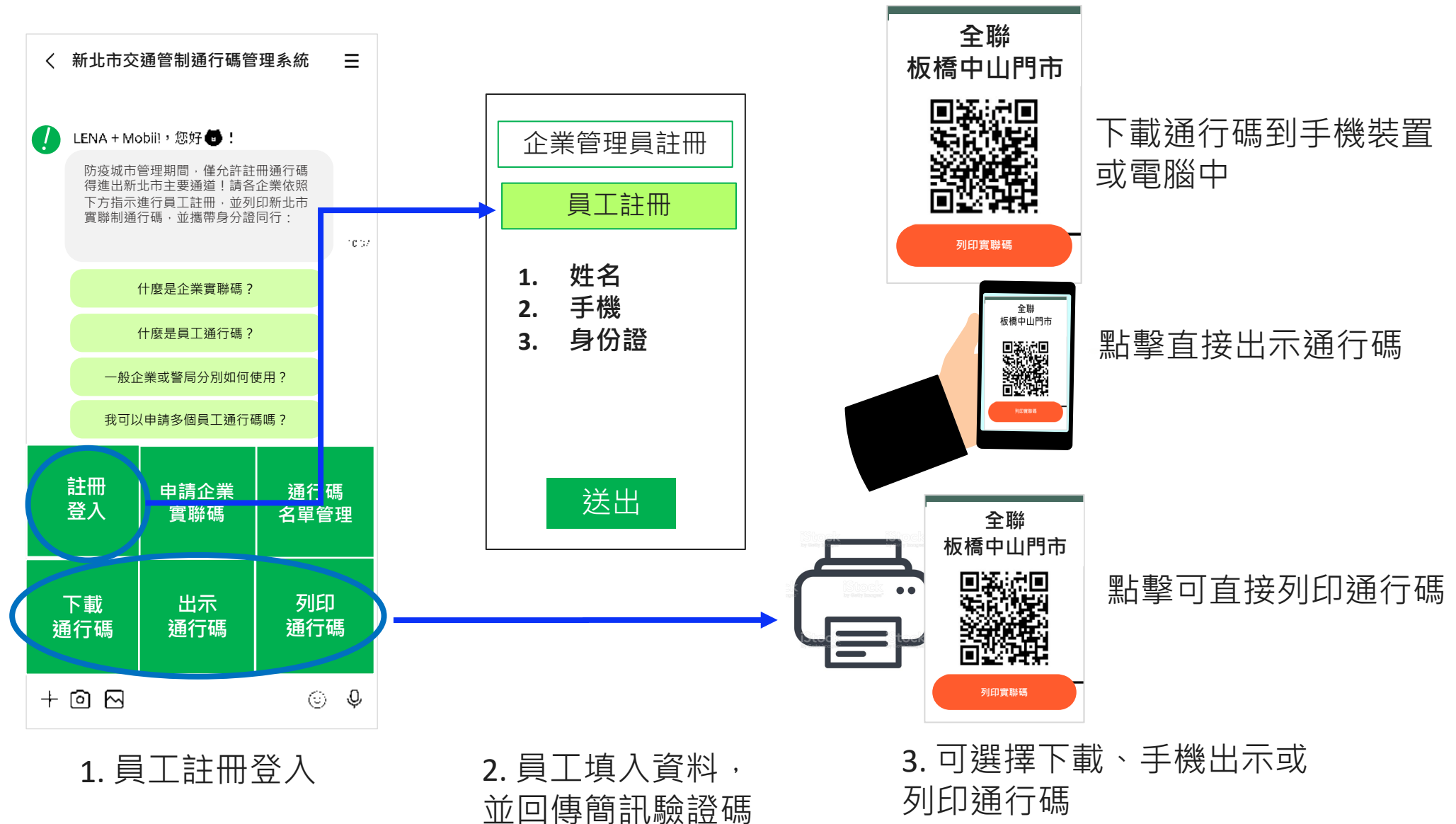


Table		
新增	修改	修改
員工 A 填寫姓名、 手機號碼、 身分證號		
<button>送出</button>		

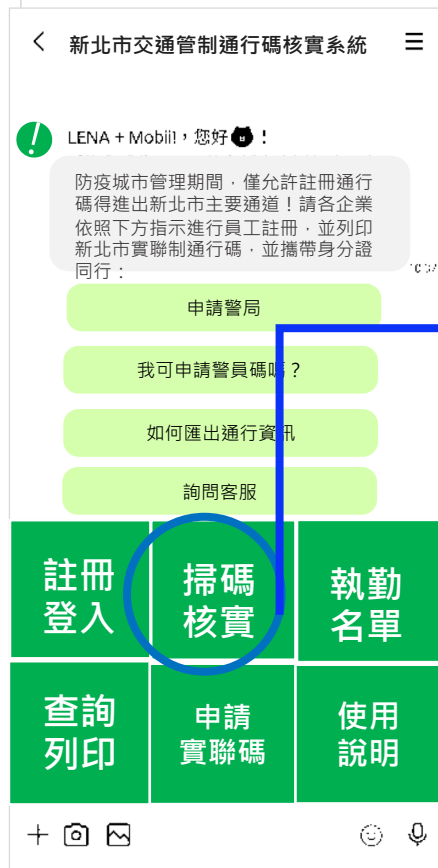
1. 管理者替企業員工申請通行碼

2. 填入申請通行碼員工的資料：姓名、手機、身分證

企業使用流程四：提供員工註冊、下載、出示、列印通行碼




警察執勤查驗流程：警員可主動掃通行碼或身份證進行驗核



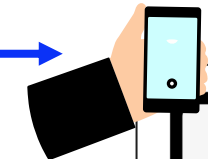
- 電子通行碼 + 身份證
- 紙本通行碼 + 身份證

- 已登入之身份證

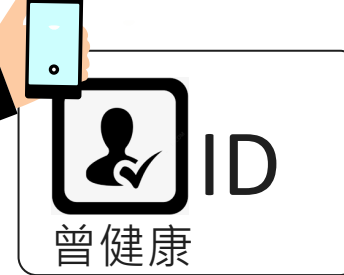
手機主掃



手機主掃



核准通行



核准通行

警員LINE@
驗核成功

THANKS



全球交通 + 城市生活服務平台