

Análise de Vendas

Variação

Geral

Médias

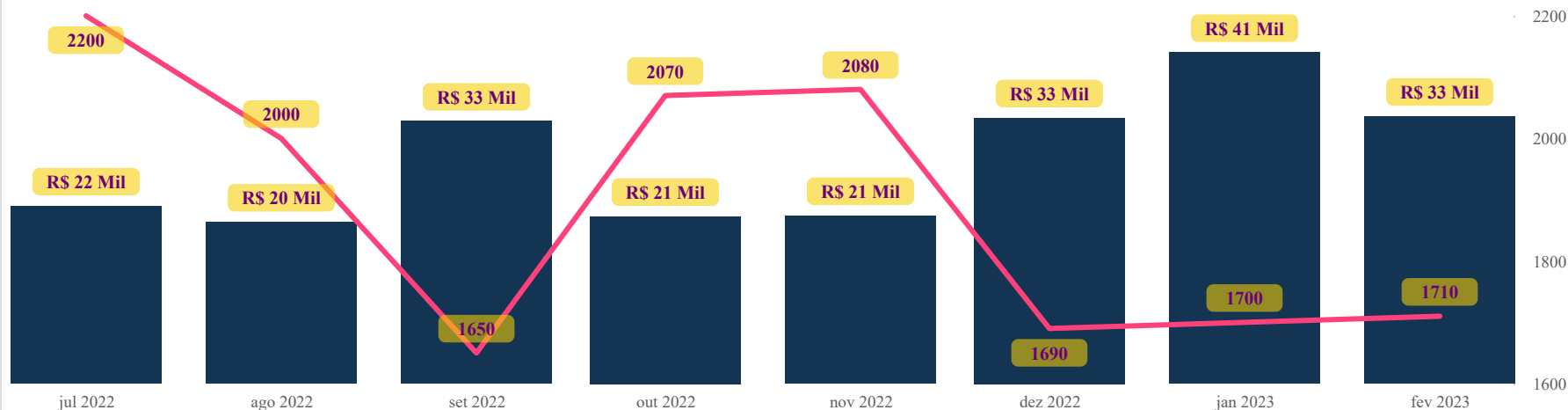
SP

RJ

G E

Vendas e Quantidade

● Valor vendido ● Quantidade Vendida



Lucro Líquido

R\$ 250,45 Mil

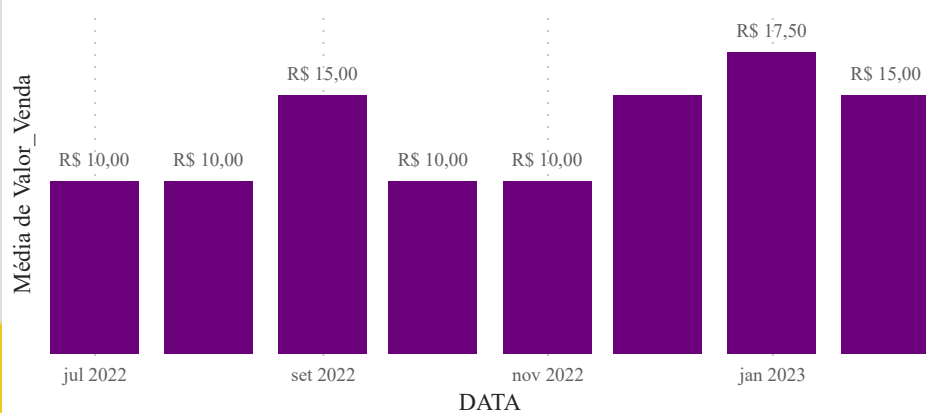
Valor total vendido

R\$ 385 Mil

Total de Itens vendidos

28 Mil

Valor médio de venda ao mês



Valor arrecadado por cada loja

● Valor vendido ● Quantidade de vendas



Produtos

- ☐ Bicicleta Vermelha
- ☐ Carrinho Azul

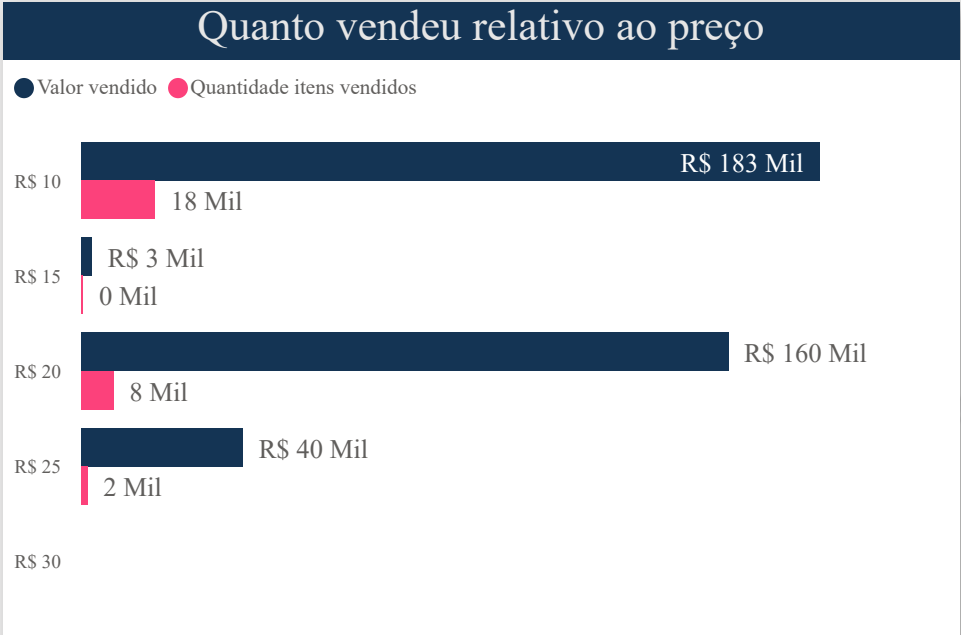
Período

01/01/2022



01/02/2023

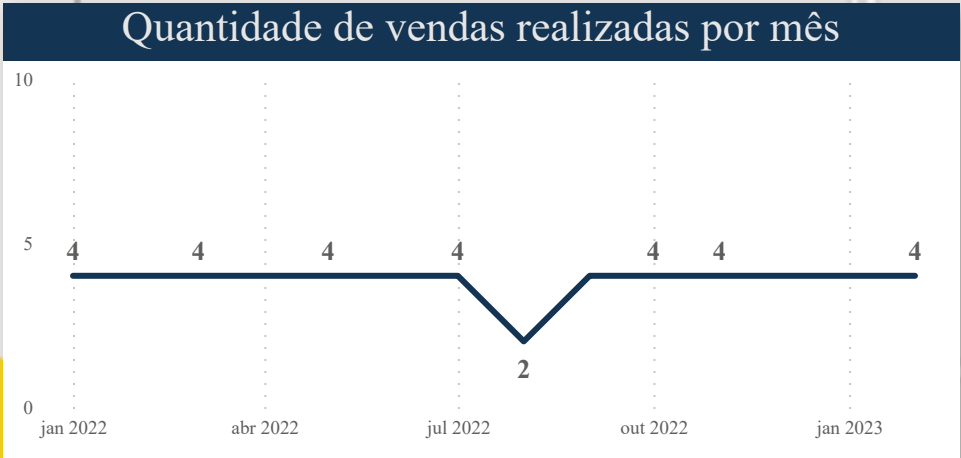
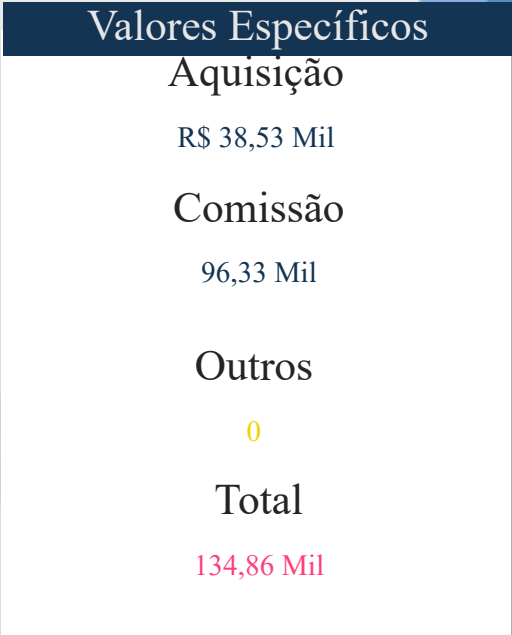




Variação mês a mês

DATA	Valor vendido	Valor Percentual
01/01/2022	R\$ 23.000	0,00%
01/02/2022	R\$ 24.000	4,35%
01/03/2022	R\$ 37.000	54,17%
01/04/2022	R\$ 22.000	-40,54%
01/05/2022	R\$ 22.700	3,18%
01/06/2022	R\$ 33.600	48,02%
01/07/2022	R\$ 22.000	-34,52%
01/08/2022	R\$ 20.000	-9,09%
01/09/2022	R\$ 32.500	62,50%
01/10/2022	R\$ 20.700	-36,31%
01/11/2022	R\$ 20.800	0,48%
01/12/2022	R\$ 32.900	58,17%
01/01/2023	R\$ 41.000	24,62%
01/02/2023	R\$ 33.100	-19,27%

Interface Gráfica



Loja - São Paulo

Geral

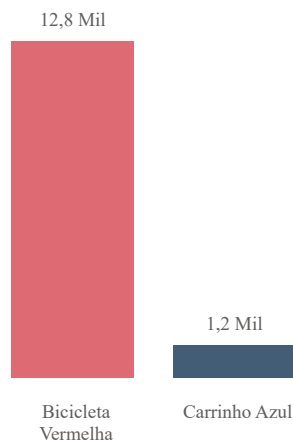
Medias

SP

RJ

GE

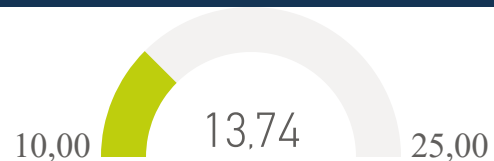
Venda relativa



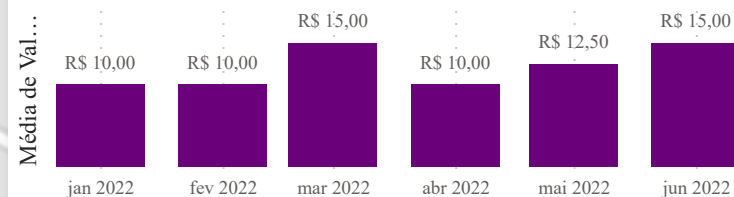
91,30

É o percentual do item mais vendido em relação ao total dos dois

Valor médio de venda



Média vendida em cada mês



Lucro Líquido

R\$ 125,22 Mil

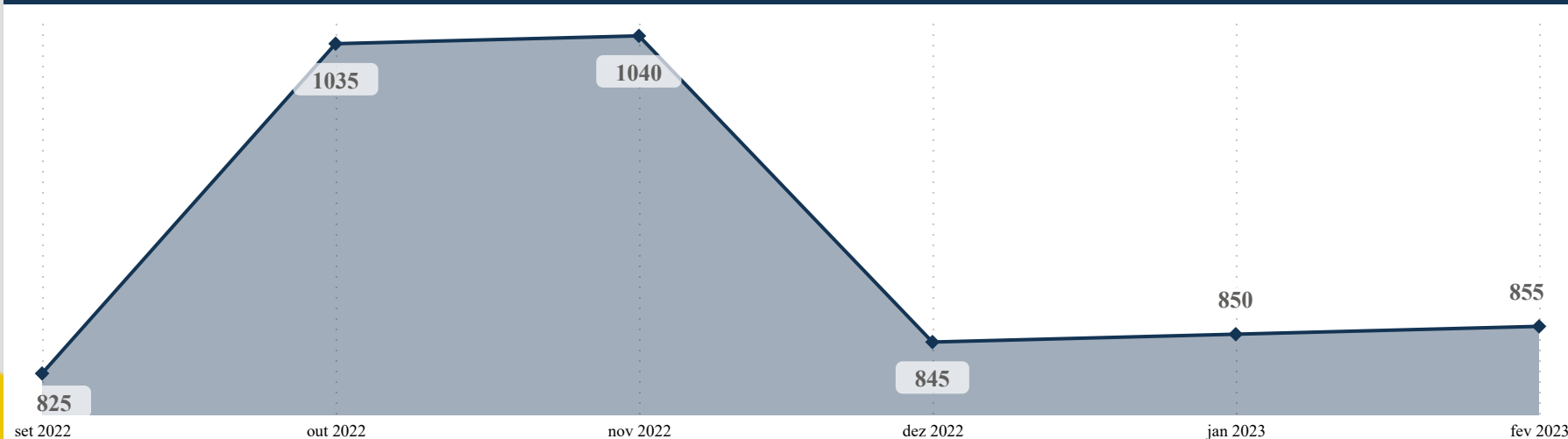
Valor total vendido

R\$ 193 Mil

Total de Itens vendidos

14 Mil

Quantidade de itens vendidos por mês



Produtos

- ☐ Bicicleta Vermelha
- ☐ Carrinho Azul

Período

01/01/2022

01/02/2023

Loja - Rio de Janeiro

Gerar

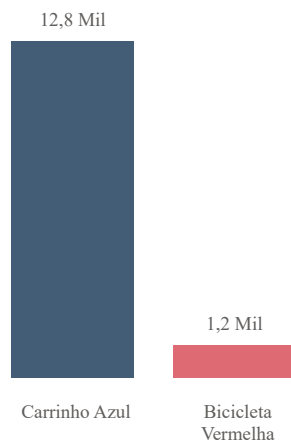
Medias

SP

RJ

GE

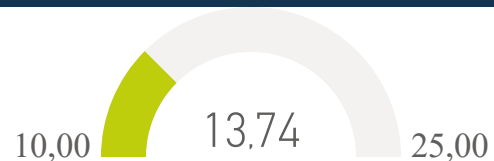
Venda relativa



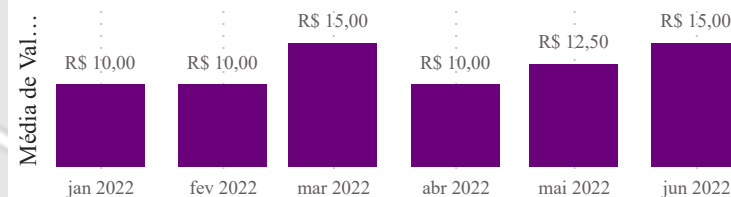
91,30

É o percentual do item mais vendido em relação ao total dos dois

Valor médio de venda



Média vendida em cada mês



Lucro Líquido

R\$ 125,22 Mil

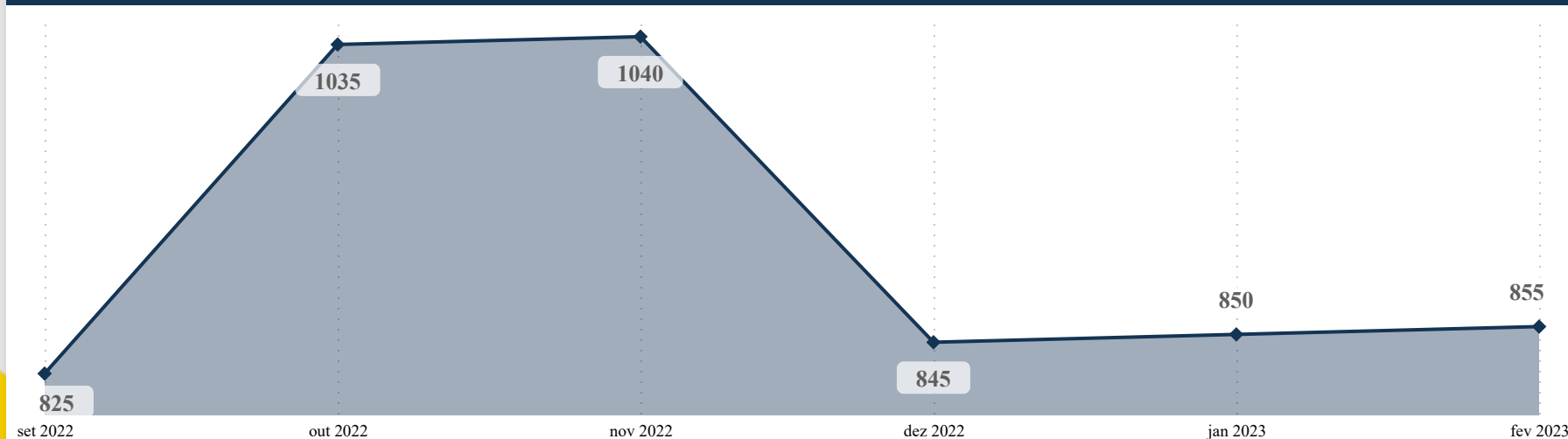
Valor total vendido

R\$ 193 Mil

Total de Itens vendidos

14 Mil

Quantidade de itens vendidos por mês



Produtos

- ☐ Bicicleta Vermelha
- ☐ Carrinho Azul

Período

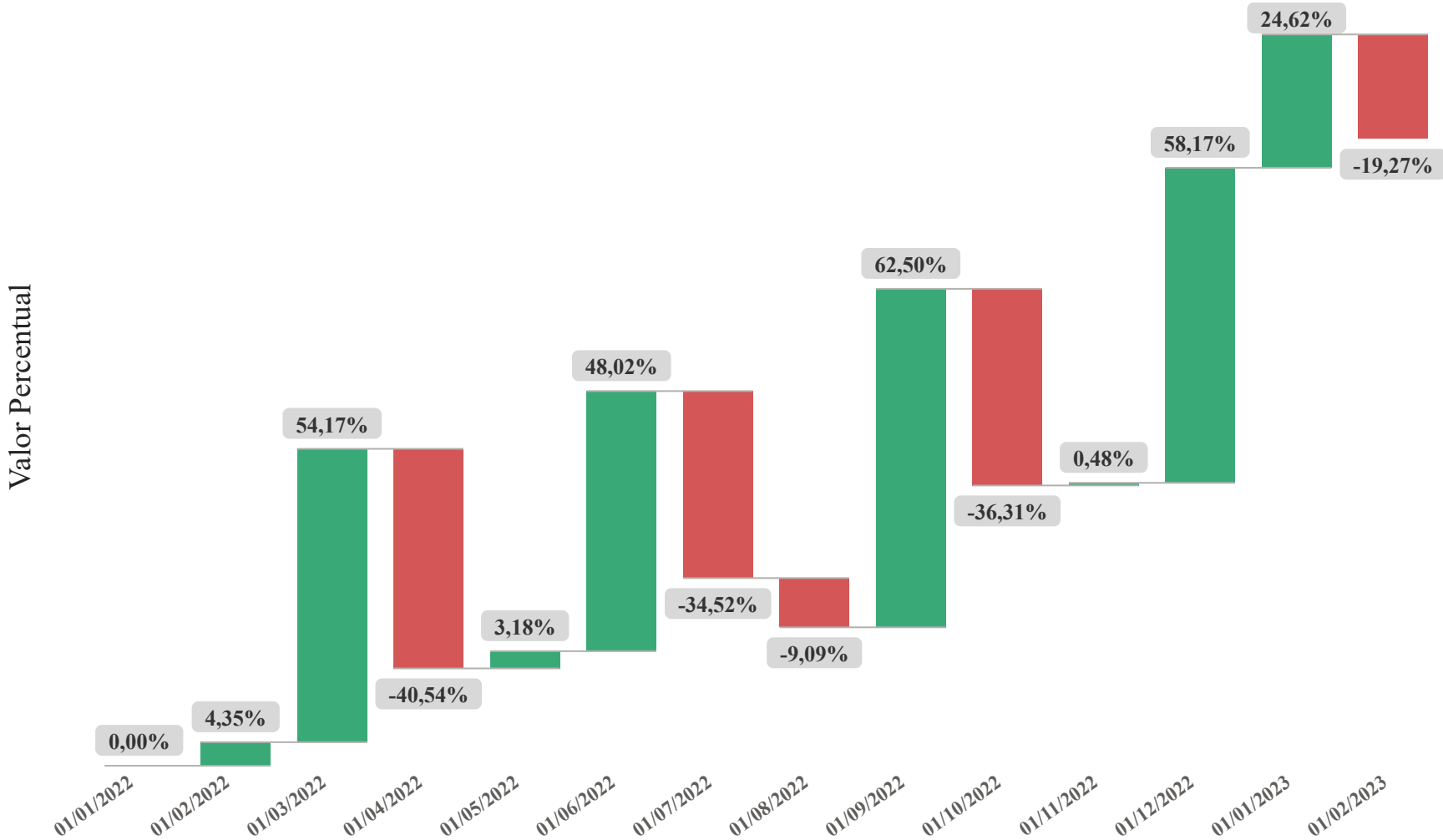
01/01/2022

01/02/2023



Variação mês a mês

Aumentar Diminuir



Variação mês a mês

DATA	Valor vendido	Valor
01/01/2022	R\$ 23.000	
01/02/2022	R\$ 24.000	
01/03/2022	R\$ 37.000	
01/04/2022	R\$ 22.000	
01/05/2022	R\$ 22.700	
01/06/2022	R\$ 33.600	
01/07/2022	R\$ 22.000	
01/08/2022	R\$ 20.000	
01/09/2022	R\$ 32.500	
01/10/2022	R\$ 20.700	
01/11/2022	R\$ 20.800	
01/12/2022	R\$ 32.900	
01/01/2023	R\$ 41.000	
01/02/2023	R\$ 33.100	

Período

01/01/2022



01/02/2023

