

# TP- CLÍNICA ONLINE

## README

El siguiente programa permite que pacientes y profesionales logren agendar un turno médico de manera fácil y rápida.

Desde la página de inicio los usuarios pueden acceder con sus datos, en el caso de estar registrados, oprimiendo el botón de “iniciar sesión”. En caso de nunca haberse logueado, también pueden hacerlo desde la página principal

1



**Bienvenido a su Clinica Online**

Por favor, seleccione una opción:

**Iniciar sesión**

**Registrarse**

2

### Registro

Selecciona tu perfil:



**Paciente**



**Especialista**

**Iniciar sesión**

**Volver a inicio**

Para poder registrarse, en primer instancia deberá seleccionar el tipo de perfil: si es paciente o especialista

**solo podrán registrarse mayores de 18 años.**



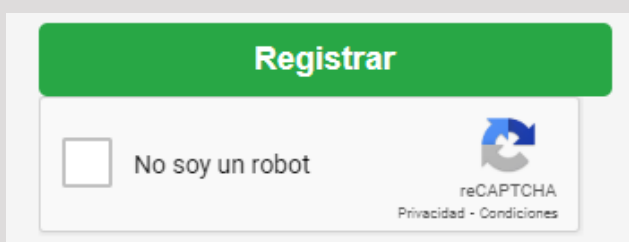
3

Si se registra como **paciente**, deberá completar un formulario con sus datos personales como: nombre, apellido, edad, DNI, mail (que posteriormente se utilizará como usuario), contraseña (con la que finalmente deberá ingresar) y obra social. Además, deberá adjuntar una foto de perfil con la que se identificará.



Formulario de registro para paciente:

- Nombre
- Apellido
- Edad
- DNI
- Mail
- Email
- Contraseña
- Reingresar contraseña
- Reingresar Contraseña
- Obra Social
- Obra Social
- Imagen de perfil 1
- Seleccionar archivo Sin archivos seleccionados
- Debes cargar una imagen.
- Imagen de perfil 2
- Seleccionar archivo Sin archivos seleccionados
- Debes cargar una imagen.
- Registrar
- Iniciar sesión
- Volver a inicio



Sección de verificación reCAPTCHA:

- Registrar
- ☐ No soy un robot
- reCAPTCHA
- Privacidad - Condiciones


Una vez que haya completado el formulario, se le solicitará un **reCAPTCHA** para validar los datos

4


Nombre
<input type="text"/>
Apellido
<input type="text"/>
Edad
<input type="text"/>
DNI
<input type="text"/>
Mail
<input type="text"/>
Email
Contraseña
<input type="password"/>
Reingresar contraseña
<input type="password"/>
Reingresar Contraseña
Especialidad
<input type="text"/>
Imagen de perfil
<input type="button" value="Seleccionar archivo"/> Sin archivos seleccionados
Debes cargar una imagen.
<input type="button" value="Registrar"/>
<input type="button" value="Iniciar sesión"/>
<input type="button" value="Volver a inicio"/>

Si se registra como **especialista**, deberá completar un formulario con sus datos personales como: nombre, apellido, edad, DNI, mail (que posteriormente se utilizará como usuario), contraseña (con la que finalmente deberá ingresar) y a diferencia de un paciente, tendrá que establecer su especialidad. Además, deberá adjuntar una foto de perfil con la que se identificará.

Una vez que haya completado el formulario, se le solicitará un **reCAPTCHA** para validar los datos

<input type="button" value="Registrar"/>
<input type="checkbox"/> No soy un robot
 reCAPTCHA Privacidad - Condiciones

5



**Iniciar sesión**

NOMBRE DE USUARIO:

CONTRASEÑA:

**Iniciar sesión**

Acceso rápido Admin

Acceso rápido especial. 1

Acceso rápido especial. 2

Acceso rápido paciente 1

Acceso rápido paciente 2

Acceso rápido paciente 3

Volver a inicio

No tienes una cuenta ? Regístrate !

En caso de querer **iniciar sesión**, deberá ingresar los datos con los cuales se registró: mail (nombre de usuario) y contraseña. Para ingresar de manera aún más rápida y sencilla, puede utilizar la opción de “acceso rápido”, tanto siendo paciente como profesional, y hasta como administrador.

6

Una vez que inicie sesión, tanto como paciente o especialista, logrará agendar turnos.

7

En caso de ingresar como **administrador**, además de agendar turnos, podrá acceder a la “sección de usuarios”; donde puede habilitar a los especialistas pendientes de aprobación de ingreso y crear o editar usuarios (tanto pacientes como especialistas)

## Sección de Usuarios

### Pendientes de aprobación


**Juan Fernandez**

Edad: 18

DNI: 15616515

Mail: aaaa@qaaa.com

Imagen:

 Imagen de perfil

Habilitar Especialista

Editar Usuario

### Crear usuario

Tipo de Usuario:



Nombre

Apellido

Edad

DNI

Mail

Email

Contraseña

Contraseña

Reingresar contraseña

Reingresar Contraseña

Imagen de perfil:

Seleccionar archivo

Sin archi... cionados

Agregar Usuario