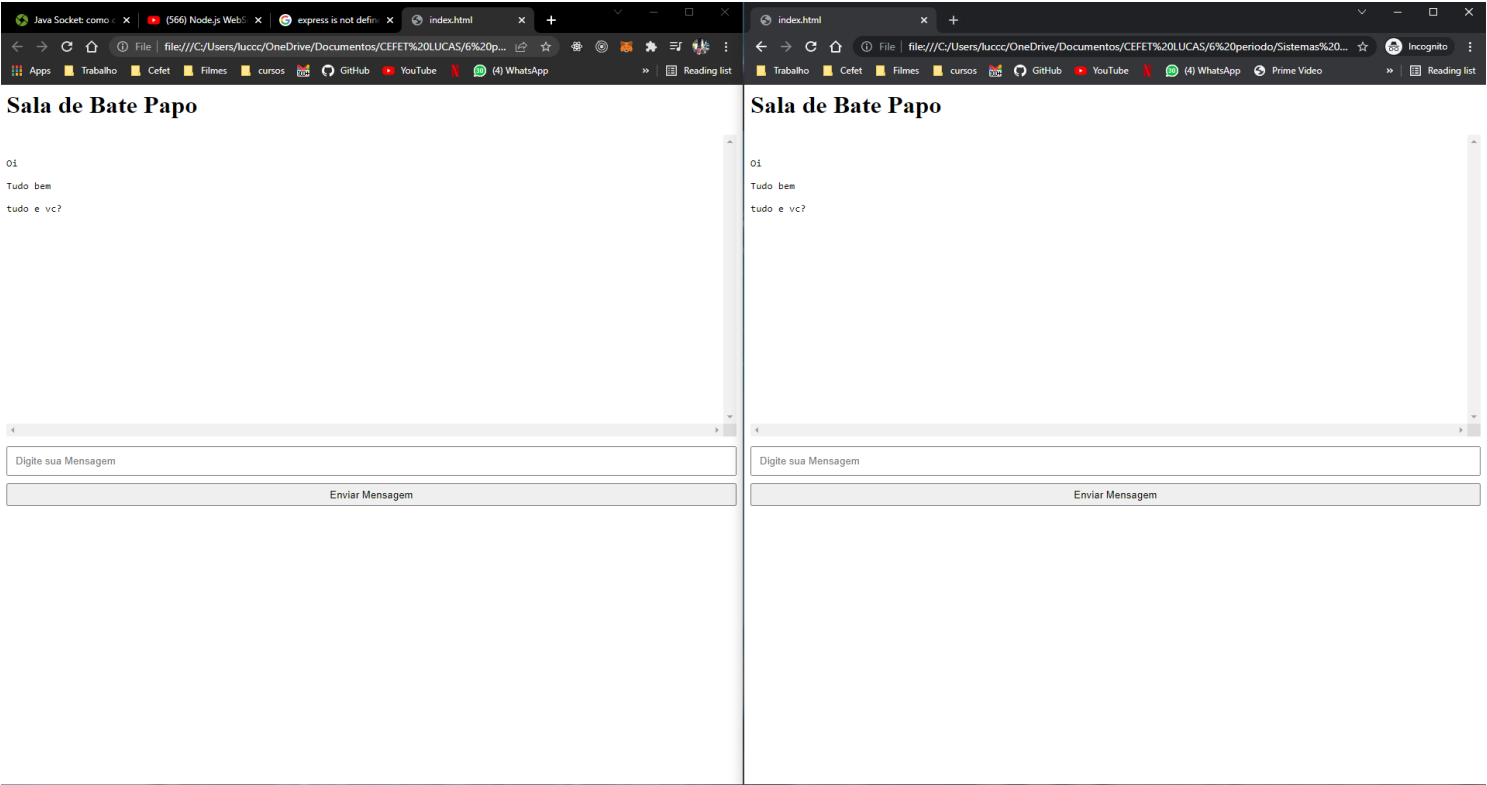
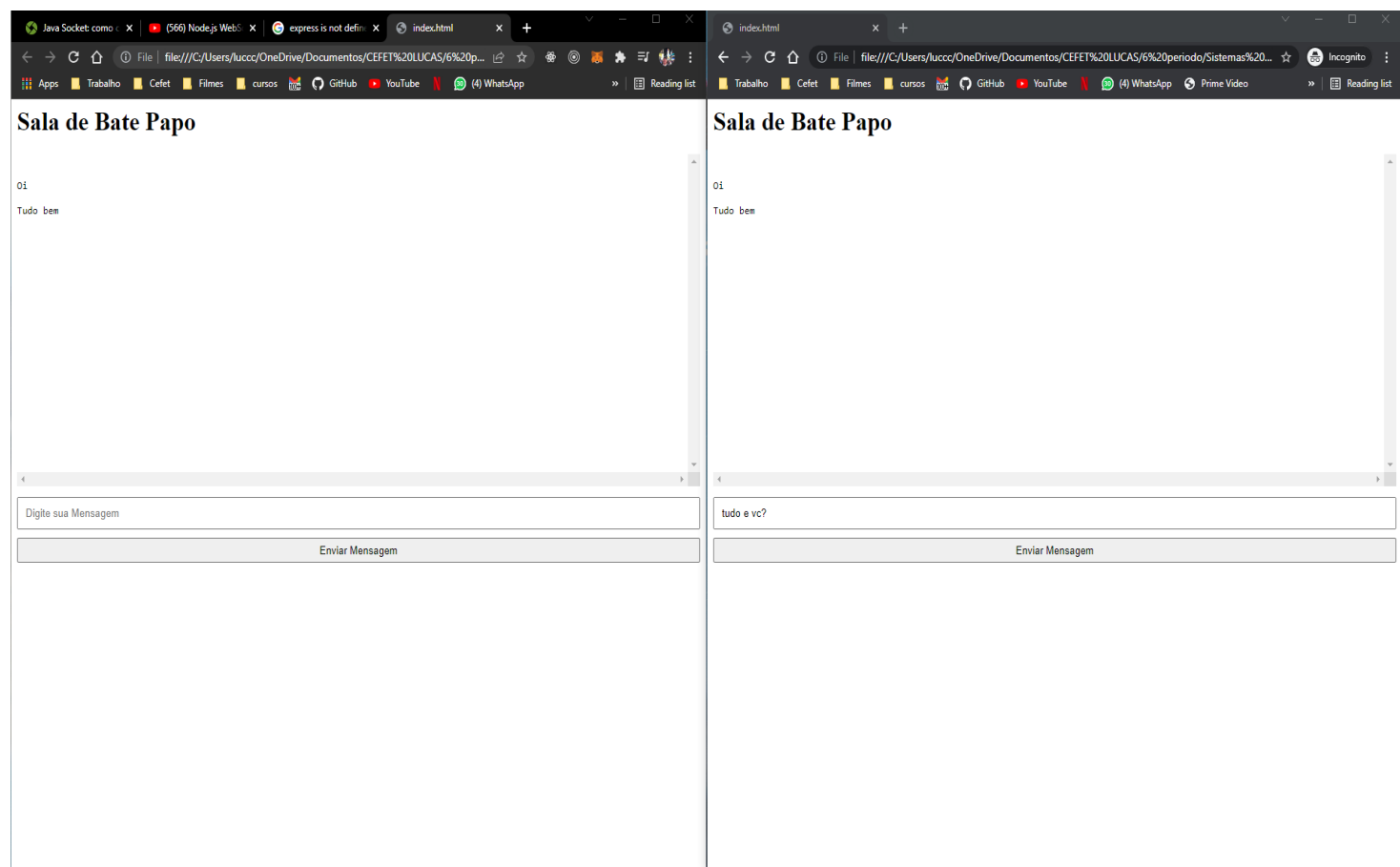


Aluno: Lucas Ribeiro Jorge

Trabalho: Sala de bate papo.



Java Socket: como... (566) Node.js Web... express is not defin... index.html

file:///C:/Users/luccc/OneDrive/Documentos/CEFET%20LUCAS/6%20p... Apps Trabalho Cefet Filmes cursos GitHub YouTube (4) WhatsApp Reading list

Sala de Bate Papo

Oi
Tudo bem
tudo e vc?

Show

Enviar Mensagem

index.html

file:///C:/Users/luccc/OneDrive/Documentos/CEFET%20LUCAS/6%20periodo/Sistemas%20... Incognito

Trabalho Cefet Filmes cursos GitHub YouTube (4) WhatsApp Prime Video Reading list

Sala de Bate Papo

Oi
Tudo bem
tudo e vc?

Digite sua Mensagem

Enviar Mensagem

Java Socket: como... (566) Node.js Web... express is not defin... index.html

file:///C:/Users/luccc/OneDrive/Documentos/CEFET%20LUCAS/6%20p... Apps Trabalho Cefet Filmes cursos GitHub YouTube (4) WhatsApp Reading list

Sala de Bate Papo

Oi
Tudo bem
tudo e vc?
Show!

Digite sua Mensagem

Enviar Mensagem

index.html

file:///C:/Users/luccc/OneDrive/Documentos/CEFET%20LUCAS/6%20periodo/Sistemas%20... Incognito

Trabalho Cefet Filmes cursos GitHub YouTube (4) WhatsApp Prime Video Reading list

Sala de Bate Papo

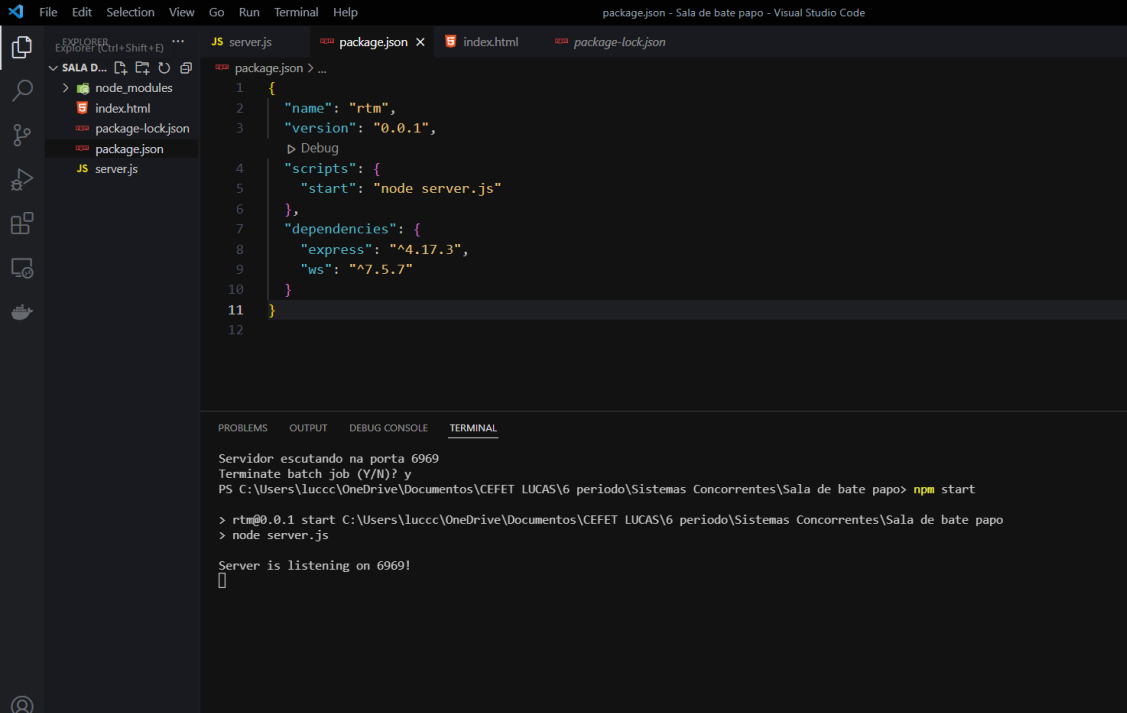
Oi
Tudo bem
tudo e vc?
Show!

Digite sua Mensagem

Enviar Mensagem

Temos dois Clients conectados ao servidor na porta 6969, Na primeira imagem enviamos a mensagem do Client 2, na segunda imagem podemos ver que ela chegou para o client 1. Na segunda imagem enviamos a mensagem do Client 1, na segunda imagem podemos ver que ela chegou para o client 2.

O projeto é composto por dois arquivos principais, o index.html e o server.js. Foi necessário instalar o express também. Utilizei a biblioteca ws para implementação do trabalho, no arquivo package.json é possível ver as dependências do projeto.



The screenshot shows the Visual Studio Code interface with the following details:

- Explorer:** Shows the project structure with files: index.html, package-lock.json, package.json, and server.js.
- Editor:** Displays the content of package.json, which includes the project name "rtm", version "0.0.1", and dependencies for express and ws.
- Terminal:** Shows the command prompt output where the server is started using `npm start`, resulting in the message "Server is listening on 6969!".

```
package.json > ...
1 {
2   "name": "rtm",
3   "version": "0.0.1",
4   "scripts": {
5     "start": "node server.js"
6   },
7   "dependencies": {
8     "express": "^4.17.3",
9     "ws": "^7.5.7"
10  }
11 }
12
```

```
Server is listening on 6969!
[]
```