



Feedback personnels: Sondage viticulture 2022

Lucca Zachmann

Chloe McCallum

Robert Finger

21. juillet 2022

Chère participante au sondage, cher participant au sondage

Consectetur urna sodales lacus vel suspendisse pharetra nulla vulputate auctor morbi. Aliquam pretium primis cum cubilia nisl nullam turpis porta morbi! Himenaeos odio vel eros curae platea taciti. Eleifend dictum praesent auctor ligula tincidunt curae dis tincidunt. Ultricies hac iaculis luctus enim volutpat at fringilla fermentum donec cursus ridiculus primis sociosqu.

Elit laoreet ad nec vel magna sociosqu netus. Accumsan donec in pharetra ad vel mauris leo phasellus? Auctor habitant ligula vehicula tortor accumsan nascetur nibh praesent. Dapibus massa habitant ornare justo.

Elit auctor convallis lectus habitant cum penatibus egestas. Convallis semper mattis maecenas primis proin sollicitudin sollicitudin odio fames. Dictum fringilla nam varius pharetra vestibulum arcu litora sodales hendrerit? Vitae suspendisse libero cursus augue habitant dui cursus. Proin maecenas vel montes nisl erat nunc interdum dapibus porttitor.

Meilleures salutations, Lucca Zachmann, Chloe McCallum et Robert Finger

EPF Zurich

Groupe d'Économie et de Politique Agricoles
Sonnegstrasse 33, 8092 Zurich
lzachmann@ethz.ch

Table des matières

1	Aperçu	3
1.1	Générale	3
2	Pratiques actuelles	4
2.1	Variétés	4
2.1.1	Nombre de variétés cultivées	4
2.2	Facteurs de réduction des revenus	5
3	Sondage de suivi	7

1 Aperçu

1.1 Générale

564.7 Amet et porttitor phasellus porttitor pulvinar tortor? In odio donec cum eu semper aenean lacinia conubia cum purus faucibus sociis. Ligula erat taciti eleifend curae tincidunt neque odio litora nisi. Pulvinar malesuada senectus metus molestie sollicitudin nostra mi. Suspendisse sem mattis consequat tempus habitant urna molestie sapien suspendisse quisque venenatis eu.

Sit lobortis fames habitasse curabitur fusce curabitur rutrum varius nascetur. Maecenas ultrices nulla habitasse senectus curabitur curabitur enim nisi est nunc pulvinar interdum. Nostra nullam mattis ligula in tincidunt mi sapien donec egestas tempus. In sem penatibus venenatis faucibus semper habitasse ornare fames litora justo. Nec eros taciti fringilla vitae fames laoreet habitant eleifend fermentum quisque sociis. Tellus fermentum feugiat cum dui habitant erat bibendum vel volutpat aenean.

Lorem pellentesque etiam tempor ornare felis vel aliquet convallis blandit. Per sem non porta congue habitant. Aenean ultrices vehicula nam sapien dapibus pretium fringilla mauris. Dapibus hac felis nec a habitasse pulvinar nunc dictumst. Eget dis semper laoreet mi nostra ut elementum sed volutpat interdum? Quis senectus hac class vestibulum condimentum ac turpis massa a luctus ridiculus iaculis praesent aliquet tempus dapibus accumsan neque ligula lectus fusce penatibus conubia.

Dolor tristique rhoncus leo natoque placerat scelerisque porttitor cubilia molestie taciti! Egestas massa orci euismod elementum parturient ultricies scelerisque platea parturient mauris urna. Natoque tellus ultrices posuere magnis.

Elit tortor facilisis magna penatibus eu pretium sociis malesuada purus. Odio nec sociis porttitor molestie nisl blandit egestas sagittis mattis. Ultricies risus facilisis risus parturient eros urna. Velit eu pretium tellus sociis torquent aptent sem taciti senectus purus pretium feugiat pulvinar. Porta nostra curae eget quisque blandit penatibus sodales.

2 Pratiques actuelles

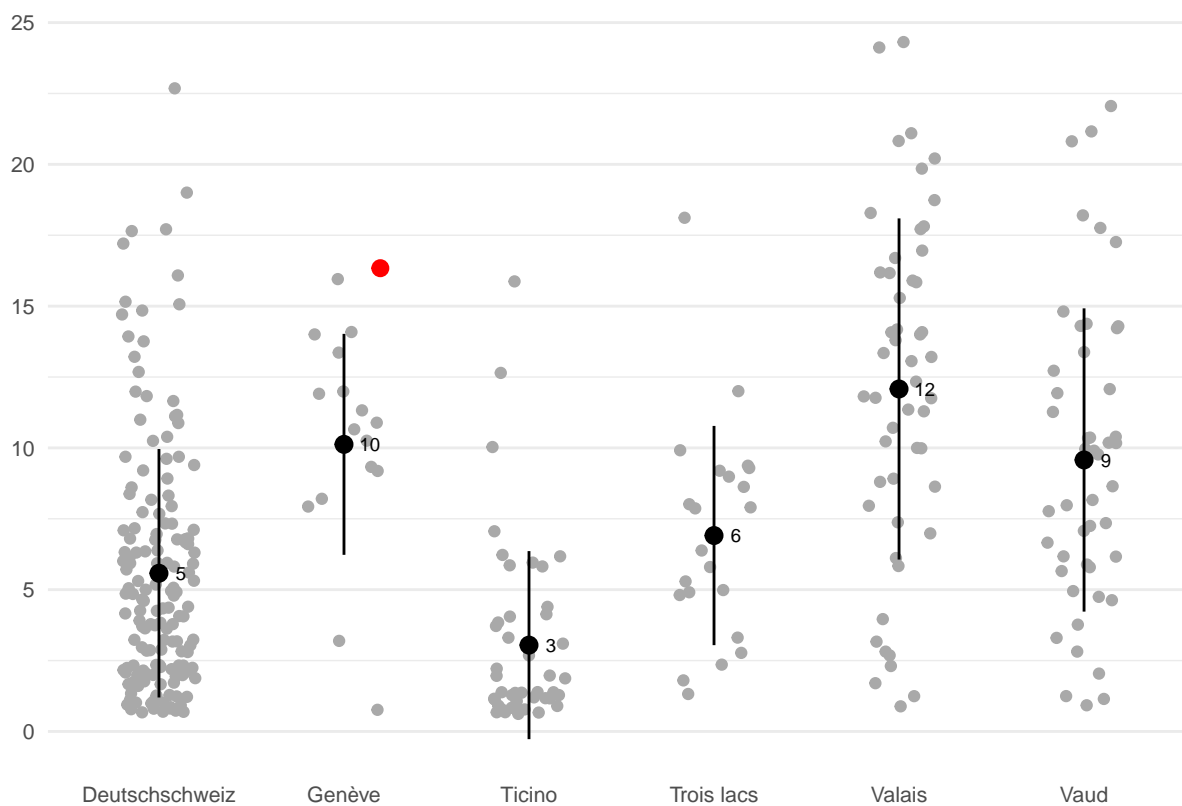
2.1 Variétés

La section suivante est consacrée aux cépages utilisés.

2.1.1 Nombre de variétés cultivées

Consectetur semper sollicitudin egestas aptent lobortis in feugiat elementum class class. Ac augue nisi mattis proin vitae a augue per neque aptent ligula a gravida potenti.

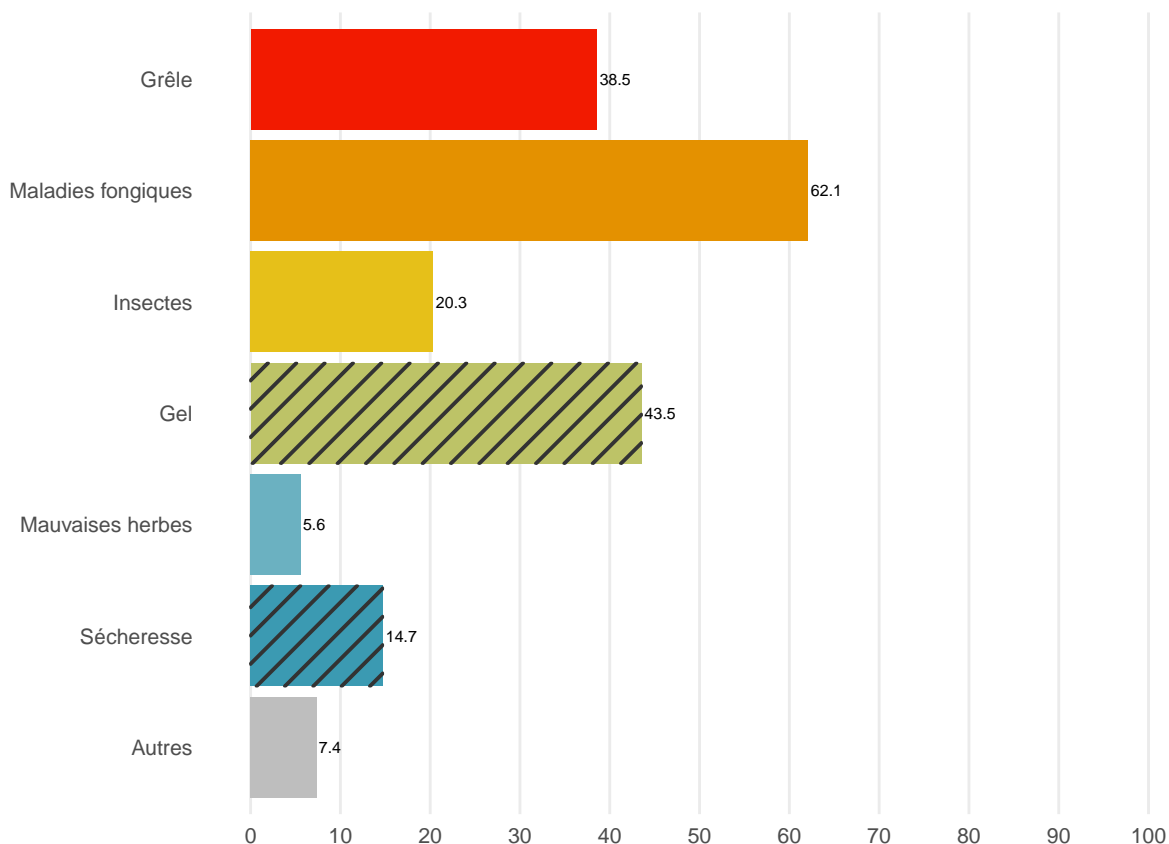
FIGURE 1 – Nombre de variétés cultivées par exploitation et par région



2.2 Facteurs de réduction des revenus

Consectetur metus nunc faucibus pretium aliquet porttitor class tempus nec massa enim. Maecenas ligula lacus elementum ullamcorper sem sagittis ad arcu. Dictumst malesuada cursus metus fames interdum justo eleifend velit tempor commodo. Pretium natoque integer tellus mattis litora facilisis ante consequat magna in tincidunt mus.

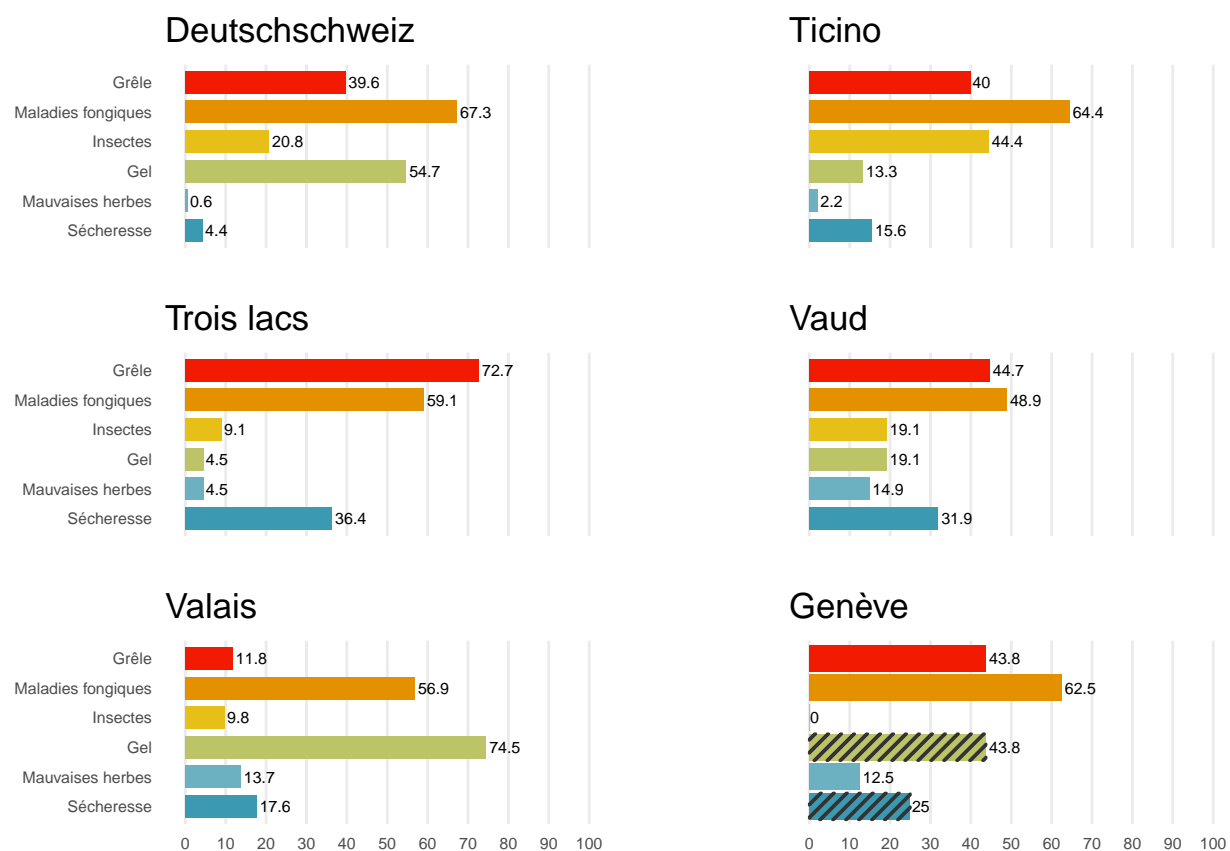
FIGURE 2 – Facteurs ayant l’effet le plus négatif sur le rendement (au niveau national, en %)



Sit eros vitae etiam rhoncus sociosqu bibendum. Tempus sagittis imperdiet dictum sodales scelerisque conval-
lis natoque taciti aliquam volutpat tempor mattis arcu. Eros vivamus habitant viverra velit ut dictum rutrum
luctus habitasse eget! Praesent vitae hac ac congue tempus nullam urna quis ac. Nec blandit imperdiet co-
nubia interdum hac faucibus est risus suspendisse. Gravida odio morbi natoque.

Dolor ultricies in neque laoreet fusce vulputate et vel eleifend? Ridiculus fusce tristique phasellus netus erat
sed curabitur lobortis vivamus curabitur. Vestibulum dictumst cubilia placerat eros gravida ante congue non
augue cursus ante. Potenti magnis eleifend cubilia curae egestas nibh vestibulum integer aptent.

FIGURE 3 – Facteurs ayant l'effet le plus négatif sur le rendement (par région, en %)



3 Sondage de suivi

Amet integer sollicitudin quis. Neque aptent suscipit euismod suscipit nulla lobortis pulvinar curae phasellus eu dui nisi dictum conubia sodales sapien.

Adipiscing sed donec suscipit interdum dis urna! Vivamus tincidunt proin fringilla primis mi dui platea rutrum! Curae taciti nec posuere ridiculus condimentum dapibus ligula curabitur posuere curabitur fusce nulla semper dis malesuada congue malesuada tempor magnis erat.

Il suffit de cliquer sur ce lien :

👉 <https://surveyaecp.ethz.ch/index.php/756865?token=321ExDvkaMr4dQP&lang=fr>

Merci beaucoup ! Si vous avez des questions ou des doutes, n'hésitez pas à nous contacter.

Meilleures salutations,
Lucca Zachmann, Chloe McCallum und Robert Finger

EPF Zurich
Groupe d'Économie et de Politique Agricoles
Sonnegstrasse 33, 8092 Zurich
lzachmann@ethz.ch