

**Le Chèque Emploi Service Universel, C'est super bien !**

---

# Le Cesu, pour soi et en entreprise

---

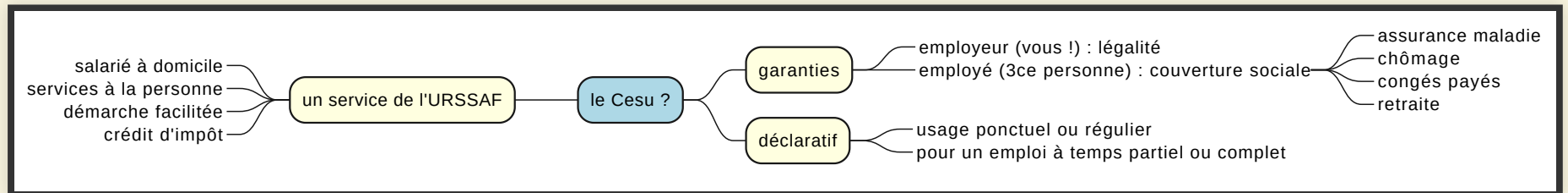


Figure 1. Source : <https://www.cesu.urssaf.fr/info/accueil.html>

Deux motivations pour cette intervention :

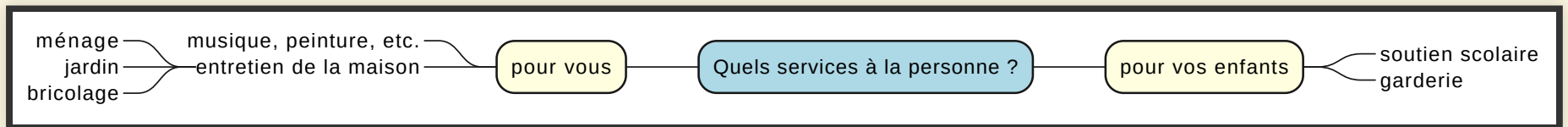
1. REX personnel sur le CESU
2. exploration de la piste des *Titres spéciaux de paiement* (ex-*Titres Cesu préfinancé*) par l'employeur

# Qu'est-ce que le Cesu ?

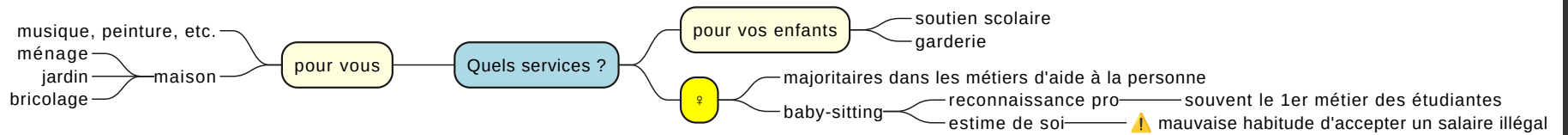


# Utilités 1/2

---



## Utilités 2/2




## Comment utiliser le Cesu ?

---

1. créer un compte employeur (c'est vous)
2. faire une 1re déclaration
3. automatiser les paiements et le crédit d'impôt avec le **Cesu +**

# Créer un compte employeur

Remplissez votre formulaire automatiquement en vous identifiant avec FranceConnect et simplifiez vos prochaines connexions

 S'identifier avec FranceConnect

## Identité

*Les champs marqués d'un \* sont obligatoires*

Civilité  \* Nom  \* Prénom(s)

Date de naissance  Jour  Mois  Année

## Adresse de l'emploi

*Les champs marqués d'un \* sont obligatoires*

N°  Lettre  Type  Libellé

Complément  Lieu dit

\* Code Postal  \* Ville

## Contacts

Téléphone  \* Adresse électronique (identifiant)


\* Mot de passe  

Figure 2. Source : [https://www.cesu.urssaf.fr/decla/index.html?page=page\\_adhesion\\_futur\\_employeur&LANG=FR](https://www.cesu.urssaf.fr/decla/index.html?page=page_adhesion_futur_employeur&LANG=FR)

# Déclarer une nouvelle personne salariée

### Identité de mon salarié

*Les champs marqués d'un \* sont obligatoires*

\*

Civilité

\*

Nom de naissance

Nom d'usage

\*

Prénom(s)

\*

Date de naissance

Jour

Mois

Année

\*

Ville de naissance

Département de naissance

\*

Pays de naissance

Numéro de sécurité sociale

### Ses coordonnées

*Les champs marqués d'un \* sont obligatoires*

N°

Lettre

Type

Libellé

Complément

Lieu dit

\*

Code Postal

\*

Ville

Téléphone

### Emploi

Activité

Emploi familial

Congés payés

10 % de congés payés inclus

Figure 3. Source : [https://www.cesu.urssaf.fr/decla/index.html?page=page\\_empl\\_creation\\_salarie&LANG=FR](https://www.cesu.urssaf.fr/decla/index.html?page=page_empl_creation_salarie&LANG=FR)



# Faire une 1re déclaration de paiement

1 Déclarer — 2 Enregistrer — 3 Envoyée

CESU + ACTIVE

Salarié

Période d'emploi

Nature d'activité principale ?

[Quelle nature d'activité choisir ?](#)

Heures effectuées  
(Toutes activités confondues)

h

Salaire horaire net  
(10 % congés payés inclus)

€

Compléments de salaire

Total net déclaré  
(10 % congés payés inclus)

€

Je souhaite déclarer un acompte versé à mon salarié ou un versement par titre spécial de paiement (Cesu préfinancé)

Suivant

- la 1re déclaration affecte un numéro Cesu à la personne salariée

# La personne salariée crée son compte

---

## Identité

*Les champs marqués d'un \* sont obligatoires*

\*

N° Cesu

\*

Nom

\*

Numéro de sécurité sociale

## Contacts

\*

Adresse électronique (identifiant)

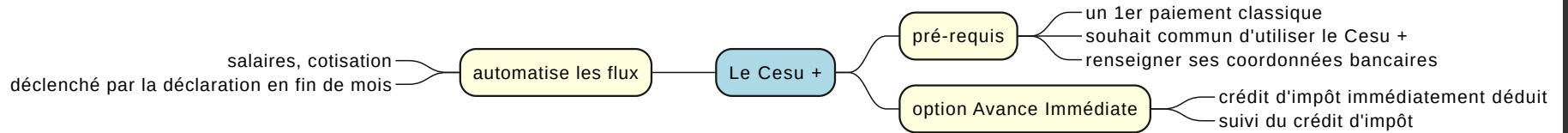
\*

Mot de passe

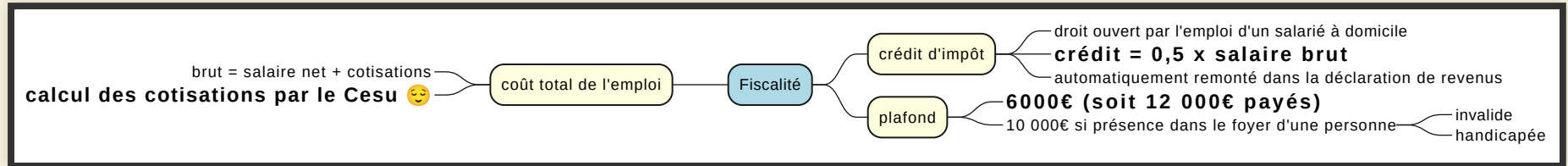
👁

Figure 4. Source : [https://www.cesu.urssaf.fr/decla/index.html?page=page\\_adhesion\\_salarie&LANG=FR](https://www.cesu.urssaf.fr/decla/index.html?page=page_adhesion_salarie&LANG=FR)

# Le Cesu + – option *Avance Immédiate*



# Cotisation et Crédit d'impôt

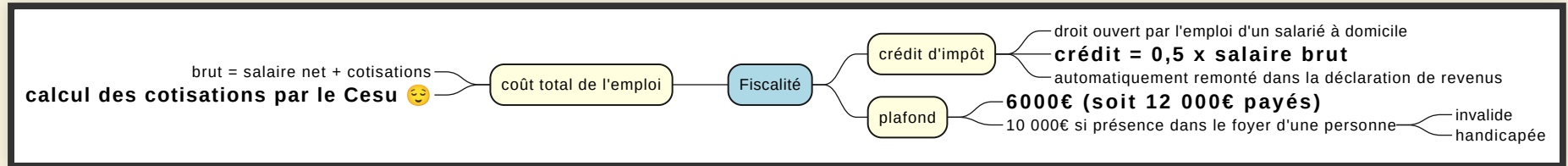


Exemple sur 4h de garde d'enfant à **10€ / heure**

<https://www.cesu.urssaf.fr/info/accueil/beneficier-d-avantages/lavantage-fiscal/a-quel-avantage-fiscal-puis-je-p.html> (et suite)

Activités de services à la personne ouvrant droit aux avantages fiscaux : **article D7231-1 du code du travail**

# Cotisation et Crédit d'impôt



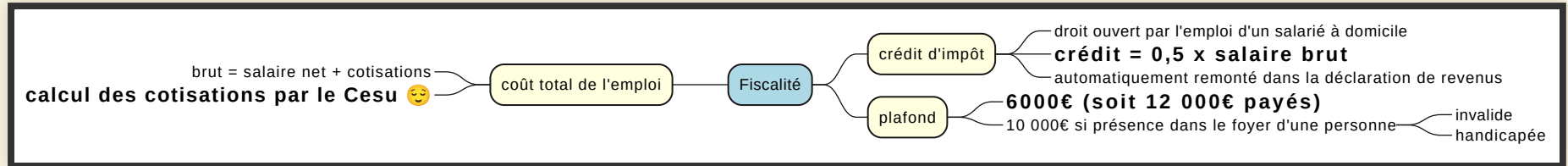
## Exemple sur 4h de garde d'enfant à 10€ / heure

- salaire net = 40€

<https://www.cesu.urssaf.fr/info/accueil/beneficier-d-avantages/lavantage-fiscal/a-quel-avantage-fiscal-puis-je-p.html> (et suite)

Activités de services à la personne ouvrant droit aux avantages fiscaux : article D7231-1 du code du travail

# Cotisation et Crédit d'impôt



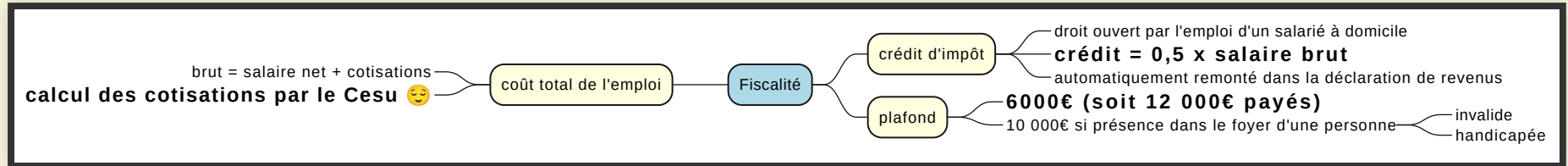
## Exemple sur 4h de garde d'enfant à 10€ / heure

- salaire net = 40€
- cotisations = 11,26€

<https://www.cesu.urssaf.fr/info/accueil/beneficier-d-avantages/lavantage-fiscal/a-quel-avantage-fiscal-puis-je-p.html> (et suite)

Activités de services à la personne ouvrant droit aux avantages fiscaux : article D7231-1 du code du travail

# Cotisation et Crédit d'impôt



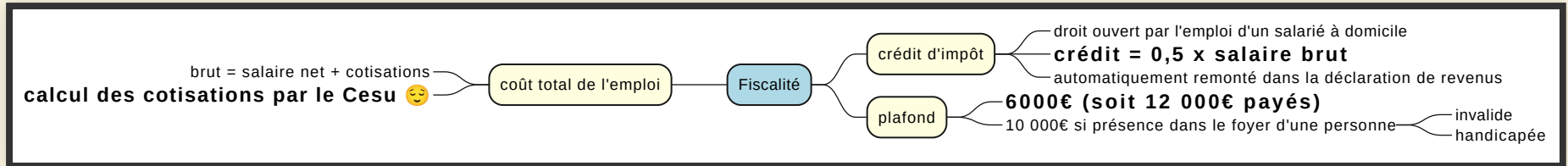
## Exemple sur 4h de garde d'enfant à 10€ / heure

- salaire net = 40€
- cotisations = 11,26€
- crédit d'impôts =  $0.5 \times (40 + 11,26) = 25,63 \text{ €}$

<https://www.cesu.urssaf.fr/info/accueil/beneficier-d-avantages/lavantage-fiscal/a-quel-avantage-fiscal-puis-je-p.html> (et suite)

Activités de services à la personne ouvrant droit aux avantages fiscaux : article D7231-1 du code du travail

# Cotisation et Crédit d'impôt



## Exemple sur 4h de garde d'enfant à 10€ / heure

- salaire net = 40€
- cotisations = 11,26€
- crédit d'impôts =  $0.5 \times (40 + 11,26) = 25,63 \text{ €}$
- coût final (l'autre moitié) =  $(40 + 11,26) - 25,63 = 25,63 \text{ €}$  (soit **6,41€ / heure**)

<https://www.cesu.urssaf.fr/info/accueil/beneficier-d-avantages/lavantage-fiscal/a-quel-avantage-fiscal-puis-je-p.html> (et suite)

Activités de services à la personne ouvrant droit aux avantages fiscaux : **article D7231-1 du code du travail**



# Le Cesu préfinancé (*Titres spéciaux de paiement*)

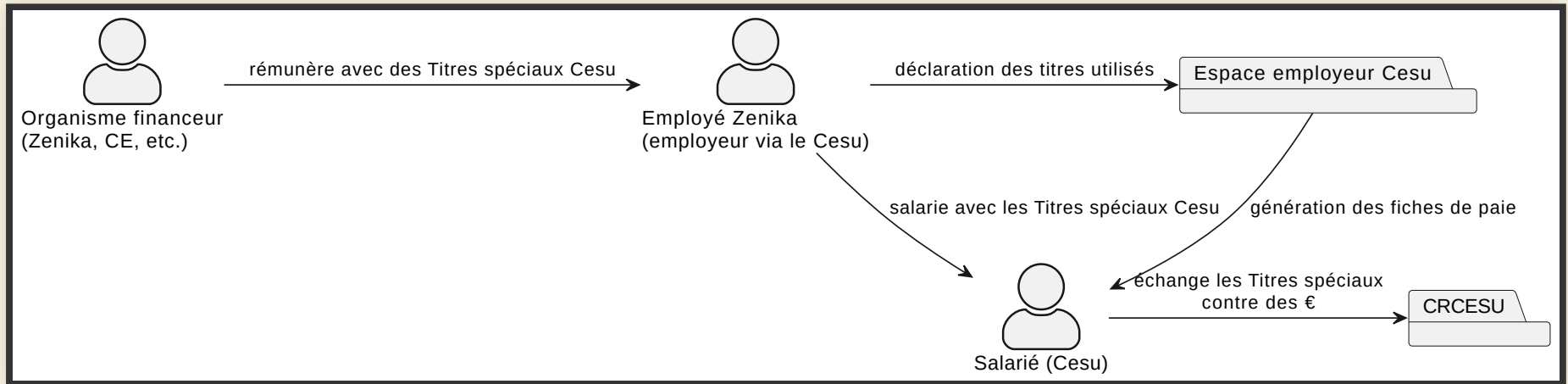



Figure 5. Source : <https://www.cesu.urssaf.fr/info/accueil/lexique.html?letter=C#cesu-prefinance>, <https://www.youtube.com/watch?v=fCFkF9Yat50>

# Règles du jeu

---

- l'employé·e donne son accord pour être rémunéré avec du Cesu préfinancé
- l'organisme financeur peut flécher les services éligibles à l'utilisation de ses titres (soutien scolaire, garde d'enfants, etc.)
-  les titres sont millésimés
  - non remboursables si non utilisés
  - utilisable jusqu'au 31 janvier de l'année N+1
  - échangeable contre des titres N+1 jusqu'au 28 février N+1
  - le salarié Cesu a jusqu'à février N+1 pour les échanger contre des €

## En conclusion

---

Le Cesu, c'est :

- souple et pratique (on parle d'un service de l'Urssaf)
- utile : diversité d'aides à la personne
- éthique : responsabilisation employeur & salarié
- fiscalement intéressant : crédit d'impôt

**Merci !**

---

## Questions - réponses

---

## Faut-il intégrer un contrat de travail dans le Cesu ?

---

Ça n'est pas nécessaire, le contrat de travail oral vaut contrat de travail écrit.

Le particulier employeur et le salarié déclaré auprès du Cesu peuvent convenir d'un contrat de travail oral, dans le respect des conditions prévues par le Droit du travail et la **Convention collective de la branche du secteur des particuliers employeurs.**

<https://www.cesu.urssaf.fr/info/accueil/gerer-la-relation-de-travail/contrat-de-travail/contrat-travail-obligatoire.html>