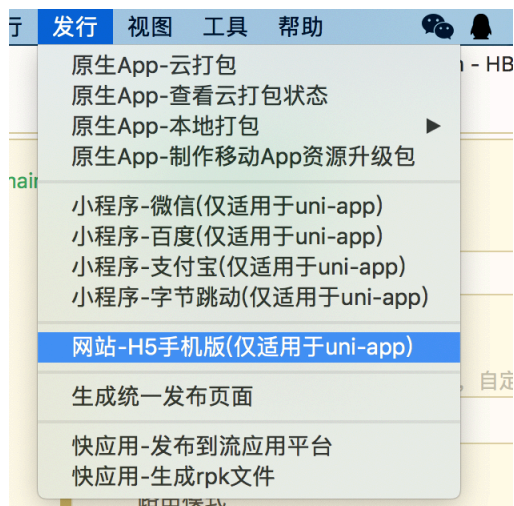


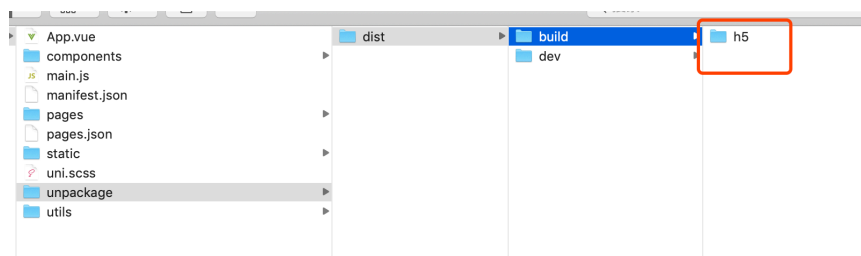
## 1.发行h5 项目配置



## 发行



## 查看



将h5包部署到服务器即可

## 2.发行小程序

配置小程序 微信小程序后台需要配置域名地址

https.jsmain.jsmanifest.json

App模块权限配置

App原生插件配置

App常用其它设置

h5配置

微信小程序配置

百度小程序配置

字节跳动小程序配置

支付宝小程序配置

微信小程序配置

[配置指南](#)

微信小程序AppID（请在微信开发者工具中申请获取）

wx54d2f36a69316d6c

☐ ES6转ES5

☐ 上传代码时样式自动补全

☐ 上传代码时自动压缩

☒ 检查安全域名和TLS版本

微信小程序权限配置

App模块权限配置

App原生插件配置

App常用其它设置

h5配置

微信小程序配置

百度小程序配置

字节跳动小程序配置

支付宝小程序配置

百度小程序配置

[配置指南](#)

百度小程序AppID

17110796

☒ 检查安全域名和TLS版本

编译模式

[编译模式说明](#)

☒ 自定义组件模式

配置完成发行

发行视图工具帮助

原生App-云打包

原生App-查看云打包状态

原生App-本地打包

原生App-制作移动App资源升级包

小程序-微信(仅适用于uni-app)

小程序-百度(仅适用于uni-app)

小程序-支付宝(仅适用于uni-app)

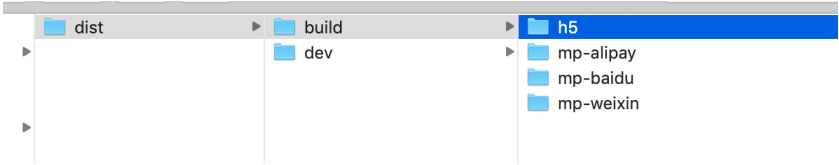
小程序-字节跳动(仅适用于uni-app)

网站-H5手机版(仅适用于uni-app)

生成统一发布页面

快应用-发布到流应用平台

快应用-生成rpk文件



### 3.发行app

