



**Connettere, semplificare, crescere: il futuro dell'e-commerce brasiliano in un'unica piattaforma.**

**Numeri che parlano: Visualizza, analizza, decidi. L'esperienza Olist in numeri.**

**Connect, simplify, grow - the future of Brazilian e-commerce in one platform.**

**Data in action: Visualize, analyze, decide - The Olist experience in numbers.**

**Conectar, simplificar, crescer - o futuro do e-commerce brasileiro em uma única plataforma.**

**Dados em ação: Visualize, analise, decida - A experiência Olist em números.**

Ordini Totali nel periodo  
analizzato

113K

Valore Massimo Ordini  
Giornalieri

1K

Media Ordini Giornalieri

102,78

Variazione % Ordini  
Annuale

0,21

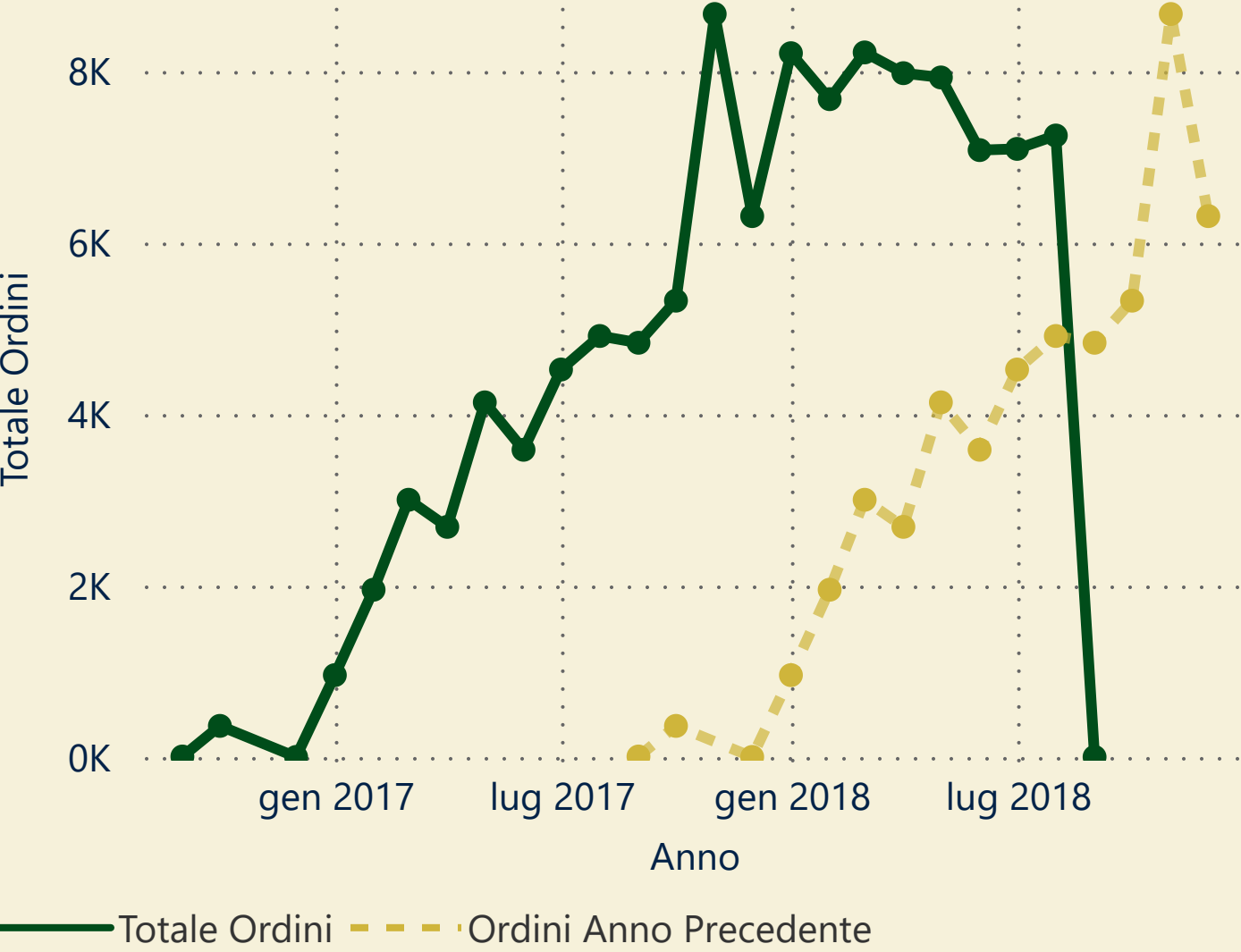
Ordini Mese Precedente

113K

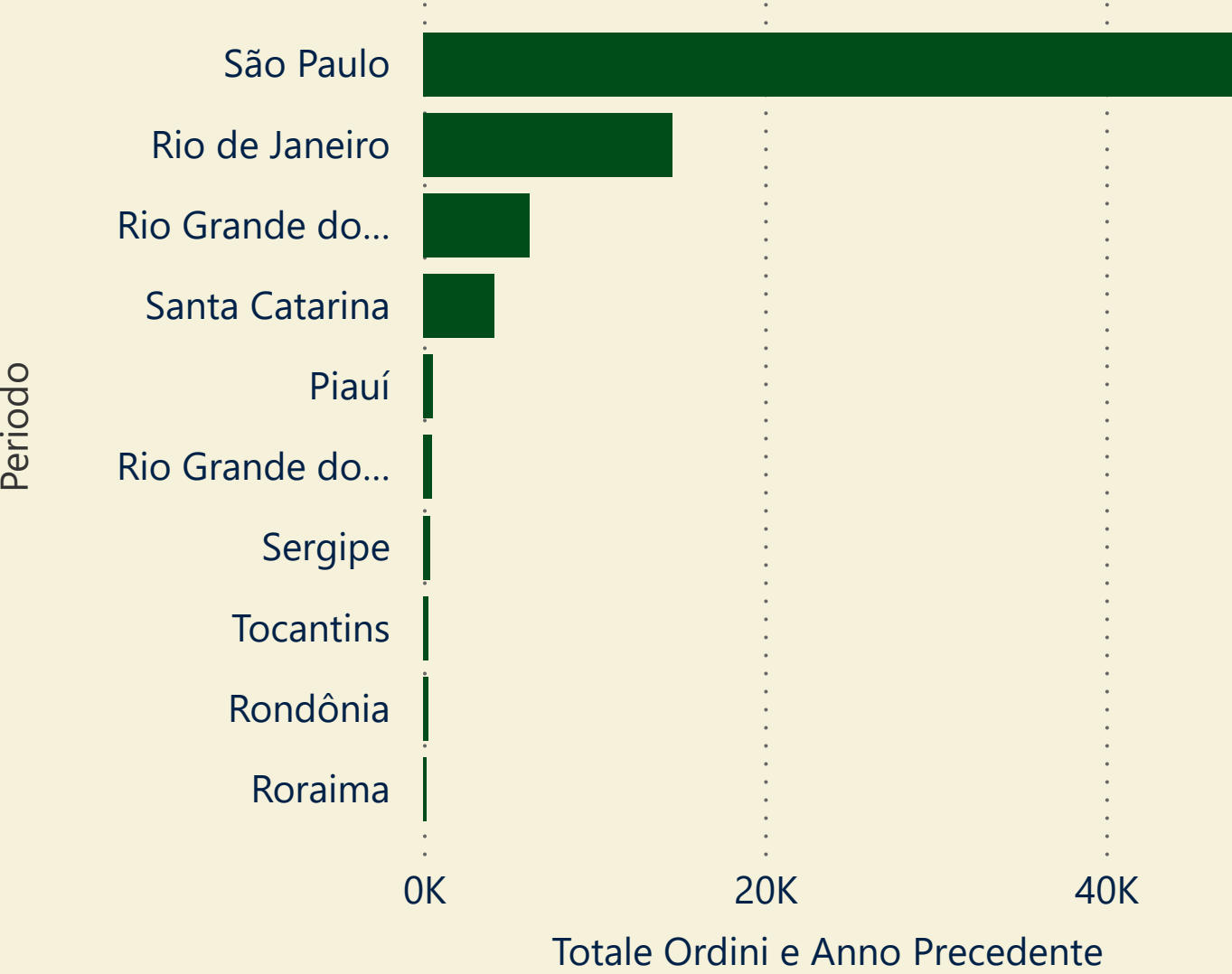
Variazione % Ordini Mese  
Precedente

0,00

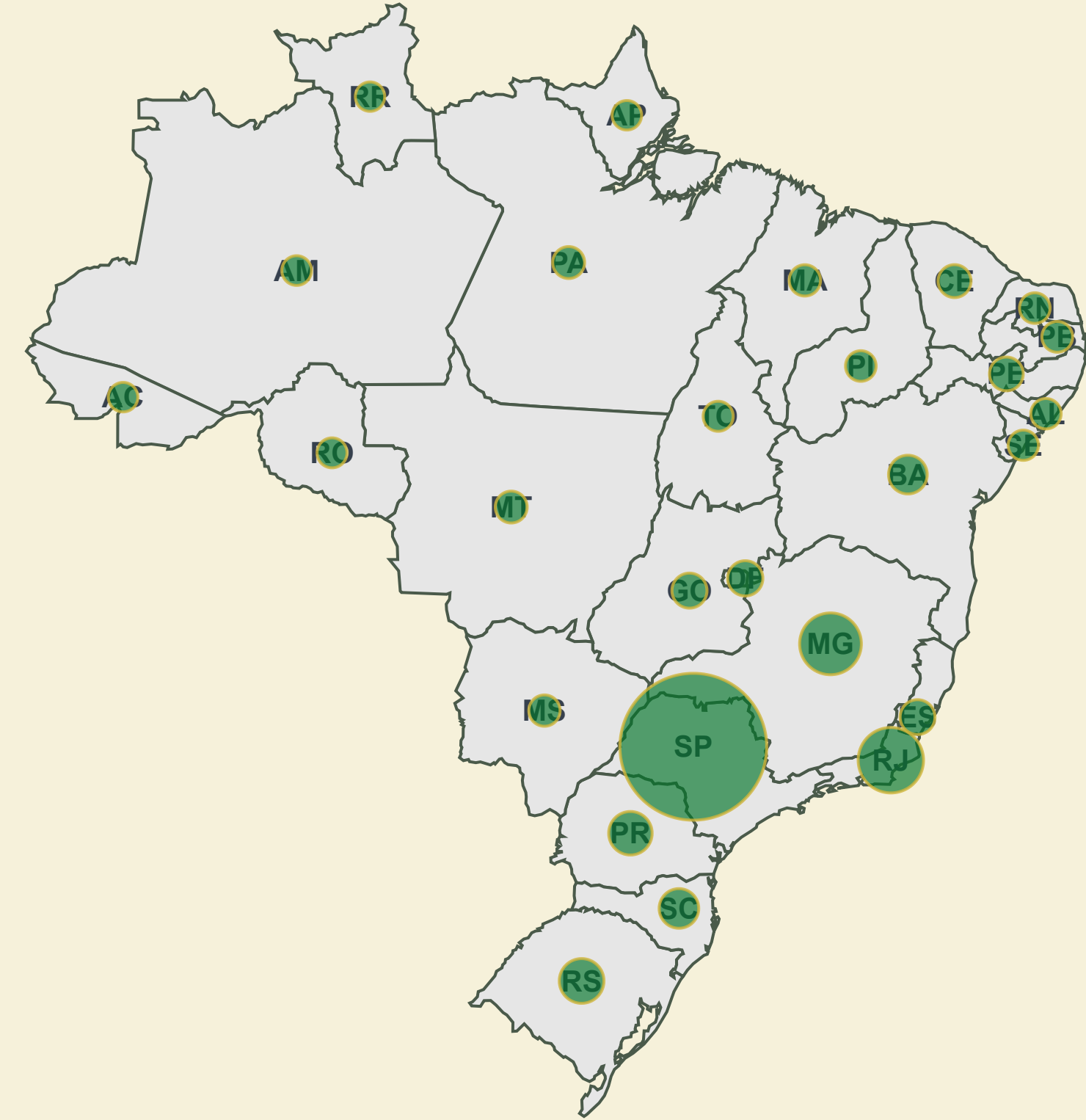
Trend Ordini: Confronto con Anno Precedente



Ranking Stati per Ordini



Totale Ordini per Stato



Status Ordini

Tutte

2016

2017

2018

gennaio

febbraio

marzo

aprile

maggio

giugno

luglio

agosto

settembre

ottobre

novembre

dicembre

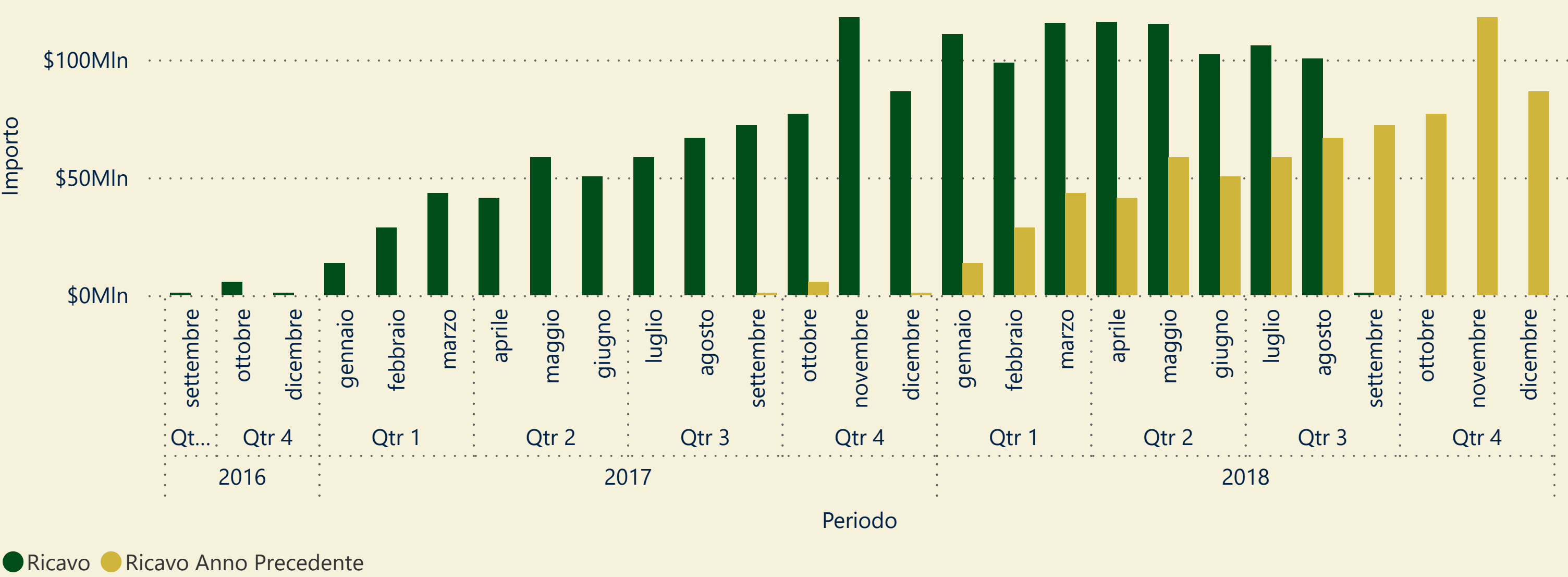
Categoria Prodotto

Tutte

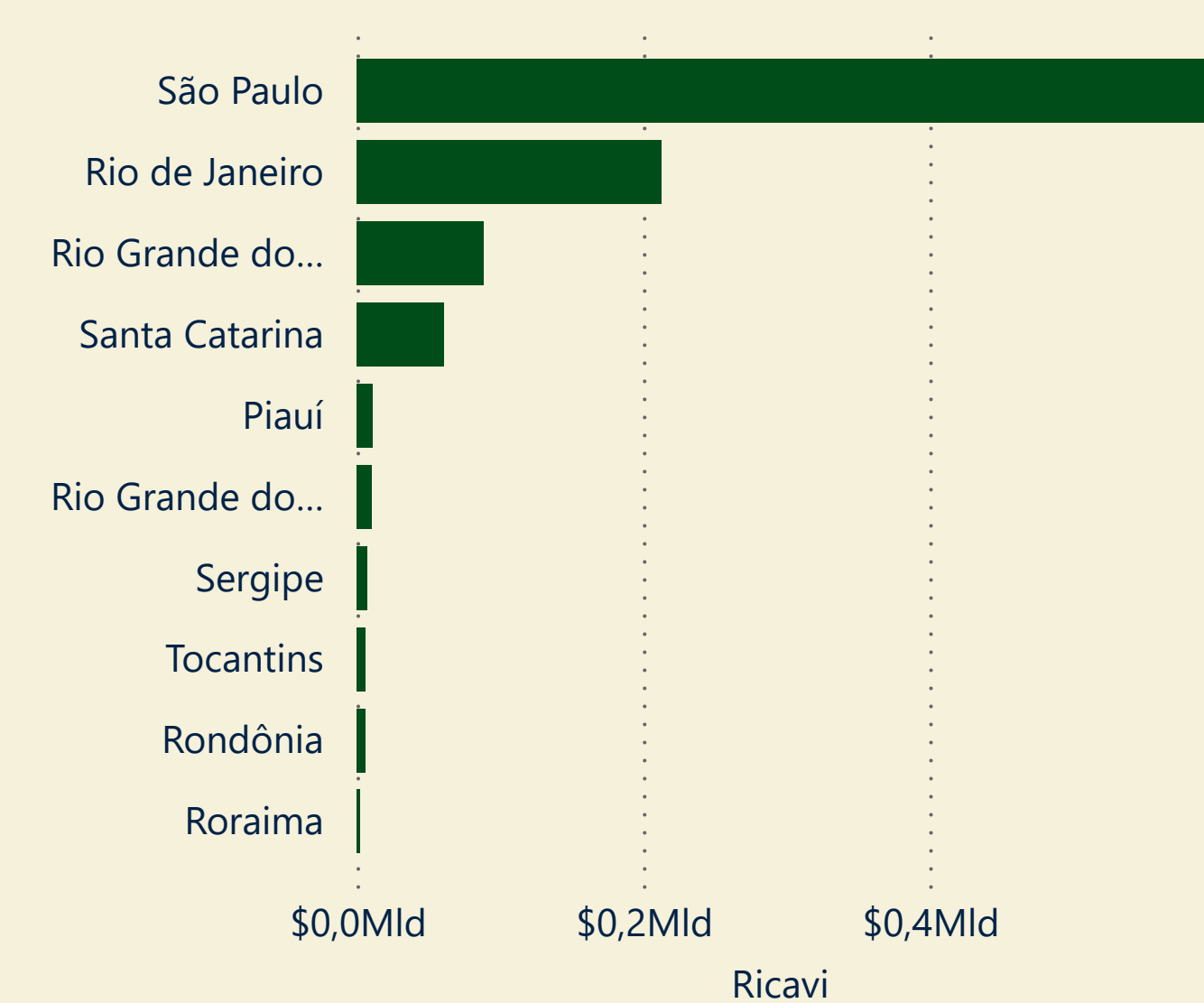
Stato

- ☐ Seleziona tutto
- ☐ Acre
- ☐ Alagoas
- ☐ Amapá
- ☐ Amazonas
- ☐ Bahia
- ☐ Ceará
- ☐ Distrito Federal
- ☐ Espírito Santo
- ☐ Goiás
- ☐ Maranhão
- ☐ Mato Grosso
- ☐ Mato Grosso do Sul
- ☐ Minas Gerais
- ☐ Pará
- ☐ Paraíba
- ☐ Paraná
- ☐ Pernambuco
- ☐ Piauí
- ☐ Rio de Janeiro
- ☐ Rio Grande do Norte
- ☐ Rio Grande do Sul
- ☐ Rondônia
- ☐ Roraima
- ☐ Santa Catarina
- ☐ São Paulo
- ☐ Sergipe
- ☐ Tocantins

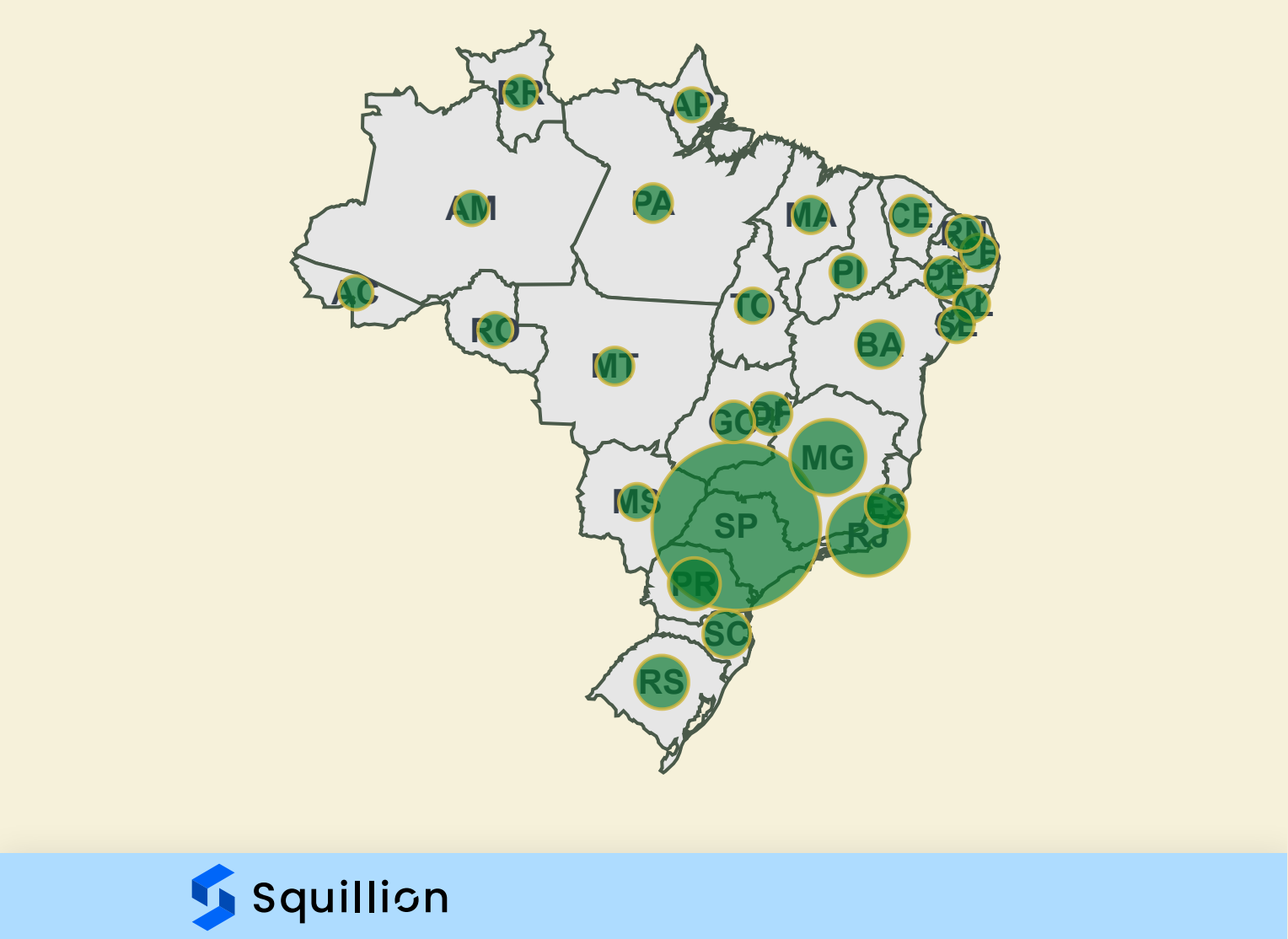
Trend Ricavi: Confronto con Anno Precedente



Ranking Stati per Ricavi



Mappa Ricavi



Status Ordini

Tutte

2016 2017 2018

gennaio  
febbraio  
marzo  
aprile  
maggio  
giugno  
luglio  
agosto  
settembre  
ottobre  
novembre  
dicembre

Categoria Prodotto

Tutte

Stato

- ☐ Seleziona tutto
- ☐ Acre
- ☐ Alagoas
- ☐ Amapá
- ☐ Amazonas
- ☐ Bahia
- ☐ Ceará
- ☐ Distrito Federal
- ☐ Espírito Santo
- ☐ Goiás
- ☐ Maranhão
- ☐ Mato Grosso
- ☐ Mato Grosso do Sul
- ☐ Minas Gerais
- ☐ Pará
- ☐ Paraíba
- ☐ Paraná
- ☐ Pernambuco
- ☐ Piauí
- ☐ Rio de Janeiro
- ☐ Rio Grande do Norte
- ☐ Rio Grande do Sul
- ☐ Rondônia
- ☐ Roraima
- ☐ Santa Catarina
- ☐ São Paulo
- ☐ Sergipe
- ☐ Tocantins

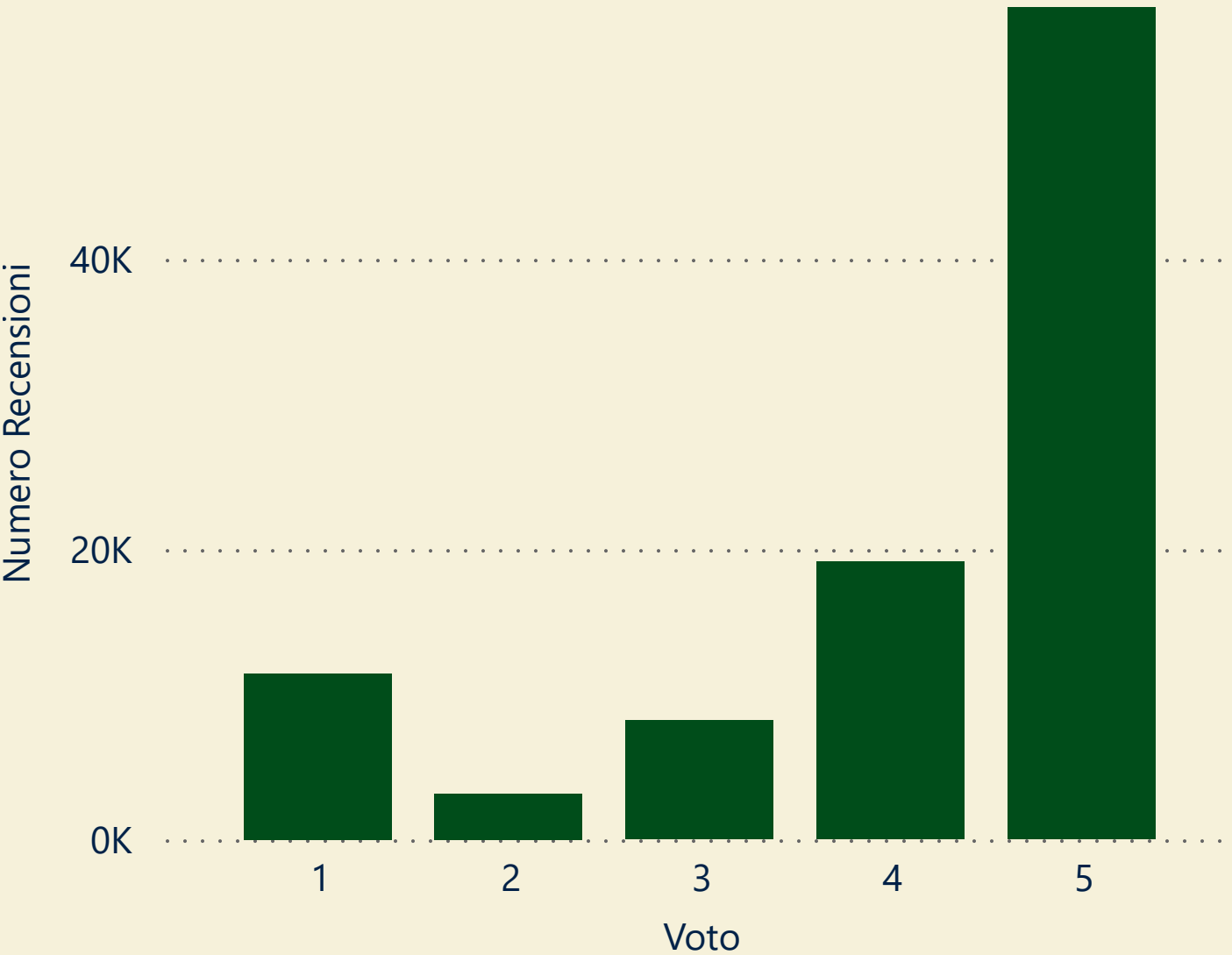
OLIST: IL TUO PARTNER NELL'E-COMMERCE BRASILIANO

Nei tre aspetti presi in considerazione (numero ordini, ricavi e recensioni), lo stato di São Paulo emerge nettamente come il principale contributore, generando il volume più elevato di ordini e ricavi.

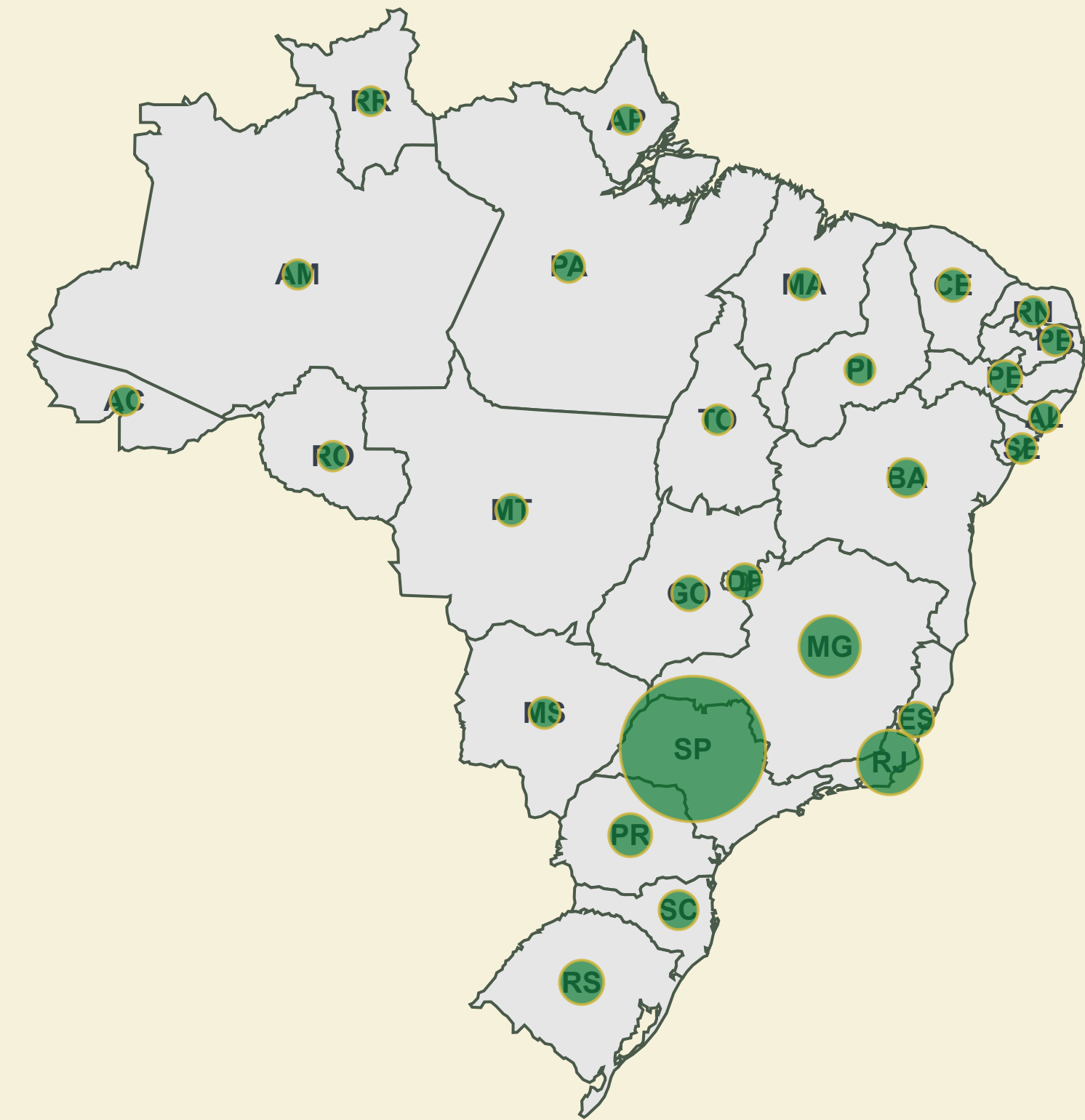
L'analisi della soddisfazione dei clienti nei confronti di Olist mostra risultati generalmente positivi, con un livello di servizio eccellente evidenziato dal fatto che gli ordini cancellati o introvabili rappresentano solo lo 0,49% del totale di circa 99.000 ordini.

Questi dati evidenziano sia la centralità di São Paulo nel business di Olist che l'efficienza della gestione logistica, fattore cruciale per mantenere elevati livelli di soddisfazione del cliente.

Confronto Valutazioni delle Recensioni



Mappa Recensioni



Status Ordini

Tutte

2016	2017	2018
------	------	------

gennaio
febbraio
marzo
aprile
maggio
giugno
luglio
agosto
settembre
ottobre
novembre
dicembre

Categoria Prodotto

Tutte

Stato

- ☐ Seleziona tutto
- ☐ Acre
- ☐ Alagoas
- ☐ Amapá
- ☐ Amazonas
- ☐ Bahia
- ☐ Ceará
- ☐ Distrito Federal
- ☐ Espírito Santo
- ☐ Goiás
- ☐ Maranhão
- ☐ Mato Grosso
- ☐ Mato Grosso do Sul
- ☐ Minas Gerais
- ☐ Pará
- ☐ Paraíba
- ☐ Paraná
- ☐ Pernambuco
- ☐ Piauí
- ☐ Rio de Janeiro
- ☐ Rio Grande do Norte
- ☐ Rio Grande do Sul
- ☐ Rondônia
- ☐ Roraima
- ☐ Santa Catarina
- ☐ São Paulo
- ☐ Sergipe
- ☐ Tocantins