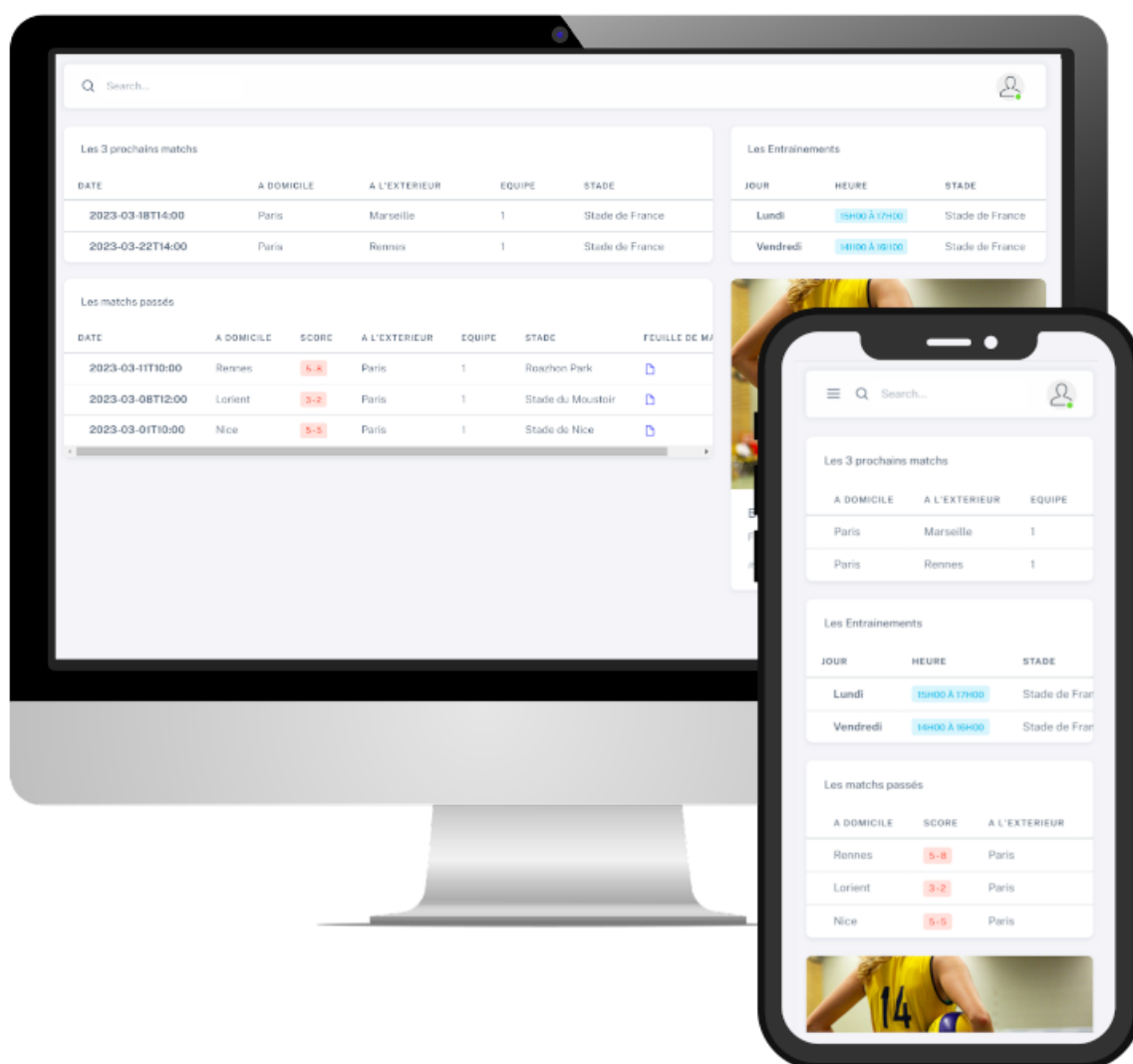


# DOCUMENTATION

## COACHAGENDAPRO



## Table des matières

<b>Présentation des fonctionnalités .....</b>	<b>3</b>
Gestion des matchs .....	3
Gestion des entrainements .....	4
Gestion des équipes/membres .....	5
Gestion des stades.....	6
Communication avec les membres du club.....	7
Espace d'échanges.....	8
<b>Installation .....</b>	<b>9</b>
<b>Me contactez.....</b>	<b>12</b>
<b>Licences .....</b>	<b>13</b>

## Gestion des matchs




Les matchs à venir				
DATE	A DOMICILE	A L'EXTERIEUR	EQUIPE	STADE
2023-03-18T14:00	Paris	Marseille	1	Stade de France
2023-03-22T14:00	Paris	Rennes	1	Stade de France

### Un affichage simple sur les prochains matchs à venir

Les matchs passés						
DATE	A DOMICILE	SCORE	A L'EXTERIEUR	EQUIPE	STADE	FEUILLE DE MATCH
2023-03-11T10:00	Rennes	5-8	Paris	1	Roazhon Park	<a href="#">📄</a>
2023-03-08T12:00	Lorient	3-2	Paris	1	Stade du Moustoir	<a href="#">📄</a>
2023-03-01T10:00	Nice	5-5	Paris	1	Stade de Nice	<a href="#">📄</a>

Mais aussi les matchs passés avec le score ainsi que la possibilité d'importer une feuille de match et la rendre accessible aux membres de l'équipe

## Gestion des entrainements

  Search... 

Accueil / **Les Entrainements**

Equipe : 1

JOUR	HEURE	STADE
Lundi	15H00 À 17H00	Stade de France
Vendredi	14H00 À 16H00	Stade de France

Plus de doute possible sur l'heure ou le lieu d'entrainements

Les horaires d'entrainements sont rappelés sur l'espace membres

## Gestion des équipes / membres




Gérer vos membres et vos équipes n'a jamais été aussi simple

En quelques clics vous pouvez ajouter un membre à une équipe

- ✓ Déplacement facile de membres vers une autre équipe
- ✓ Modification des équipes mêmes en pleine saison


## Gestion des stades

CoachAgendaPro vous permet de gérer facilement vos stades, et permet à vos membres de s'y rendre grâce au guidage GPS Google Maps

  Search... 

Accueil / **Les Stades**

Les Stades

NOM	ADRESSE	VILLE	ACTIONS
Roazhon Park	111 Rue de Lorient	Rennes	⋮
Stade de France	Localisation la Plaine St Denis, zone d'aménagement concerté Cornillon, Pl. du Cornillon	Paris	 Y Aller
Stade de Nice	Bd des Jardiniers	Nice	⋮
Stade du Moustoir	Rue du Tour des Portes	Lorient	⋮

## Communication avec les membres du club

The screenshot shows the CoachAgendaPro interface with a red notification banner at the top right. The banner contains the following text:

- Information** (with a bell icon)
- 2023-03-12 16:24:45** (with a clock icon)
- Attention pas d'entrainement aujourd'hui** (with a calendar icon)

The main content area displays two tables:

**Les 3 prochains matchs**

DATE	A DOMICILE	A L'EXTERIEUR	EQUIPE	STADE
2023-03-18T14:00	Paris	Marseille	1	Stade de France
2023-03-22T14:00	Paris	Rennes	1	Stade de France

**Les matchs passés**

DATE	A DOMICILE	SCORE	A L'EXTERIEUR	EQUIPE	STADE
2023-03-11T10:00	Rennes	5-8	Paris	1	Roazhon Park
2023-03-08T12:00	Lorient	3-2	Paris	1	Stade du Morbihan
2023-03-01T10:00	Nice	5-5	Paris	1	Stade de Nices

**Les Entrainements**

JOUR	HEURE	STADE
Lundi	15H00 À 17H00	Stade de France
Vendredi	14H00 À 16H00	Stade de France

**Bravo pour la victoire**  
Félicitations l'équipe !!  
#9 Le : 2023-03-09 09:40:49

Vous pouvez facilement alerter ou faire passer une information

CoachAgendaPro envoie une notification sur l'espace membre

7 couleurs de notifications sont disponibles selon l'importance de celle-ci

The screenshot shows the CoachAgendaPro interface with a green notification banner at the top right. The banner contains the following text:

- Information** (with a bell icon)
- 2023-03-12 16:28:30** (with a clock icon)
- Reprise des entrainements aujourd'hui** (with a calendar icon)

The main content area displays two tables:

**Les 3 prochains matchs**

DATE	A DOMICILE	A L'EXTERIEUR	EQUIPE	STADE
2023-03-18T14:00	Paris	Marseille	1	Stade de France
2023-03-22T14:00	Paris	Rennes	1	Stade de France

**Les matchs passés**



DATE	A DOMICILE	SCORE	A L'EXTERIEUR	EQUIPE	STADE
2023-03-11T10:00	Rennes	5-8	Paris	1	Roazhon Park
2023-03-08T12:00	Lorient	3-2	Paris	1	Stade du Morbihan
2023-03-01T10:00	Nice	5-5	Paris	1	Stade de Nices


**Les Entrainements**

JOUR	HEURE	STADE
Lundi	15H00 À 17H00	Stade de France
Vendredi	14H00 À 16H00	Stade de France


**Bravo pour la victoire**  
Félicitations l'équipe !!  
#9 Le : 2023-03-09 09:40:49

## Espace d'échanges

  Search...




Accueil / **Espace d'échanges**




**Ca joue**


#13 Le : 2023-03-12 16:40:57



**Les supporters sont là**

#12 Le : 2023-03-12 16:40:17





Poster

Un espace d'échanges est présent sur l'espace membres et l'espace coach, il permet à tout le club d'échanger les moments forts d'un match

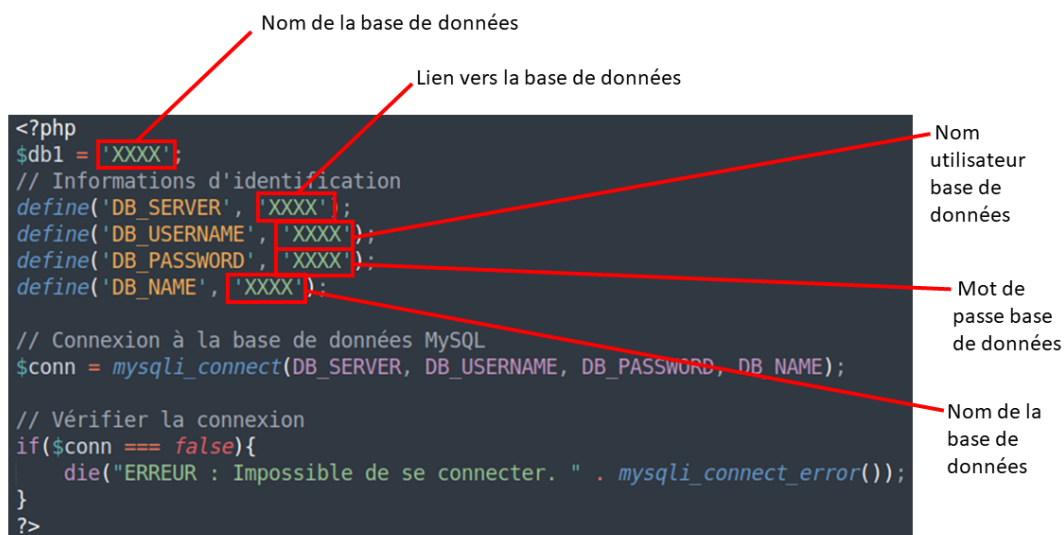
Cet espace peut être modéré en cas de débordement depuis l'espace coach



## Installation

Cette section vous explique comment installer correctement CoachAgendaPro sur votre serveur web.

Pour commencer il est nécessaire de compléter les informations de connexions à la base de données dans le fichier config.php



```
<?php
$db1 = 'XXXX';
// Informations d'identification
define('DB_SERVER', 'XXXX');
define('DB_USERNAME', 'XXXX');
define('DB_PASSWORD', 'XXXX');
define('DB_NAME', 'XXXX');

// Connexion à la base de données MySQL
$conn = mysqli_connect(DB_SERVER, DB_USERNAME, DB_PASSWORD, DB_NAME);

// Vérifier la connexion
if($conn === false){
    die("ERREUR : Impossible de se connecter. " . mysqli_connect_error());
}
?>
```

Nom de la base de données

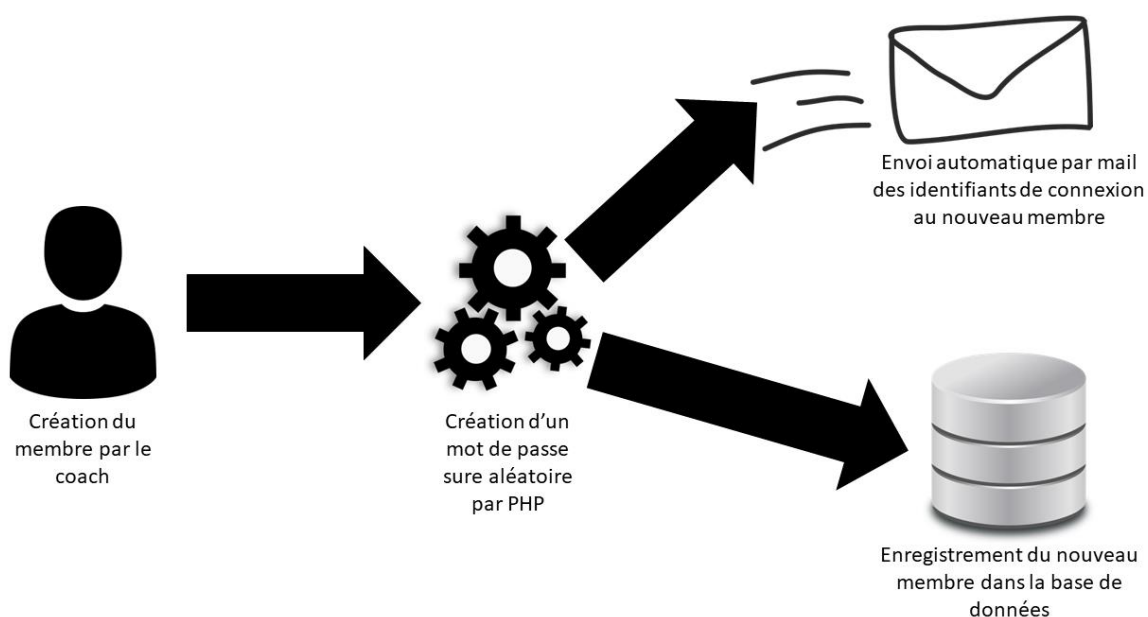
Lien vers la base de données

Nom utilisateur base de données

Mot de passe base de données

Nom de la base de données

Pour des raisons de sécurité CoachAgendaPro génère et envoie de façon automatique le mot de passe des futurs membres, il est donc impératif d'avoir un serveur mail prenant en charge la fonction PHPMail (ex : Postfix)

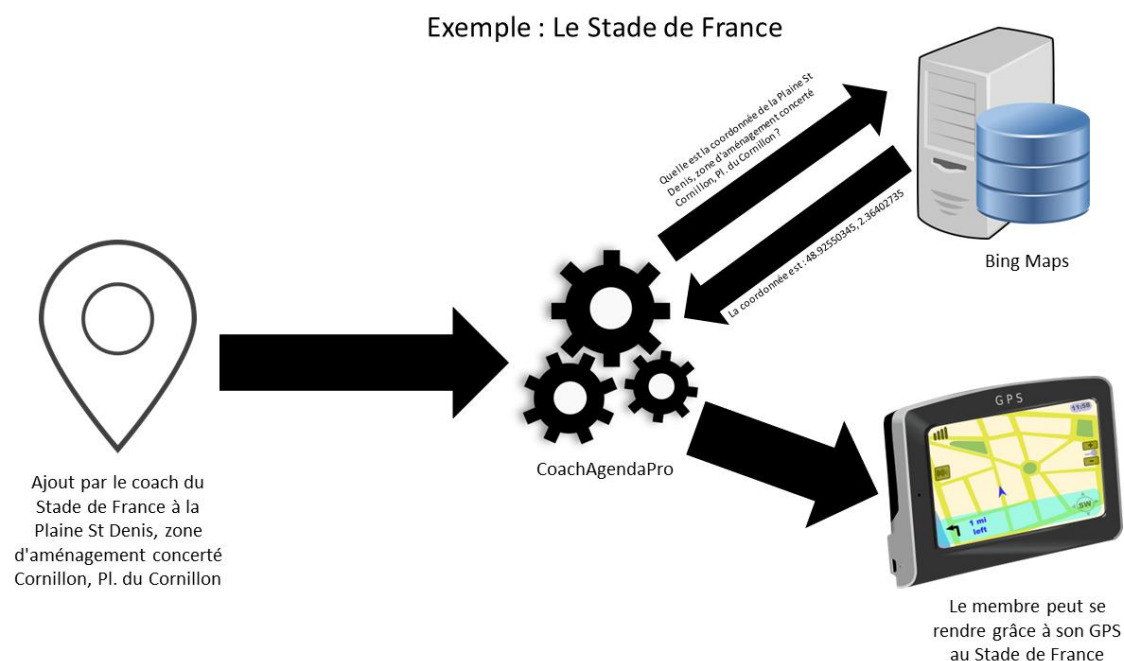


## Installation – Suite

Pour permettre la navigation GPS vers les stades CoachAgendaPro a besoin de connaître les coordonnées GPS exactes du stade.

Pour cela CoachAgendaPro utilise l'API Bing Maps de Microsoft

Cette API présente l'avantage d'être gratuite sous un certain nombre important de requête par jour



Pour pouvoir l'utiliser vous allez devoir obtenir une clé API

Cette procédure est détaillée dans les étapes suivantes :

- Allez sur le site : <https://www.bingmapsportal.com/>
- Créez un compte
- Une fois sur le tableau de bord, allez dans l'onglet «My Account » puis « My Keys»
- Cliquez sur «Create new key»
- Complétez de la façon suivante le formulaire :

Create key

Application name \*

Application URL

Key type \*

Basic

▼

What's This

Application type \*

Website

▼

Create

Cancel

\* Required field

To create Education, Broadcast or Not-for-Profit keys, please contact the Bing Maps account team at [mpnet@microsoft.com](mailto:mpnet@microsoft.com).

## Installation – Suite

Une fois la clé obtenue collez la dans les fichiers /admin/ajouterstade.php et /admin/editstade.php

```

<?php
session_start();
if(!isset($_SESSION["coach"])){
    header("Location: login.php");
    exit();
}
include '../config.php';
$sql="Select * from club where id=1";
$result=mysqli_query($conn,$sql);
$row=mysqli_fetch_assoc($result);
$nomclub=$row['nomclub'];

$usermail=$_SESSION["coach"];
$usermail= mysqli_real_escape_string($conn, $usermail);
$sql="SELECT * FROM `coach` WHERE `email` = '$usermail'";
$result=mysqli_query($conn,$sql);
$row=mysqli_fetch_assoc($result);
$nom=$row['nom'];

if (isset($_POST['submit'])) {
    // Récupération de l'adresse saisie par l'utilisateur
    $nomstade=mysqli_real_escape_string($conn, $_POST['nomstade']);
    $adresse=mysqli_real_escape_string($conn, $_POST['adresse']);
    $ville=mysqli_real_escape_string($conn, $_POST['ville']);
    $adressecomplete= $adresse.", ".$ville;

    // Construction de l'URL de requête HTTP
    $url = 'https://dev.virtualearth.net/REST/v1/Locations/' . urlencode($adressecomplete) . '?key=' . $key;

    // Envoi de la requête HTTP à l'API de géocodage Bing Maps
    $reponse = file_get_contents($url);
}
  
```

```

1 <?php
2 session_start();
3 if(!isset($_SESSION["coach"])){
4     header("Location: login.php");
5     exit();
6 }
7 include '../config.php';
8 $sql="Select * from club where id=1";
9 $result=mysqli_query($conn,$sql);
10 $row=mysqli_fetch_assoc($result);
11 $nomclub=$row['nomclub'];
12
13
14 $usermail=$_SESSION["coach"];
15 $usermail= mysqli_real_escape_string($conn, $usermail);
16 $sql="SELECT * FROM `coach` WHERE `email` = '$usermail'";
17 $result=mysqli_query($conn,$sql);
18 $row=mysqli_fetch_assoc($result);
19 $nom=$row['nom'];
20
21 $id=mysqli_real_escape_string($conn, $_GET['id']);
22 $sql="SELECT * FROM stades WHERE id=$id";
23 $result=mysqli_query($conn, $sql);
24 $row=mysqli_fetch_assoc($result);
25 $nomstade=$row['nomstade'];
26 $adresse=$row['adresse'];
27 $ville=$row['ville'];
28
29 if (isset($_POST['submit'])) {
30     $nomstade=mysqli_real_escape_string($conn, $_POST['nomstade']);
31     $adresse=mysqli_real_escape_string($conn, $_POST['adresse']);
32     $ville=mysqli_real_escape_string($conn, $_POST['ville']);
33     $adressecomplete= $adresse.", ".$ville;
34
35     // Construction de l'URL de requête HTTP
36     $url = 'https://dev.virtualearth.net/REST/v1/Locations/' . urlencode($adressecomplete) . '?key=' . $key;
37
38     // Envoi de la requête HTTP à l'API de géocodage Bing Maps
39     $reponse = file_get_contents($url);
40 }
  
```

CoachAgendaPro est enfin prêt pour l'installation !

Rendez-vous sur <http://votreip/install/> et suivez les étapes d'installation

A la fin de la procédure d'installation pensez à supprimer le dossier /install/

## Me Contactez

Si vous rencontrez un problème ou si vous avez besoin d'assistance vous pouvez me contactez par mail à l'adresse suivante : [contact@ludoggn.simplelogin.com](mailto:contact@ludoggn.simplelogin.com)

## Licences

Ce logiciel est fourni sous la licence international **CC BY-NC-ND 2.0 FR**

Ce logiciel est fournis tels quel sans **AUCUNE** garantie.

Attention ce logiciel utilise pour son interface graphique le logiciel suivant :

- [Sneat – Free Bootstrap 5 HTML Admin Template](#)