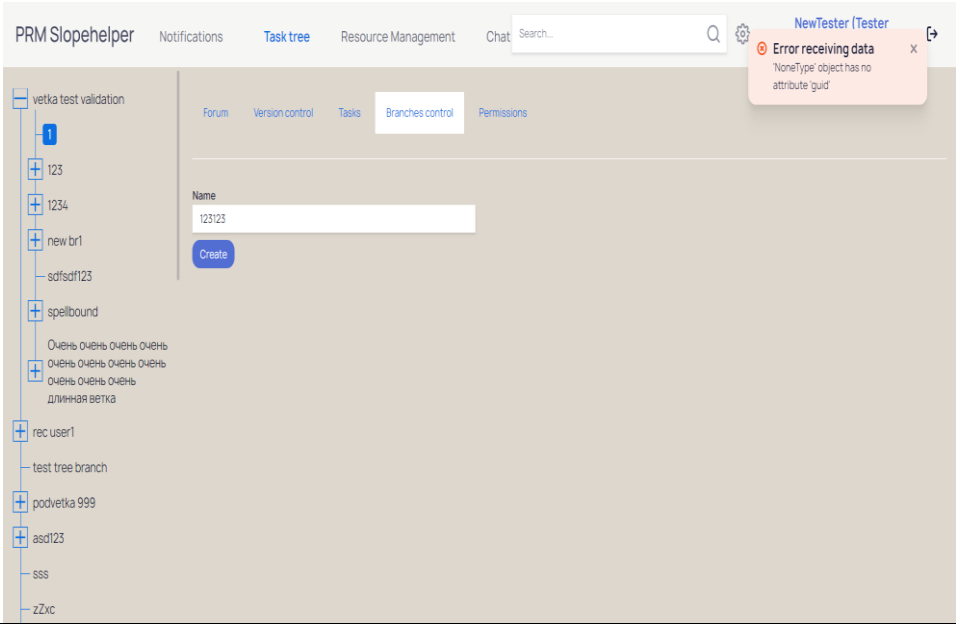

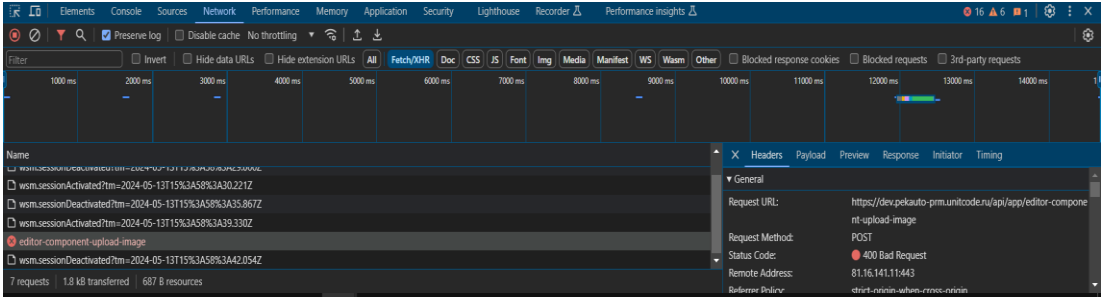


Короткое описание	Модальное окно ошибки при успешном создании новой ветки
ID	01
Проект	https://dev.pekauto-prm.unitcode.ru/
Компонент приложения	Task Tree
Предусловие	Пользователь должен быть авторизован на сайте: Log: NewTester Password: NewTester
Важность: <ul style="list-style-type: none">• S1 Блокирующая (Blocker)• S2 Критическая (Critical)• S3 Значительная (Major)• S4 Незначительная (Minor)• S5 Тривиальная (Trivial)	S3
Приоритет: <ul style="list-style-type: none">• P1 Высокий (High)• P2 Средний (Medium)• P3 Низкий (Low)	
Статус	Новая
Шаги воспроизведения	<ol style="list-style-type: none">1. Перейти в Task Tree2. Выбрать ветку vetka test validation3. Выбрать tab Branches Control4. Задать имя и нажать Create
Ожидаемый результат	Создание ветки
Фактический результат	Создание ветки с окном ошибки 
Attachments	Bug1.json

Короткое описание	Невозможность использование сервиса после выбора созданной ветки
ID	02
Проект	https://dev.pekauto-prm.unitcode.ru/
Компонент приложения	Task Tree
Предусловие	Пользователь должен быть авторизован на сайте: Log: NewTester Password: NewTester Пользователем создана любая ветка
Важность: <ul style="list-style-type: none">• S1 Блокирующая (Blocker)• S2 Критическая (Critical)• S3 Значительная (Major)• S4 Незначительная (Minor)• S5 Тривиальная (Trivial)	S3
Приоритет: <ul style="list-style-type: none">• P1 Высокий (High)• P2 Средний (Medium)• P3 Низкий (Low)	
Статус	Новая
Шаги воспроизведения	1. Перейти в Task Tree 2. Выбрать созданную ветку
Ожидаемый результат	Возможность создать сообщение
Фактический результат	Бесконечная загрузка после модального окна
Attachments	-
Примечание	Баг обходится при выборе ветки созданной ранее и перезагрузкой страницы

Короткое описание	Ошибка работы модуля загрузки картинок в ответе на сообщение
ID	03
Проект	https://dev.pekauto-prm.unitcode.ru/
Компонент приложения	Task Tree
Предусловие	Пользователь должен быть авторизован на сайте: Log: NewTester Password: NewTester Выбрана любая ветка и сообщение
Важность: <ul style="list-style-type: none">• S1 Блокирующая (Blocker)• S2 Критическая (Critical)• S3 Значительная (Major)• S4 Незначительная (Minor)• S5 Тривиальная (Trivial)	S2
Приоритет: <ul style="list-style-type: none">• P1 Высокий (High)• P2 Средний (Medium)• P3 Низкий (Low)	
Статус	Новая
Шаги воспроизведения	<ol style="list-style-type: none">1. Нажать на Reply2. В табях выбрать вставить картинку 3. Выбрать любое изображение на локальной машине4. Задать имя и нажать Create
Ожидаемый результат	Изображение добавление
Фактический результат	Ошибка модуля добавления изображений 
Attachments	Bug3.json

