

Reporte de deudas

Contenido del Reporte :

- ☒ Información General
- ☒ Consulta Rápida
- ☒ Principales Acreedores
- ☒ Detalle Variación
- ☒ Posición Histórica
- ☐ Gráficos
- ☐ Reporte Vencidos
- ☐ Reporte SBS/Microf.
- ☐ SBS/Microf. Entidades
- ☐ Rectificaciones SBS
- ☒ Avalados/Avalistas
- ☐ Mancomunados
- ☐ Documentos CCL
- ☐ Detalle de Vencidos
- ☐ Comercio Exterior
- ☐ Hechos de Importancia
- ☐ Otros Créditos
- ☐ Otros Créditos Entidades

Semáforo:

- ☐ No reporta información de deudas.
- ☒ **Mínimo Riesgo**
Sin deudas vencidas.
- ☐ **Mediano Riesgo**
Deudas con poco atraso*
- ☐ **Alto Riesgo**
Deudas con atraso significativo*

*Semáforo deuda menor: Deuda vencida menor S/ 100 personas naturales o menor S/ 500 personas jurídicas.

Semáforo	Verde	Amarillo	Rojo
Score	[0 - 0.001>	[0.001 - 2]	<2 - 6]

Variación :

-  **Variación Negativa:**
La nueva información reportada ha incrementado tu riesgo crediticio.
-  **Variación Positiva:**
La nueva información reportada ha mejorado tu posición de riesgo.
-  **Variación Porcentual Positiva:**
El monto total reportado por la SBS/Microfinanzas o número de instituciones financieras ha aumentado.
-  **Variación Porcentual Negativa:**
El monto total reportado por la SBS/Microfinanzas o número de instituciones financieras ha disminuido.
-  **Aproximadamente igual o igual**

Calificación SBS :

- NOR** Normal
- CPP** Con Problemas Potenciales
- DEF** Deficiente
- DUD** Dudoso
- PER** Pérdida
- SCAL** Sin Calificación











Semáforo Actual

Edwin Jose Lucana Quincho

DNI : 21556168

Actualización: 7 de junio del 2018



Tipo de doc.	Últ. Actualización	Score	Deuda Total	Var.	Actual	Previo	6m
DNI: 21556168	07/06/2018	4.000	35.244,03				
RUC: 10215561688	31/05/2018	0.000	0,00				

* La persona consultada cuenta con los siguientes créditos e indicadores:

-  Crédito Hipotecario
-  Está Avalado

Información General

* Datos Generales

Fecha de nacimiento	Género	Dígito Verificador	Dígito Verificador Anterior
17/02/1974	Masculino	8	B

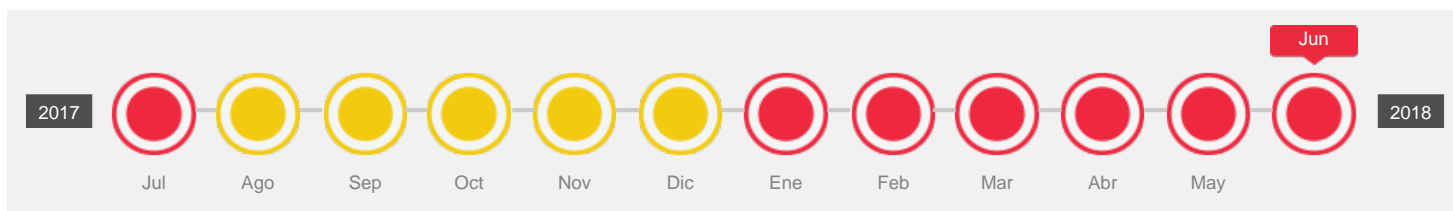
* Datos Principales

Ruc:	10215561688
Razón Social:	LUCANA QUINCHO EDWIN JOSE
Nombre Comercial:	-
Tipo de Contribuyente:	Persona Natural Sin Negocio
Estado de Contribuyente:	Activo
Condición del Contribuyente:	Habido
Dependencia:	I.r.ica-mepeco
CIU:	Otras Activid.de Tipo Servicio Ncp
Inscripción:	17/06/2005
Inicio de Actividades:	17/06/2005
Carnet Patronal:	-
Folio:	-
Asiento:	-
Dirección de Domicilio Fiscal:	Calle Miraflores Nro 399 Pueblo Nuevo - Chinch - Ica

Consulta Rápida

* Información del DNI consultado

* Semáforos de los últimos 12 meses



SBS/Microfinanzas

Entidad	Monto	Fecha Inf.	Calif. (2)	Días Venc.
Cmac Huancayo	16.966,75	30/04/2018	PER	1
Bco Ripley Peru	13.987,55	30/04/2018	PER	187
Bco Wiese Sudameris Vta Cart	2.769,06	30/04/2018	PER	301
Financiera Uno	1.378,33	30/04/2018	PER	289
Total	35.101,69			

Detalle de Otros Vencidos

Fuente – Acreedor	(3)	Monto	Días Venc.
Telefonica Multimedia S.a.c.	DI	142,34	1,587
Total		142,34	

(3)

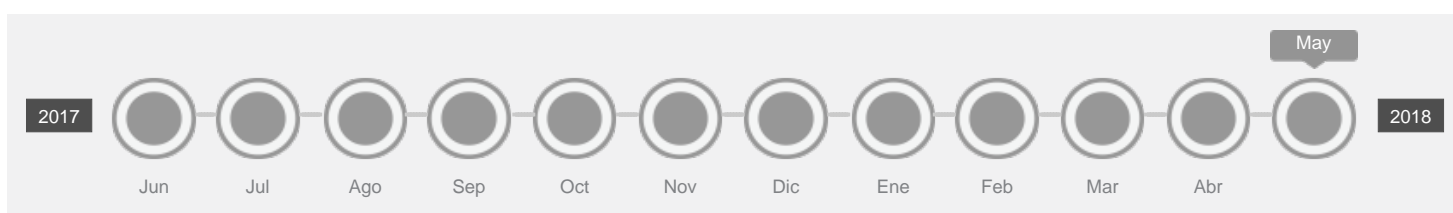
Otros Créditos

Entidad	Monto	Fecha Inf.	Calif. (2)	Días Venc.
Total	0,00			

(2) NOR: Normal, CPP: Con Problemas Potenciales, DEF: Deficiente, DUD: Dudoso, PER: Pérdida, SCAL: Sin Calificación

* Información del RUC 10215561688 relacionado al DNI consultado

* Semáforos de los últimos 12 meses



SBS/Microfinanzas

Entidad	Monto	Fecha Inf.	Calif. (2)	Días Venc.
Total	0,00			

Detalle de Otros Vencidos

Fuente – Acreedor	(3)	Monto	Días Venc.
Total		0,00	

(3)

Otros Créditos

Entidad	Monto	Fecha Inf.	Calif. (2)	Días Venc.
---------	-------	------------	------------	------------

Total	0,00			
-------	------	--	--	--

(2) NOR: Normal, CPP: Con Problemas Potenciales, DEF: Deficiente, DUD: Dudoso, PER: Pérdida, SCAL: Sin Calificación

Principales Acreedores

* Resumen de Deudas

Descripción de la deuda SBS/Microfinanzas	Monto	Días Venc.
Deuda total SBS al 30/04/2018	35.101,69	
% Calificación normal	0.00	
Peor Calificación (2)	PER	
Otros Créditos	0,00	
Deuda vencida		
SBS/Microfinanzas	18.134,94	301
Documentos Impagos	142,34	1,587
Total deuda vencida	18.277,28	

* Detalle de deuda SBS/Microfinanzas

Institución SBS	Calif. (2)	Monto	% Vencido	Días Vencidos	Rectificación	Discrepancia
Cmac Huancayo	PER	16.966,75	0.00	1		
Bco Ripley Peru	PER	13.987,55	100.00	187		
Bco Wiese Sudameris Vta Cart	PER	2.769,06	100.00	301		
Financiera Uno	PER	1.378,33	100.00	289		
Deuda Total SBS/MicroFinanzas		35.101,69	51.66			

* Detalle de Riesgos SBS/Microfinanzas

Concepto	Monto
Deuda Directa	16.966,75
Deuda Indirecta	0,00
Deuda Castigada	18.134,94
Deuda Total SBS/MicroFinanzas	35.101,69
Línea Tarj.Cred. No utilizada	0,00
Total Riesgo SBS/MicroFinanzas	35.101,69

* Detalle de deuda Otros Créditos

Entidad	Calif. (2)	Monto	% Vencido	Días Vencidos	Discrepancia
Deuda Total Otros Créditos		0,00	0		

* Detalle de Vencidos

# Documentos	Fuente - Acreedor	Monto	Días Vencidos
Documentos Impagos		142,34	1,587
1	Telefonica Multimedia S.a.c.	142,34	1,587

Detalle Variación

* Resumen de la Variación

Descripción de la deuda	05/06/2018	07/06/2018	Variación
Score	4.000	4.000	0.000
Nro. Entidades SBS/Microfinanzas	4	4	0
Riesgo Total SBS/Microfinanzas	35.101,69	35.101,69	0,00
Deuda Directa	16.966,75	16.966,75	0,00
Deuda Indirecta	0,00	0,00	0,00
Deuda Castigada	18.134,94	18.134,94	0,00
Variación del Riesgo Total SBS/Microfinan	Antes	07/06/2018	Variación
Último Mes	35.101,69	35.101,69	0,00
Último Trimestre	35.507,15	35.101,69	-405,46
Último Semestre	36.062,15	35.101,69	-960,46
Último Año	39.842,36	35.101,69	-4.740,67
Calificación SBS/Microfinanzas	05/06/2018	07/06/2018	Variación
% NOR (Normal)	0.00	0.00	0.00
% CPP (Con Problemas Pote.)	0.00	0.00	0.00
% DEF (Deficiente)	0.00	0.00	0.00
% DUD (Dudoso)	0.00	0.00	0.00
% PER (Pérdida)	100.00	100.00	0.00
Deuda vencida	05/06/2018	07/06/2018	Variación
Total deuda vencida	0,00	0,00	0,00
Deuda por Otros Créditos	05/06/2018	07/06/2018	Variación
Total deuda otros créditos	0,00	0,00	0,00










































































*** Detalle de la Variación**

Fuente - Acreedor	05/06/2018	07/06/2018	Variación
-------------------	------------	------------	-----------

Posición Histórica

Fecha de Actualización	Sem. Actual	Score	Var.	Superintendencia de Banca y Seguros (SBS/Microfinanzas)				Otros Créditos	Otros Vencidos				Ctas. Cerr./Anu.		Otros Repor. Negati.
				# Enti.	Deuda Total	% Calif. Normal	Peor Calif. (2)		Protestos	Docs. Impagos	Deuda Tributaria	Deuda Laboral	Cta. Cte.	Tarj. Créd.	
07/06/2018		4.000		4	35.101,69	0,00	PER	18.134,94	0,00	0,00	142,34	0,00	0,00	0	0
05/06/2018		4.000		4	35.101,69	0,00	PER	18.134,94	0,00	0,00	142,34	0,00	0,00	0	0
01/06/2018		4.000		4	35.101,69	0,00	PER	18.134,94	0,00	0,00	142,34	0,00	0,00	0	0
22/05/2018		4.000		4	35.101,69	0,00	PER	18.134,94	0,00	0,00	142,08	0,00	0,00	0	0
17/05/2018		4.000		4	35.301,50	0,00	PER	18.134,94	0,00	0,00	142,08	0,00	0,00	0	0
08/05/2018		4.000		4	35.301,50	0,00	PER	18.134,94	0,00	0,00	142,08	0,00	0,00	0	0
03/05/2018		4.000		4	35.301,50	0,00	PER	18.134,94	0,00	0,00	142,08	0,00	0,00	0	0
21/04/2018		4.000		4	35.301,50	0,00	PER	18.134,94	0,00	0,00	140,34	0,00	0,00	0	0
05/04/2018		3.512		4	35.507,15	0,00	PER	18.134,94	0,00	0,00	140,34	0,00	0,00	0	0
02/04/2018		3.512		4	35.507,15	0,00	PER	18.134,94	0,00	0,00	140,34	0,00	0,00	0	0
26/03/2018		3.512		4	35.507,15	0,00	PER	18.134,94	0,00	0,00	141,78	0,00	0,00	0	0
22/03/2018		3.512		4	35.507,15	0,00	PER	18.134,94	0,00	0,00	141,78	0,00	0,00	0	0
08/03/2018		3.119		4	35.883,06	0,00	PER	18.325,98	0,00	0,00	141,78	0,00	0,00	0	0
02/03/2018		3.119		4	35.883,06	0,00	PER	18.325,98	0,00	0,00	141,78	0,00	0,00	0	0
01/03/2018		3.119		4	35.883,06	0,00	PER	18.325,98	0,00	0,00	141,78	0,00	0,00	0	0
22/02/2018		3.119		4	35.883,06	0,00	PER	18.325,98	0,00	0,00	140,95	0,00	0,00	0	0
16/02/2018		2.128		4	36.062,15	0,00	PER	4.891,84	0,00	0,00	140,95	0,00	0,00	0	0

12/02/2018		2.128		4	36.062,15	0,00	PER	4.891,84	0,00	0,00	140,95	0,00	0,00	0	0	0
22/01/2018		2.128		4	36.062,15	0,00	PER	4.891,84	0,00	0,00	140,95	0,00	0,00	0	0	0
09/01/2018		1.246		4	36.062,15	49,71	PER	4.357,37	0,00	0,00	140,95	0,00	0,00	0	0	0
27/12/2017		1.246		4	36.062,15	49,71	PER	4.357,37	0,00	0,00	140,86	0,00	0,00	0	0	0
21/12/2017		1.246		4	36.062,15	49,71	PER	4.357,37	0,00	0,00	140,99	0,00	0,00	0	0	0
15/12/2017		0.357		4	36.247,67	88,56	DUD	4.147,39	0,00	0,00	140,99	0,00	0,00	0	0	0
01/12/2017		0.357		4	36.247,67	88,56	DUD	4.147,39	0,00	0,00	140,60	0,00	0,00	0	0	0
23/11/2017		0.368		4	36.247,67	88,56	DUD	4.147,39	0,00	0,00	248,14	0,00	0,00	0	0	0
17/11/2017		0.364		4	36.607,61	88,67	DUD	1.195,75	0,00	0,00	248,14	0,00	0,00	0	0	0
06/11/2017		0.364		4	36.607,61	88,67	DUD	1.195,75	0,00	0,00	248,14	0,00	0,00	0	0	0
21/10/2017		0.364		4	36.607,61	88,67	DUD	1.195,75	0,00	0,00	247,83	0,00	0,00	0	0	0
20/10/2017		0.248		4	37.145,94	88,83	DEF	618,65	0,00	0,00	247,83	0,00	0,00	0	0	0
13/10/2017		0.248		4	37.145,94	88,83	DEF	618,65	0,00	0,00	248,14	0,00	0,00	0	0	0
22/09/2017		0.248		4	37.145,94	88,83	DEF	618,65	0,00	0,00	248,14	0,00	0,00	0	0	0
21/09/2017		1.030		4	37.682,60	49,45	DEF	0,00	0,00	0,00	248,14	0,00	0,00	0	0	0
15/09/2017		1.022		4	37.682,60	49,45	DEF	0,00	0,00	0,00	140,82	0,00	0,00	0	0	0
08/09/2017		1.030		4	37.682,60	49,45	DEF	0,00	0,00	0,00	247,79	0,00	0,00	0	0	0
01/09/2017		1.030		4	37.682,60	49,45	DEF	0,00	0,00	0,00	248,05	0,00	0,00	0	0	0
23/08/2017		1.030		4	37.682,60	49,45	DEF	0,00	0,00	0,00	247,96	0,00	0,00	0	0	0
22/08/2017		2.491		4	39.043,60	0,00	DUD	0,00	0,00	0,00	247,96	0,00	0,00	0	0	0
21/07/2017		2.491		4	39.043,60	0,00	DUD	0,00	0,00	0,00	248,23	0,00	0,00	0	0	0
19/07/2017		2.888		4	39.842,36	0,00	DUD	708,53	0,00	0,00	248,23	0,00	0,00	0	0	0
14/07/2017		2.888		4	39.842,36	0,00	DUD	708,53	0,00	0,00	248,40	0,00	0,00	0	0	0
13/07/2017		2.888		4	39.842,36	0,00	DUD	708,53	0,00	0,00	248,40	0,00	0,00	0	0	0
07/07/2017		2.888		4	39.842,36	0,00	DUD	708,53	0,00	0,00	248,70	0,00	0,00	0	0	0
06/07/2017		2.888		4	39.842,36	0,00	DUD	708,53	0,00	0,00	249,31	0,00	0,00	0	0	0
23/06/2017		2.888		4	39.842,36	0,00	DUD	708,53	0,00	0,00	249,31	0,00	0,00	0	0	0
21/06/2017		1.319		4	37.946,81	56,59	DUD	489,73	0,00	0,00	249,31	0,00	0,00	0	0	0
08/06/2017		1.319		4	37.946,81	56,59	DUD	489,73	0,00	0,00	249,31	0,00	0,00	0	0	0
25/05/2017		1.319		4	37.946,81	56,59	DUD	489,73	0,00	0,00	249,79	0,00	0,00	0	0	0
22/05/2017		1.319		4	37.946,81	56,59	DUD	489,73	0,00	0,00	250,05	0,00	0,00	0	0	0
20/05/2017		1.319		4	37.946,81	56,59	DUD	489,73	0,00	0,00	250,05	0,00	0,00	0	0	0
18/05/2017		0.949		3	36.137,24	53,59	DEF	229,81	0,00	0,00	250,05	0,00	0,00	0	0	0
12/05/2017		0.949		3	36.137,24	53,59	DEF	229,81	0,00	0,00	250,05	0,00	0,00	0	0	0
03/05/2017		0.949		3	36.137,24	53,59	DEF	229,81	0,00	0,00	248,18	0,00	0,00	0	0	0
22/04/2017		0.949		3	36.137,24	53,59	DEF	229,81	0,00	0,00	248,09	0,00	0,00	0	0	0
07/04/2017		0.026		3	36.654,97	100,00	NOR	0,00	0,00	0,00	248,09	0,00	0,00	0	0	0
31/03/2017		0.026		3	36.654,97	100,00	NOR	0,00	0,00	0,00	248,09	0,00	0,00	0	0	0
24/03/2017		0.026		3	36.654,97	100,00	NOR	0,00	0,00	0,00	248,23	0,00	0,00	0	0	0
21/03/2017		0.026		3	36.654,97	100,00	NOR	0,00	0,00	0,00	248,40	0,00	0,00	0	0	0
17/03/2017		0.026		2	36.904,05	100,00	NOR	0,00	0,00	0,00	248,40	0,00	0,00	0	0	0
09/03/2017		0.026		2	36.904,05	100,00	NOR	0,00	0,00	0,00	250,31	0,00	0,00	0	0	0
24/02/2017		0.026		2	36.904,05	100,00	NOR	0,00	0,00	0,00	248,09	0,00	0,00	0	0	0
22/02/2017		0.026		2	36.904,05	100,00	NOR	0,00	0,00	0,00	249,05	0,00	0,00	0	0	0
15/02/2017		0.047		2	20.564,58	100,00	NOR	0,00	0,00	0,00	249,05	0,00	0,00	0	0	0
03/02/2017		0.047		2	20.564,58	100,00	NOR	0,00	0,00	0,00	248,79	0,00	0,00	0	0	0
27/01/2017		0.048		2	20.564,58	100,00	NOR	0,00	0,00	0,00	250,79	0,00	0,00	0	0	0
24/01/2017		0.048		2	20.564,58	100,00	NOR	0,00	0,00	0,00	250,79	0,00	0,00	0	0	0
23/01/2017		0.049		2	19.918,93	100,00	NOR	0,00	0,00	0,00	250,79	0,00	0,00	0	0	0
13/01/2017		0.050		2	19.918,93	100,00	NOR	0,00	0,00	0,00	253,44	0,00	0,00	0	0	0

06/01/2017		0.050		2	19.918,93	100,00	NOR	0,00	0,00	0,00	253,70	0,00	0,00	0	0	0
30/12/2016		0.050		2	19.918,93	100,00	NOR	0,00	0,00	0,00	253,01	0,00	0,00	0	0	0
22/12/2016		0.050		2	19.918,93	100,00	NOR	0,00	0,00	0,00	254,71	0,00	0,00	0	0	0
16/12/2016		0.049		2	20.181,91	100,00	NOR	0,00	0,00	0,00	254,71	0,00	0,00	0	0	0
15/12/2016		0.049		2	20.181,91	100,00	NOR	0,00	0,00	0,00	254,71	0,00	0,00	0	0	0
09/12/2016		0.049		2	20.181,91	100,00	NOR	0,00	0,00	0,00	255,23	0,00	0,00	0	0	0
02/12/2016		0.050		2	20.181,91	100,00	NOR	0,00	0,00	0,00	255,66	0,00	0,00	0	0	0
25/11/2016		0.050		2	20.181,91	100,00	NOR	0,00	0,00	0,00	256,01	0,00	0,00	0	0	0
24/11/2016		0.050		2	20.181,91	100,00	NOR	0,00	0,00	0,00	256,01	0,00	0,00	0	0	0
22/11/2016		0.050		2	20.181,91	100,00	NOR	0,00	0,00	0,00	255,97	0,00	0,00	0	0	0
18/11/2016		0.049		2	20.240,75	100,00	NOR	0,00	0,00	0,00	255,97	0,00	0,00	0	0	0
11/11/2016		0.049		2	20.240,75	100,00	NOR	0,00	0,00	0,00	253,97	0,00	0,00	0	0	0
04/11/2016		0.049		2	20.240,75	100,00	NOR	0,00	0,00	0,00	255,23	0,00	0,00	0	0	0
25/10/2016		0.049		2	20.240,75	100,00	NOR	0,00	0,00	0,00	255,23	0,00	0,00	0	0	0
21/10/2016		0.048		3	20.827,84	100,00	NOR	0,00	0,00	0,00	255,23	0,00	0,00	0	0	0
13/10/2016		0.038		3	25.928,53	100,00	NOR	0,00	0,00	0,00	255,23	0,00	0,00	0	0	0
07/10/2016		0.039		3	25.928,53	100,00	NOR	0,00	0,00	0,00	255,36	0,00	0,00	0	0	0
30/09/2016		0.038		3	25.928,53	100,00	NOR	0,00	0,00	0,00	254,40	0,00	0,00	0	0	0
28/09/2016		0.038		3	25.928,53	100,00	NOR	0,00	0,00	0,00	252,97	0,00	0,00	0	0	0
23/09/2016		0.038		3	26.068,70	100,00	NOR	0,00	0,00	0,00	252,97	0,00	0,00	0	0	0
22/09/2016		0.038		3	26.068,70	100,00	NOR	0,00	0,00	0,00	254,84	0,00	0,00	0	0	0
16/09/2016		0.038		3	26.308,47	100,00	NOR	0,00	0,00	0,00	254,84	0,00	0,00	0	0	0
15/09/2016		0.038		3	26.308,47	100,00	NOR	0,00	0,00	0,00	254,84	0,00	0,00	0	0	0
09/09/2016		0.038		3	26.308,47	100,00	NOR	0,00	0,00	0,00	254,88	0,00	0,00	0	0	0
07/09/2016		0.038		3	26.308,47	100,00	NOR	0,00	0,00	0,00	254,88	0,00	0,00	0	0	0
24/08/2016		0.037		3	26.308,47	100,00	NOR	0,00	0,00	0,00	251,31	0,00	0,00	0	0	0
20/08/2016		0.037		3	26.308,47	100,00	NOR	0,00	0,00	0,00	251,31	0,00	0,00	0	0	0
18/08/2016		0.037		3	26.354,36	100,00	NOR	0,00	0,00	0,00	251,31	0,00	0,00	0	0	0
12/08/2016		0.037		3	26.491,98	100,00	NOR	0,00	0,00	0,00	250,75	0,00	0,00	0	0	0
05/08/2016		0.037		3	26.491,98	100,00	NOR	0,00	0,00	0,00	252,57	0,00	0,00	0	0	0
04/08/2016		0.037		3	26.491,98	100,00	NOR	0,00	0,00	0,00	250,31	0,00	0,00	0	0	0
22/07/2016		0.037		3	26.627,10	100,00	NOR	0,00	0,00	0,00	250,31	0,00	0,00	0	0	0
20/07/2016		0.037		3	26.399,07	100,00	NOR	0,00	0,00	0,00	250,31	0,00	0,00	0	0	0
15/07/2016		0.037		3	26.399,07	100,00	NOR	0,00	0,00	0,00	249,75	0,00	0,00	0	0	0
07/07/2016		0.037		3	26.399,07	100,00	NOR	0,00	0,00	0,00	249,75	0,00	0,00	0	0	0
04/07/2016		0.037		3	26.399,07	100,00	NOR	0,00	0,00	0,00	250,14	0,00	0,00	0	0	0
01/07/2016		0.039		2	25.399,07	100,00	NOR	0,00	0,00	0,00	250,14	0,00	0,00	0	0	0

Aval/Mancomunado


* Es Avalista de:

Información reportada por la SBS al 30/04/2018

Tipo Documento	Nro Documento	Nombre/Razón Social	Semáforos		
			Act.	Pre.	12m.

* Quiénes lo Avalan:

Información reportada por la SBS al 30/04/2018

Tipo Documento	Nro Documento	Nombre/Razón Social	Semáforos		
			Act.	Pre.	12m.
DNI	80017571	LUCANA QUINCHO FREDDY SAUL			
Institución SBS			Calificación(2)		
CAJA MUNICIPAL DE AHORRO Y CREDITO HUANCAY			Monto		
			PER		
			16.966,75		

* Es Avalista de:

Información Reportada por Entidades de Microfinanzas / Otros Créditos

Tipo Documento	Nro Documento	Nombre/Razón Social	Semáforos		
			Act.	Pre.	12m.

* Quiénes lo avalan:

Información Reportada por Entidades de Microfinanzas / Otros Créditos

Tipo Documento	Nro Documento	Nombre/Razón Social	Semáforos		
			Act.	Pre.	12m.