

2020

# Software Gallery

MANUAL DE FUNCIONAMIENTO  
LUIS EDUARDO CANEDO TORRES

CONDORLABS | prueba técnica

## Introducción

Este aplicativo fue diseñado para emprender un nuevo ciclo en mi vida en el área de la programación trayendo para mí la oportunidad de laborar en lo que siempre me ha gustado, espero lograr la oportunidad de entrar como desarrollador en esta empresa la cual me estoy postulando.

El aplicativo es un mini software de galerías fotográficas personales, le cual usted como usuario debe registrarse, iniciar sesión y empezar a usar este software, lo que puedes hacer con es agregar imágenes a tu galería, eliminarlas de tu galería, buscar por fecha o por nombre, crear álbumes y colocar tus fotos que tengas en la galería en el álbum deseado.

Pasa usar este software solo que tiene que ingresar en la url de tu navegador <http://localhost:4200/>.

Pero antes debes hacer los siguientes pasos para instalar todo lo necesario para usar este software, dejo los pasos en el archivo README del proyecto en github.

Link de descarga del proyecto <https://github.com/luisfor/Gallery>

Después de haber instalado todo ahora si empezamos a usar gallery.

1. Paso colocar la url



2. Registrarse en la aplicación

A screenshot of a light gray rectangular button. It contains the text 'sign up' in a blue font and 'Login' in a gray font, separated by a small gap.

sign up Login

3. Rellenar los campos de registro.



## Sing Up

Name

Surname

Email

Password

Send

4. Iniciar sesión.



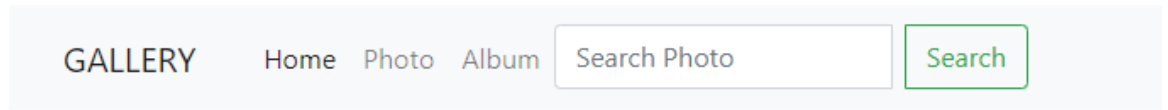
## Sign Up

Email

Password

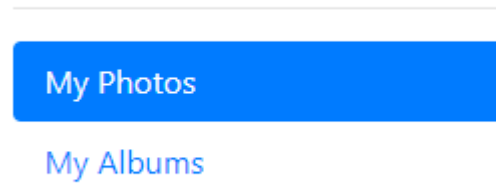
Send

5. Menú de navegación




6. Menú del panel lateral izquierdo.

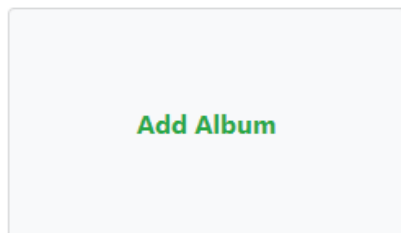
Panel Gallery



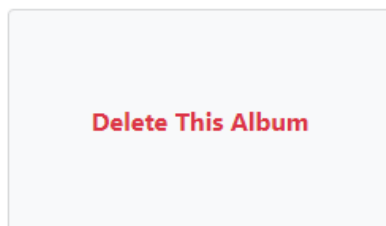
- 7. Botón de My Photos te lleva a la galería, el botón my álbum te lleva a la lista de albums creados.
- 8. Botones para agregar una foto y otro similar para agregar fotos a los albunes.



9. Botón para crear un álbum



10. Botón para eliminar álbum si esta vacio



11. Formulario para agregar una foto.

## Add new Photo

Name

Photo

Upload Photo

send

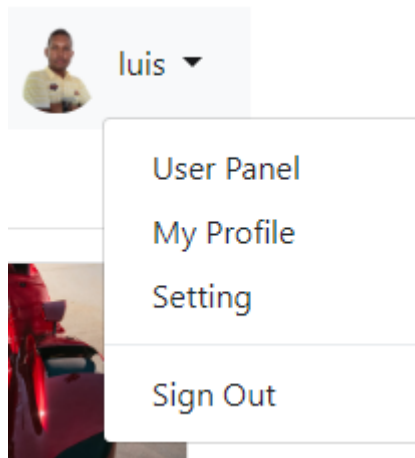
12. Formulario para crear un álbum

## Add new Album

Name of your album

send

13. Menú para editar perfil y cerrar sesión



14. Settings para actualizar perfil


## user settings

Name

Surname

Email


Photo



15. Imágenes de como se ve la aplicación con información

## My Gallery


Add Photo



Leopardo

May 25, 2020


delete



Tortuga

May 25, 2020


delete



Mazda RT

May 24, 2020

delete



Peafowl

## My Albums

Add Album

Playas De Boca Grande

empty album

## list photo album

Add Photo

Delete This Album

## select photo to upload



Leopardo

May 25, 2020

select



Peafowl

May 25, 2020

select





## list photo album playas de boca grande

Add Photo



Leopardo

May 25, 2020


delete

GALLERY

Panel Gallery

My Photos

My Albums



leopardo

Close



Luis ▾



delete

delete

## arch Photo leopardo

[Add Photo](#)



Leopardo

May 25, 2020

[delete](#)

Panel Gallery

[My Photos](#)

[My Albums](#)

### My Gallery

[Add Photo](#)



Leopardo

May 25, 2020

[delete](#)



Tortuga

May 25, 2020

[delete](#)



Mazda RT

May 24, 2020

[delete](#)



Peafowl

May 25, 2020

[delete](#)