

# Datos de unidades de salud del IMSS Bienestar

## Unidades de segundo y tercer nivel

Luis M. González

Actualizada a febrero de 2026

# Índice general

<b>OCIMB001931</b>	<b>2</b>
HG TUXTEPEC . . . . .	2
Datos generales del catálogo de CLUES . . . . .	2
Egresos hospitalarios . . . . .	3
Número de egresos por año . . . . .	3
Afecciones principales (2025) . . . . .	4
Servicios de ingreso (2025) . . . . .	5
Servicios de egreso (2025) . . . . .	6
Procedencia (2025) . . . . .	7
Motivo de egreso (2025) . . . . .	8
Procedimientos . . . . .	9
Procedimientos quirúrgicos (2025) . . . . .	9
Procedimientos terapéuticos (2025) . . . . .	10
Procedimientos de diagnóstico (2025) . . . . .	11
Descargas . . . . .	12
Referencias . . . . .	12

# OCIMB001931

## HG TUXTEPEC

### Datos generales del catálogo de CLUES

Con base en (DGIS, 2026-02-24)

---

<i>Nivel de atención:</i>	<b>SEGUNDO NIVEL</b>
<i>Tipología:</i>	HOSPITAL GENERAL
<i>Subtipología:</i>	NO ESPECIFICADO
<i>Tipo de establecimiento:</i>	HOSPITALIZACIÓN
<i>Estrato:</i>	URBANO
<i>Estatus:</i>	<b>FUERA DE OPERACIÓN</b>
<i>Región:</i>	SURESTE
<i>Entidad:</i>	OAXACA
<i>Municipio:</i>	SAN JUAN BAUTISTA TUXTEPEC
<i>Localidad:</i>	SAN JUAN BAUTISTA TUXTEPEC
<i>Coordenadas:</i>	18.0873646, -96.1294493
<i>Domicilio:</i>	CALLE SEBASTIAN ORTÍZ No. 320 COLONIA CENTRO SAN JUAN BAUTISTA TUXTEPEC, OAX CP 68300
<i>Fecha de inicio de operación:</i>	1977-10-01
<i>Propiedad del inmueble:</i>	None
<i>Último movimiento:</i>	BAJA
<i>Fecha del último movimiento:</i>	2025-10-23
<i>Motivo de baja:</i>	SE SUSTITUYE
<i>Fecha efectiva de baja:</i>	2025-09-30

---

# Egresos hospitalarios

Con base en (DGIS, 2026-02-11)

## Número de egresos por año

Cuadro 2: Egresos por año para OCIMB001931

clues	Año	Egresos
OCIMB001931	2025	2298
OCIMB001931	2024	4082
OCIMB001931	2023	4085
OCIMB001931	2022	3734
OCIMB001931	2021	3383

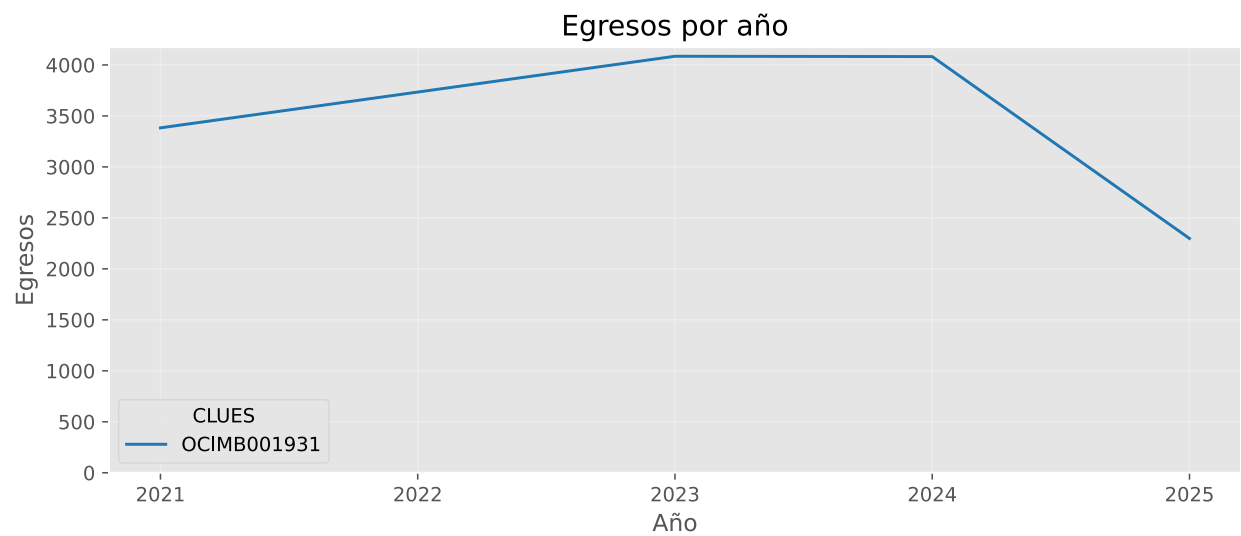


Figura 1: Egresos por año

## Afecciones principales (2025)

Posición	clues	Afección principal	Egresos
1	OCIMB001931	PARTO ÚNICO ESPONTÁNEO, SIN OTRA ESPECIFICACIÓN	337
2	OCIMB001931	TRABAJO DE PARTO Y PARTO COMPLICADOS POR SUFRIMIENTO FETAL, SIN OTRA ESPECIFICACIÓN	124
3	OCIMB001931	OTROS PARTOS ÚNICOS POR CESÁREA	116
4	OCIMB001931	CÁLCULO DE LA VESÍCULA BILIAR SIN COLECISTITIS	74
5	OCIMB001931	TRAUMATISMO INTRACRANEAL, NO ESPECIFICADO	73
6	OCIMB001931	OTRAS APENDICITIS AGUDAS, Y LAS NO ESPECIFICADAS	70
7	OCIMB001931	ABORTO NO ESPECIFICADO INCOMPLETO, SIN COMPLICACIÓN	70
8	OCIMB001931	DIABETES MELLITUS NO ESPECIFICADA, CON COMPLICACIONES CIRCULATORIAS PERIFÉRICAS	58
9	OCIMB001931	ATENCIÓN MATERNA POR DESPROPORCIÓN DE ORIGEN NO ESPECIFICADO	52
10	OCIMB001931	INSUFICIENCIA RESPIRATORIA, NO ESPECIFICADA	47
11	OCIMB001931	OTROS	1277

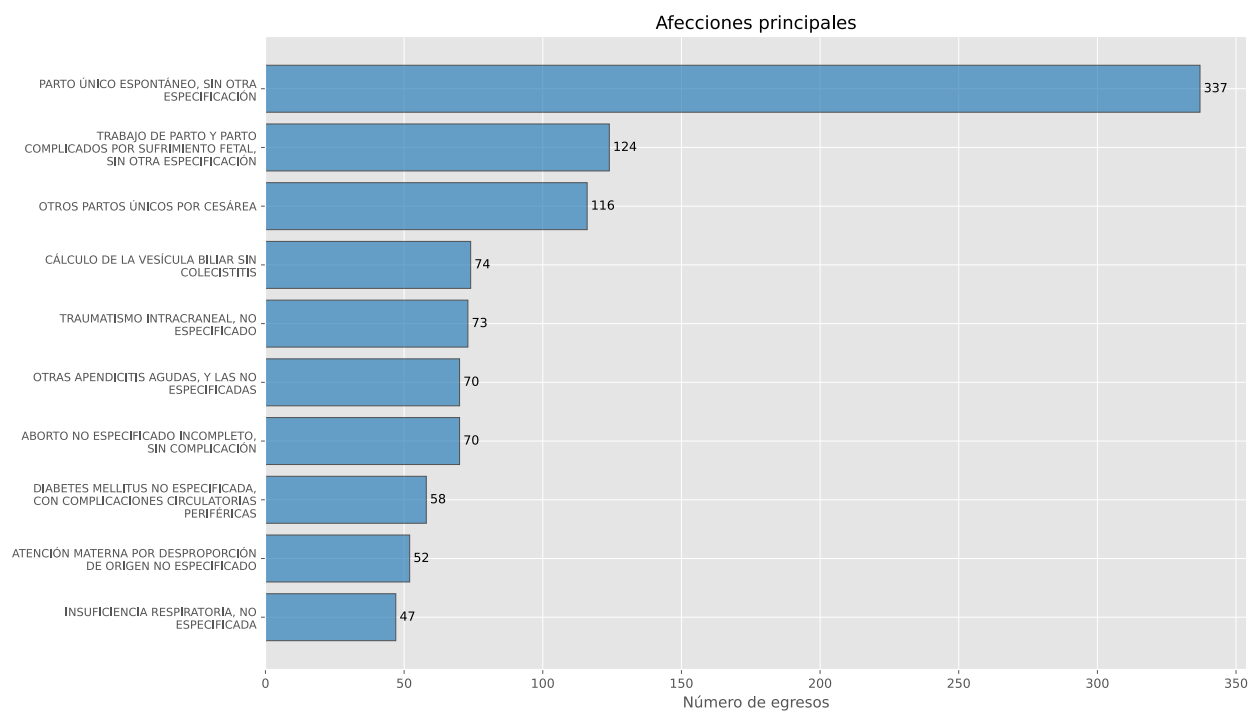


Figura 2: Afecciones principales

## Servicios de ingreso (2025)

Posición	clues	Servicio de ingreso	Egresos
1	OCIMB001931	GINECO OBSTETRICIA	1067
2	OCIMB001931	MEDICINA INTERNA	439
3	OCIMB001931	CIRUGÍA GENERAL	334
4	OCIMB001931	PEDIATRÍA	287
5	OCIMB001931	TRAUMATOLOGÍA	98
6	OCIMB001931	GINECOLOGÍA	71
7	OCIMB001931	ALERGOLOGÍA	2

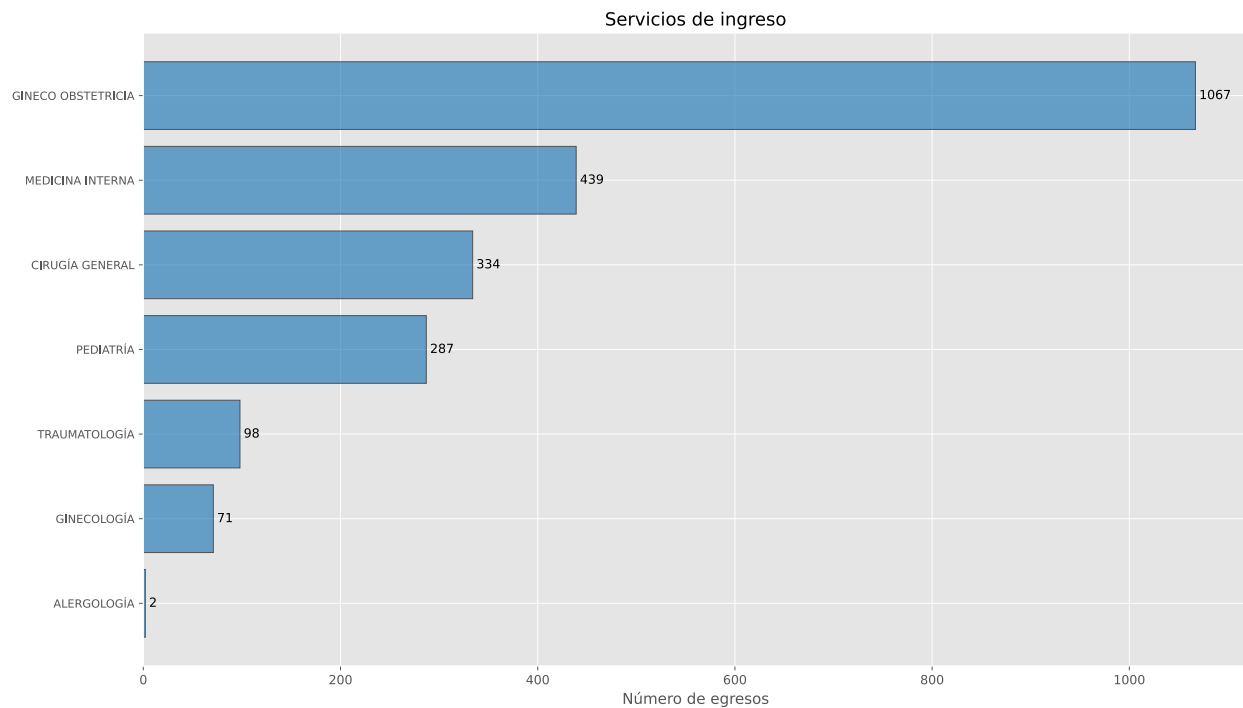


Figura 3: Servicios de ingreso

## Servicios de egreso (2025)

Posición	clues	Servicio de egreso	Egresos
1	OCIMB001931	GINECO OBSTETRICIA	1066
2	OCIMB001931	MEDICINA INTERNA	440
3	OCIMB001931	CIRUGÍA GENERAL	337
4	OCIMB001931	PEDIATRÍA	285
5	OCIMB001931	TRAUMATOLOGÍA	98
6	OCIMB001931	GINECOLOGÍA	71
7	OCIMB001931	ANGIOLOGÍA	1

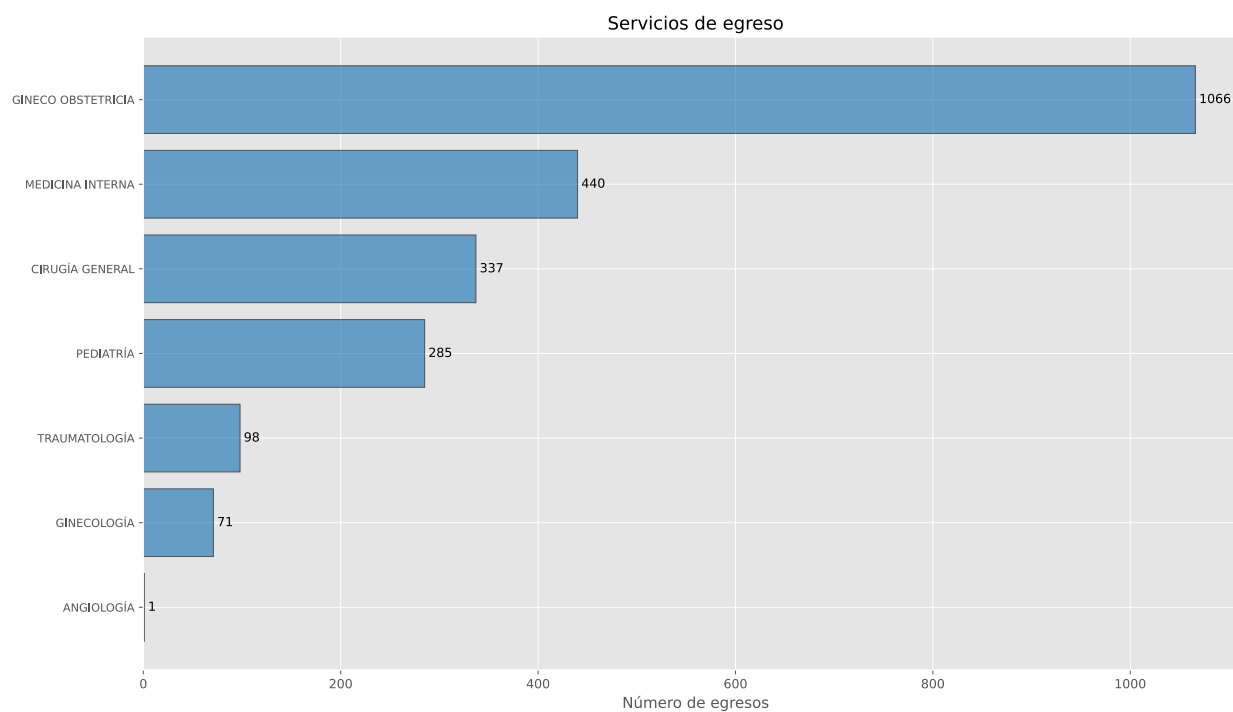


Figura 4: Servicios de egreso

Procedencia (2025)

Posición	clues	Procedencia	Egresos
1	OCIMB001931	URGENCIAS	2138
2	OCIMB001931	REFERIDO	87
3	OCIMB001931	CONSULTA EXTERNA	58
4	OCIMB001931	CUNERO PATOLÓGICO	8
5	OCIMB001931	OTRO	7

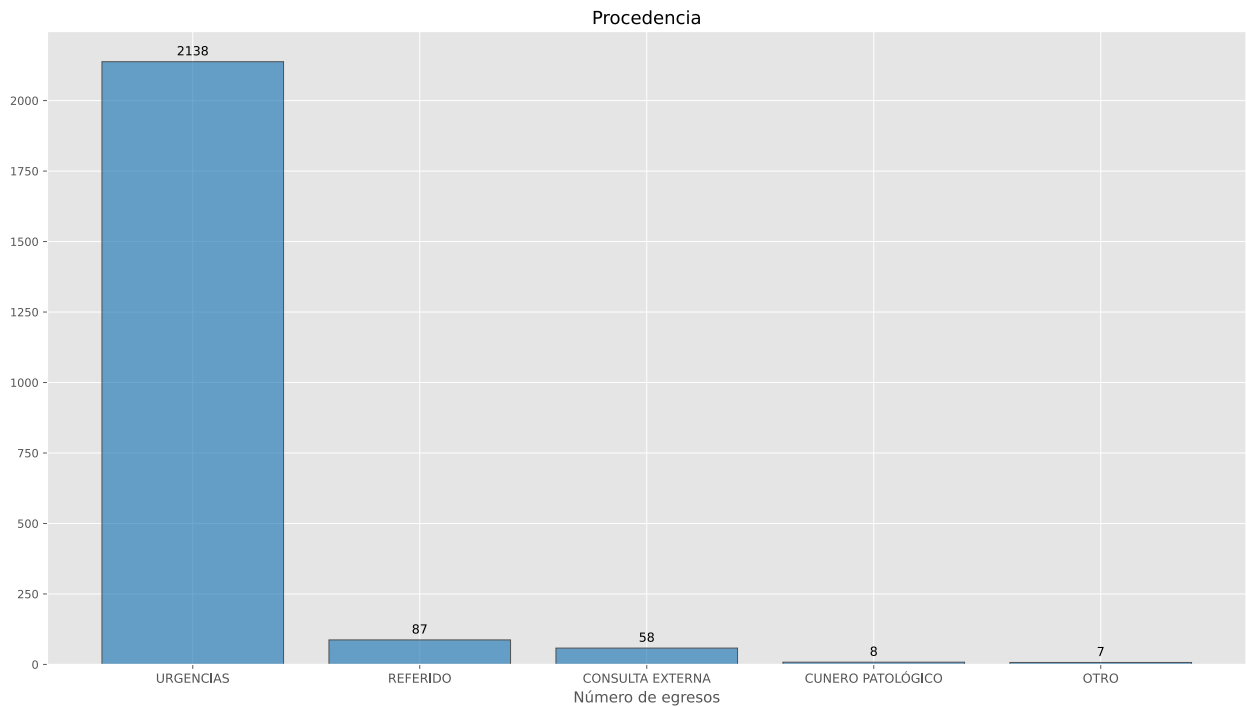


Figura 5: Procedencias



Motivo de egreso (2025)

Posición	clues	Motivo de egreso	Egresos
1	OCIMB001931	MEJORÍA	2154
2	OCIMB001931	DEFUNCIÓN	59
3	OCIMB001931	TRASLADO A OTRA UNIDAD	45
4	OCIMB001931	VOLUNTARIO	31
5	OCIMB001931	OTRO	5
6	OCIMB001931	CURACIÓN	3
7	OCIMB001931	FUGA	1

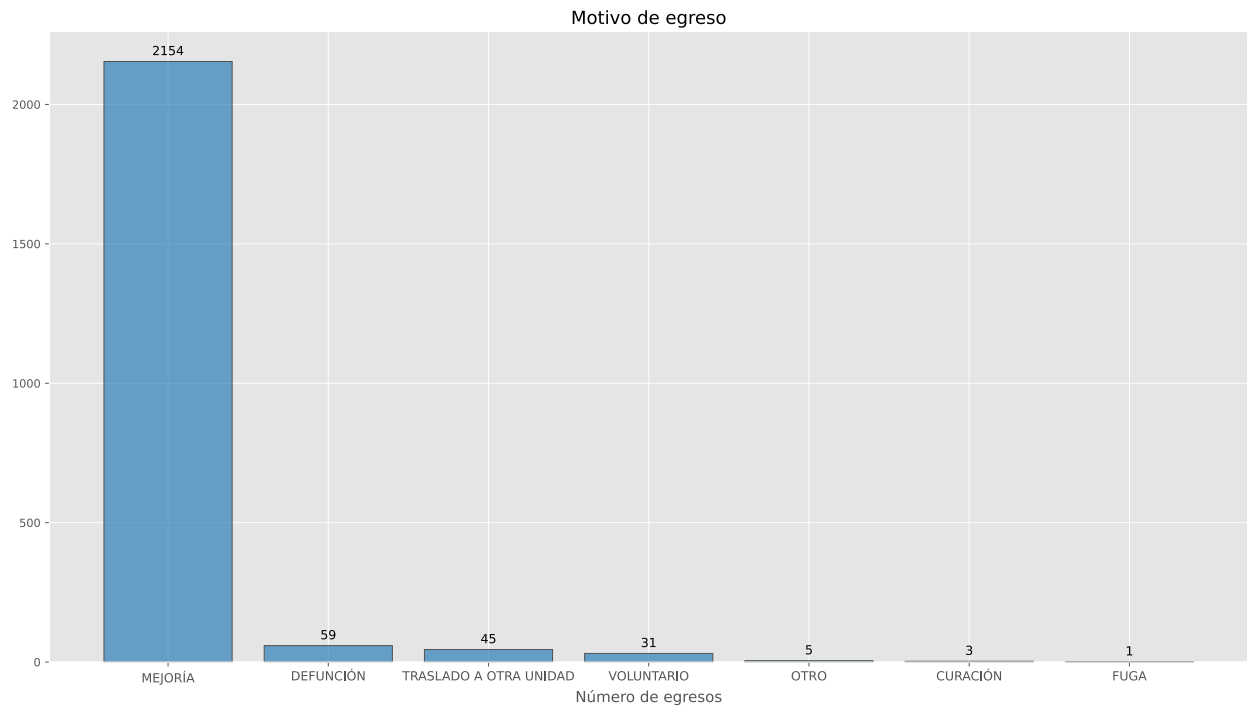


Figura 6: Motivo de egreso

# Procedimientos

## Procedimientos quirúrgicos (2025)

Posición	clues	Procedimiento quirúrgico	Egresos
1	OCIMB001931	CESÁREA CLÁSICA BAJA	551
2	OCIMB001931	OTRA DESTRUCCIÓN U OCLUSIÓN BILATERAL DE LAS TROMPAS DE FALOPIO	243
3	OCIMB001931	OTRA APENDICECTOMÍA	73
4	OCIMB001931	OTRO LEGRADO POR ASPIRACIÓN DEL ÚTERO	62
5	OCIMB001931	COLECISTECTOMÍA	53
6	OCIMB001931	LAPAROTOMÍA EXPLORADORA	39
7	OCIMB001931	DESBRIDAMIENTO NO EXCISIONAL DE HERIDA, INFECCIÓN O QUEMADURA	33
8	OCIMB001931	OTRA HISTERECTOMÍA TOTAL ABDOMINAL Y LA NO ESPECIFICADA	27
9	OCIMB001931	AMPUTACIÓN DE DEDO DE PIE	26
10	OCIMB001931	AMPUTACIÓN POR ENCIMA DE LA RODILLA	20
11	OCIMB001931	OTROS	225

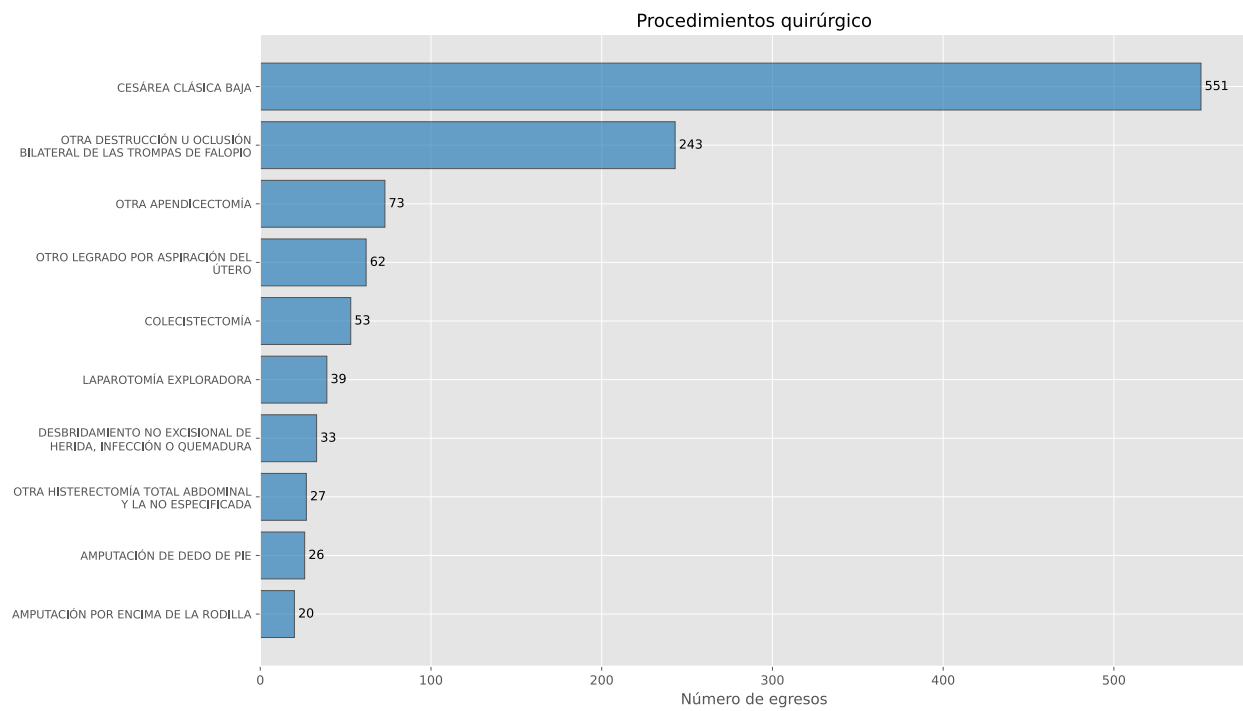


Figura 7: Procedimientos quirúrgico

## Procedimientos terapéuticos (2025)

Posición	clues	Procedimiento terapéutico	Egresos
1	OCIMB001931	OTRO PARTO ASISTIDO MANUALMENTE	335
2	OCIMB001931	INYECCIÓN DE ESTEROIDE	185
3	OCIMB001931	OTRA TRANSFUSIÓN DE SANGRE ENTERA	51
4	OCIMB001931	OTRA IRRIGACIÓN DE HERIDA	43
5	OCIMB001931	APLICACIÓN DE FÉRULA	8
6	OCIMB001931	INSERCIÓN DE DISPOSITIVO ANTICONCEPTIVO INTRAUTERINO	8
7	OCIMB001931	CURACIÓN DE HERIDA	3
8	OCIMB001931	OTRA FOTOTERAPIA	2
9	OCIMB001931	OTRA INTUBACIÓN DEL TRACTO RESPIRATORIO	2
10	OCIMB001931	EXTRACCIÓN DE DISPOSITIVO ANTICONCEPTIVO INTRAUTERINO	1
11	OCIMB001931	OTROS	4

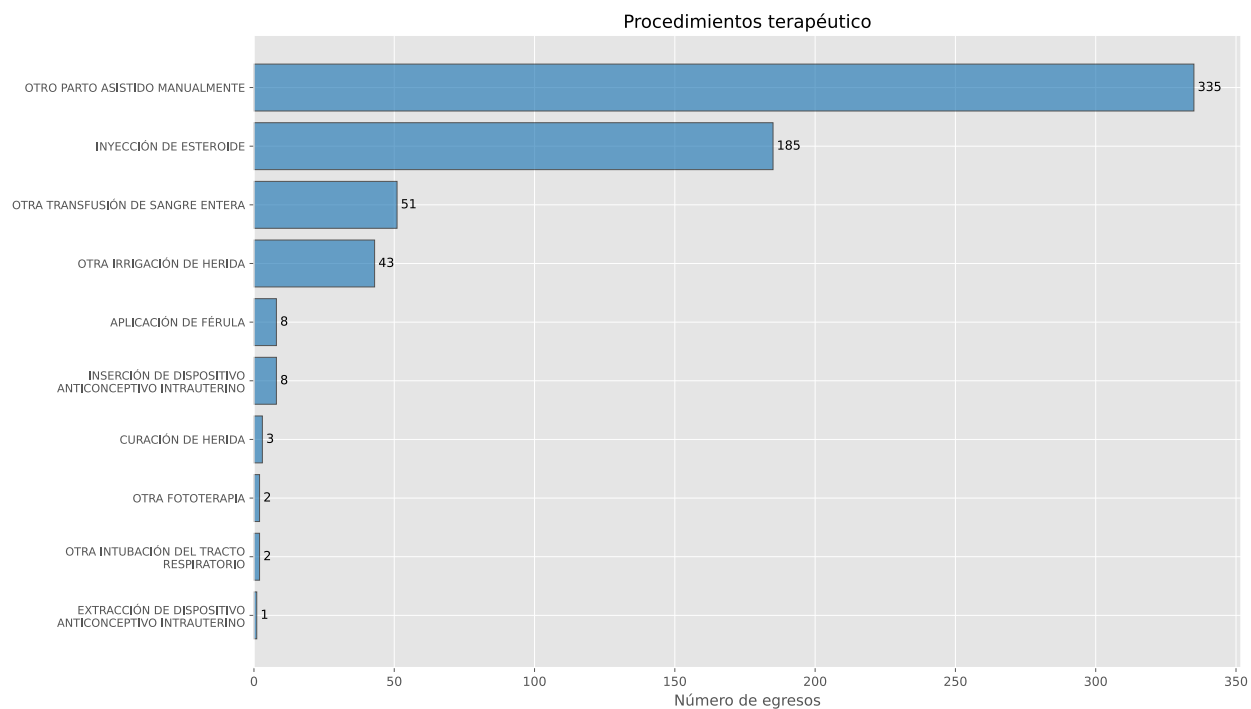


Figura 8: Procedimiento terapéutico

## Procedimientos de diagnóstico (2025)

Posición	clues	Procedimiento de diagnóstico	Egresos
1	OCIMB001931	EXAMEN MICROSCÓPICO DE SANGRE. OTRO EXAMEN MICROSCÓPICO	1221
2	OCIMB001931	ULTRASONOGRAFÍA DIAGNÓSTICA DEL ÚTERO GRÁVIDO	237
3	OCIMB001931	RADIOGRAFÍA TORÁCICA RUTINARIA, DESCRITA COMO TAL	200
4	OCIMB001931	ULTRASONOGRAFÍA DIAGNÓSTICA DEL ABDOMEN Y EL RETROPERITONEO	196
5	OCIMB001931	EXAMEN MICROSCÓPICO DE MUESTRA DE VEJIGA, URETRA, PRÓSTATA, VESÍCULA SEMINAL, TEJIDO PERIVESICAL Y DE ORINA Y DE SEMEN. OTRO EXAMEN MICROSCÓPICO	148
6	OCIMB001931	ELECTROCARDIOGRAMA	85
7	OCIMB001931	CARDIOTOCOGRAFÍA (PSS)	40
8	OCIMB001931	BIOPSIA DE PIEL Y TEJIDO SUBCUTÁNEO	7
9	OCIMB001931	EXAMEN MICROSCÓPICO DE MUESTRA DE OIDO, NARIZ, GARGANTA Y LARINGE. OTRO EXAMEN MICROSCÓPICO	3
10	OCIMB001931	EXAMEN MICROSCÓPICO DE SANGRE. PARASITOLOGÍA	3
11	OCIMB001931	OTROS	14

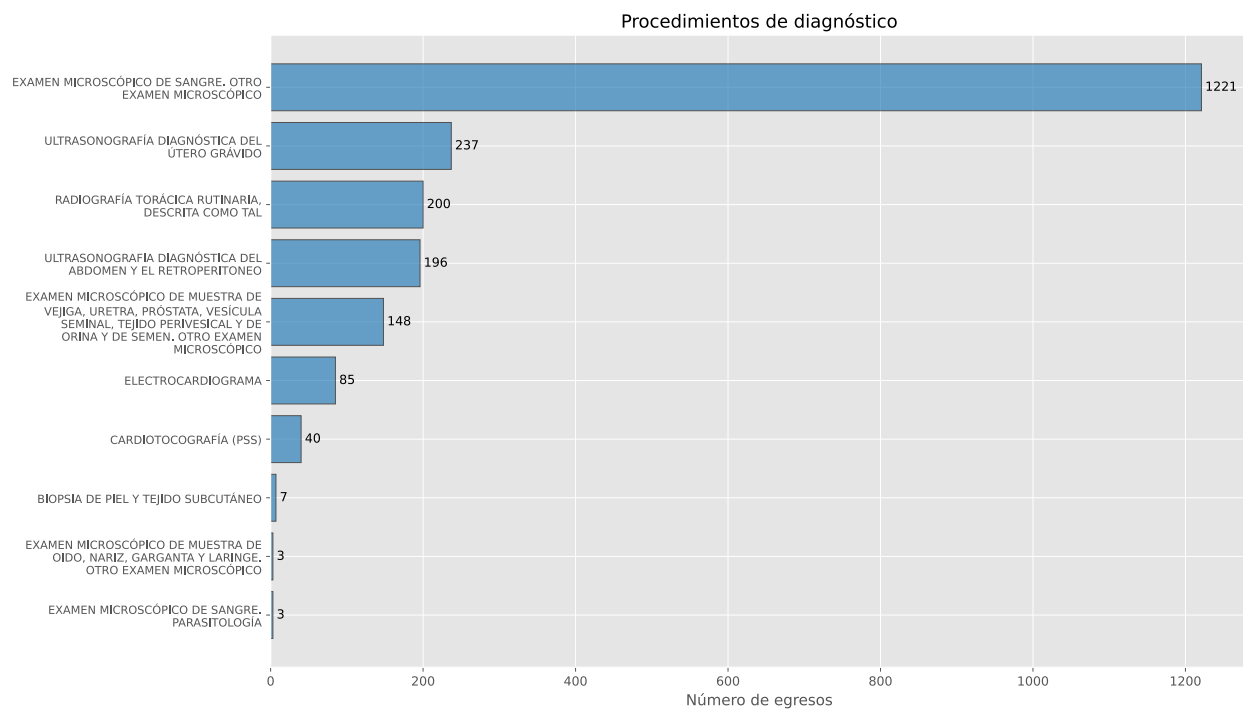


Figura 9: Procedimiento de diagnóstico

## Descargas

Descargar OCIMB001931.pdf

## Referencias

DGIS. (2026-02-11). *Datos abiertos - Egresos hospitalarios*. Web. [http://www.dgis.salud.gob.mx/contenidos/basesdedatos/da\\_egresoshosp\\_gobmx.html](http://www.dgis.salud.gob.mx/contenidos/basesdedatos/da_egresoshosp_gobmx.html)

DGIS. (2026-02-24). *Catálogo CLUES*. Web. [http://www.dgis.salud.gob.mx/contenidos/intercambio/clues\\_gobmx.html](http://www.dgis.salud.gob.mx/contenidos/intercambio/clues_gobmx.html).