


Comunicación interna en Xappia



XAPPRIA

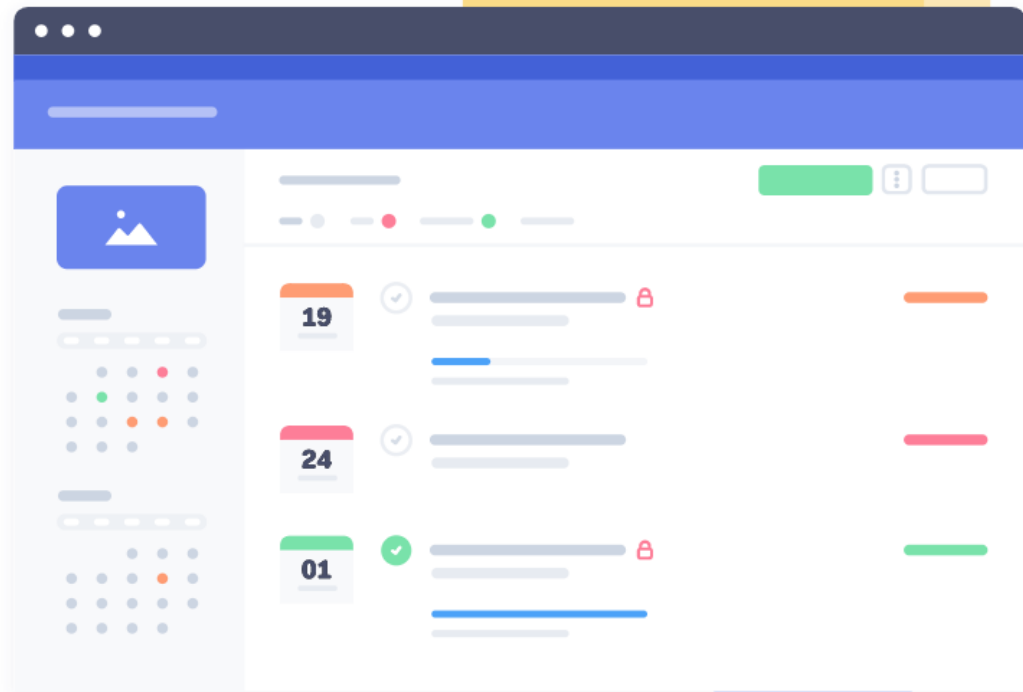
Comunicación interna

teamwork.



teamwork.

Projects



Xappia

XAPPIA
cloud experts

En Categorias

Projecting Core

Seni Kategori:

LISTA: PORTFOLIO: BRANCO

Proyectos Activos

Activos Favos Activos Atreidos Archivados

Keywords: *China, corruption, economic growth, institutional quality, political reform, political rights, rule of law, transparency, trust, welfare*

- # Proyectos todos proyectos

Inicio

Proyectos

Todo

Calendario

Estados

Personas

★ Navent - Implementación SalesCloud

Navent

navent

Project Owner

No establecido

Description

Añade notas a este proyecto

Fechas

Inicio

NOV. 01

2020

Finaliza

SEP. 01

2021

36 pendientes en los 2 meses

Etiquetas

Logística

México

Navent

Grupo Cloud

Category

Sin categoría

Roles y Acceso

Asignar Roles a Personas

Ver acceso a más personas

Direcciones de Email

Ver direcciones de email

Proyecto Chat

Ver detalles de chat

VISTA GENERAL

TAREAS

HTXS

Mensajes

Archivos

Tiempo

Comentarios

Comentarios

Personas

Asistes

Vista General

Añadir

...

How's the project going, Melina?

Añade un comentario en los mensajes para que todos sepan lo que está pasando.

Responder más

Añadir más

X

Resumen

Actividad

04 jul.

✓

Melina M. añadió un archivo.

Poolnote de carga masiva oportunidades-presupuesto-orden de servicio.xlsx (11 | 12KB)

✓

Jeremias T. editó a subsecc: Servicio de ALTA oportunidades generadas. Spot a Salesforce (Línea DEMO 3)

Añadir 25 notas

✓

Jeremias T. editó a subsecc: Modificación para que el check cambie cuando se cambie el propietario y no solo... (Línea DEMO 2)

Añadir 7 notas

✓

Jeremias T. añadió un comentario: Casos de apert. OpportunityTrigger OpportunityHeader OpportunityHeaderTest (Tarea: Modificación para que el check cambie cuando se c...

Añadir 7 notas

03 jul.

✓

Jeremias T. editó a subsecc: Modificación para que el check cambie cuando se cambie el propietario y no solo... (Línea DEMO 2)

Añadir 18.014

✓

Gecon D. añadió un comentario: Correo, solo aprueban esas reglas al momento de hacer un insert, por lo que si se envían datos erroneos eso se valida desde el Web Service. Pero de todas maneras habria que revisar las reglas de coincidencia por...

Notas

✓

Gecon D. añadió un comentario: Hay reglas duplicadas y de coincidencia para los Prospectos. Se disparan antes de las validaciones hechas en el WebService, y matchean varios campos Email, Lastname, Company, etc que no se especifican co...

Notas

✓

Jeremias T. volvió a task: Carga masiva de Oportunidades, Presupuestos y Ordenes de Servicio a través de un... (Línea DEMO 3)

Quitar

Dentro de un
proyecto, esta la
ficha de “Vista
general” donde se
ven las
novedades

cloud experts

Dentro de la ficha de "Tareas" se gestionan las tareas del proyecto



Dentro de la ficha de

“Hitos” se pueden
agendar las fechas de los
eventos importantes y
después relacionarlos con
las listas de tareas



Dentro de la ficha de

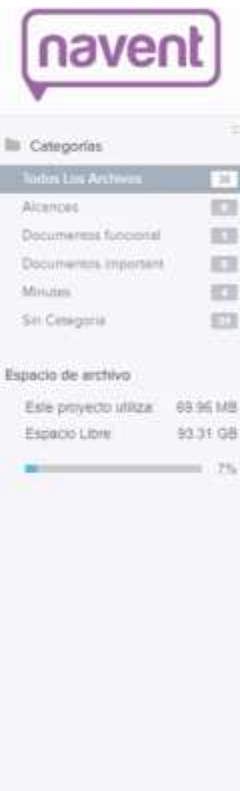
“Archivos” se van

cargando archivos sueltos,

o quedan almacenados

los archivos que se

adjuntan a tareas



navent

Categorías

- Todas Las Archivos
- Alcances
- Documentos funcional
- Documentos important
- Minutas
- Sin Categoría

Espacio de archivo

Este proyecto utiliza: 68.95 MB

Espacio Libre: 93.31 GB

7%

Archivos

38 results

Hoy

- Fermata de cerqa masiva oportunidad presupuesto orden de servicio (docx) por Mariana Machado hace una hora - 12.65 KB

junio 12

- loader.png por Francisco Aguilera hace 2 días - 2.04 KB

junio 11

- error boton convertir prospecto.png por Francisco Aguilera hace 23 días - 8.77 KB
- error convertir prospecto 1.png por Francisco Aguilera hace 23 días - 30.07 KB
- error convertir prospecto.png por Francisco Aguilera hace 23 días - 40.92 KB

junio 10

- error agregar producto.png por Francisco Aguilera hace 24 días - 39.04 KB
- DT-APIREST-NAVENT-10062019-DRAFT.docx version 2 - por Agustin Cesar Dorado hace 24 días - 152.6 KB

junio 07





VISTA GENERAL TRABAJOS HISTORIAL MENSAJES ARCHIVOS TIEMPO CUADERNOS COMENTARIOS PERSONAS AJUSTES

Cuadernos

3 resultados

LUN., 10 JUN. 2019



acceso a entornos

Privado

Version 10.1.4.00 updated by Marina Mazzoni at 10:48 PM on 10/06/2019

VIE., 8 FEB. 2019



Reunion con martin 08/02

Privado

Version 10.1.4.00 updated by Marina Mazzoni at 10:33 PM on 08/02/2019

LUN., 7 ENE. 2019



comentarios del doc de AgusB

Privado

Version 1.1.0.0 updated by Marina Mazzoni at 11:34 AM on 07/01/2019

MAR., 10 DIC. 2018

Dentro de la ficha de
“Cuadernos” podemos
guardar información
importante, como los
accesos al entorno



Cada lista de tareas, puede ser relacionada a un “Hito” y de esta forma, las tareas dependientes tomaran la fecha de vencimiento de forma automática

-

▼ Relevamiento

Enlazado a Hito completado Entrega de alcance funcional + Diseño técnico

✓

Cualquiera

Armando ppt de seguimiento

(🔗 Vencimiento: vie. mar. 1º)

Documentacion x

🕒

✓

Cualquiera

Seguimiento

(🔗 Vencimiento: vie. mar. 1º)

🕒

✓

Usted + 1 otro

Armar Gantt con fechas nuevas:

Pendiente

(Vencimiento: mié. abr. 17º)

🕒

✓

Cualquiera

Documento de diseño

(🔗 Vencimiento: vie. mar. 1º)

🕒

✓

Cualquiera

Bajado de tareas

(🔗 Vencimiento: vie. mar. 1º)

🕒

+ Añadir una Tarea

24 Completado(s)



Reducir Lista

[-] ▼ Relevamiento [Editar](#) | [Añadir una Tarea](#)

Enlazado a Hito completado Entrega de alcance funcional + Diseño técnico

✓ Cualquiera Armando ppt de seguimiento (Vencimiento: vie. mar. 1º) Documentación

✓ Cualquiera Seguimiento (Vencimiento:)

✓ Usted + 1 otro Armar Gantt con fechas nue

✓ Cualquiera Documento de diseño (Vencimiento:)

✓ Cualquiera Bajado de tareas (Vencimiento:)

+ Añadir una Tarea 24 Completado(s)

Edit Task List



Poner nombre a la lista

Relevamiento

Notas

Privacidad

Hito

Avanzado

Valores Predeterminados

¿Esta lista se refiere a un Hito?

[Mostrar Completado](#)

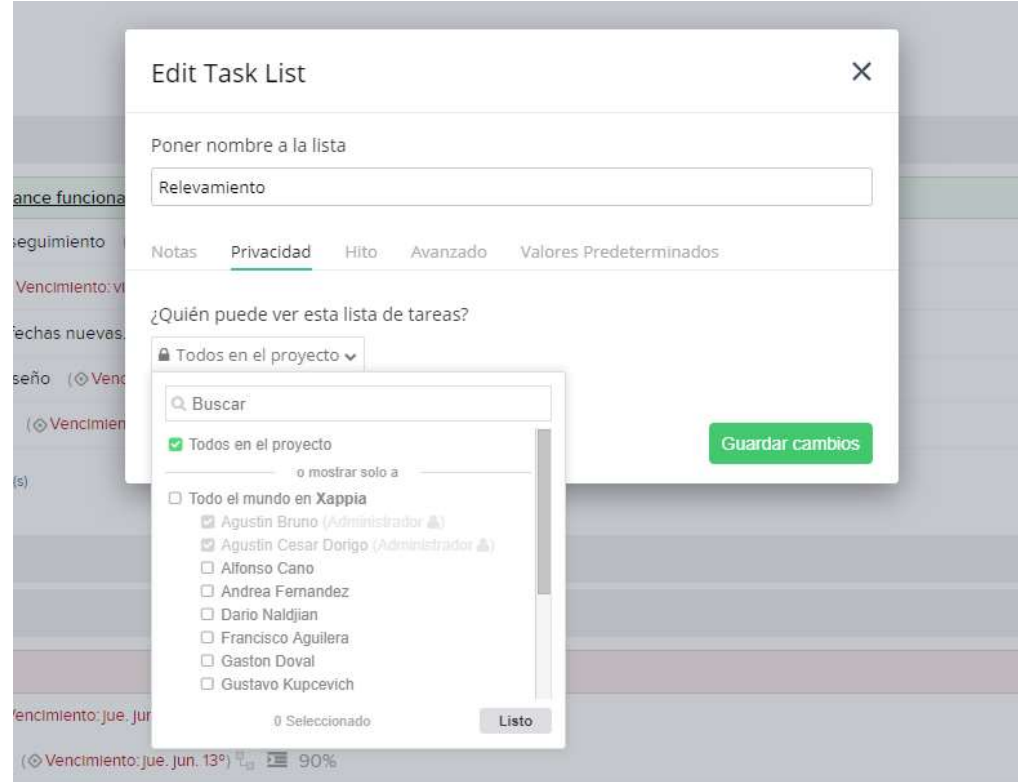
Entrega de alcance funcional + Diseño técnico - (Hace 125 días , 01 marzo 2019) x ▼

+ [Crear un nuevo Hito](#)

Cerrar

Guardar cambios

Otra cosa que se puede hacer, es elegir la privacidad de la lista de tareas (las sub tareas heredan la privacidad)

The screenshot shows the 'Edit Task List' dialog box in the Xappia application. The dialog has a title bar with a close button (X). Below the title, there is a text input field labeled 'Poner nombre a la lista' containing the text 'Relevamiento'. Underneath, there are five tabs: 'Notas', 'Privacidad' (which is selected and underlined), 'Hito', 'Avanzado', and 'Valores Predeterminados'. Below the tabs, a question asks '¿Quién puede ver esta lista de tareas?'. Below this question is a dropdown menu currently showing 'Todos en el proyecto'. A search bar labeled 'Buscar' is positioned above a list of users. The list includes 'Todos en el proyecto' (checked), 'Todo el mundo en Xappia', and several individual users: 'Agustin Bruno (Administrador)', 'Agustin Cesar Dorigo (Administrador)', 'Alfonso Cano', 'Andrea Fernandez', 'Dario Naldjian', 'Francisco Aguilera', 'Gaston Doval', and 'Gustavo Kupceovich'. At the bottom of the list, it says '0 Seleccionado' and there is a 'Listo' button. A green 'Guardar cambios' button is located in the bottom right corner of the dialog. The background shows a blurred view of the application interface with various task list entries.

Se pueden añadir tareas, dentro de una lista de tareas

-

Relevamiento

Enlazado a Hito completado Entrega de alcance funcional + Diseño técnico

✓

Cualquiera

Armando ppt de seguimiento

(🕒 Vencimiento: vie. mar. 1º)

Documentacion x

🕒

✓

Cualquiera

Seguimiento

(🕒 Vencimiento: vie. mar. 1º)

🕒

✓

Usted + 1 otro

Armar Gantt con fechas nuevas:

● Pendiente

(Vencimiento: mié. abr. 17º)

🕒

✓

Cualquiera

Documento de diseño

(🕒 Vencimiento: vie. mar. 1º)

🕒

✓

Cualquiera

Bajado de tareas

(🕒 Vencimiento: vie. mar. 1º)

🕒

+ Añadir una Tarea

24 Completado(s)

Todas las tareas deben tener un titulo

¿Qué hay que hacer?

¿Quién debe hacerlo?

Cualquiera

Varias Personas

Fecha de Inicio

Sin fecha

Hoy | +1 Día | +7 Días | Sin fecha

Fecha de Vencimiento

Sin fecha

Hoy | +1 Día | +7 Días | Sin fecha












Guardar cambios

o Cancelar

34 Completado(s)

Las tareas se pueden asignar a una o varias personas
(se puede elegir que les llegue una notificación por
email al asignarles la tarea)

+ ¿Qué hay que hacer?




¿Quién debe hacerlo?

Cualquiera


⊞ Varias Personas

Fecha de Inicio

 Sin fecha

Hoy | +1 Día | +7 Días | Sin fecha

Fecha de Vencimiento

 Sin fecha

Hoy | +1 Día | +7 Días | Sin fecha

Guardar cambios o Cancelar

Se completan fecha de inicio y vencimiento (Siempre tener en cuenta que la fecha de vencimiento debe tener un margen para que pase por el equipo de QA)

+ ¿Qué hay que hacer?

¿Quién debe hacerlo?

Cualquiera ▾

⊞ Varias Personas

Fecha de Inicio	Fecha de Vencimiento
<input type="text" value="Sin fecha"/>	<input type="text" value="Sin fecha"/>
Hoy +1 Día +7 Días Sin fecha	Hoy +1 Día +7 Días Sin fecha

Guardar cambios o Cancelar

Se completa el detalle de la tarea



¿Qué hay que hacer?



Proporcionar una descripción detallada de esta tarea (Opcional)

Guardar cambios o Cancelar

Se pueden adjuntar archivos

+ ¿Qué hay que hacer?



¿Te gustaría adjuntar archivos a esta tarea?

Soltar o Pegar Archivos Aquí

Añadir Archivos

Selecciona de archivos existentes

 Google Drive

Guardar cambios o Cancelar

Se pueden elegir la prioridad de la tarea

+ ¿Qué hay que hacer?

👤 ☰ 📎 🔒 ⓘ ⌚ 👁 ⬆ ↺ 🔔 🏷 📅

Elegir la prioridad de esta tarea

❗ Ninguna ! Baja ! Media ! Alta

Guardar cambios o Cancelar

Se pueden elegir etiquetas (Ejemplo: Desarrollo)



¿Qué hay que hacer?



Elegir algunas etiquetas para esta tarea: (Opcional)



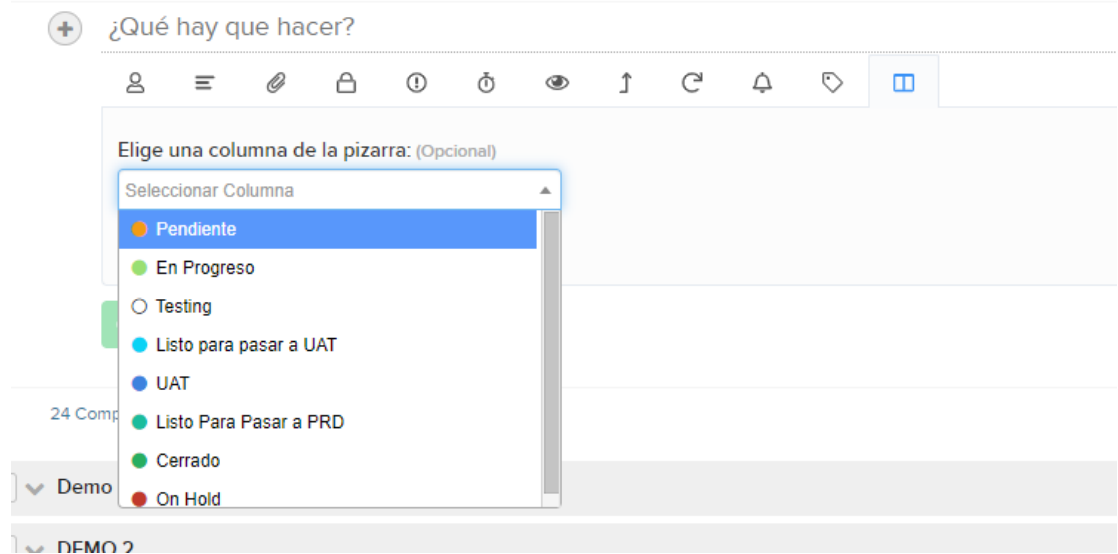
Añadir Etiqueta

Guardar cambios o Cancelar

Se pueden elegir la privacidad de la tarea



Se elige la
columna en la
que se
encuentra la
tarea



Se puede ir eligiendo el porcentaje de avance
(Elegir 100% completa la tarea)

+ ¿Qué hay que hacer?

👤 ≡ ✎ 🔒 ⓘ ⌚ 👁 ⬆ ↺ 🔔 🗑 📅

Progreso hasta ahora (0%)

🕒

Complete esta tarea para marcarla como 100% completa

Tiempo estimado para completar

Horas Minutos

Guardar cambios o Cancelar

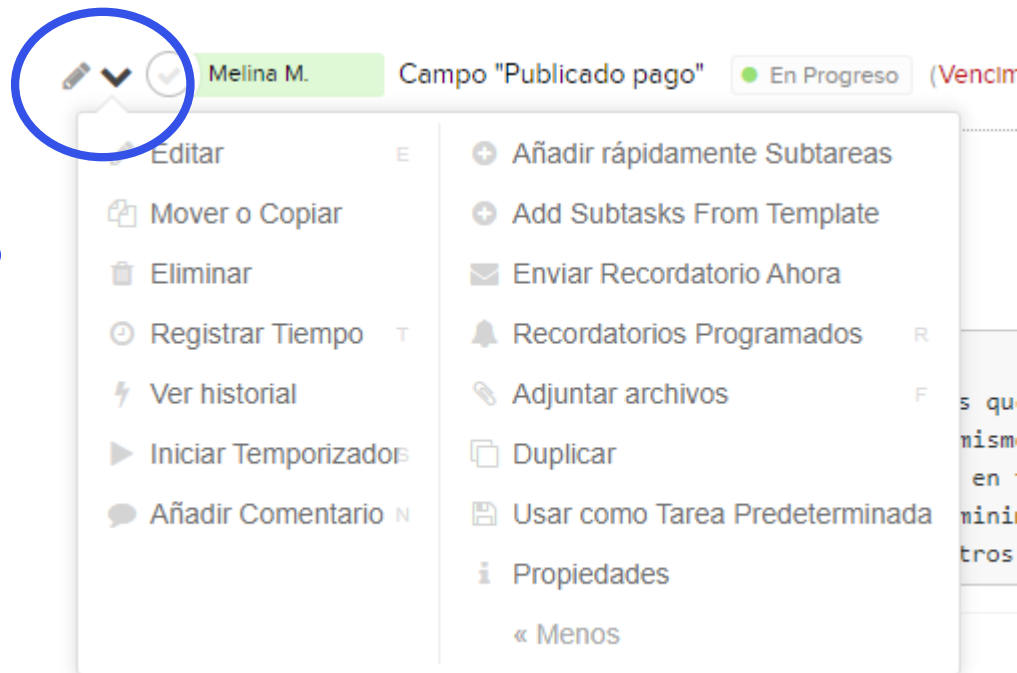
Una vez creada la tarea, se tienen accesos rápidos para seguir modificando lo anterior mencionado

The screenshot shows a task management interface. At the top, a task card for 'Francisco A.' is titled 'Organizacion de venta al prospecto dependiendo creador más'. The task is in the 'Testing' column and has a due date of 'Vencimiento: jue. jun. 6º'. A blue 'Desarrollo' button is visible. Below the task card, there are buttons for '+ Añadir Subtarea' and 'X Cerrar'. A toolbar at the bottom of the task card contains several icons: a clock, a list, an exclamation mark, a percentage, a bell, an eye, a speech bubble, a magnifying glass, and a trash can. Blue lines with labels point to these icons and other elements:

- Cambiar prioridad**: Points to the clock icon.
- Porcentaje de avance**: Points to the percentage icon.
- Cambiar columna**: Points to the 'Testing' column header.
- Fecha de inicio y fin**: Points to the due date 'Vencimiento: jue. jun. 6º'.
- Registrar tiempo**: Points to the 'Desarrollo' button.
- Ver sub tareas**: Points to the list icon.
- Ver comentarios**: Points to the speech bubble icon.
- Agregar mas etiquetas**: Points to the magnifying glass icon.

In the bottom left corner, there is a logo for 'cloud experts' featuring a stylized 'X' with a green dot above it.

Se pueden hacer las modificaciones desde la flechita izquierda en la tarea



Dentro de cada tarea, se tiene el detalle del registro de tiempo y los comentarios

Registros de Tiempo

Filtros totales: Registrado: 15 horas (15.00) Facturable: 15 horas (15.00)

[Registrar Más Tiempo](#)

Fecha	Quien	Description	Tipo	Empezar	Fin	Facturable	Tiempo	Horas
18/06/2019	Gaston Doval	-Se refactorizó el método UpdatePublicadorGratis() para ajustarlo a los casos donde el Tipo sea igual a Ventas. -Se cambió el nombre del método a UpdatePublicador -Se crearon los tests para la nueva funcionalidad	Tarea actual	14:00	18:00		4 horas	4.00
19/06/2019	Gaston Doval	-Se siguió trabajando en el método UpdatePublicador para que valide los contratos de Tipo Venta y Bonificación -Se eliminaron los tests para ese método -Se refactorizó el Trigger de Stock_Cuenta_Portal	Tarea actual	09:00	18:00		9 horas	9.00
25/06/2019	Gaston Doval	-Se terminó la tarea	Tarea actual	09:00	11:00		2 horas	2.00

[Registrar más tiempo en esta tarea](#)

Comentarios



Añadir tu comentario aquí

Dentro de cada tarea, se tiene el detalle del registro de tiempo y los comentarios

Registros de Tiempo

Filtros totales: Registrado: 15 horas (15.00) Facturable: 15 horas (15.00)

[Registrar Más Tiempo](#)

Fecha	Quien	Description	Tipo	Empezar	Fin	Facturable	Tiempo	Horas
18/06/2019	Gaston Doval	-Se refactorizó el método UpdatePublicadorGratis() para ajustarlo a los casos donde el Tipo sea igual a Ventas. -Se cambió el nombre del método a UpdatePublicador -Se crearon los tests para la nueva funcionalidad	Tarea actual	14:00	18:00		4 horas	4.00
19/06/2019	Gaston Doval	-Se siguió trabajando en el método UpdatePublicador para que valide los contratos de Tipo Venta y Bonificación -Se eliminaron los tests para ese método -Se refactorizó el Trigger de Stock_Cuenta_Portal	Tarea actual	09:00	18:00		9 horas	9.00
25/06/2019	Gaston Doval	-Se terminó la tarea	Tarea actual	09:00	11:00		2 horas	2.00

[Registrar más tiempo en esta tarea](#)

Comentarios



Añadir tu comentario aquí

En los comentarios
se puede @ otras
personas que estén
en el proyecto (@
nos aseguramos
que les llegue
notificación)

Comentarios



☐ ¿Quién debería ser notificado?

[+ Seleccionar Personas](#) — Ahora nadie será notificado

Privacidad

Archivos

Todos en el proyecto ▼

Adjuntar un Archivo

Guardar comentario

 Cancelar

Al @ un usuario, se
carga de forma
automática en
“¿Quién debería ser
notificado”.

Comentarios



Rich text editor toolbar with icons for text formatting (bold, italic, underline, strikethrough), lists, links, and code.

@agustinb

✉ ¿Quién debería ser notificado? [\(Remove All\)](#)



Agustin Bruno

+ [Añadir más](#)

Privacidad

Archivos



Todos en el proyecto

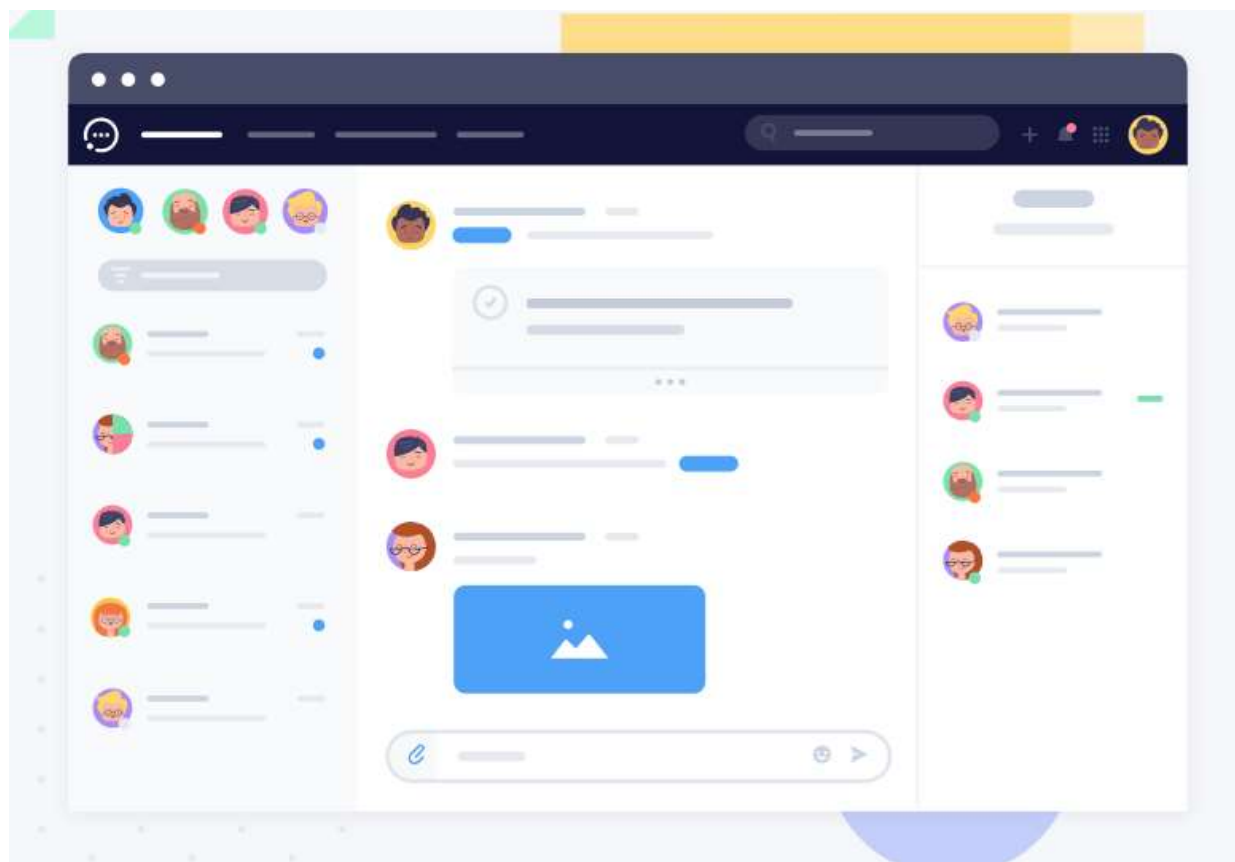


Adjuntar un Archivo

Guardar comentario

o Cancelar

teamwork.
Chat





ΧΑΡΡΙΑ