

# Este es su eGrid personal para ingresar a Scotia en Línea™ y Scotia Móvil.

Utilice el eGrid como un nivel de seguridad adicional cuando realice determinadas transacciones, tales como configurar el pago de facturas y transferencias de fondos.

**Le recomendamos usar el eGrid en cualquiera de las tres siguientes maneras:**

- 1. **Guarde** este documento en su computador o dispositivo móvil y asegúrese de protegerlo con una contraseña.
- 2. **Imprímalo**, recórtelo y manténgalo a su alcance y en un lugar seguro.
- 3. **Tómele una foto** con su celular y protéjalo con una contraseña.


Nota. Las prácticas informáticas seguras recomiendan no enviar este documento por correo electrónico.


**Su eGrid personal para Scotia en Línea™ y Scotia Móvil.**

	A	B	C	D	E	F	G	H	I	J	
1	59	33	67	43	53	36	77	09	27	48	1
2	20	98	62	66	31	56	43	39	75	82	2
3	61	25	63	36	68	19	53	19	66	16	3
4	48	35	41	05	96	28	42	72	98	58	4
5	99	32	03	02	56	72	90	93	04	96	5

Por favor manténgalo en un lugar seguro y a su alcance. Asegurado por Entrust

™ Marcas de The Bank of Nova Scotia.



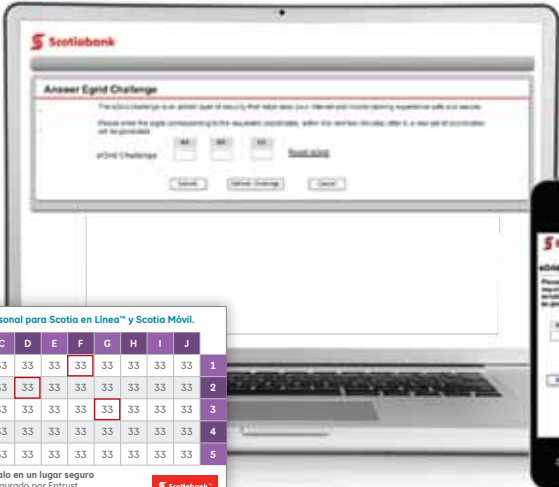
 RECORTE AQUÍ.

**Cómo usar su eGrid**


Se le solicitará ingresar 3 coordenadas diferentes (cada una de 2 dígitos).

- 1. **Identifique** las coordenadas en su eGrid e **ingrese** los valores en cada casilla.
- 2. Oprima el botón **“Enviar”**.

Scotia en Línea™



Scotia Móvil





**Su eGrid personal para Scotia en Línea™ y Scotia Móvil.**

	A	B	C	D	E	F	G	H	I	J	
1	33	33	33	33	33	33	33	33	33	33	1
2	33	33	33	33	33	33	33	33	33	33	2
3	33	33	33	33	33	33	33	33	33	33	3
4	33	33	33	33	33	33	33	33	33	33	4
5	33	33	33	33	33	33	33	33	33	33	5

Por favor manténgalo en un lugar seguro y a su alcance. Asegurado por Entrust

™ Marcas de The Bank of Nova Scotia.





Descubre lo que puedes lograr