

FACULDADE DO ESPIRITO SANTO - MULTIVIX
CURSO DE SISTEMA DE INFORMAÇÃO

BRUNO ELVIS PEREIRA SILVA
LUIZ SAVIO SPILARES DE MORAES

PROGRAMAÇÃO WEB: PALESTRA

CACHOEIRO DE ITAPEMIRIM – ES

2018

BRUNO ELVIS PEREIRA SILVA
LUIZ SAVIO SPILARES DE MORAES

PROGRAMAÇÃO WEB: PALESTRA

Trabalho de Programação Web de Graduação
em Sistemas de informação apresentado à
Faculdade do Espírito Santo -MULTIVIX

CACHOEIRO DE ITAPEMIRIM – ES
2018

RESUMO

Este trabalho de Interface Homem Computador tem o objetivo de apresentar as principais características da programação web com a linguagem PHP. Este trabalho proporciona uma união de tecnologias extremamente famosas como o HTML5, JQUERY, CSS3, BOOTSTRAP e por fim o PHP. São tecnologias que são utilizadas no mercado. Além de o PHP de ser uma linguagem interpretada roda em diversas plataformas como o Linux.

Palavras-chave: PHP; Bootstrap; Web.

SUMÁRIO

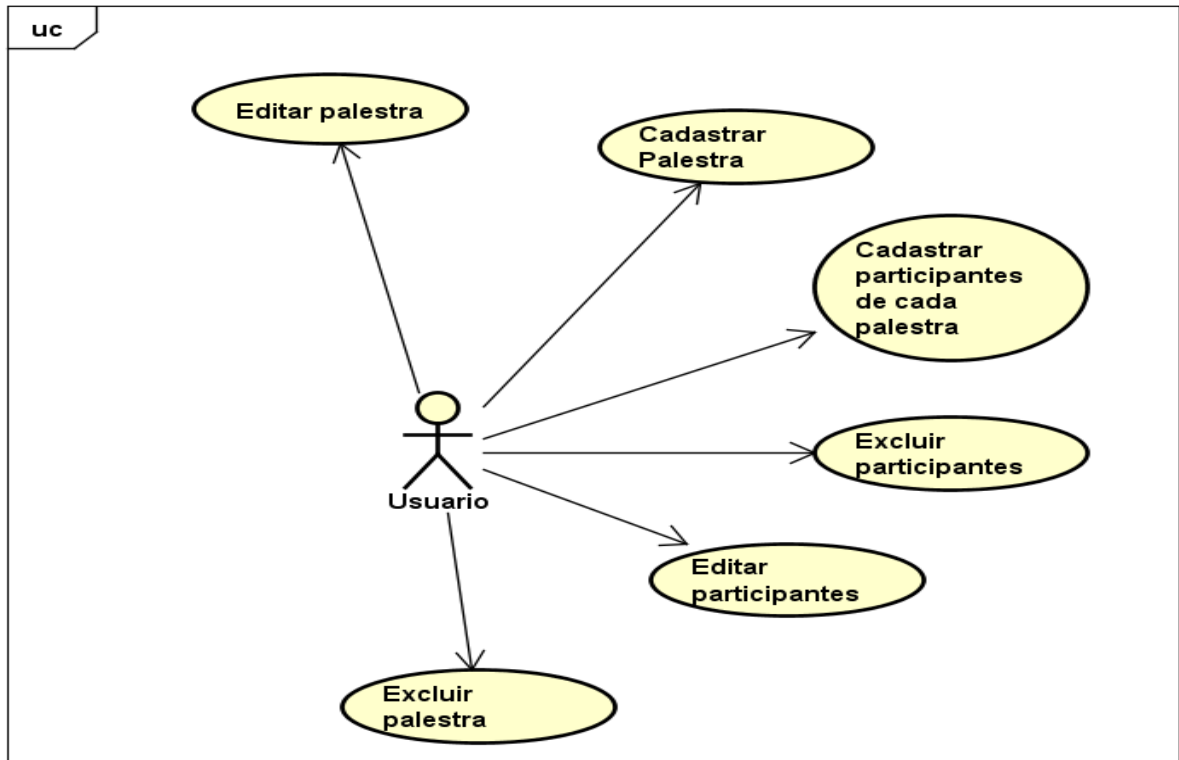
1 INTRODUÇÃO	03
2 DESENVOLVIMENTO	04
3 CONCLUSÃO.....	08
4 REFERÊNCIAS	07

1 INTRODUÇÃO

É sem sombras de dúvidas que a web hoje é indispensável. Apesar da febre dos aplicativos móveis. Apesar da web ser antiga se mantém viva e em constante crescimento e com diversas melhorias tanto para se encaixar ao gosto do cliente quanto para melhorar sua performance. A web tem uma vantagem de rodar em qualquer ambiente que contenha apenas o navegador dessa forma mostrando sua importância. Neste trabalho implementamos um sistema gerenciamento de palestras na qual se tem a possibilidade de cadastrar, alterar, excluir, listar as palestras e até mesmo adicionar participantes a cada palestra.

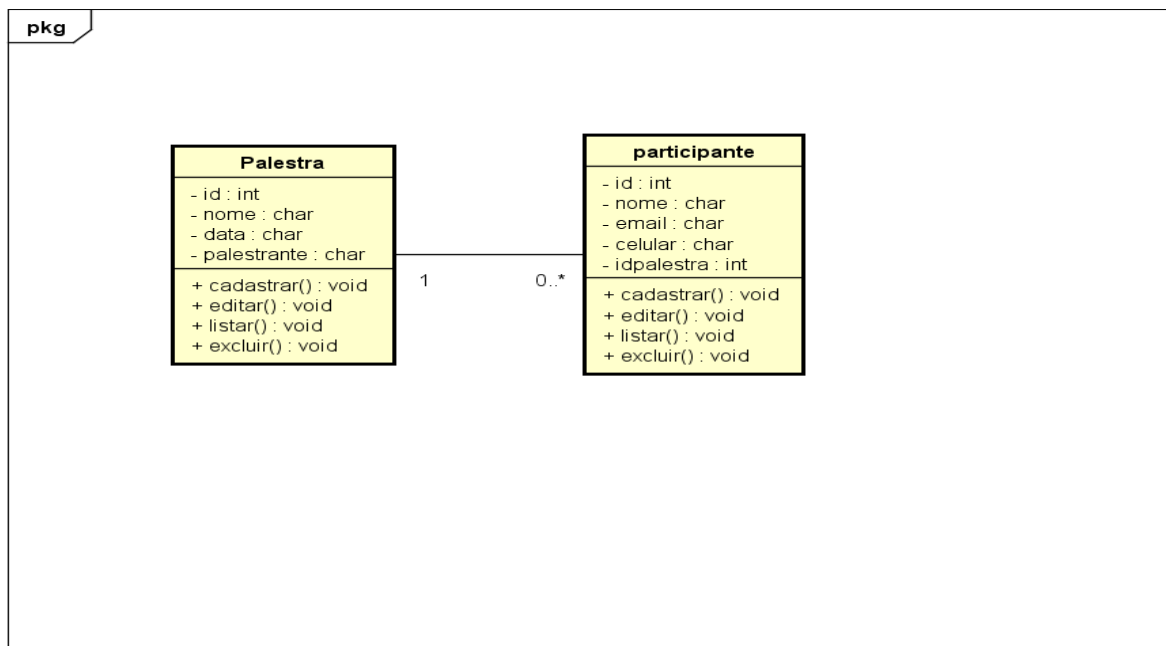
2 DESENVOLVIMENTO

2.1 Diagrama de caso de uso



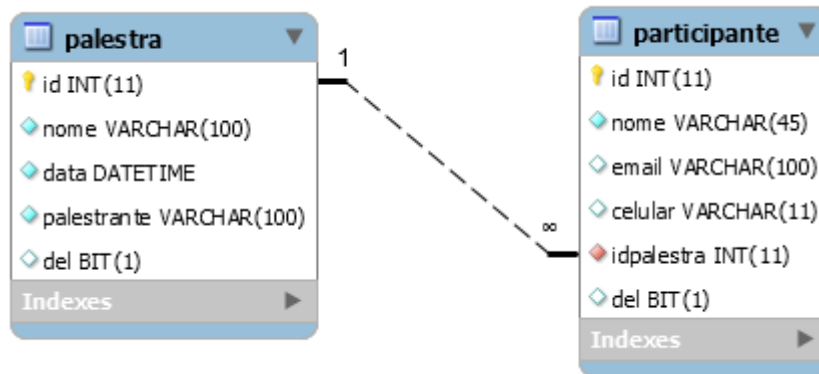
powered by Astah

2.2 Diagrama de classes



powered by Astah

2.3 Modelo de entidade e relacionamento



2.4 Funcionamento sistema

2.4.1. Cadastrar e alterar palestra ou participantes

Palestras [Todas as Palestras](#) [Criar Palestra](#)

Filtrar palestra, palestrante

Palestras
Crie uma nova palestra no botão abaixo.

#	Palestra	Data	Palestrante	Editar	Excluir
1	Inspiração como ação para conduzir uma equipe de sucesso	28/10/2018	Simon Sinek	<input type="button" value="Editar"/>	<input type="button" value="Excluir"/>
2	Um dos melhores palestrantes em atividade no Brasil	29/10/2018	Bernardinho	<input type="button" value="Editar"/>	<input type="button" value="Excluir"/>
3	Testeq	20/10/2018	Savio	<input type="button" value="Editar"/>	<input type="button" value="Excluir"/>
4	Teste25	26/10/2018	Bruno	<input type="button" value="Editar"/>	<input type="button" value="Excluir"/>
5	hehe2	20/10/2018	Savio	<input type="button" value="Editar"/>	<input type="button" value="Excluir"/>
6	222eeee	27/10/2018	Savim	<input type="button" value="Editar"/>	<input type="button" value="Excluir"/>
7	Chato12	27/10/2018	Savim	<input type="button" value="Editar"/>	<input type="button" value="Excluir"/>
8	aaaaaaaaa2	25/10/2018	Savio	<input type="button" value="Editar"/>	<input type="button" value="Excluir"/>

Para cadastrar basta apenas ir na tela inicial e apertar o botão “Criar palestra” e para editar basta apenas selecionar uma palestra e clicar no botão de editar. Em ambos os casos será redirecionado para um formulário:

Palestras Todas as Palestras Criar Palestra

Cadastro de palestra

Crie uma nova palestra.

Nome

Data

Palestrante

[Criar](#) [Voltar](#)

Nesta tela será obrigatório preencher todos os formulários para enviar os dados e após ter finalizado a alteração ou o cadastro o mesmo exibirá um alerta de que o mesmo foi cadastrado.

2.4.5 Excluir palestra ou participantes

2	Um dos melhores palestrantes em atividade no Brasil	29/10/2018	Bernardinho	Editar	Excluir
3	Testeq	20/10/2018	Savio	Editar	Excluir
4	Teste25	26/10/2018	Bruno	Editar	Excluir
5	hehe2	20/10/2018	Savio	Editar	Excluir
6	222eeee	/2018	Savim	Editar	Excluir
7	Chato12	/2018	Savim	Editar	Excluir
8	gggggggggg2	/2018	Savio	Editar	Excluir
9	teste	25/10/2018	ttetet	Editar	Excluir
10	hehe	22/10/2018	Savio	Editar	Excluir
11	heheee2	21/10/2018	Savim	Editar	Excluir
12	Teste22	21/10/2018	Savim	Editar	Excluir

Exclusão

Deseja realmente Excluir?

[Sim](#) [Não](#)

Para excluir um registro basta apenas selecionar o botão de excluir aparecerá um modal de exclusão basta pressionar sim que será excluído.

2.4.6 Detalhe da palestra

Para listar o detalhe da palestra e mesmo até ver os participantes basta apenas clicar no link da palestra na tabela.

Palestras [Todas as Palestras](#) [Criar Palestra](#)

Detalhe: Inspiração como ação para conduzir uma equipe de sucesso

Palestra: Inspiração como ação para conduzir uma equipe de sucesso

Data: 28/10/18

Palestrante: Simon Sinek

[Adicionar participante »](#) [Voltar](#)

Participantes

#	Nome	Email	Celular	Editar	Excluir
35	sa3	sa@gmail.com	9999999999	Editar	Excluir

3 CONCLUSÃO

Comparando o Windows Vista com o Windows 7. O Windows 7 é o Vista otimizado para usar menos recursos e para tonificar alguns dos incômodos como o UAC. Quando saiu, a compatibilidade de hardware e software estava em grande parte resolvida, e começaram a aparecer alguns produtos que eram compatíveis apenas com o Vista / 7 e não com o XP. Também tivemos um aumento no hardware e ficou acessível para obter um sistema que rodasse o Vista ou o 7 bem. A maioria das pessoas descobriu que eles tinham computadores que superavam suas necessidades. Dado que muitas empresas atrasaram as atualizações por causa do Vista, agora muitas empresas transferiram todas as suas operações para 7. O Windows 7 tem sido um grande sucesso.

4 REFERÊNCIAS

HINER, Jason. The top five reasons why Windows Vista failed. **ZDNET**. Jason Hiner, 06 out. 2008. Disponível em: <https://www.zdnet.com/article/the-top-five-reasons-why-windows-vista-failed/>.

MOREIRA, Eduardo. Windows Vista completou 10 anos. Por que ele fracassou?. **TARGETHD**. Eduardo Moreira, 31 jan. 2017. Disponível em: <https://targethd.net/windows-vista-completou-10-anos-por-que-ele-fracassou/>.

OLIVEIRA, Sérgio. Conheça os 10 maiores fracassos da história da Microsoft. **CANALTECH**. Sérgio Oliveira, 02 jan. 2014. Disponível em: <https://canaltech.com.br/mercado/os-10-maiores-fracassos-da-historia-da-microsoft-14476/>.