

FAQ

Panel Użytkownicy

	Nazwa	Email	Tel	Dostęp				
B	XXXXXX	xxxx@xxxx.xx	+8888888888	C	D	E	F	
	XXXX XXXX XX	xxx@xxxx.xx	+8888888888					G
	XXXX XX	xxxxxxx.xxxx@xxxx.xx	+8888888888					H
+ Dodaj użytkownika A								

Opis głównych elementów panelu użytkowników. **A** - Przycisk dodawania nowych użytkowników. **B** - Ikona wskazuje że konto jest administracyjne. **C** - Edycja użytkownika. **D** - Nadawanie dostępu użytkownikowi. **E** - Blokowanie/Odblokowywanie konta. **F** - Usuwanie konta. **G** - kolor czerwony w panelu oznacza nie aktywne konto. **H** - kolor niebieski oznacza konto aktywne.

Dodawanie użytkownika

Nazwa	Email		Dostęp
XXXXXX	xxxx@		
XXXX XXXX XX	xxx@x		
XXXX XX	xxxxxx		

+ Dodaj użytkownika 1

Dodaj użytkownika

Nazwa Nazwa konta **2**

Email email@exp.pl **3**

Telefon 48785242256 **4**

☐ Administrator **5**

+ Dodaj 6

Krok 1, kliknij przycisk "Dodaj użytkownika". **Krok 2**, uzupełnij nazwę użytkownika. **Krok 3**, wpisz unikalny adres mailowy. (Adres jest przypisany tylko do jednego konta. Adres mail jest nicki-em, potrzebnym do logowania) **Krok 4**, uzupełnij pole telefon jeśli nie masz możliwości wpisz 'brak'. **Krok 5**, zdefiniuj uprawnienia (administrator lub zwykły użytkownik). **Krok 6**, kliknij "Dodaj".



















Aktywacja/dezaktywacja użytkownika


	Nazwa	Email	Tel	Dostęp				
B	XXXXXX	xxxx@xxxx.xx	+8888888888					
	XXXX XXXX XX	xxx@xxxx.xx	+8888888888					
	XXXX XX	xxxxxxx.xxxx@xxxx.xx	+8888888888					
	Konto testowe	test@test.pl	brak					
+ Dodaj użytkownika								

Po utworzeniu użytkownika, konto nie jest aktywne (nie można się na nie zalogować). Musisz je odblokować, wtedy system wygeneruje hasło i wyśle informacje na o aktywacji konta na podany adres mailowy użytkownika. Uwaga !! System każdorazowo przy aktywacji generuje nowe hasło i wysyła je do

właściciela, więc administrator może użyć tej metody aby zresetować hasło.



Usuwanie użytkownika

Nazwa	Email	Telefon	Dostęp
 XXXXXXX	xxxx@xxxx		   
XXXX XXXX XX	xxx@xxxx.		   
XXXX XX	xxxxxxx.xx		   
 Konto testowe	test@test.pl	brak	   

 Dodaj użytkownika

Usuń

Usunąć użytkownika ?

 Usuń  Anuluj

