



CES-26: Desenvolvimento Web

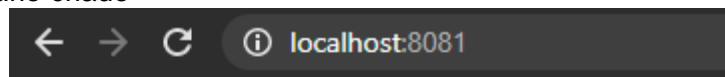
Prof. Edgar Yano

Aluno: Luís Eduardo Martins Lauro

ITA, COMP-21

28/11/2020

- 1) **Através de um formulário, coleta o nome e idade de uma pessoa.**
a. Formulário criado



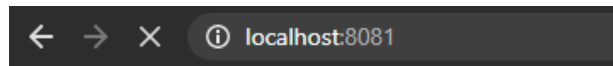
CES-26 Lista 5

Forms de idade

Nome:

Idade:

- 2) **O formulário verifica se a idade é um número e é maior que 18 anos.**
a. Testando o caso com idade < 18



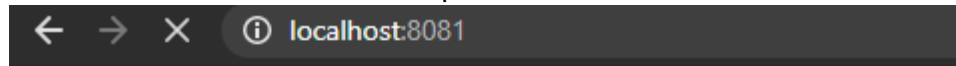
CES-26 Lista 5

Forms de idade

Nome:
Idade:

Você deve ser maior de 18 anos!

- b. Testando o caso com idade com palavra



CES-26 Lista 5

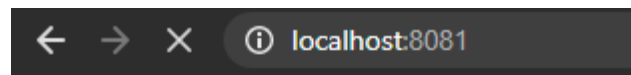
Forms de idade

Nome:
Idade:

Sua idade deve ser um número

- 3) Os dados coletados são armazenados no servidor em um arquivo no formato JSON.

- a. Preenchendo o formulário



CES-26 Lista 5

Forms de idade

Nome:

Idade:

b. Database modificado

```
database > { } database.json > ...
1 | Luis Eduardo,"age":"16"}, {"name": "Luis Eduardo", "age": "sasasa"}, {"name": "Renato Costa", "age": "27"}]
```

4) Usando AJAX, implemente um botão que exibe os dados coletados em uma tabela

a. Banco de dados mostrado no formato de tabela no html

CES-26 Lista 5

Forms de idade

Nome:

Idade:

<input type="button" value="Get Database"/>	
Nome	Idade
Luís Eduardo	21
Ítalo Rennan	21
Pedro Henrique Ferreira	22
Rafaella Bambokian	21
Pedro Ernesto	23
Guilherme Ferreira	22
Renato Costa	27