




WEB PORTFOLIO

PARK JEONG WAN

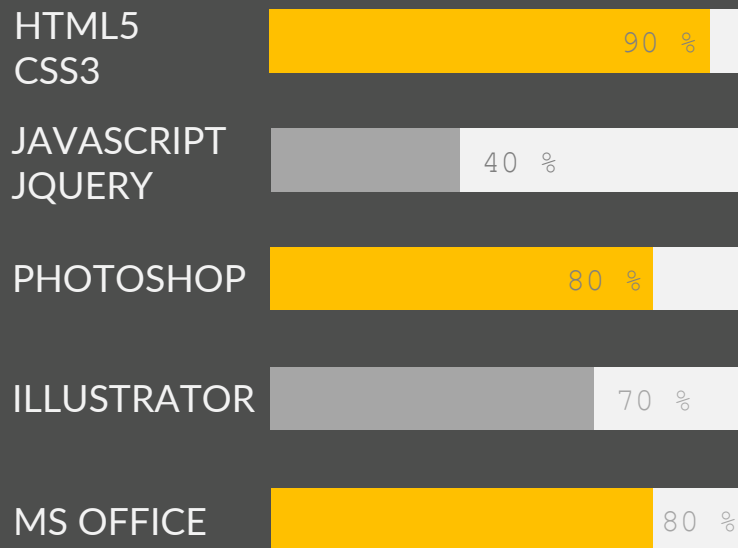


성명 박정완
생일 1991.01.11 (만 29세)
전화 010-4612-9906
메일 jw_park01@naver.com

학력

- 2014.03 대림대학교 졸업
(호텔관광과)
- 2015.04 필리핀 Talk 어학원 아카데미 수료
- 2015.10 호주 Access 어학원 아카데미 수료
- 2020.03 그린컴퓨터아카데미 수료
(웹퍼블리셔 과정평가형 취업과정)

능력



외국어

ENGLISH

75%

자격

GTQ 포토샵 1급

ITQ OA 마스터(엑셀,워드,파워포인트)

취미



게임



컴퓨터



공연



음악

반응형
씨앤비안과의원

<http://a987418.dothome.co.kr/cnb>

CONTENTS



01

웹사이트 기획

- 웹사이트 주제
- 웹사이트 목적
- 주 사용자에 대한 조사
- 콘텐츠 구상
- 정보 구조

02

디자인 전략

- 디자인 컨셉 및 컬러 선정
- 비슷한 스타일의 웹사이트 조사 (벤치마킹)
- 화면 그리드 & 네비게이션 위치 정의
- 메인 설명, 서브 화면 설명

03

WEB STANDARD

- MARK UP
- CSS 3

1.st

01. 웹사이트 기획

02. 디자인 전략

03. WEB STANDARD

01

웹사이트 기획

웹사이트 주제

01

씨앤비안과의원
웹페이지 리뉴얼

웹사이트 목적

02

국내 최고의 드림렌즈
전문 안과로서 다양한
정보를 제공

주 사용자에게 대한 조사

03

안과 검진을 희망하는
누구나

컨텐츠 구상

04

병원 소개
진료 안내
궁금한 우리눈
고객센터

씨앤비안과의원 1차 컨텐츠 구상

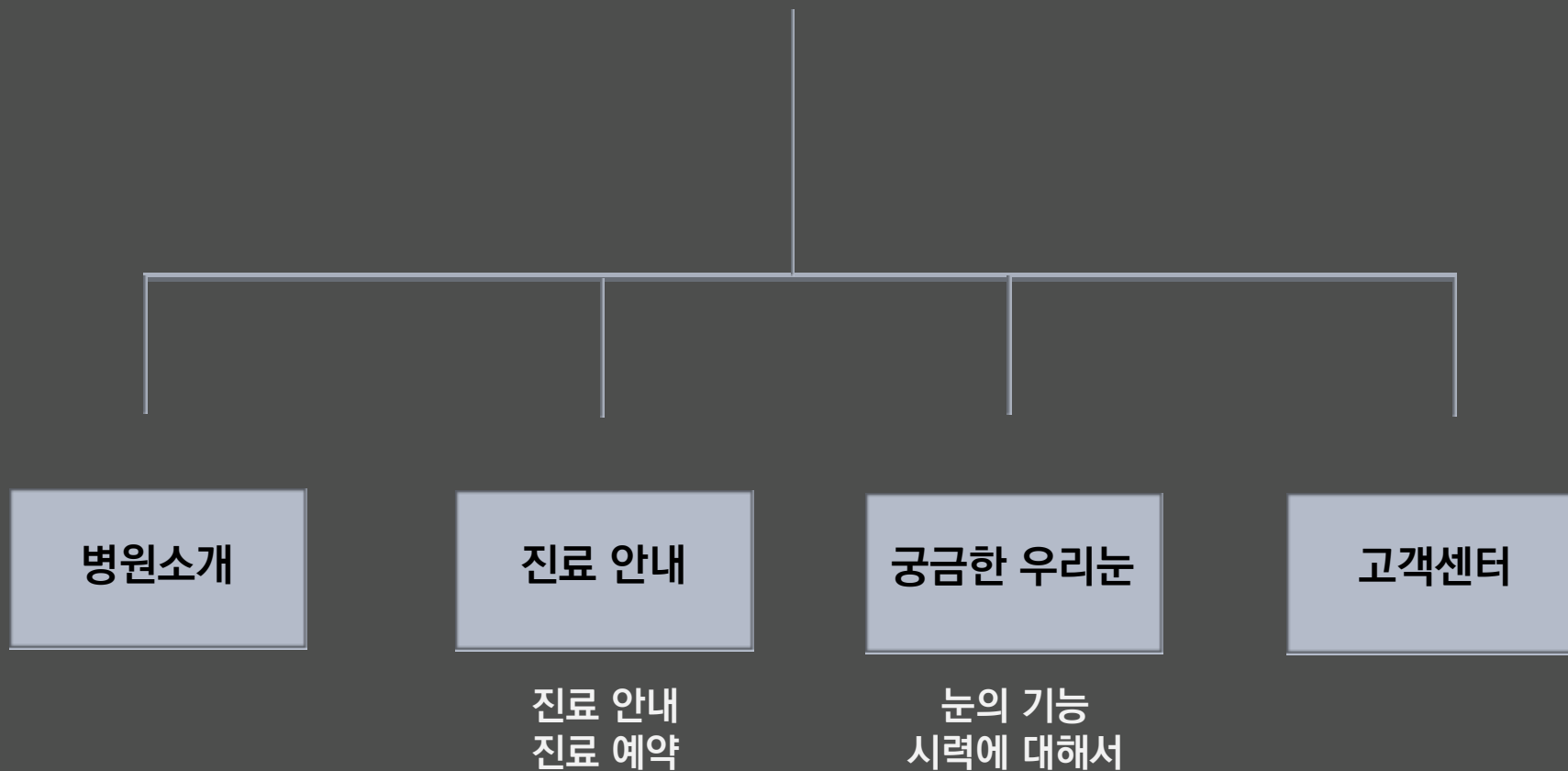
- 병원 소개
- 진료 안내
- 궁금한 우리눈
- 고객센터
- 검색



01

웹사이트 기획 - 정보구조

메인 페이지



2.nd

01. 웹사이트 기획

02. 디자인 전략

03. WEB STANDARD

디자인 컨셉

웹페이지 주제에 맞게 눈이 불편한 사람들을 고려하여 레이아웃, 색상을 최대한 눈이 편안하도록 디자인 하였다.

01


타이포

Poppins for English

02

The spectacle before us was indeed sublime.

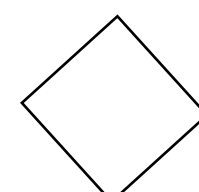
컬러 선정



#2dd55b



#939395



#ffffff

03

타이포


04

Poppins for Korean

행복한 삶을 지키는 건강한 눈,
씨앤비안과의원의 약속입니다.

02

디자인 전략 - 벤치마킹


협력병원안내 | 협력기관소개 | 건강보험공단 | **136 해피아이 눈 건강 136** | 로그인 | 회원가입 | 

김안과병원
KIM'S EYE HOSPITAL SINCE 1982

진료예약/상담 | 진료안내 | 센터·의료진 안내 | 의학정보 | 고객센터 | 병원소개

전화 상담 · 처방 시행 안내
코로나19로 인한 감염 방지를 위하여
전화상담 및 처방을 한시적으로 시행 합니다.
희망하시는 고객님께서
콜센터(☎1577-2639)로 연락바랍니다.

(의사와의 상담을 통해 안전성이 확보된다고 판단 되는 경우 가능)



의료진소개

김안과병원은 최고와 우수한
의료진으로 환자 중심의 의료
서비스를 제공합니다.

[의료진소개보기](#)

진료시간표

☎ 1577 - 2639

평	AM08:30 - PM05:00
토	AM08:30 - PM01:00
일, 공휴	AM09:00 - PM01:00

[진료시간표](#)

오시는 길/주차안내

김안과병원
오시는 길/주차안내입니다.

[오시는길](#) [주차안내](#)

언론보도

김안과병원의 언론보도자료를
확인하실 수 있습니다.

[언론보도보기](#)

안과전문센터소개

각막센터

녹내장센터

라식센터

망막병원

백내장센터

사시&소아안과센터

성형안과센터



각막센터에서는 2017년 기준으로 연간
8만명의 외래 환자를 보고 있고, 그 중 약
2,400여 명의 환자가 입원을 하고 있습니다.

각막은 안구의 가장 바깥쪽 표면에 위치해 눈에서 제일 먼저 빛이 통과 하는
부분이며 외부 환경(공기)에 항상 노출되어 있어 외상을 당하는 일이 흔하고 여러
질환에 걸리기 쉬운 기관입니다.

김안과병원 각막센터에는 9명의 전문의가 안구건조증, 각막염, 각막이상, 선천성 혼탁, 원추각막, 혼탁, 각막궤양 등의 각막질환 치료에 힘쓰고 있습니다.

각막센터에서는 질환별 특성이나 상태에 따라 약물, 치료용 렌즈, 레이저 등으로 치료를 진행하며 심한 경우에는 양막이식이나 각막이식수술을 시행합니다.
이 밖에도 각막내피세포검사, 인공수정체도수검사, 초음파검사, 각막지형도검사, 망막전위도검사 등 안과 분야의 전반적인 검사를 시행하고 있습니다.

매년 8만명의 외래 환자가 진료를 받고 그 중 약 2,400명의 환자가 입원해 수술을 받고 있으며 이 중 중증질환에 해당하는 각막궤양 환자는 1,000여명에 이릅니다.
또한 매년 400여건의 익상편 수술 및 각막결막이식수술을 시행하여 국내 각막질환 분야에 새로운 역사를 써가고 있습니다.


김안과병원

<http://www.kimeye.com>

1. 콘텐츠 구성 참고



화면 그리드 & 네비게이션 위치 정의
기본 그리드 : 가로 4단 가운데 정렬



MAIN

1

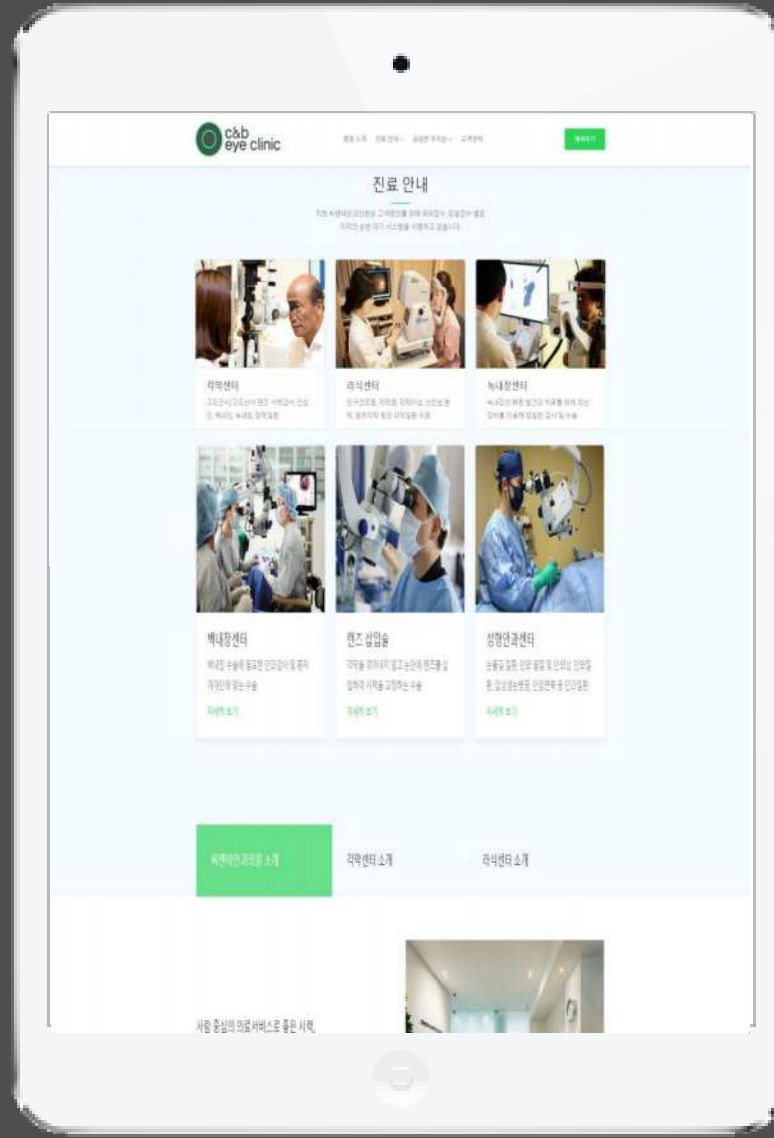
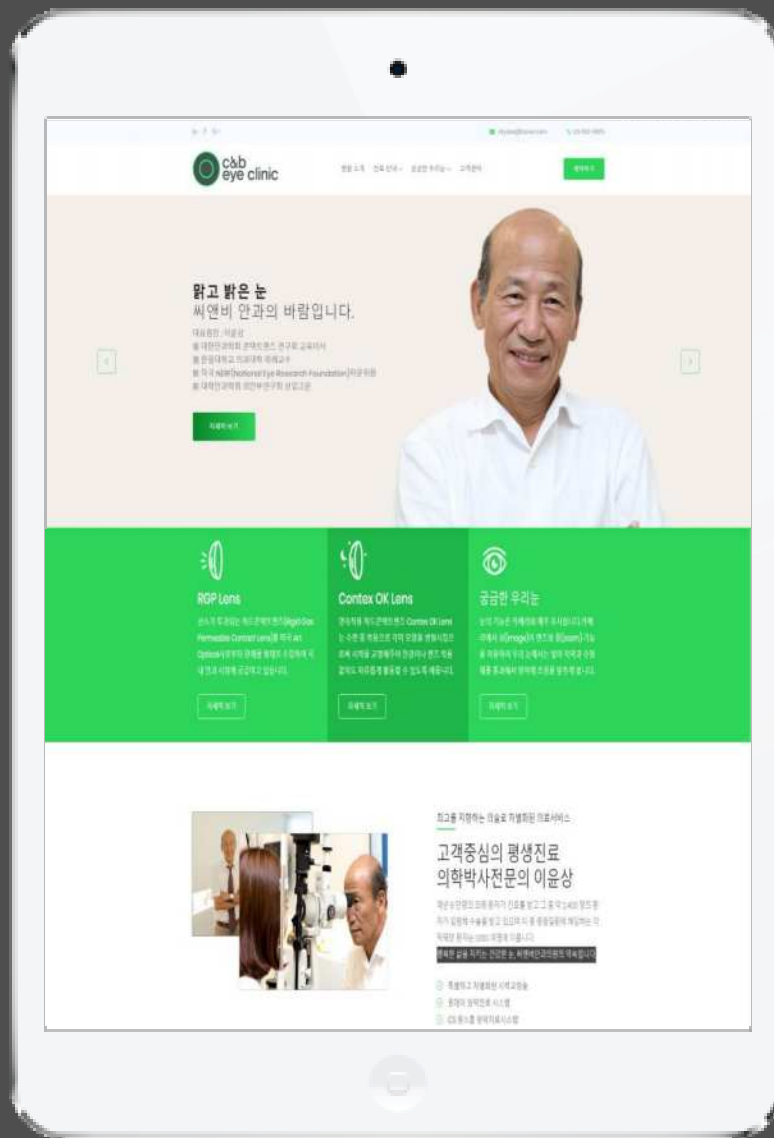
메인 비주얼을 가장 넓게 배치하여
슬라이드 애니메이션 효과를 주었다.

2

각 디바이스마다 최적의 이미지
크기로 조절하여 배치하였다.
눈이 불편한 사용자를 위해 초록색 계열
컬러 사용, 간결한 레이아웃 으로 구성하였
다.

3

전체적으로 너무 어둡지않은 컬러 배경으로
홈페이지가 전체적으로 어울리도록 하였다.



3rd

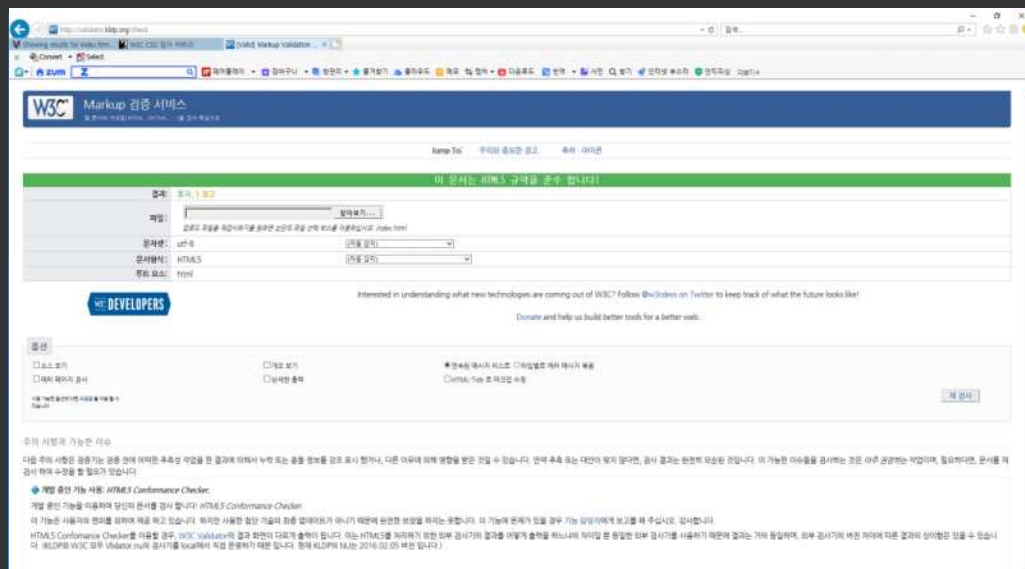
01. 웹사이트 기획

02. 디자인 전략

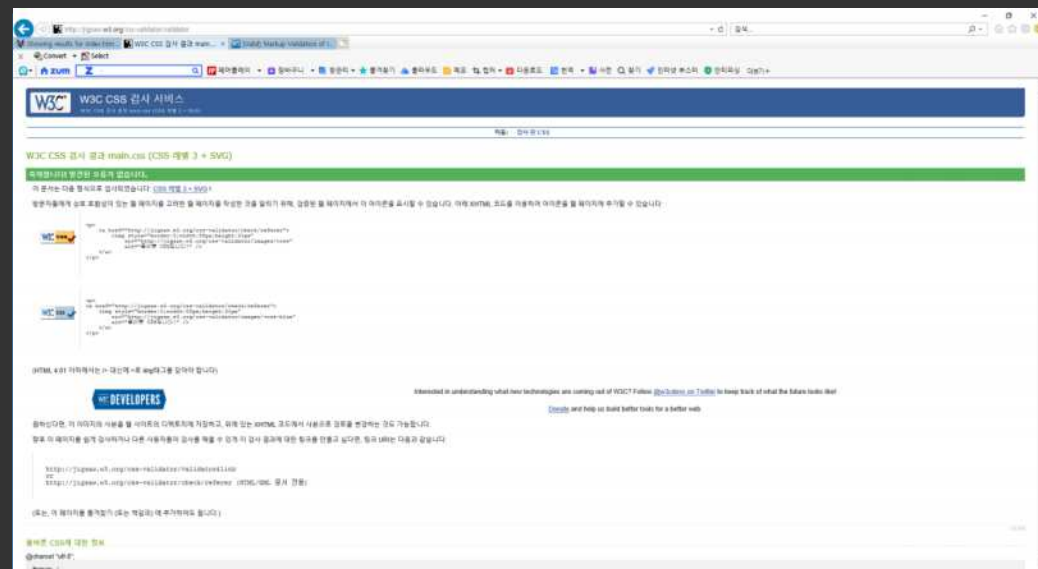
03. WEB STANDARD

03

WEB STANDARD



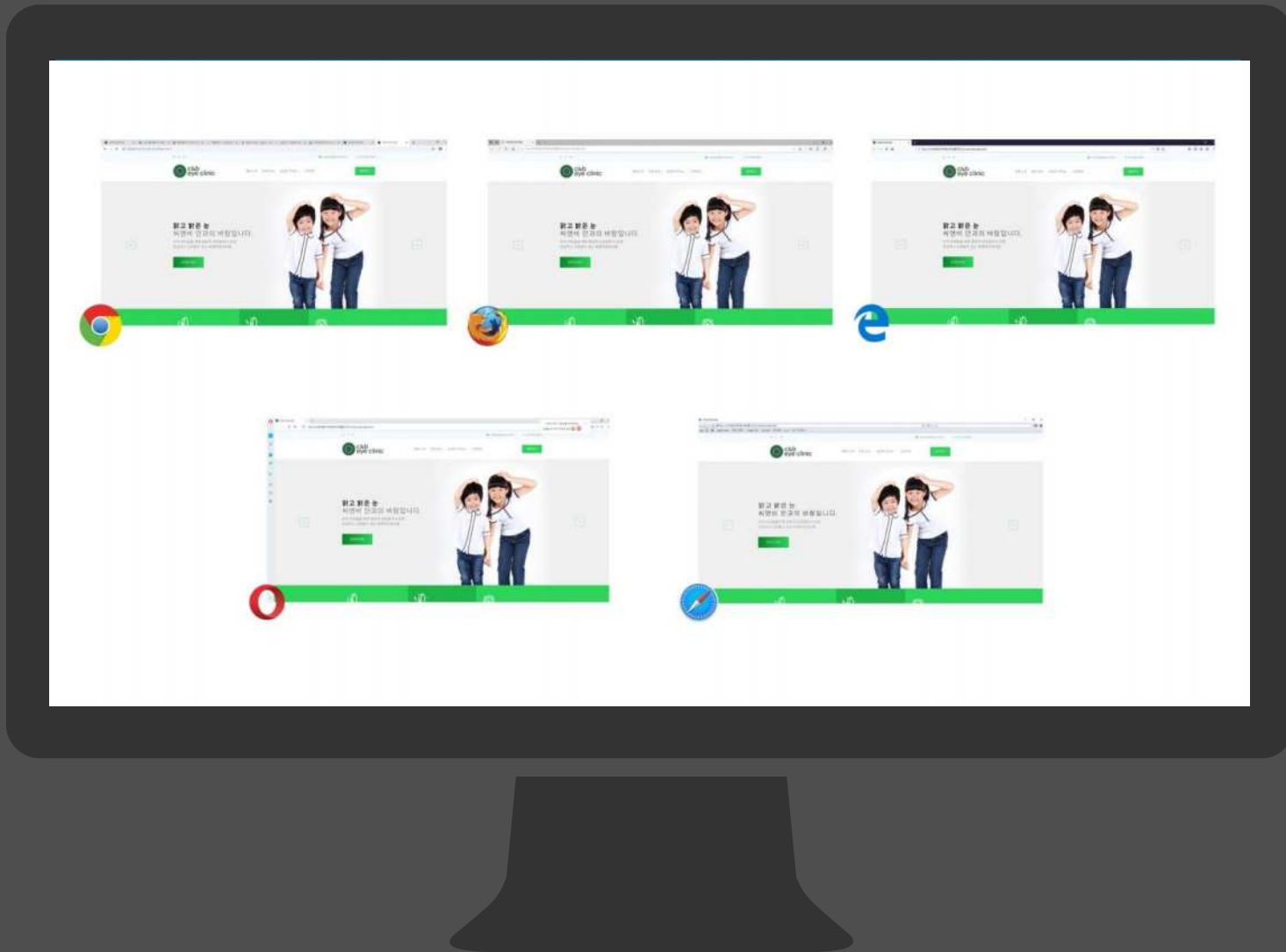
MARK UP



CSS

03

CROSS BROWSING





감사합니다.

THANK YOU.