



目标
主线剧情：杀死三个守卫boss，干掉王



目标
支线1：杀死树上大鸟，夺取铠甲



目标
支线2：获取第一张藏宝图中的五件套
- 青素剑：杀死树精
- 铠甲：用无尽之剑在棺材房兑换
- 盾牌：杀死僵尸
- 头盔：购买加冕地图，点击相应位置获取



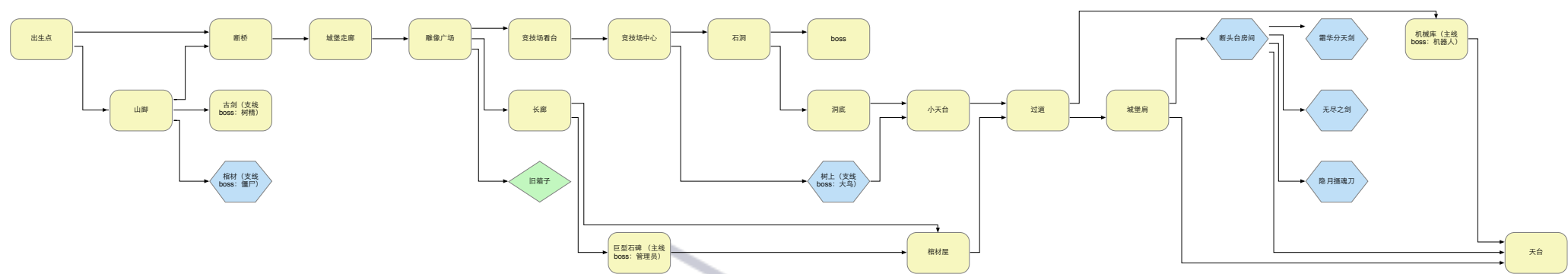
目标
支线3：合成彩虹宝石





























关联背景
无尽之剑2：版本1.3.2



关联背景
菱形：可以原路返回的地点
六边形：需要满足一定条件才能到达的地点
叶子节点：表示离开后将回到主线的地点
主线BOSS：被BOSS打死后回到重生点，打死BOSS后默认到天台



-  出生点
-  断桥
 - 相关宝藏：凶险地图（闪电攻击宝石 闪电攻击+400 卖出价500k）
-  城堡走廊
-  雕像广场
-  旧箱子
-  长廊
-  棺材屋
-  过道
-  机械库（主线**boss**：机器人）
-  天台
-  城堡肩
-  断头台房间
-  霜华分天剑
-  无尽之剑

-  隐月摄魂刀
-  巨型石碑（主线**boss**：管理员）
-  竞技场看台
-  竞技场中心
-  树上（支线**boss**：大鸟）
-  小天台
-  石洞
-  **boss**
-  洞底
-  山脚
-  古剑（支线**boss**：树精）
-  棺材（支线**boss**：僵尸）