


PANDUAN MENGGUNAKAN WEB APP TRAINING MANAGEMENT HCIS

1. Pastikan anda tersambung dengan Network HCI (by cable or wifi)
2. Ketik Alamat Berikut pada Browser : <http://192.168.175.123:8100>



WELCOME TO HCIS TRAINING MANAGEMENT WEB APP

Username

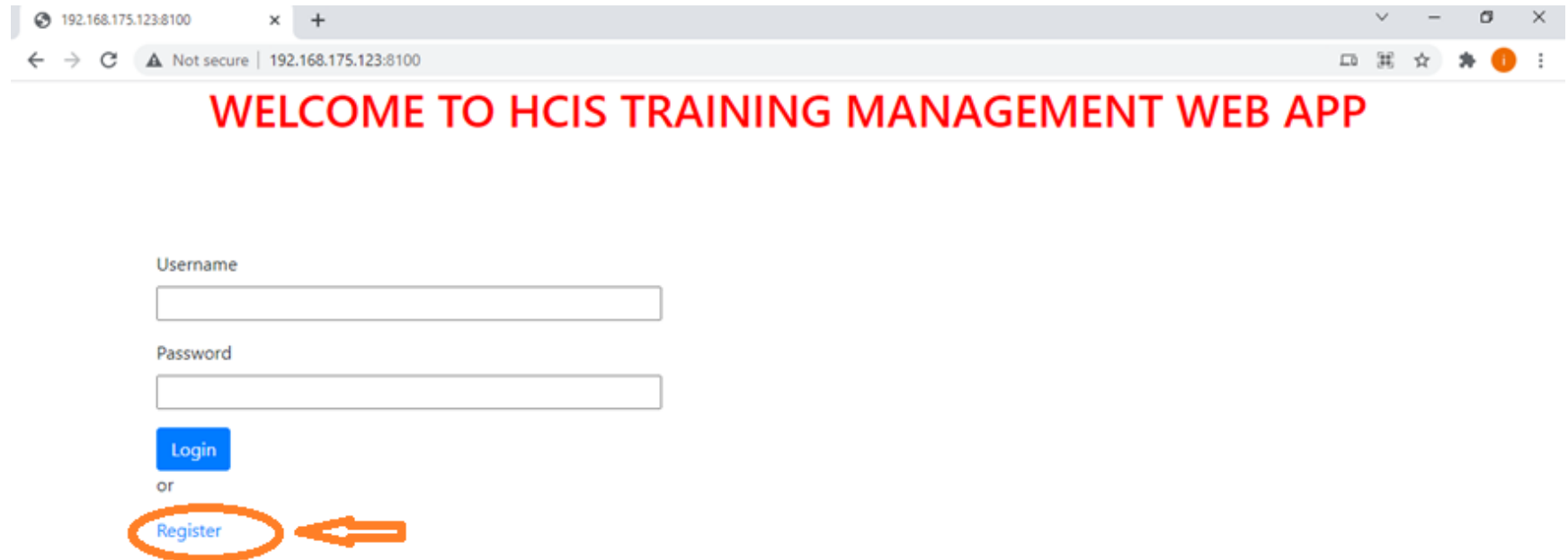
Password

Login

or

[Register](#)

3. Klik link “Register” untuk melakukan pendaftaran Akun



The screenshot shows a web browser window with the address bar displaying "192.168.175.123:8100". The page title is "WELCOME TO HCIS TRAINING MANAGEMENT WEB APP". Below the title, there are two input fields: "Username" and "Password". A blue "Login" button is positioned below the "Password" field. Below the "Login" button, the word "or" is displayed. Below "or", the word "Register" is displayed in blue text, which is circled in orange. An orange arrow points to the "Register" link.

192.168.175.123:8100

WELCOME TO HCIS TRAINING MANAGEMENT WEB APP

Username

Password


Login

or

Register

4. Isi form registrasi , dengan ketentuan :

- a. username tidak boleh berisi "spasi"
- b. email bebas (boleh pakai email kantor atau gmail)
- c. password lebih panjang dari 8 karakter
- d. pilih department yang sesuai
- e. Klik tombol register bila sudah selesai



REGISTRATION PAGE

Username

Email

Password

Departement

Register

f. Bila Registrasi berhasil , maka akan ada tulisan seperti ini :

192.168.175.123:8100/register x +

Not secure | 192.168.175.123:8100/register

REGISTRATION PAGE

registration is successfull

[go back to login page](#)

Username

Email

Password


Departement

qc beverage ▼

Register

g. Selanjutnya kembali ke halaman login dengan klik “go back to login page”

5. Lakukan login ke dalam aplikasi dengan memasukkan username dan pw yang telah didaftarkan dan klik “login”



WELCOME TO HCIS TRAINING MANAGEMENT WEB APP

Username


Password

Login

or

[Register](#)

6. Bila Berhasil login, maka akan ada tampilan sebagai berikut , dan selanjutnya klik “Continue as Trainee”



welcome indrajid_prayoga

Please Select One of Below Option to Continue :

Continue as Trainee



Continue as Trainer --- under development

Continue as HR --- under development

7. Anda dapat melihat list training yang tersedia, lalu klik “detail”

192.168.175.123:8100/training_list x +

Not secure | 192.168.175.123:8100/training_list

You are logged in as : [indrajid_prayoga](#)

[Logout](#)


TRAINING LIST

welcome indrajid_prayoga

[Check Your Training History here](#)

Here are The Training List :

No	Title	Trainer	start date	end date	detail
1	FSSC 22000 version 5.1 Upgrade	indrajid	Nov. 25, 2021	Dec. 16, 2021	Detail



8. Di detail page, silahkan download materi nya, kemudian anda dapat mengerjakan post test dengan klik “Take this Training”


192.168.175.123:8100/training_de x +

Not secure | 192.168.175.123:8100/training_detail/1

You are logged in as : [indrajid_prayoga](#)


[Logout](#)

The Training Detail :

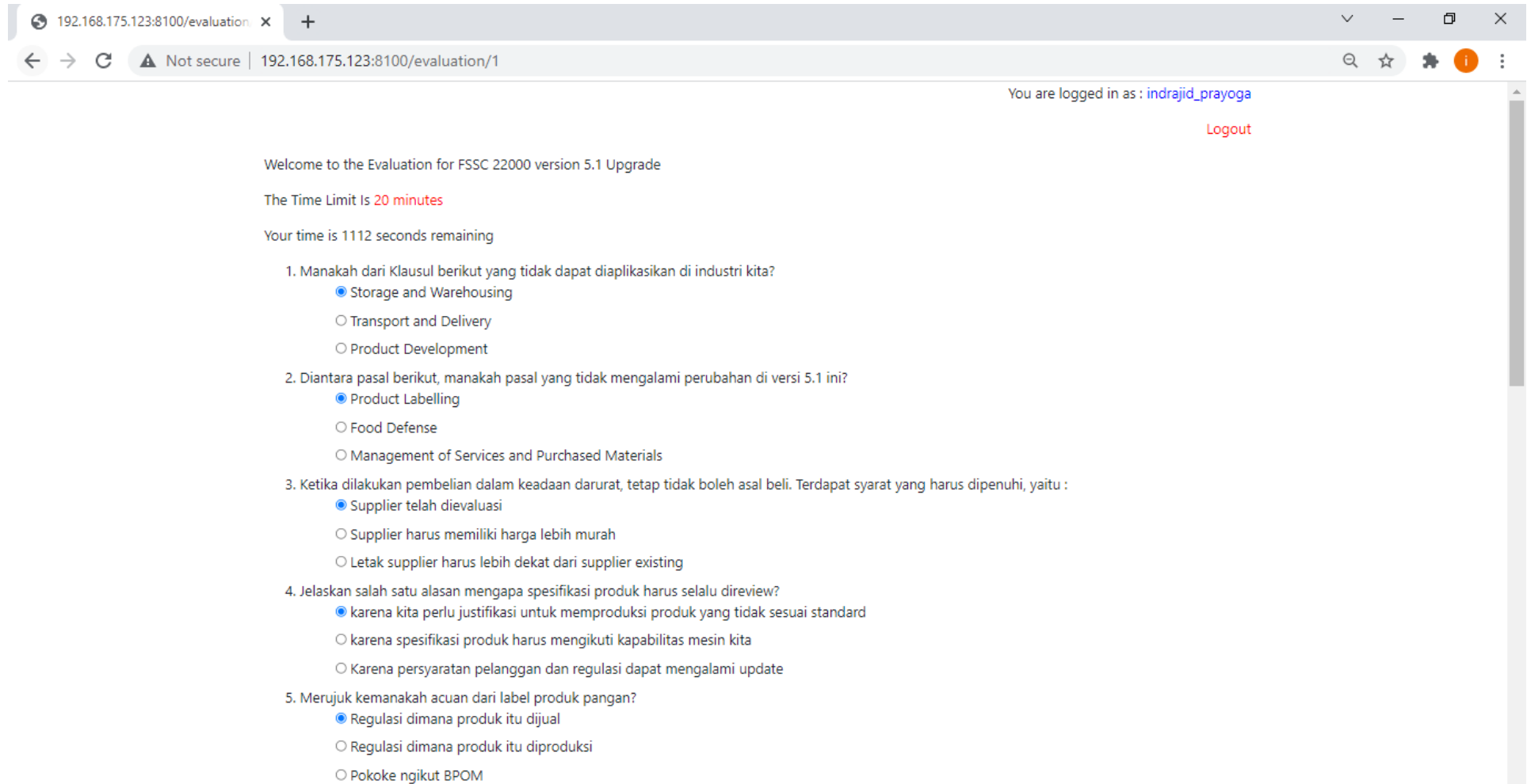
No	Item	Value
1	Title	FSSC 22000 version 5.1 Upgrade
2	Trainer	indrajid (qa)
3	Description	None
4	Start Date	Nov. 25, 2021
5	End Date	Dec. 16, 2021
6	Material	download training material 
7	Last_Modified	Nov. 25, 2021, 2:29 a.m.
8	Passing Grade	65.0
9	Post Test Time Limits	20 minutes
10	Your Score	
11	Status	

Post Test is [Available](#)

Take or Retake this training? *Warning: by clicking link below, you will be redirected to either post test page (if available) or finish page (if not available)*

[Take This Training](#) 

9. Setelah klik “Take This Training” anda akan dihadapkan pada sejumlah soal yang harus diselesaikan sesuai waktu yang dipersyaratkan. Setelah mengisi semua jawaban, klik “submit”



192.168.175.123:8100/evaluation x +

Not secure | 192.168.175.123:8100/evaluation/1

You are logged in as : [indrajid_prayoga](#)

[Logout](#)

Welcome to the Evaluation for FSSC 22000 version 5.1 Upgrade

The Time Limit Is **20 minutes**

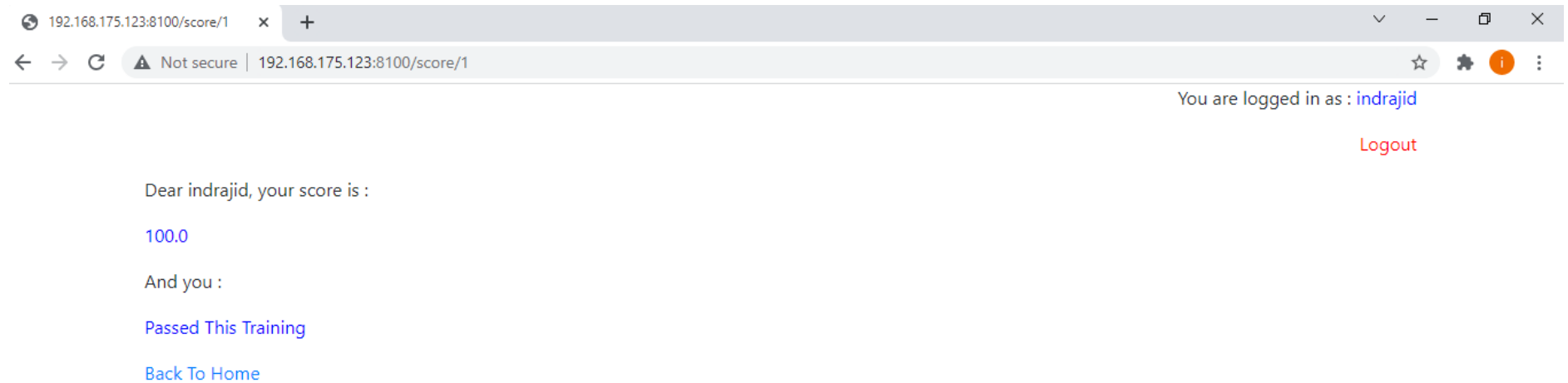
Your time is 1112 seconds remaining

1. Manakah dari Klausul berikut yang tidak dapat diaplikasikan di industri kita?
 - ☒ Storage and Warehousing
 - ☐ Transport and Delivery
 - ☐ Product Development
2. Diantara pasal berikut, manakah pasal yang tidak mengalami perubahan di versi 5.1 ini?
 - ☒ Product Labelling
 - ☐ Food Defense
 - ☐ Management of Services and Purchased Materials
3. Ketika dilakukan pembelian dalam keadaan darurat, tetap tidak boleh asal beli. Terdapat syarat yang harus dipenuhi, yaitu :
 - ☒ Supplier telah dievaluasi
 - ☐ Supplier harus memiliki harga lebih murah
 - ☐ Letak supplier harus lebih dekat dari supplier existing
4. Jelaskan salah satu alasan mengapa spesifikasi produk harus selalu direview?
 - ☒ karena kita perlu justifikasi untuk memproduksi produk yang tidak sesuai standard
 - ☐ karena spesifikasi produk harus mengikuti kapabilitas mesin kita
 - ☐ Karena persyaratan pelanggan dan regulasi dapat mengalami update
5. Merujuk kemanakah acuan dari label produk pangan?
 - ☒ Regulasi dimana produk itu dijual
 - ☐ Regulasi dimana produk itu diproduksi
 - ☐ Pokoke ngikut BPOM

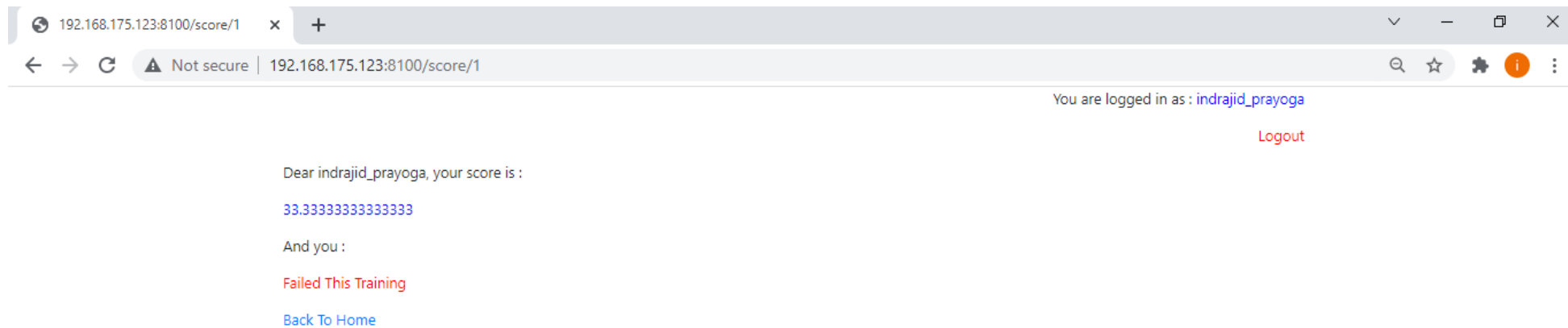
- H₂O dan H₂O₂, H₂O digunakan
12. Salah satu bentuk dari parameter packaging (preform dan cap) yang dapat mempengaruhi food safety adalah, kecuali :
- ☒ Kode internal untuk produk preform atau cap tersebut
 - ☐ dimensi produk cap atau preform
 - ☐ Visual dari preform dan cap
13. Contoh dari PRP atau GMP yang tidak beresiko tinggi sehingga bisa diverifikasi saat internal audit (6 bulan sekali) adalah :
- ☒ Fasilitas Hygiene dan Toilet Karyawan
 - ☐ Kondisi Air untuk proses produksi
 - ☐ katering karyawan
14. Contoh pengembangan produk yang mungkin dilakukan oleh plant beverage adalah :
- ☒ pengembangan produk baru
 - ☐ perubahan formula produk
 - ☐ perubahan parameter konsentrasi H₂O₂
15. Salah satu tindakan yang dilakukan untuk menjamin bahwa perubahan terhadap produk dapat berjalan dengan lancar adalah, kecuali :
- ☒ Mempersiapkan dokumen terkait perubahan tersebut (misal : standard parameter , spec , dsb)
 - ☐ mengikuti permintaan customer tanpa memperhatikan regulasi
 - ☐ mempersiapkan sosialisasi atau pelatihan untuk karyawan terkait perubahan tersebut

Submit Answer


10. Bila anda lolos, maka tampilan akan seperti berikut :



11. Bila tidak Lolos, maka tampilan akan seperti berikut :



12. Setelah itu klik “Back to Home” dan click “Check your Training History” untuk melihat history training anda



You are logged in as : [indrajid_prayoga](#)

[Logout](#)

TRAINEE HOME PAGE

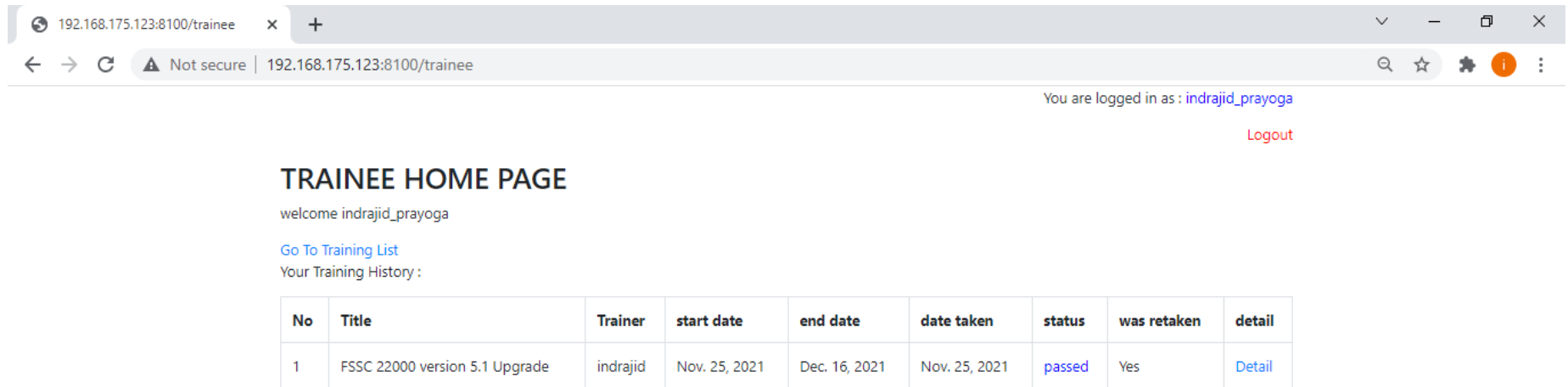
welcome indrajid_prayoga

[Go To Training List](#)

Your Training History :

No	Title	Trainer	start date	end date	date taken	status	was retaken	detail
1	FSSC 22000 version 5.1 Upgrade	indrajid	Nov. 25, 2021	Dec. 16, 2021	Nov. 25, 2021	failed	No	Detail

13. Anda dapat Mengulangi post test hingga lulus atau mendapatkan nilai yang anda inginkan , akan tetapi, status “was retaken” akan berubah dari No menjadi Yes yang menandakan anda mengambil test lebih dari satu kali



192.168.175.123:8100/trainee

Not secure | 192.168.175.123:8100/trainee

You are logged in as : [indrajid_prayoga](#)

[Logout](#)

TRAINEE HOME PAGE

welcome indrajid_prayoga

[Go To Training List](#)

Your Training History :

No	Title	Trainer	start date	end date	date taken	status	was retaken	detail
1	FSSC 22000 version 5.1 Upgrade	indrajid	Nov. 25, 2021	Dec. 16, 2021	Nov. 25, 2021	passed	Yes	Detail

Catatan : Hasil post test akan menggunakan hasil retake terbaru, bukan tertinggi.

APABILA MENEMUKAN BUG / ERROR SELAMA MENGGUNAKAN APLIKASI INI , HARAP MENGHUBUNGI INDRAJID QA

TERIMA KASIH