

# **Panduan Mengelola**

## **Website Indonesia Modifikasi Classic**



Indonesia Modifikasi Classic adalah perusahaan modifikasi mobil yang sudah berjalan sejak tahun 2020 , untuk menunjang kinerja perusahaan maka diperlukannya sebuah website. Didalam Website Indonesia Modifikasi Classic mempunyai beberapa fitur, yaitu:

- **Web Profil**  
Berisikan segala informasi dari Indonesia Modifikasi Classic yang terdiri dari lokasi, kontak, galeri dan lain-lain.
- **Tracking Progress Pesanan Client**  
Berguna bagi client untuk memantau progress pesanannya.
- **Pengelolaan data Client**  
Berfungsi untuk mengelola data client Mobil dan Kontruksi.


Didalam Website ini terdapat berbgai menu seperti menu profil, galeri, kontak, tracking, lokasi, layanan kami, FAQ.

## **Pedoman Penggunaan**

- **Baca step by step** pdf ini sampai habis lalu praktekan
- **Rekap data di system** secara berkala minimal 1 minggu atau satu bulan dan simpanlah dengan rapi di dalam folder ataupun upload di penyimpanan gogle seperti google drive atau lainnya
- **Gunakanlah dengan bijak tombol reset** karena jika melakukan reset beresiko kehilangan data secara permanen
- **Admin** berguna untuk mengelola system dan data user client sedangkan **pengelola** mengatur semuanya dan mendapat tambahan akses yaitu mengatur atau menyeting website
- **Log** berguna untuk menyimpan informasi riwayat/histori penggunaan system ini

## PROFIL

**Profil** pada Website Indonesia Modifikasi Classic berisi tentang profil perusahaan, visi dan misi perusahaan dan channel Youtube, berikut tampilan dari menu profil.





[Beranda](#)[Profil](#)[Galeri](#)[Tracking](#)[Kontak](#)[Masuk](#)


### PROFIL


#### PT. INTI MAJU CEMERLANG


Didirikan pada akhir tahun 2010 berdasarkan akte notaris No : 13 tanggal 21 Maret 2012 dan disahkan oleh Menteri Hukum dan Hak Asasi Manusia Republik Indonesia No : AHU-23016.AH.01.01. Tahun 2012 adapun bidang usahanya adalah


Pembangunan


Jasa


Perdagangan

Perindustrian

Perbengkelan

Pertanian






[Beranda](#)[Profil](#)[Galeri](#)[Tracking](#)[Kontak](#)[Masuk](#)

### VISI

Menjadi perusahaan yang unggul dan tangguh dalam bidangnya serta mampu menghadapi persaingan globals

### MISI


Bekerja Keras Menciptakan Peluang Dan Pertumbuhan Untuk Menjadi Perusahaan Yang Terbaik  
Mengutamakan Mutu Dan Pelayanan Demi Kepuasan Pelanggan  
Menjadi Mitra Usaha Yang Handal Dan Terpercaya  
Menjadi Tempat Untuk Berprestasi Mengembangkan Diri Bagi Karyawan  
Menjadi Asset Yang Berharga Dan Membanggakan Bagi Masyarakat Dan Bangsa



[Beranda](#)[Profil](#)[Galeri](#)[Tracking](#)[Kontak](#)[Masuk](#)

Menjadi tempat untuk berprestasi mengembangkan diri bagi karyawan  
Menjadi Asset Yang Berharga Dan Membanggakan Bagi Masyarakat Dan Bangsa

### Cek Youtube Kami

Tonton di 

## TRACKING

**Tracking** berguna untuk melacak pesanan client mobil maupun konstruksi, kode tracking otomatis dicetak oleh system ketika admin maupun pengelola menambahkan data client. Kode tracking tersebut diberikan kepada client agar client dapat memantau proses pesannya, berikut tampilan dari menu tracking.

**Tracking**

---

Tracking Progress Pesanan

Cari

Tampilan menu tracking ketika client melihat progress, berisi data client, gambar proses pesanan client yang diinputkan oleh admin pada **Form Edit Data Client**.

Tracking Progress Pesanan

Cari

**Tentang**



Pemilik	: Samsudin
Ponsel	: 081234567890
Alamat	: Madiun
Mobil / Tahun	: Bugatti Veyron / 2002
Nomor Polisi	: M 1234 M
Nomor Rangka	: M1234N
Nomor Mesin	: 123
Catatan	: Dibuat Menjadi Jeep

Masuk

**Pesanan Anda Telah Terdaftar**  
Sunday, 25-September-2022 12:52 pm

Proses

**Pemasangan Lampu**  
2022-09-25



Progress :  30 %

NB : Cek Progress Anda Secara Berkala\*

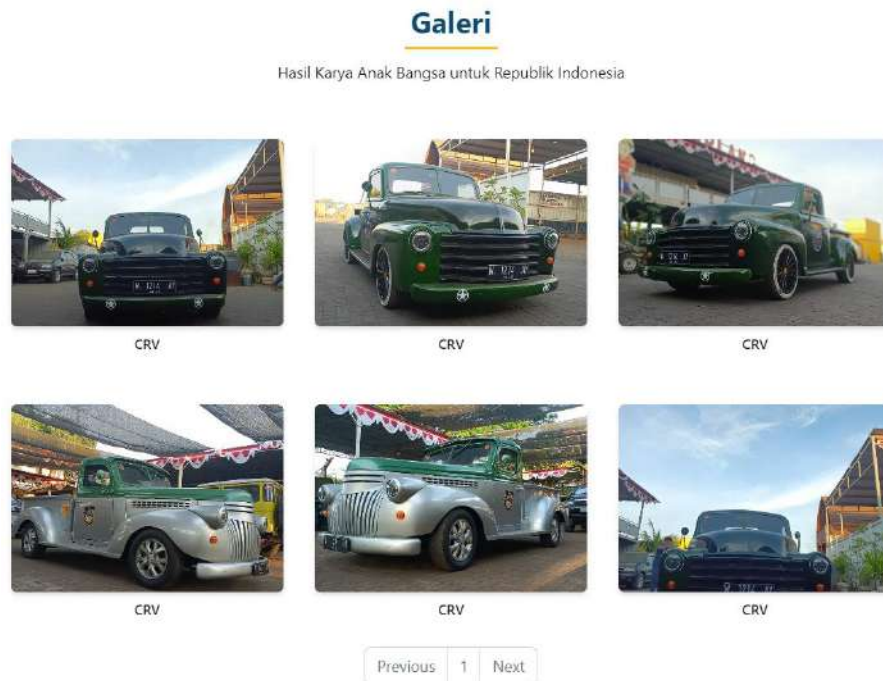
## Kontak

**Kontak** berfungsi untuk menghubungi Perusahaan Indonesia Modifikasi Classic yang berisi Lokasi, Email dan Whatsapp. Berikut tampilan halaman Kontak.

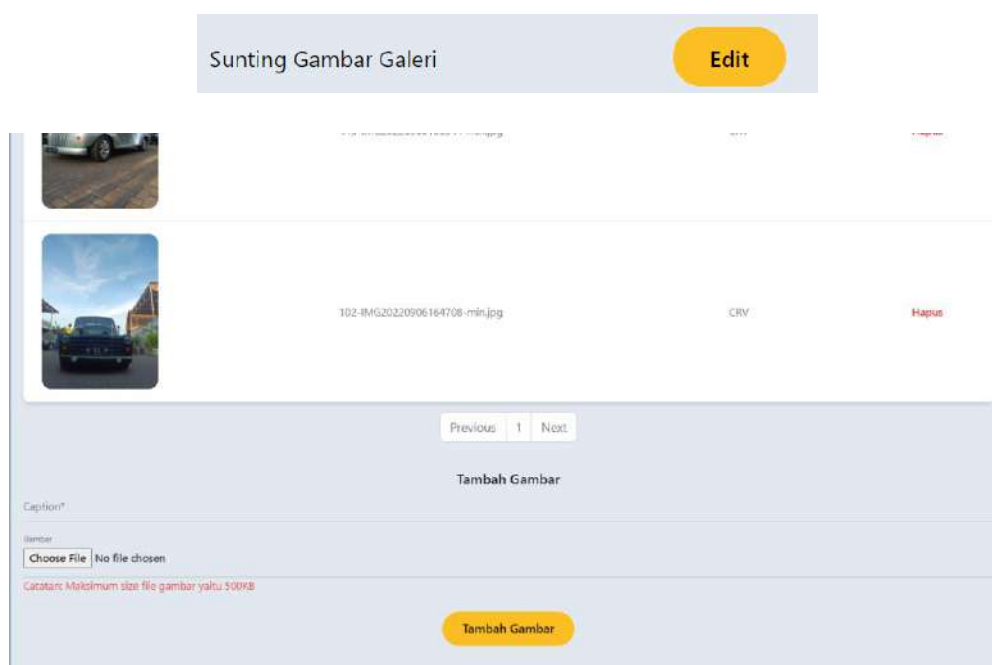


## GALERI

**Galeri** adalah sekumpulan gambar yang diupload oleh system, pada website Indonesia Modifikasi Classic berisi sekumpulan gambar mobil yang telah dimodifikasi. Seperti ini tampilan galeri Website Indonesia Modifikasi Classic.



Untuk mengedit / menyunting gambar pada galeri Website Indonesia Modifikasi Classic, Klik Masuk >> Masukkan Username dan Password >> Klik menu setting >> Klik Edit pada Sunting Gambar Galeri >> Klik Tambah Gambar >> Pilih Gambar >> Selesai.

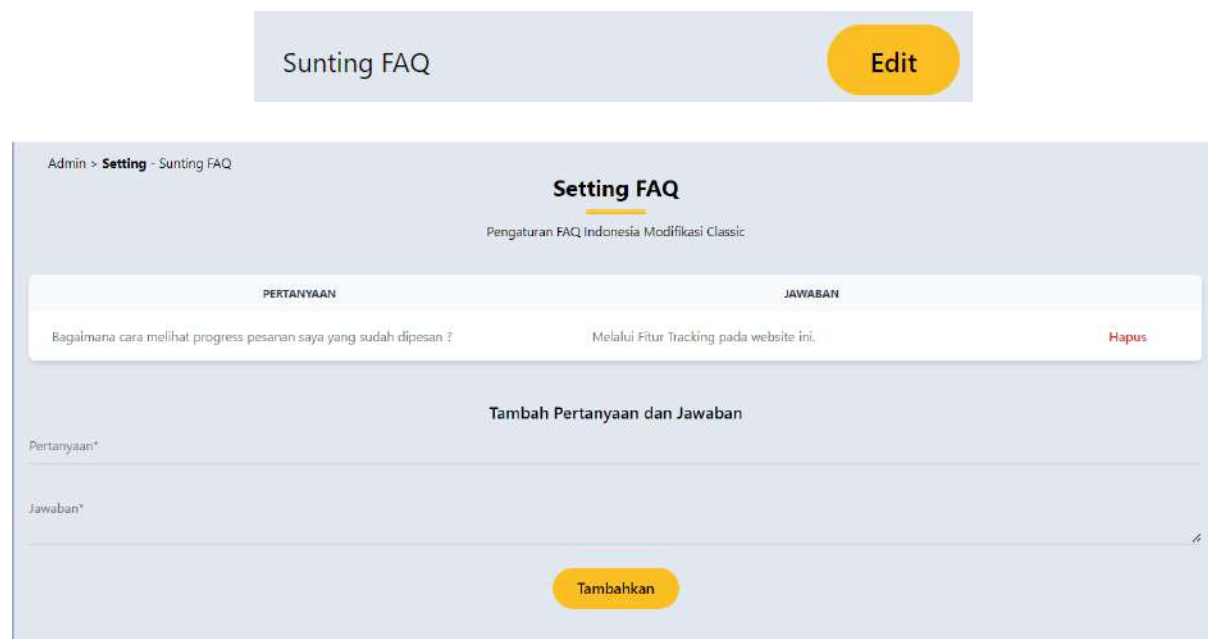


## FAQ (Frequently Asked Question)

**FAQ (Frequently Asked Questions)** adalah daftar pertanyaan umum dan jawaban tentang topik tertentu, Berikut tampilan FAQ pada Website Indonesia Modifikasi Classic.

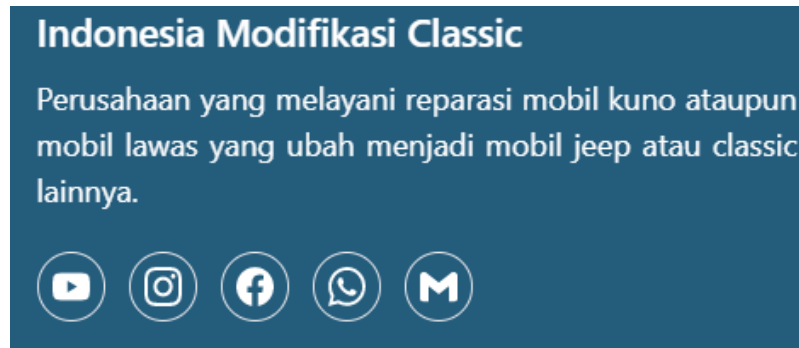


Untuk mengedit / menyunting FAQ pada Website Indonesia Modifikasi Classic, Klik Masuk >> Masukkan Username dan Password >> Klik menu setting >> Klik Edit pada Sunting FAQ >> isi Pertanyaan Serta Jawaban >> Klik Tambahkan >> Selesai.

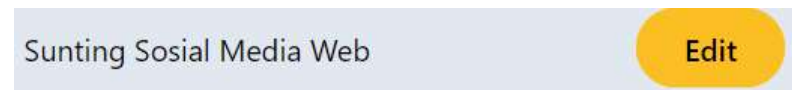


## SOSIAL MEDIA

**Indonesia Modifikasi Classic** mempunyai beberapa Sosial Media seperti Whatsapp, Email, Instagram, Facebook dan Youtube yang berguna untuk mempromosikan perusahaan ini. Letak link tersebut berada dibagian bawah website (footer)



Untuk mengedit / menyunting Link Social Media pada Website Indonesia Modifikasi Classic, Klik Masuk >> Masukkan Username dan Password >> Klik menu setting >> Klik Edit pada Sunting Sosial Media Web >> Sunting Link >> Klik Edit >> Selesai.



Admin > **Setting** - Sunting URL Sosial Media

### Setting URL

Pengaturan URL sosial media Indonesia Modifikasi Classic

Whatsapp*	<input type="text" value="https://wa.me/6261331739037"/>
Email*	<input type="text" value="imc@*****"/>
Instagram*	<input type="text" value="https://instagram.com/indonesiamodifikasiclassic27"/>
Facebook*	<input type="text" value="https://www.facebook.com/indonesiamodifikasiclassic"/>
Youtube*	<input type="text" value="https://www.youtube.com/channel/UCcj73EjHBRPSWDx8V96DpA"/>

[Edit](#)



## REKAP DATA

Pada Website Indonesia Modifikasi Classic terdapat fitur untuk merekap data client mobil, kontruksi maupun data user (admin), Untuk mengunduh rekap data pada Website Indonesia Modifikasi Classic, Klik Masuk >> Masukkan Username dan Password >> Klik menu setting >> Unduh rekap data yang anda inginkan >> Selesai

Rekap Data Client Mobil (Excel)	Unduh
Rekap Data Client Kontruksi (Excel)	Unduh
Rekap Data User/Admin (Excel)	Unduh

## Lokasi

Pada halaman **Lokasi** berisi Lokasi Kantor dan Gudang Indonesia Modifikasi Classic secara akurat melalui Google Map, berikut tampilan halaman Lokasi.

### Lokasi Kami

#### Kantor & Gudang Indonesia Modifikasi Classic

Gudang Utama dan Bengkel Indonesia Modifikasi Classic yang berlokasi di Taman Sidoarjo Jawa Timur



## Layanan Kami

Pada halaman **Layanan Kami** berisi layanan yang kami berikan kepada client, berikut tampilan dari halaman **Layanan Kami**.

### Layanan Kami



### Layanan Kami

Kami memulai perusahaan pertama kali berdasarkan kesukaan terhadap model mobil lama. Dari situ kami terdorong untuk membuat bengkel modifikasi mobil jadul seperti Mobil Willys, Rolls Royce, Defender, mobil militer dan lain lain.

Proses yang dilakukan secara bertahap dengan menemui client berdiskusi untuk menanyakan mobil apa yang di inginkan. Setelah deal model apa yang di sepakati kami akan memberitahukan berapa lama prosesnya nya dan apa saja prosesnya. kami menyediakan website tracking pesanan agar client dapat melihat proses modifikasi mobil dengan memasukkan nomer resi yang kami berikan. tanpa harus datang ke bengkel. Jika client lupa dengan nomer resi tersebut maka kami akan memberikan Data dan nomer resi tersebut.

### PT. INTI MAJU CEMERLANG

Didirikan pada akhir tahun 2010 berdasarkan akte notaris No : 13 tanggal 21 Maret 2012 dan disahkan oleh Menteri Hukum dan Hak Asasi Manusia Republik Indonesia No : AHU-23016.AH.01.01, Tahun 2012 adapun bidang usahanya adalah

- Pembangunan
- Jasa
- Perdagangan
- Perindustrian
- Perbengkelan
- Pertanian

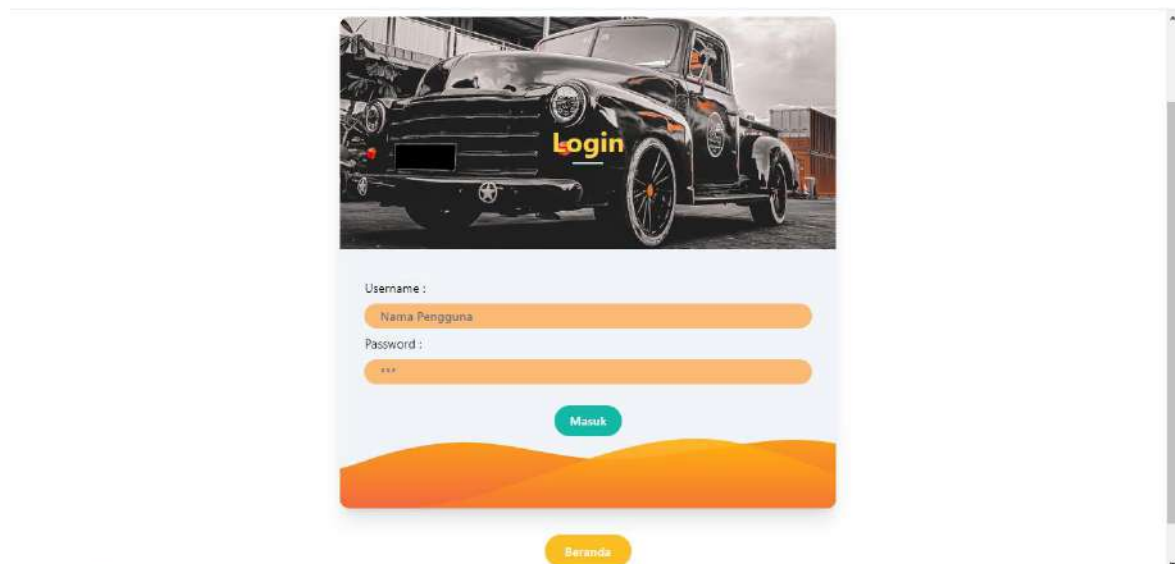


## Panduan Mengelola Data Client

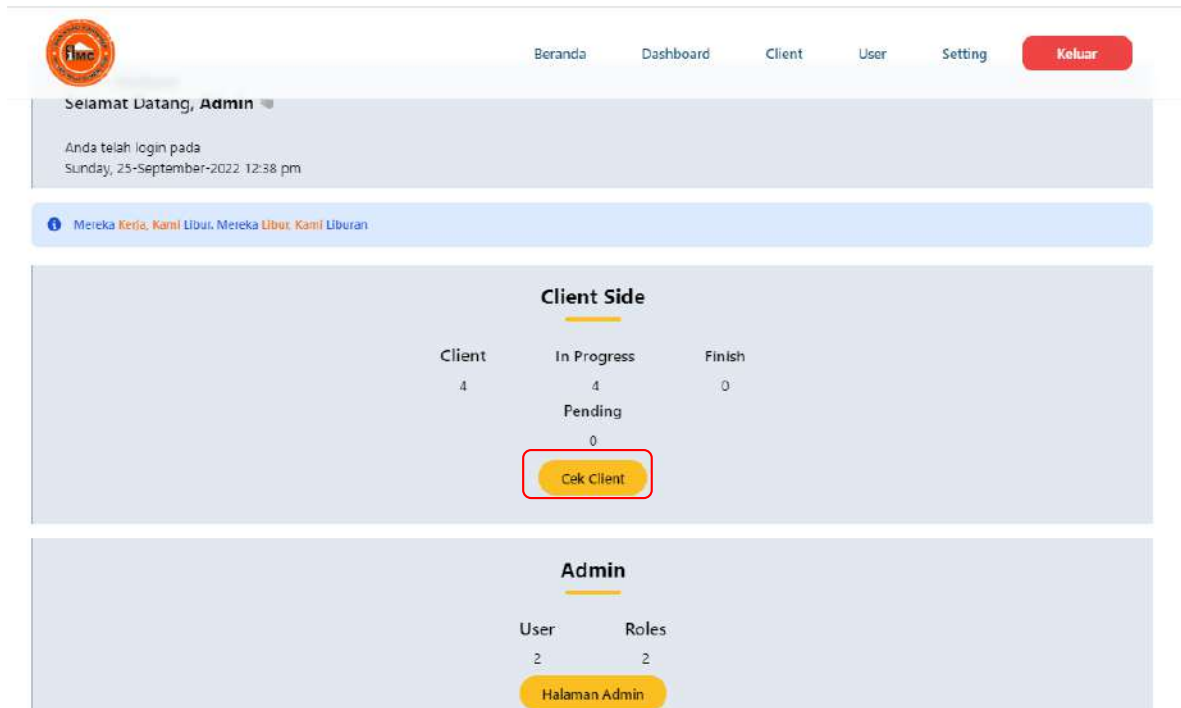
- Untuk masuk ke bagian manajemen data mobil maupun konstruksi maka klik menu **Masuk** pada pojok kanan



- Kemudian akan tampil Halaman **Login**, Masukkan **Username** dan **Password** anda



- Lalu akan masuk ke Dashboard Admin, Menu **Cek Client** berguna untuk melihat data client mobil maupun Kontruksi



The screenshot shows the Admin Dashboard with a sidebar menu and a main content area. The sidebar menu includes Beranda, Dashboard, Client, User, Setting, and Keluar. The main content area displays the following statistics:

**Client Side**

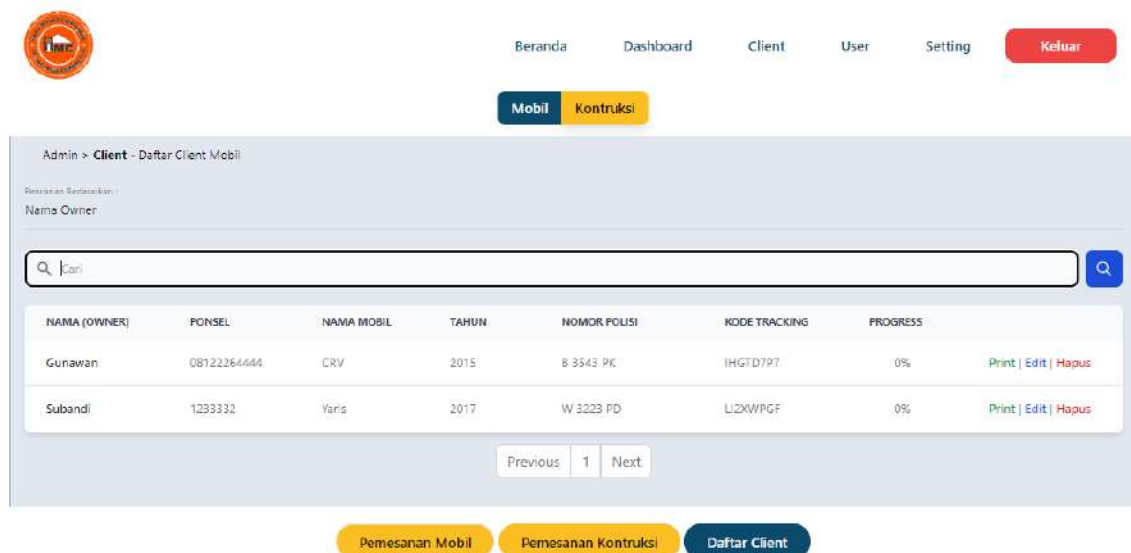
Client	In Progress	Finish
4	4	0
Pending		
0		

**Admin**

User	Roles
2	2

A red box highlights the **Cek Client** button in the Client Side section.

- Tampilan menu **Daftar Client Mobil**

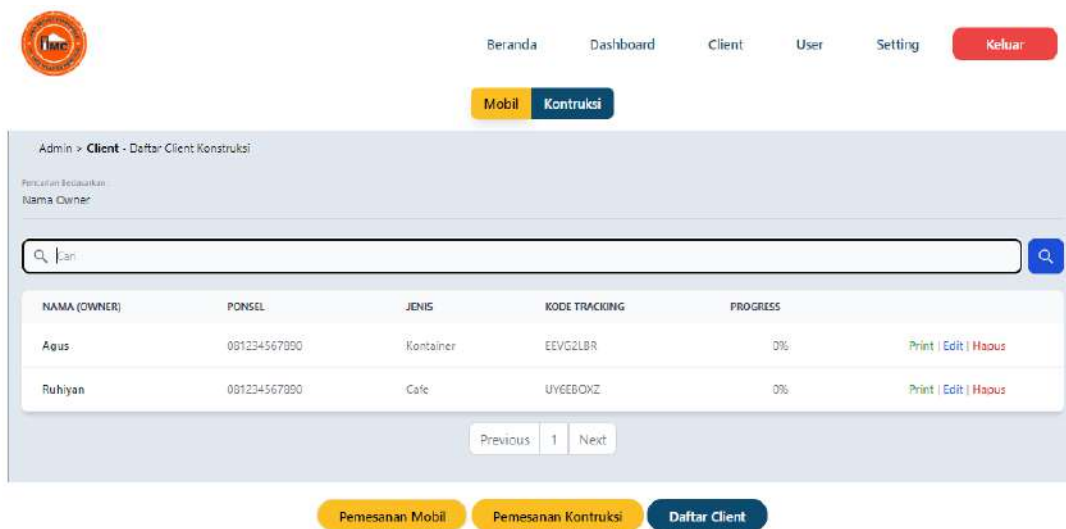


The screenshot shows the **Daftar Client Mobil** menu. The sidebar menu includes Mobil and Kontruksi. The main content area displays the following table:

NAMA (OWNER)	PONSEL	NAMA MOBIL	TAHUN	NOMOR POLISI	KODE TRACKING	PROGRESS
Gunawan	08122264644	CRV	2015	B 3543 PK	IHGTD797	0%
Subandi	1233332	Varis	2017	W 3223 PD	LI2XWPGF	0%

Below the table, there are buttons for **Pemesanan Mobil**, **Pemesanan Kontruksi**, and **Daftar Client**.

- Tampilan menu **Daftar Client Kontruksi**



The screenshot displays a web application interface for managing construction clients. At the top, there is a navigation bar with a logo on the left and links for Beranda, Dashboard, Client, User, Setting, and a red Keluar button. Below the navigation bar, there are two tabs: Mobil and Kontruksi, with Kontruksi being the active tab. The main content area shows a breadcrumb trail: Admin > Client - Daftar Client Konstruksi. Below this, there is a section for Pencarian Berdasarkan Nama Owner with a search input field containing 'Can' and a search button. A table lists the clients with columns for NAMA (OWNER), PONSEL, JENIS, KODE TRACKING, and PROGRESS. The table contains two entries: Agus (Kontainer) and Ruhiyan (Cafe). Each entry has links for Print, Edit, and Hapus. At the bottom of the table, there are Previous, 1, and Next pagination buttons. Below the table, there are three buttons: Pemesanan Mobil, Pemesanan Kontruksi, and Daftar Client.

Admin > Client - Daftar Client Konstruksi

Pencarian Berdasarkan  
Nama Owner

Can

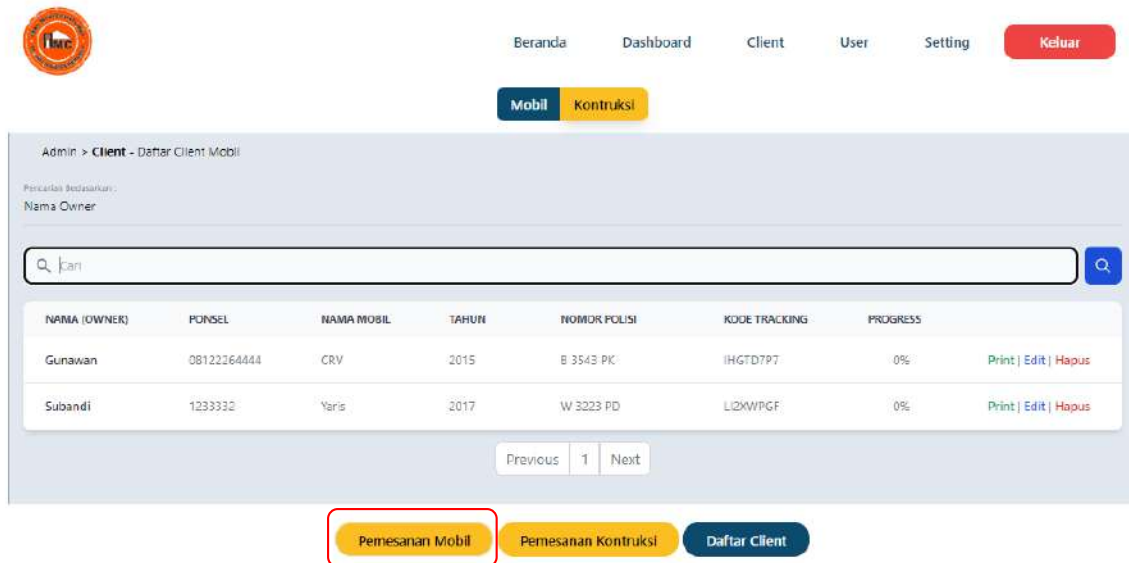
NAMA (OWNER)	PONSEL	JENIS	KODE TRACKING	PROGRESS	
Agus	081234567890	Kontainer	EEVG2LBR	0%	<a href="#">Print</a>   <a href="#">Edit</a>   <a href="#">Hapus</a>
Ruhiyan	081234567890	Cafe	UYEEDBOXZ	0%	<a href="#">Print</a>   <a href="#">Edit</a>   <a href="#">Hapus</a>

Previous 1 Next

Pemesanan Mobil Pemesanan Kontruksi Daftar Client

## Mengelola Data Client Mobil

- Jika admin maupun pengelola ingin menambah **data client mobil**, maka klik menu **Pemesanan Mobil**



Admin > Client - Daftar Client Mobil

Pencarian Berdasarkan:

Nama Owner

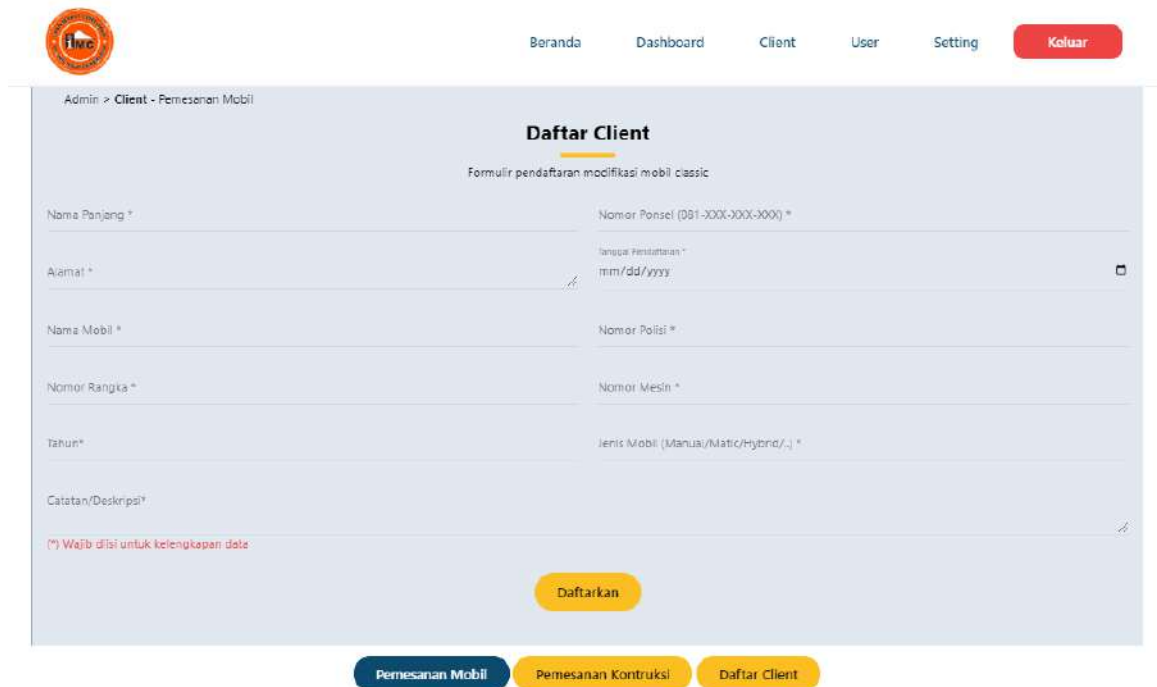
Q Cari

NAMA (OWNER)	PONSEL	NAMA MOBIL	TAHUN	NOMOR POLISI	KODE TRACKING	PROGRESS
Gunawan	08122164444	CRV	2015	B 3543 PK	IHGTD7P7	0% <a href="#">Print</a>   <a href="#">Edit</a>   <a href="#">Hapus</a>
Subandi	1233332	Yaris	2017	W 3223 PD	LI2XWPGF	0% <a href="#">Print</a>   <a href="#">Edit</a>   <a href="#">Hapus</a>

Previous 1 Next

Pemesanan Mobil Pemesanan Kontruksi Daftar Client

- Kemudian akan muncul form pengisian data, isikan form sesuai dengan data client.



Admin > Client - Pemesanan Mobil

### Daftar Client

Formulir pendaftaran modifikasi mobil classic

Nama Panjang \*

Alamat \*

Nama Mobil \*

Nomor Rangka \*

Tahun \*

Catatan/Deskripsi \*

Nomor Ponsel (081-XXX-XXX-XXX) \*

Tanggal Pendaftaran \*

Nomor Polisi \*

Nomor Mesin \*

Jenis Mobil (Manual/Matic/Hybrid/...) \*

(\*) Wajib diisi untuk kelengkapan data

Daftarkan

Pemesanan Mobil Pemesanan Kontruksi Daftar Client

- Berikut ini contoh pengisian Form pada Client Mobil

Admin > Client - Pemesanan Mobil

### Daftar Client

Formulir pendaftaran modifikasi mobil classic

Nama Pemesan *	Samsudin	Nomor Ponsel (081-XXX-XXX-XXX) *	081234567890
Alamat *	Madura	Tanggal Pendaftaran *	09/25/2022
Nama Mobil *	Bugatti Veyron	Nomor Polisi *	M 1234 M
Nomor Rangka *	M1234N	Nomor Mesin *	123
Tahun *	2002	Jenis Mobil (Manual/Matic/Auto) *	Manual
Warna/Desain *	Dibuat Menjadi Jeep		

(\*) Wajib diisi untuk kelengkapan data

Daftarkan

Pemesanan Mobil Pemesanan Kontruksi Daftar Client

- Setelah selesai melakukan pengisi data, maka klik **Daftarkan**

Admin > Client - Pemesanan Mobil

### Daftar Client

Formulir pendaftaran modifikasi mobil classic

Nama Pemesan *	Samsudin	Nomor Ponsel (081-XXX-XXX-XXX) *	081234567890
Alamat *	Madura	Tanggal Pendaftaran *	09/25/2022
Nama Mobil *	Bugatti Veyron	Nomor Polisi *	M 1234 M
Nomor Rangka *	M1234N	Nomor Mesin *	123
Tahun *	2002	Jenis Mobil (Manual/Matic/Auto) *	Manual
Warna/Desain *	Dibuat Menjadi Jeep		

(\*) Wajib diisi untuk kelengkapan data

Daftarkan

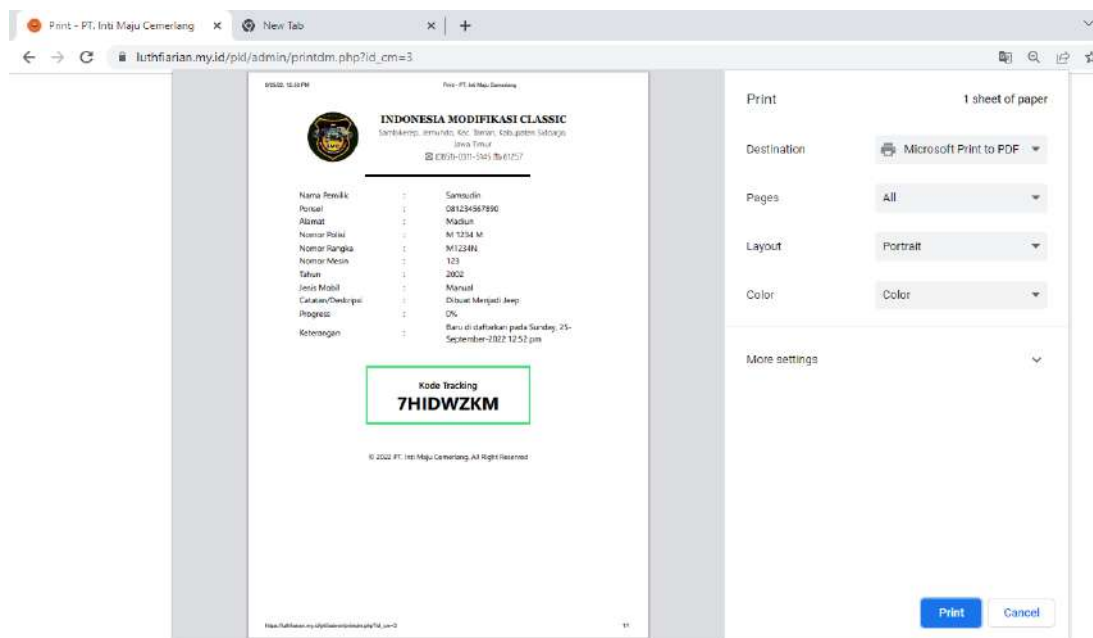
Pemesanan Mobil Pemesanan Kontruksi Daftar Client



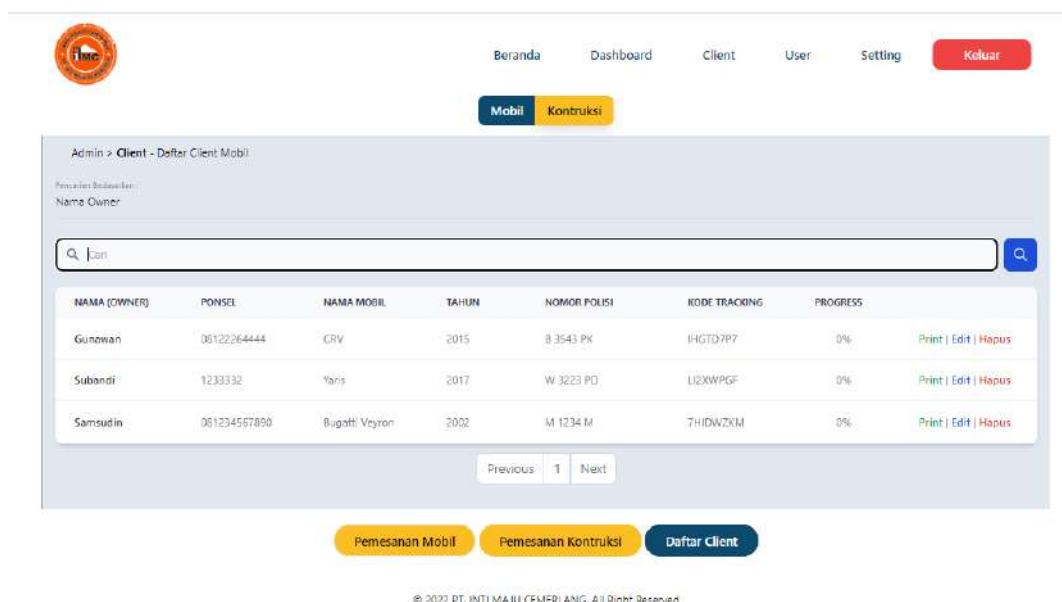
- Jika data sukses ditambahkan akan keluar notifikasi berikut, Lalu klik **OK**



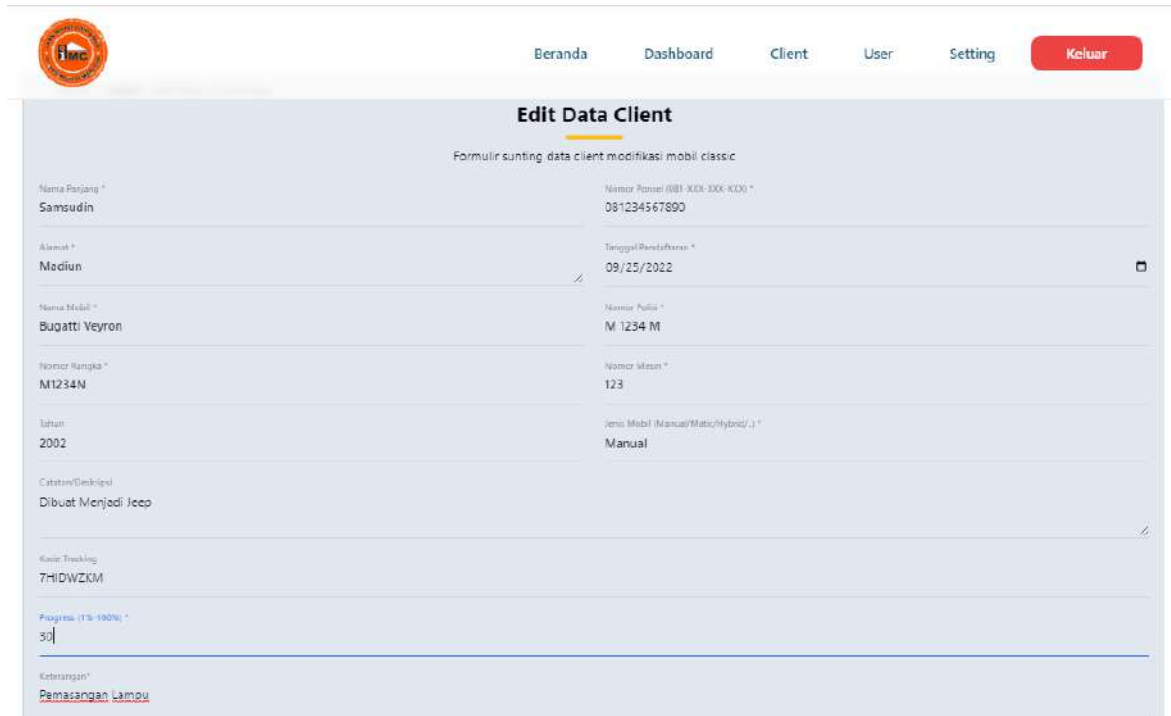
- Sistem akan langsung mengarahkan untuk mencetak data client dan secara otomatis memunculkan **Code Tracking** milik client, Jika ingin mencetak klik **Print** dan jika tidak ingin mencetak klik **Cancel**



- Contoh data dengan **Nama (Owner) Samsudin** sudah berhasil ditambahkan, Untuk melakukan Update terhadap Client Samsudin maka Klik **Edit** pada Data Client Samsudin.



- Kemudian akan muncul **Form Edit Data Client**. Pada form tersebut ada form **Progress** yang digunakan untuk mengukur berapa persen progress pengerjaan mobil client. Contoh di gambar Progress sudah diisi 30 yang artinya Progress Pengerjaan Mobil Client Samsudin sudah mencapai 30%.

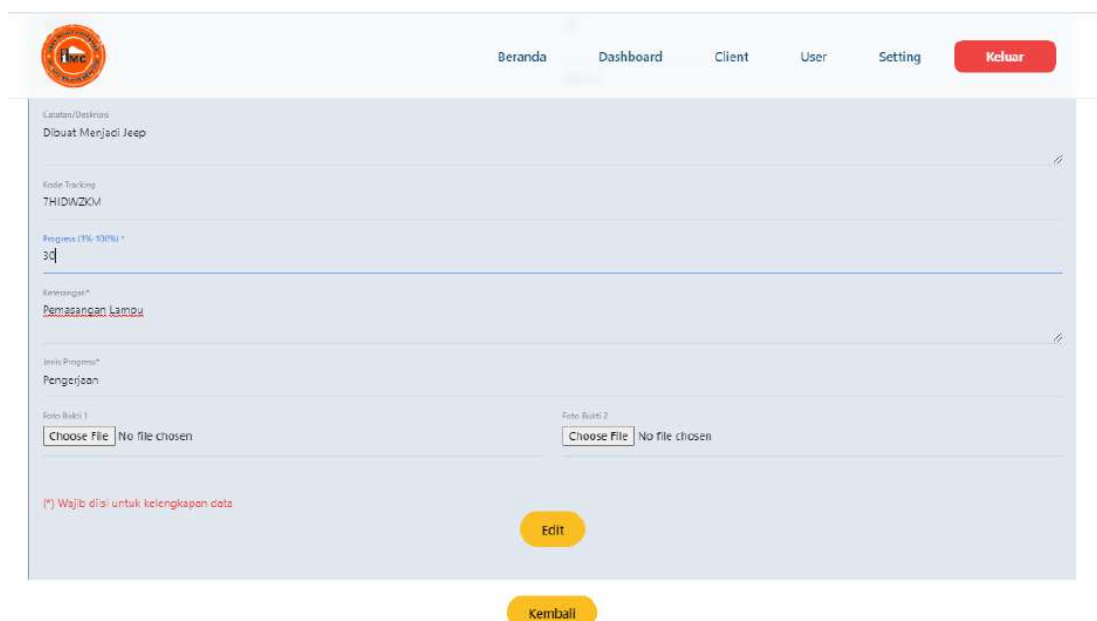


**Edit Data Client**

Formulir sunting data client modifikasi mobil classic

Nama Panjang *	Samsudin	Nomor Ponsel (081-XXX-XXX-XXXX) *	081234567890
Alamat *	Medan	Tanggal Pendaftaran *	09/25/2022
Nama Mobil *	Bugatti Veyron	Nomor Polisi *	M 1234 M
Nomor Rangka *	MT234N	Nomor Mesin *	123
Tahun	2002	Jenis Mobil (Manual/Matic/Hybrid/ ) *	Manual
Catatan/Deskripsi	Dibuat Menjadi Jeep		
Kode Tracking	7HIDWZKM		
Progress (1% - 100%) *	30		
Keterangan *	Pemasangan Lampu		

Terdapat juga form **Keterangan** yang berguna untuk menunjukan sampai mana proses pengerjaan dari Mobil Client Samsudin, Contohnya seperti pemasangan lampu, Yang artinya bahwa pengerjaan Mobil Client Samsudin sudah sampai pemasangan lampu. Kemudian Upload Foto jika mobil tersebut sudah sampai pada Pemasangan Lampu pada form **Foto Bukti 1** dan **Foto Bukti 2**



Catatan/Deskripsi

Dibuat Menjadi Jeep

Kode Tracking

7HIDWZKM

Progress (1% - 100%) \*

30

Keterangan \*

Pemasangan Lampu

Jenis Progress \*

Pengerjaan

Foto Bukti 1

Choose File No file chosen

Foto Bukti 2

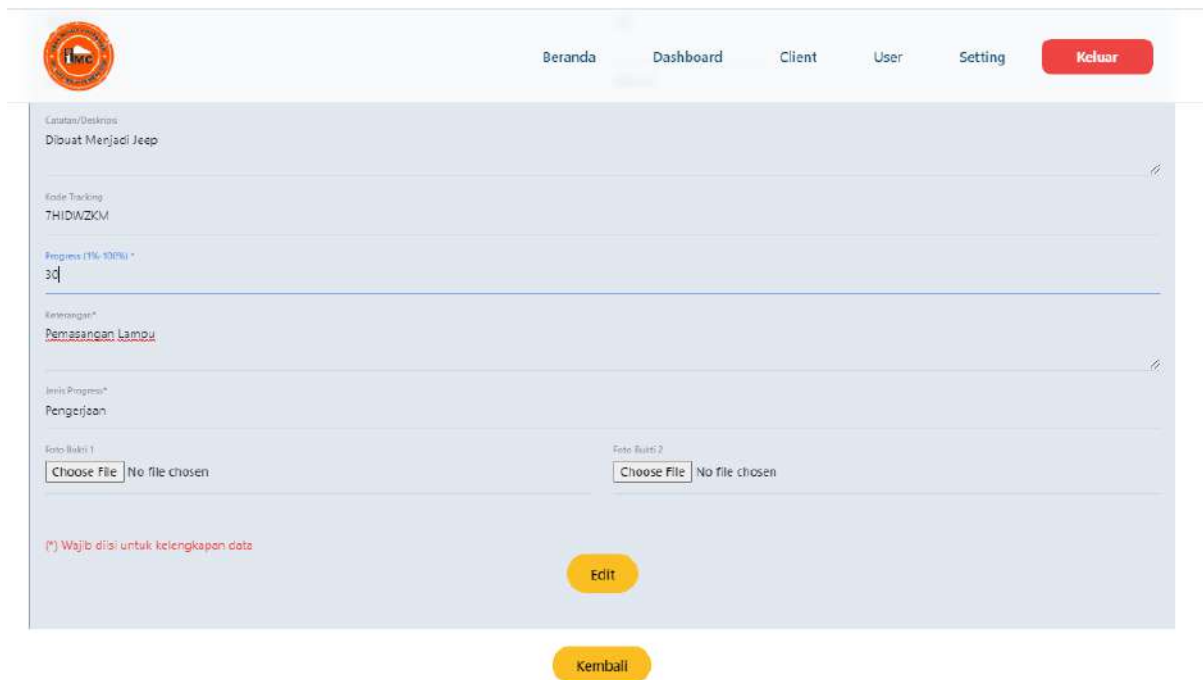
Choose File No file chosen

(\*) Wajib diisi untuk kelengkapan data

Edit

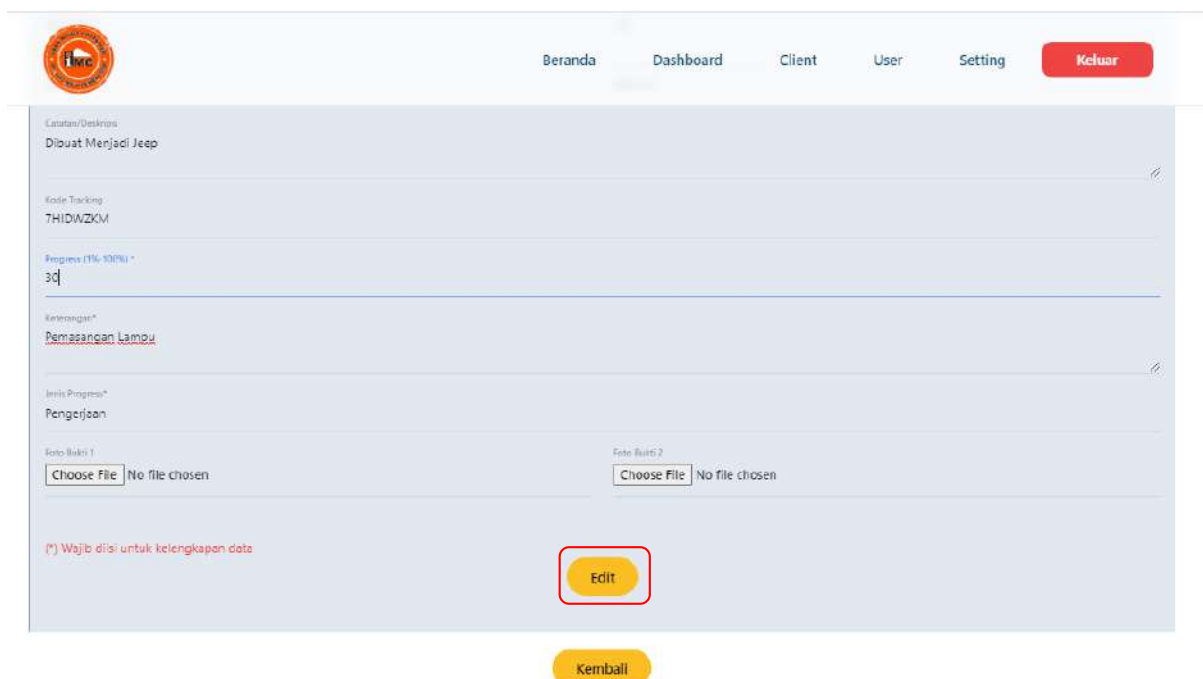
Kembali

- Jika Mobil sudah dikerjakan maka ganti Form Jenis Progress menjadi **Pengerjaan**, Apabila mobil tidak dikerjakan karena faktor tertentu maka ganti Jenis Progress menjadi **Pending**.



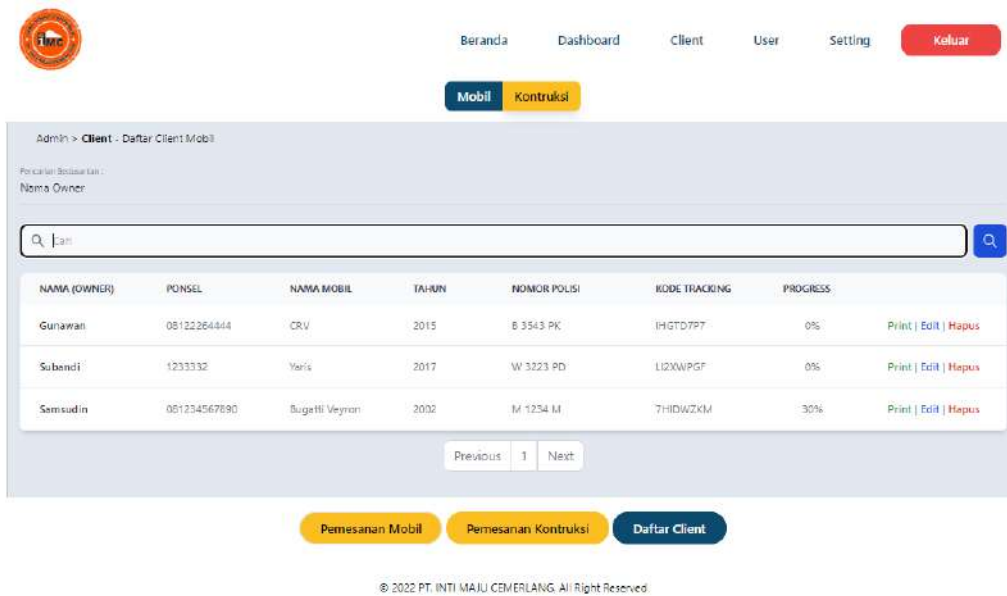
The screenshot shows a web application interface for vehicle progress tracking. At the top, there is a navigation bar with a logo on the left and links for 'Beranda', 'Dashboard', 'Client', 'User', 'Setting', and a red 'Keluar' button. The main form area has a light blue background and contains the following fields: 'Catatan/Deskripsi' with the value 'Dibuat Menjadi Jeep', 'Kode Tracking' with the value '7HIDWZKM', 'Progress (1% - 100%)' with a value of '30', 'Keterangan\*' with the value 'Pemasangan Lampu', and 'Jenis Progress\*' with the value 'Pengerjaan'. Below these fields are two file upload sections: 'Foto Bukti 1' and 'Foto Bukti 2', each with a 'Choose File' button and the text 'No file chosen'. At the bottom of the form, there is a red error message: '(\*) Wajib diisi untuk kelengkapan data'. Below the form, there are two yellow buttons: 'Edit' and 'Kembali'.

- Jika data sudah diupdate lalu klik **Edit**



This screenshot is identical to the one above, showing the same vehicle progress form. The only difference is that the 'Edit' button at the bottom of the form is highlighted with a red rectangular border, indicating it should be clicked after updating the data.

- Data Client Samsudin sudah diupdate

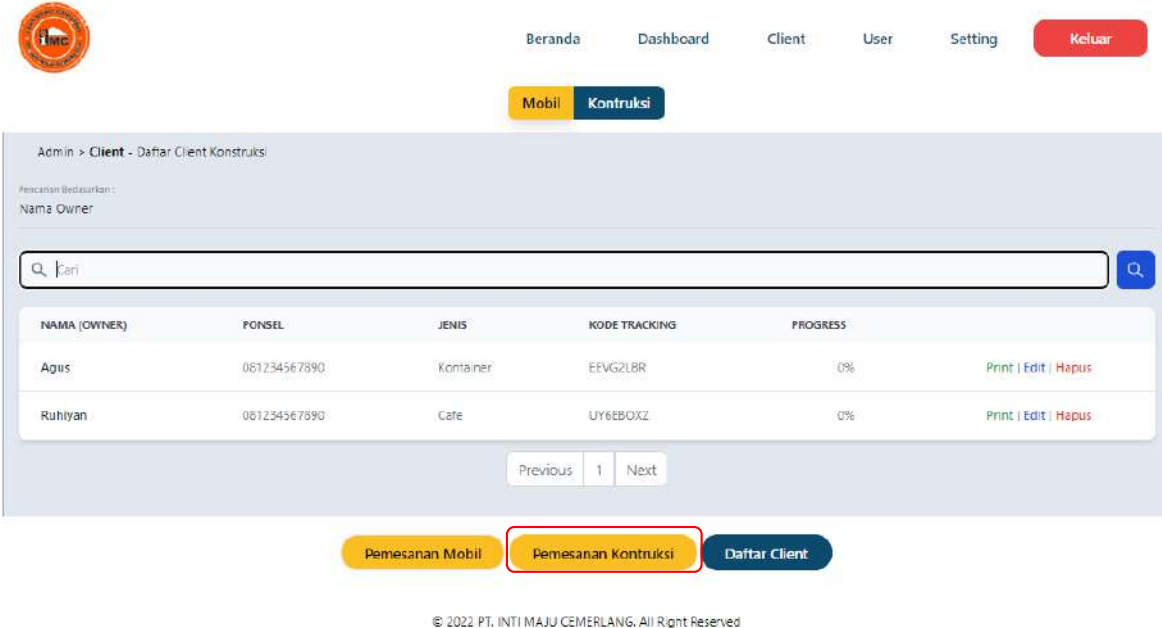


The screenshot shows a web application interface for managing clients. At the top, there is a navigation bar with a logo on the left and links for Beranda, Dashboard, Client, User, Setting, and a red button labeled Keluar. Below the navigation bar, there are two tabs: Mobil and Kontruksi. The main content area is titled 'Admin > Client - Daftar Client Mobil'. It includes a search bar with the placeholder text 'Pencarian'. Below the search bar is a table with the following columns: NAMA (OWNER), PONSEL, NAMA MOBIL, TAHUN, NOMOR POLISI, KODE TRACKING, and PROGRESS. The table contains three rows of data. The first row is for 'Gunawan' with a phone number '08122264444', car model 'CRV', year '2015', license plate 'B 3543 PK', tracking code 'IHGT07PT', and progress '0%'. The second row is for 'Subendi' with a phone number '1233332', car model 'Yaris', year '2017', license plate 'W 3223 PD', tracking code 'L12XWPGF', and progress '0%'. The third row is for 'Samsudin' with a phone number '081234567890', car model 'Bugatti Veyron', year '2002', license plate 'M 1234 M', tracking code '7H1DWZKM', and progress '30%'. Each row has links for 'Print', 'Edit', and 'Hapus'. Below the table is a pagination bar with 'Previous', '1', and 'Next' buttons. At the bottom of the page, there are three buttons: 'Pemesanan Mobil', 'Pemesanan Kontruksi', and 'Daftar Client'. The footer contains the copyright notice '© 2022 PT. INTI MAJU CEMERLANG. All Right Reserved.'

NAMA (OWNER)	PONSEL	NAMA MOBIL	TAHUN	NOMOR POLISI	KODE TRACKING	PROGRESS
Gunawan	08122264444	CRV	2015	B 3543 PK	IHGT07PT	0%
Subendi	1233332	Yaris	2017	W 3223 PD	L12XWPGF	0%
Samsudin	081234567890	Bugatti Veyron	2002	M 1234 M	7H1DWZKM	30%

## Mengelola Data Client Kontruksi

- Jika admin maupun pengelola ingin menambah **data client kontruksi**, maka klik menu **Pemesanan Kontruksi**

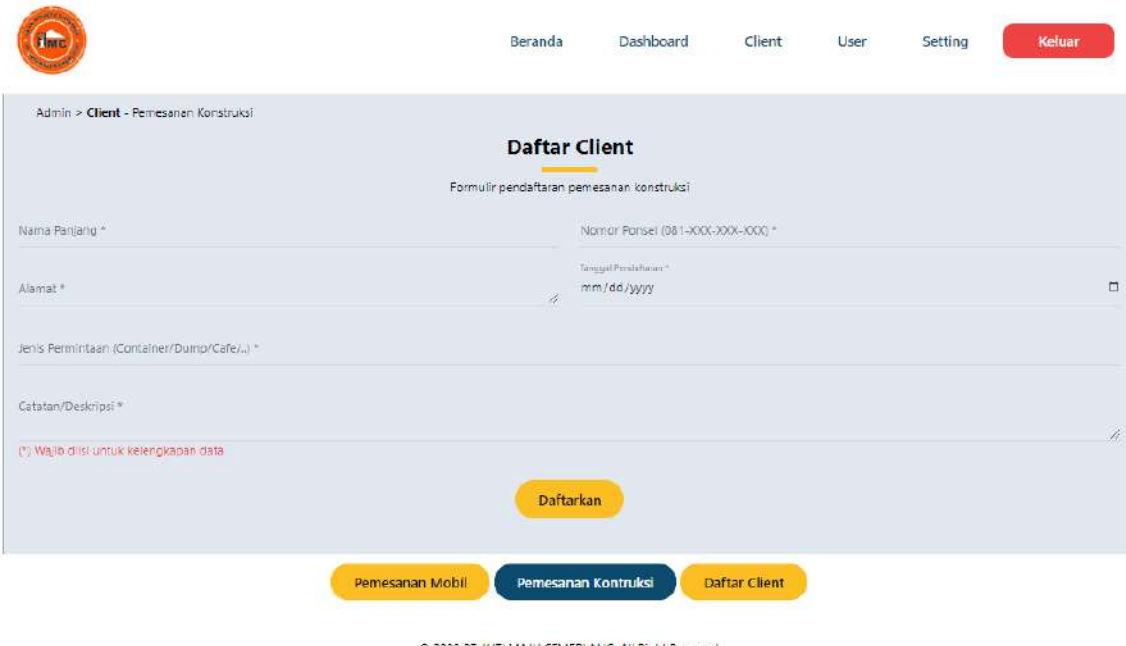


The screenshot shows the 'Daftar Client Kontruksi' page. At the top, there is a navigation bar with links: Beranda, Dashboard, Client, User, Setting, and a red 'Keluar' button. Below the navigation bar, there are two tabs: 'Mobil' and 'Kontruksi', with 'Kontruksi' being the active tab. The main content area has a breadcrumb 'Admin > Client - Daftar Client Kontruksi' and a sub-header 'Pemesanan Berdasarkan: Nama Owner'. There is a search bar with the placeholder 'Cari'. Below the search bar is a table with the following data:

NAMA (OWNER)	PONSEL	JENIS	KODE TRACKING	PROGRESS	
Agus	081234567890	Kontainer	EEVG2LBR	0%	<a href="#">Print</a>   <a href="#">Edit</a>   <a href="#">Hapus</a>
Ruhyan	081234567890	Cafe	UY6EBOXZ	0%	<a href="#">Print</a>   <a href="#">Edit</a>   <a href="#">Hapus</a>

Below the table is a pagination control showing 'Previous', '1', and 'Next'. At the bottom of the page, there are three buttons: 'Pemesanan Mobil', 'Pemesanan Kontruksi' (highlighted with a red box), and 'Daftar Client'. The footer contains the text '© 2022 PT. INTI MAJU CEMERLANG, All Right Reserved'.

- Kemudian akan muncul form pengisian data, isikan form sesuai dengan data client.



The screenshot shows the 'Daftar Client' form. At the top, there is a navigation bar with links: Beranda, Dashboard, Client, User, Setting, and a red 'Keluar' button. Below the navigation bar, there are three tabs: 'Pemesanan Mobil', 'Pemesanan Kontruksi', and 'Daftar Client', with 'Daftar Client' being the active tab. The main content area has a breadcrumb 'Admin > Client - Pemesanan Kontruksi' and a sub-header 'Daftar Client'. Below the sub-header is a form with the following fields:

- Nama Panjang \*
- Nomor Ponsel (081-XXX-XXX-XXXX) \*
- Alamat \*
- Tanggal Pendaftaran \*
- Jenis Permintaan: (Container/Dump/Cafe,...) \*
- Catatan/Deskripsi \*

Below the form is a red error message: '(\*) Wajib diisi untuk kelengkapan data'. At the bottom of the form is a yellow 'Daftarkan' button. Below the form, there are three buttons: 'Pemesanan Mobil', 'Pemesanan Kontruksi', and 'Daftar Client' (highlighted with a blue box). The footer contains the text '© 2022 PT. INTI MAJU CEMERLANG, All Right Reserved'.

- Berikut ini contoh pengisian Form pada Client Mobil

Admin > Client > Pemesanan Konstruksi

### Daftar Client

Formulir pendaftaran pemesanan konstruksi:

Nama Panjang \*  
Naruto

Alamat \*  
Konoha

Jenis Pemesanan (Container/Dempul/Cafe) \*  
Cafe

Cekatan/Dokirga \*  
Berwarna Hijau

(\*) Wajib diisi untuk kelengkapan data

Daftarkan

Pemesanan Mobil Pemesanan Konstruksi Daftar Client

© 2022 PT. INTI MAJU CEMERLANG, All Right Reserved

- Setelah selesai melakukan pengisi data, maka klik **Daftarkan**

Admin > Client > Pemesanan Konstruksi

### Daftar Client

Formulir pendaftaran pemesanan konstruksi:

Nama Panjang \*  
Naruto

Alamat \*  
Konoha

Jenis Pemesanan (Container/Dempul/Cafe) \*  
Cafe

Cekatan/Dokirga \*  
Berwarna Hijau

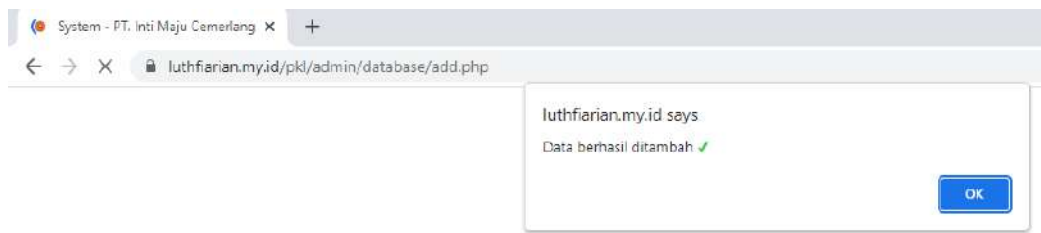
(\*) Wajib diisi untuk kelengkapan data

Daftarkan

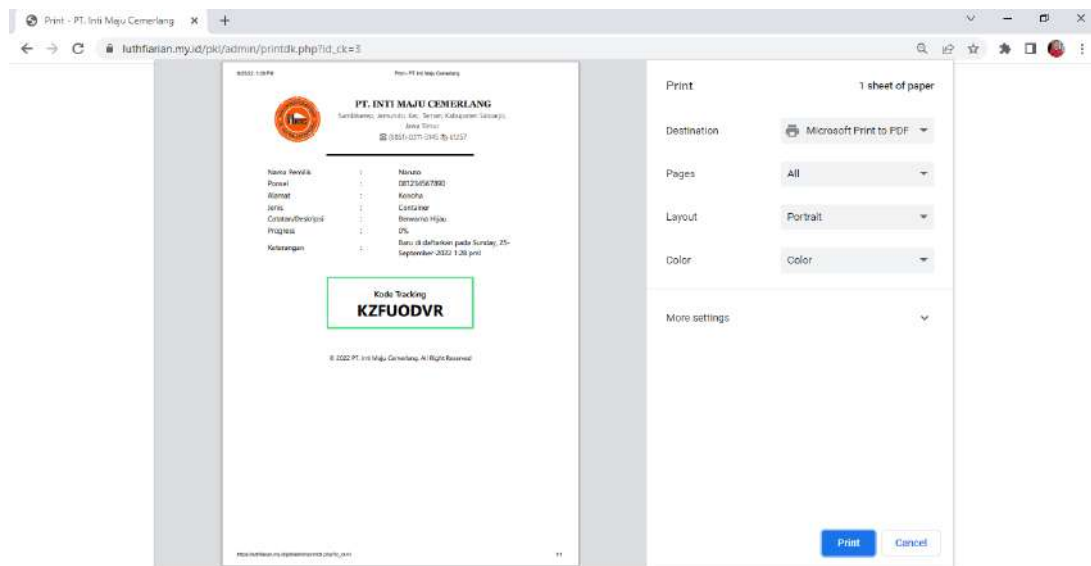
Pemesanan Mobil Pemesanan Konstruksi Daftar Client

© 2022 PT. INTI MAJU CEMERLANG, All Right Reserved

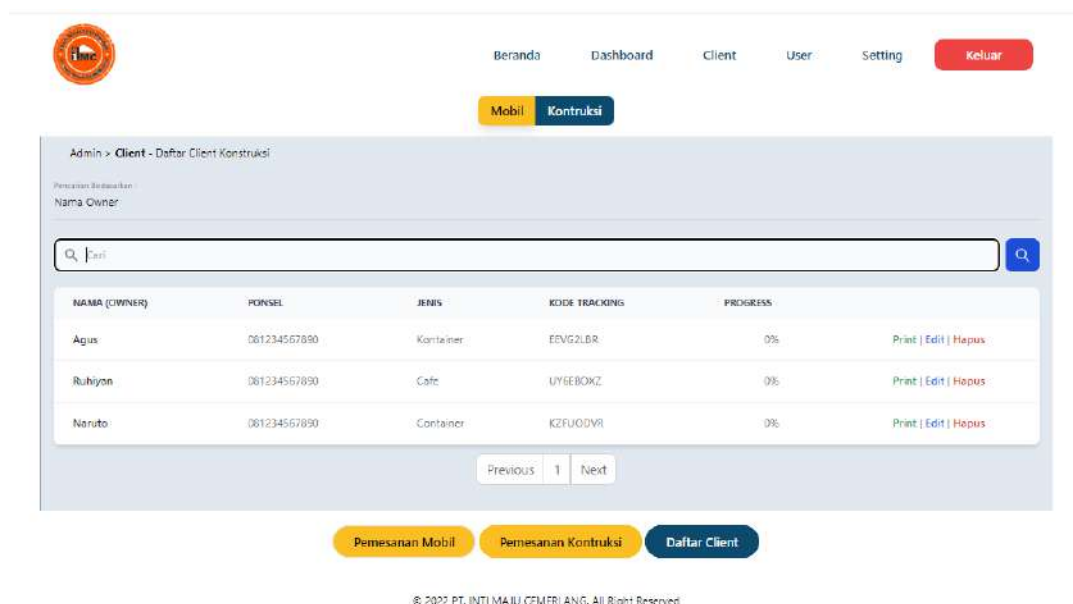
- Jika data sukses ditambahkan akan keluar notifikasi berikut, Lalu klik **OK**



- Sistem akan langsung mengarahkan untuk mencetak data client dan secara otomatis memunculkan **Kode Tracking** milik client, Jika ingin mencetak klik **Print** dan jika tidak ingin mencetak klik **Cancel**



- Contoh data dengan **Nama (Owner) Naruto** sudah berhasil ditambahkan, Untuk melakukan Update terhadap Client Naruto maka Klik **Edit** pada Data Client Naruto.



- Kemudian akan muncul **Form Edit Data Client**. Pada form tersebut ada form **Progress** yang digunakan untuk mengukur berapa persen progress pengerjaan container client. Contoh di gambar Progress sudah diisi 30 yang artinya Progress Pengerjaan container client Naruto sudah mencapai 30%.

Admin > Client - Edit Data Client Kontruksi

### Edit Data Client

Formulir sunting data client kontruksi

Nama Panjang *	Nomor Ponsel (081- 999- 999- 999) *
Naruto	081234567890
Alamat *	Tanggal Penastaraan *
Konoha	09/14/2022
Jenis Perawatan (Container/Camp/Cafe/...) *	
Container	
Catatan/Deskripsi *	
Berwarna Hijau	
Kode Tracking	
KZFUDVVR	
Progress (1% - 100%) *	
30	
Keterangan*	
Memasuki Tahap Pengelasan	
Keterangan Progress*	
Pengerjaan	
Foto Bukti 1	Foto Bukti 2
Choose File No file chosen	Choose File No file chosen

Terdapat juga form **Keterangan** yang berguna untuk menunjukan sampai mana proses pengerjaan dari Container Client Naruto, Contohnya seperti Memasuki Tahap Pengelasan, Yang artinya bahwa pengerjaan Container Client Naruto sudah sampai Tahap Pengelasan. Kemudian Upload Foto jika container tersebut sudah sampai Tahap Pengelasan pada form **Foto Bukti 1** dan **Foto Bukti 2**

Container

Catatan/Deskripsi \*

Berwarna Hijau

Kode Tracking

KZFUDVVR

Progress (1% - 100%) \*

30

Keterangan\*

Memasuki Tahap Pengelasan

Keterangan Progress\*

Pengerjaan

Foto Bukti 1

Choose File No file chosen

Foto Bukti 2

Choose File No file chosen

(\*) Wajib diisi untuk kelengkapan data

Edit

Kembali



- Jika Container sudah dikerjakan maka ganti Form Jenis Progress menjadi **Pengerjaan**, Apabila Container tidak dikerjakan karena faktor tertentu maka ganti Jenis Progress menjadi **Pending**.

Container

Container/Deskripsi \*  
Berwarna Hijau

Kode Tracking  
KZFUODVR

Progress (1% - 100%) \*  
30

Keterangan\*  
Memasuki Tahap Pengelasan

Keterangan Progress\*  
Pengerjaan

Foto Bukti 1  
Choose File No file chosen

Foto Bukti 2  
Choose File No file chosen

(\*) Wajib diisi untuk kelengkapan data

Edit

Kembali

- Jika data sudah diupdate lalu klik **Edit**

Container

Container/Deskripsi \*  
Berwarna Hijau

Kode Tracking  
KZFUODVR

Progress (1% - 100%) \*  
30

Keterangan\*  
Memasuki Tahap Pengelasan

Keterangan Progress\*  
Pengerjaan

Foto Bukti 1  
Choose File No file chosen


Foto Bukti 2  
Choose File No file chosen

(\*) Wajib diisi untuk kelengkapan data

Edit

Kembali

- Data Client Naruto sudah diupdate



[Beranda](#)[Dashboard](#)[Client](#)[User](#)[Setting](#)[Keluar](#)

[Mobil](#)[Kontruksi](#)

Admin > **Client** - Daftar Client Konstruksi

Pencarian Berdasarkan :  
Nama Owner

NAMA (OWNER)	PONSEL	JENIS	KODE TRACKING	PROGRESS	
Agus	081234567890	Kontainer	EEVG2LBR	0%	<a href="#">Print</a>   <a href="#">Edit</a>   <a href="#">Hapus</a>
Ruhiyan	081234567890	Cafe	UY6EBOXZ	0%	<a href="#">Print</a>   <a href="#">Edit</a>   <a href="#">Hapus</a>
Naruto	081234567890	Container	KZFUODVR	30%	<a href="#">Print</a>   <a href="#">Edit</a>   <a href="#">Hapus</a>

[Previous](#) [1](#) [Next](#)

[Pemesanan Mobil](#)[Pemesanan Kontruksi](#)[Daftar Client](#)

© 2022 PT. INTI MAJU CEMERLANG. All Right Reserved

## Fitur yang didapatkan oleh Pengelola

**(HATI-HATI JIKA MENGGUNAKAN RESET DATA TIDAK AKAN BISA DI KEMBALIKAN)**

- **LOG**

adalah riwayat atau histori login yang tercatat didalam SYSTEM

- **RESET Data Client Mobil**

Merreset data data yang ada didalam client mobil

- **Reset Data Client Kontruksi**

Merreset data data yang ada di dalam client Konstruksi



Dengan menekan Tombol Lihat memperlihatkan Histori apa yang dilakukan oleh user

Dengan menekan Tombol Reset berguna untuk mengosongkan data yang terdaftar Client Mobil Dan Client Kontruksi

-----

**Didalam Log** Terdapat catatan Log yang sudah tercatat oleh system dan dapat dicari di form Search

