



# MANUAL DE USUARIO

## ALV Systems

Tecámac, Estado de México

10 de Abril de 2019

## Índice

Introducción.....	2
Dirigido A.....	3
Alcance y Limitaciones.....	4
Requerimientos del sistema .....	5
Funcionalidad.....	7
Ingreso al sistema.....	7
Funcionamiento a partir del menú principal .....	9

## Introducción

La página BulkJobs creada por ALV Systems tiene como finalidad que la búsqueda de empleo en el municipio de Tecámac sea más eficaz tanto para las empresas como para todos aquellos que deseen postularse a alguna vacante registrada.

Este manual pretende ser una guía que pueda ayudar y facilitar el uso de nuestro sistema. El contenido que hay dentro de esto explicara los aspectos más esenciales para poder usarlo de una manera mucho más fácil y de una manera correcta.

Nuestro sistema web tiene como finalidad

- Ingresar empresas dentro del municipio de Tecámac
- Comprar cursos
- Publicación de las vacantes que existen en las empresas
- Postularse para cualquiera de esas vacantes
- Publicidad de las empresas que así lo deseen
- Publicación de ferias de empleo

El objetivo principal de este manual es que la pagina sea usada de la mejor manera posible y que si surge dudas respecto a este, exista un documento dentro de la misma página que ayuda a resolver las dudas o problemas con la mayor rapidez posible.

## Dirigido A

Este manual es dirigido a todas aquellas personas que deseen usar nuestro sistema web, las empresas reclutadoras, los próximos empleadores y los capacitadores

Lo que queremos lograr con este es que todos los usuarios sean capaces de realizar sus funciones de la mejor manera posible para que la funcionalidad de la página sea la deseada.

Esperando que todos aquellos deseosos de usar esta página web lo hagan como es debió creamos este manual si es que existe una duda antes o después de realizar algún procedimiento dentro del él. Bulkjobs espera que sea de ayuda para todos los roles existentes en el.

Esperamos que los reclutadores puedan hacer la difusión necesaria para sus empresas, que consigan toda la variedad de cursos que deseen, que puedan hacer publicidad de la misma con una variedad de planes y que los empleadores puedan postularse a cualquier empresa que busquen.

## Alcance y Limitaciones

El alcance de este sistema son los siguientes:

- ✓ Postulaciones a las diferentes empresas
- ✓ Búsqueda de empresas localizadas en Tecámac
- ✓ Mensajería directa con las diferentes empresas reclutadores
- ✓ Compra de cursos por parte de los reclutadores y empleadores
- ✓ Las postulaciones pueden ser canceladas
- ✓ Todos los empleadores pueden evaluar las empresas que deseen

Las limitaciones de Bulkjobs son las siguientes

- Los cursos que hayan sido comprados en el sitio son presenciales
- La única manera de poder realizar alguna compra dentro de la pagina es registrando tu tarjeta en BULKCASH
- BulkJobs no realiza las contrataciones, solo son el medio para las entrevistas presenciales entre el reclutador y empleador
- Los cursos que han sido comprados ya no pueden ser cancelados
- Solo los empleadores que han comprado un curso son capaces de evaluarlos
- Las únicas empresas registradas son las que están ubicadas en el municipio de Tecámac

## Requerimientos del sistema

El sistema contiene distintos módulos funcionales que permiten realizar distintas tareas en el sitio.

<b>Planes</b>	El sistema permitirá al usuario reclutador adquirir planes para la publicación por un tiempo determinado de las vacantes de conveniencia.
<b>Cursos</b>	Como usuario capacitador se tendrá la posibilidad de publicar cursos de capacitación para las empresas reclutadoras y los empleadores permitiendo la compra del mismo para tomarlo de forma presencial con el capacitador.
<b>Planes Publicitarios</b>	Los usuarios reclutadores podrán adquirir un plan publicitario de forma temporal que permita publicar un anuncio en distintos apartados del sitio para poder anunciar un producto, curso o cualquier cosa de su interés.
<b>Vacantes</b>	Los administradores serán los responsables de subir las vacantes con las que cuenta su empresa, tiene que poner el número exacto de estas
<b>Currículum en línea</b>	Los empleadores tendrán la opción de subir su curriculum y en caso de contar con un o se tiene la opción de ir creando paso a paso uno dentro de la pagina.
<b>Postulaciones</b>	Los empleadores pueden postularse a tantas empresas como lo deseen, con la posibilidad de no cambiar nada de su información para cada una de ellas.

- Mensajería** Tanto los empleadores como reclutadores tienen la posibilidad de una mensajería directa donde se les avisara a los empleadores si han sido seleccionados en las postulaciones antes hechas.
- Evaluaciones empresas** a Todos los empleadores tienen la posibilidad de evaluar y comentar en todas las empresas que deseen.
- Evaluaciones cursos** a Solo aquellos empleadores que se han inscrito o comprado algún curso tienen la posibilidad de evaluar el curso una vez terminado el mismo.

## Funcionalidad

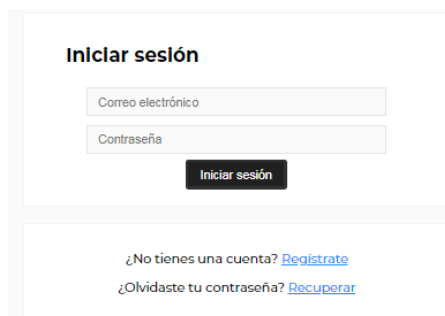
### Ingreso al sistema

#### ¿Cómo puedo ingresar al sistema?

1. Para ingresar al sistema se debe contar con una cuenta ya sea tipo (Reclutador, Empleador o Capacitador), en caso de no contar con una de ellas se deberá registrar dentro de la plataforma.
2. Para realizar el registro de una nueva cuenta se deberá ingresar al apartado *iniciar sesión*

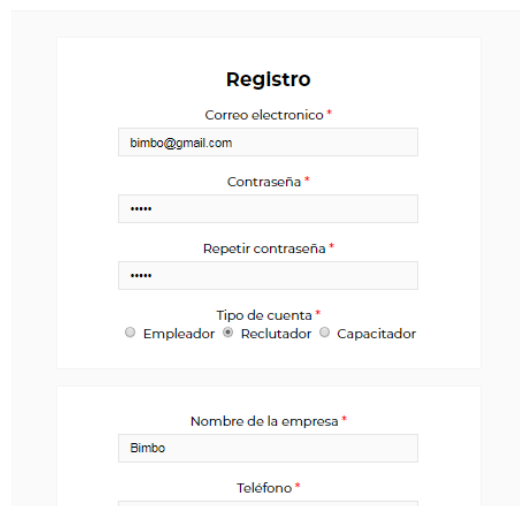
BulkJobs © 2019 [Inicio de BulkJobs](#) - [Contáctanos](#) - [Iniciar sesión](#) - [Regístrate](#) - [Recuperar contraseña](#) - [Volver arriba](#)

3. Y posteriormente ubicar e formulario principal, ya que debajo de este se encuentra el enunciado *¿No tienes una cuenta? Regístrate* el cual debemos seleccionar



The screenshot shows a login form titled "Iniciar sesión". It contains two input fields: "Correo electrónico" and "Contraseña". Below these fields is a button labeled "Iniciar sesión". At the bottom of the form, there are two links: "¿No tienes una cuenta? [Regístrate](#)" and "¿Olvidaste tu contraseña? [Recuperar](#)".

4. Enseguida la página nos enviará a un formulario donde podremos ingresar los datos solicitantes para el registro



The screenshot shows a registration form titled "Registro". It contains several input fields and a radio button group. The fields are: "Correo electrónico \*" (with the value "bimbo@gmail.com"), "Contraseña \*" (with masked characters "\*\*\*\*\*"), "Repetir contraseña \*" (with masked characters "\*\*\*\*\*"), "Tipo de cuenta \*" (with radio buttons for "Empleador", "Reclutador", and "Capacitador", where "Reclutador" is selected), "Nombre de la empresa \*" (with the value "Bimbo"), and "Teléfono \*" (with masked characters "\*\*\*\*\*").



Formulario de registro con los siguientes campos:

- Número exterior: 23
- Localidad \*: Tizayuca
- Municipio \*: Tizayuca
- Estado \*: Hidalgo

Botón: **Regístrate**

Los campos marcados con \* son obligatorios

¿Ya tienes una cuenta? [Inicia sesión](#)

¿Tienes dudas? [Contáctanos](#)

- Una vez el formulario este correctamente lleno, daremos click al botón *Regístrarse*, este nos registrara dentro de la página y así lograremos un registro fácil que nos permitirá iniciar sesión en la página.

Botón: **Regístrate**

- Una vez registrado podremos ingresar Usuario (correo electrónico) y contraseña en el formulario y así podremos iniciar sesión.

Formulario de inicio de sesión con los siguientes campos:

- Usuario: reclutador@bulkjobs.com
- Contraseña: [oculta]

Botón: **Iniciar sesión**


¿No tienes una cuenta? [Regístrate](#)

¿Olvidaste tu contraseña? [Recuperar](#)

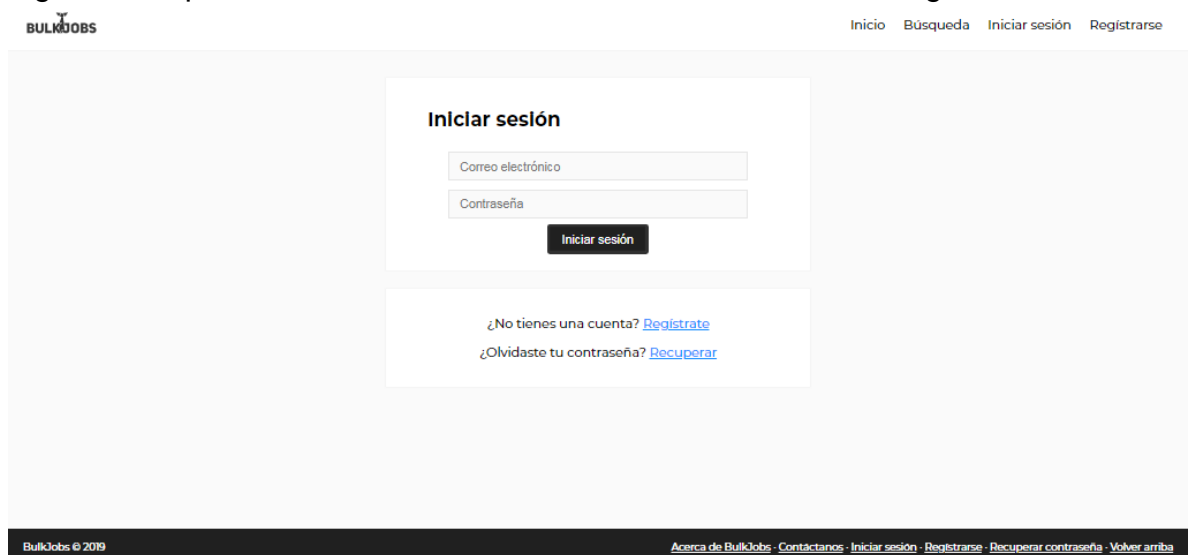
Funcionamiento a partir del menú principal

¿Cómo puedo realizar la compra de un plan?

1. Ser una empresa que busca publicitarse en nuestro sitio y estar registrado como Reclutador dentro de BULKJOBS®



2. En caso de ser una empresa y no contar con una cuenta, usted deberá ingresar al apartado Iniciar Sesión, Y seleccionar la el enlace Registrarse



3. Una vez en dicha página, se le enviará a un formulario. Donde usted deberá llenar los datos solicitados. Y aceptar el registro dentro del sitio.

The screenshot shows the BULKJOBS registration page. At the top left is the BULKJOBS logo, and at the top right are links for Inicio, Búsqueda, Iniciar sesión, and Registrarse. The main content area is divided into two sections. The first section, titled 'Registro', contains fields for 'Correo electrónico \*' (filled with 'bimbo@gmail.com'), 'Contraseña \*' (masked with dots), and 'Repetir contraseña \*' (also masked). Below these is a 'Tipo de cuenta \*' section with three radio buttons: 'Empleador', 'Reclutador' (which is selected), and 'Capacitador'. The second section contains fields for 'Nombre de la empresa \*' (filled with 'Bimbo'), 'Teléfono \*' (filled with '5534234566'), 'Número exterior' (filled with '23'), 'Localidad \*' (filled with 'Tizayuca'), 'Municipio \*' (filled with 'Tizayuca'), and 'Estado \*' (filled with 'Hidalgo'). A 'Regístrate' button is located below these fields. At the bottom of the form, there is a note: 'Los campos marcados con \* son obligatorios', followed by links: '¿Ya tienes una cuenta? [Inicia sesión](#)' and '¿Tienes dudas? [Contáctanos](#)'. The footer of the page contains 'BulkJobs © 2019' on the left and a series of links: 'Acerca de BulkJobs', 'Contáctanos', 'Iniciar sesión', 'Registrarse', 'Recuperar contraseña', and 'Volver arriba' on the right.

4. Una vez teniendo cuenta en el sitio, debemos ir al apartado iniciar Sesión donde ingresaremos el Usuario (Correo Electrónico) y Contraseña que ingresamos en el formulario de registro. Y daremos clic en el botón Iniciar Sesión

**BULKJOBS** Inicio Búsqueda Iniciar sesión Registrarse

### Iniciar sesión

reclutador@bulkjobs.com

\*\*\*\*\*



Iniciar sesión


¿No tienes una cuenta? [Regístrate](#)

¿Olvidaste tu contraseña? [Recuperar](#)

BulkJobs © 2019 [Acerca de BulkJobs](#) [Contáctanos](#) [Iniciar sesión](#) [Registrarse](#) [Recuperar contraseña](#) [Volver arriba](#)

- Una vez iniciada sesión aparecerá el perfil de su empresa, y en la barra superior habrá diversas acciones para realizar

**BULKJOBS** Inicio Búsqueda Cursos Planes Publicidad Mis vacantes 2   Cerrar sesión



**Ixtli Studios**

**Reclutador**

**Telefono:** 5561811486

**Categoría:** Entretenimiento

**Dirección:** Sierra Hermosa, Mz. 45 Lt. 2, Rancho los Tojocotes, Tecamac, Mexico

[Editar perfil](#)


Calificación: 0.0

Se el primero en evaluar

### Cursos Disponibles

Este Reclutador no cuenta con Cursos

- Seleccionaremos la opción Planes que lo enviará al catálogo de planes del sistema
- Una vez seleccionado el plan deseado, daremos click sobre el botón Comprar



8. Cuando se haya ejecutado esta acción, la página nos devolverá un apartado donde podremos ingresar los datos necesarios para la compra.

### Datos de facturación

Titular de la tarjeta \*

Nombre completo

Número de tarjeta \*

Número de tarjeta

Fecha de vencimiento \*

01 19

CCV \*

CCV

### Compra

Concepto	Precio
Plan: Plan Empresarial	435.5
Tiempo: 2592000	
<b>Total</b>	<b>435.5</b>


plan 1

2592000

435.5

[Pagar](#)

9. Para ejecutar una buena compra, su tarjeta debe estar registrada dentro del sistema BULKCASH®. En caso, de no contar con dicho registro, deberá entrar nuestra plataforma e ingresar los datos solicitantes



10. Una vez que su tarjeta este registrada, deberá ingresar todos los datos que se solicitan para procesar la compra del plan.

The screenshot displays two side-by-side forms. The left form, titled "Datos de facturación", contains fields for "Titular de la tarjeta" (with a sub-field "Nombre completo"), "Número de tarjeta" (with a sub-field "Número de tarjeta"), "Fecha de vencimiento" (with sub-fields "01" and "19"), and "CCV" (with a sub-field "CCV"). Below these fields is a graphic of a credit card showing the number "1234 5678 1234 5678", the name "ANDRÉS MANUEL LÓPEZ", and the title "OBRADOR". The right form, titled "Compra", contains a table with the following data:

Concepto	Precio
Plan: Plan Empresarial	435.5
Tiempo:	2592000
<b>Total</b>	<b>435.5</b>

Below the table are input fields for "plan", "1", "2592000", and "435.5". At the bottom right of the form is a button labeled "Pagar" with a shopping cart icon.

11. Cuando se haya adquirido el plan aparecerá un mensaje de "Se ha registrado la compra correctamente."
12. Para la confirmación de este, nos dirigiremos al apartado Mis Vacantes y ahí podremos confirmar la compra de plan, así como podremos preparar las Vacantes que se desean postular a los trabajadores. Al igual que realizar una renovación si es que se desea.



### ¿Cómo me Postulo?

1. Para realizar una postulación usted deberá contar con una cuenta como Empleador dentro de BULKJOBS®, si no es así, ingrese al apartado Iniciar Sesión y de click en el enunciado Registrarse y proceda a llenar el formulario con los datos necesarios.

2. Una vez que se tenga la cuenta dentro del sistema, ingrese Usuario (Correo Electrónico) y Contraseña registrado anteriormente

**BULKJOBS** Inicio Búsqueda Iniciar sesión Registrarse

### Iniciar sesión



Iniciar sesión


¿No tienes una cuenta? [Regístrate](#)


¿Olvidaste tu contraseña? [Recuperar](#)

BulkJobs © 2019 [Acerca de BulkJobs](#) [Contáctanos](#) [Iniciar sesión](#) [Registrarse](#) [Recuperar contraseña](#) [Volver arriba](#)

3. Cuando se haya iniciado sesión este lo re direccionará al perfil del usuario, para buscar vacantes publicadas iremos al apartado Búsqueda

**BULKJOBS** Inicio Búsqueda Cursos Planes   Cerrar sesión



 Editar perfil

### Andrea Vanessa Perez Sibaja

**Empleador**

**CURP:** SURL990529HMCRSS04  
**Estado Civil:** Solter@  
**Sexo:** Femenino  
**Telefono:** 5516124206  
**Profesion:** Desarrolladora  
**Fecha de Nacimiento:** 1999-01-01  
**Direccion:** Paseos del Lago 2, Calle 4, Lago 1, Zumpango de Ocampo, Mexico

### Mis Cursos



Este Empleador no cuenta con Cursos

BulkJobs © 2019 [Acerca de BulkJobs](#) [Contáctanos](#) [Cerrar sesión](#) [Volver arriba](#)

4. Dentro de este apartado buscaremos la mejor vacante para nosotros, Mediante los filtros que se encuentran al lado derecho de la página.



**BULKJOBS**

Inicio Búsqueda Cursos Planes   Cerrar sesión

### Vacantes

**chofer**  
Asistencia sanitaria · Tecamac, Mexico · [Leer más...](#)

**Enfermera de tiempo completo**  
Servicios sanitarios · Tecamac, Mexico · [Leer más...](#)

### Filtros

Título

Zona



Categoría

**Filtrar**

BulkJobs © 2019 [Acerca de BulkJobs](#) · [Contáctanos](#) · [Cerrar sesión](#) · [Volver arriba](#)

- Una vez seleccionada la vacante daremos la opción Ver más y nos desplegará la información de dicha vacante.

**BULKJOBS**

Inicio Búsqueda Cursos Planes   Cerrar sesión

### Enfermera de tiempo completo

**Detalles**

solicito una enfermera con experiencia en campo laboral

**Requisitos**

maneje tiempo completo

**Información**

**Categoría:** [Servicios sanitarios](#)  
**Paga:** \$1200.0 semanal  
**Publicación:** 02/06/2019

### Empresa



Ixtli Studios

Evaluación: 4.0

**Ver perfil**

### Postularse

Debes tener un curriculum para poder postularte

 **Subir CV**  **Crear CV**

BulkJobs © 2019 [Acerca de BulkJobs](#) · [Contáctanos](#) · [Cerrar sesión](#) · [Volver arriba](#)

- Ubicaremos los botones de la parte derecha posterior, y seleccionaremos Subir curriculum o Crear Curriculum. Si se desea subir curriculum se selecciona el botón correspondiente y se adjunta un archivo PDF.

**BULKJOBS** Inicio Búsqueda Cursos Planes Cerrar sesión

### Subir curriculum

Puedes subir un curriculum en formato PDF para poder postularte a vacantes.

CONTRATO LABORAL.pdf

Subir

BulkJobs © 2019 Acerca de BulkJobs · Contáctanos · Cerrar sesión · Volver arriba

- Si se desea Crear curriculum se selecciona dicho botón y este nos enviara a otra página donde podremos llenar el formulario necesario para la creación del curriculum.

### Generar curriculum

☒ Experiencia laboral
 ☐ Formación académica
 ☐ Idiomas
 ☐ Datos familiares
 ☐ Referencias personales

Generar

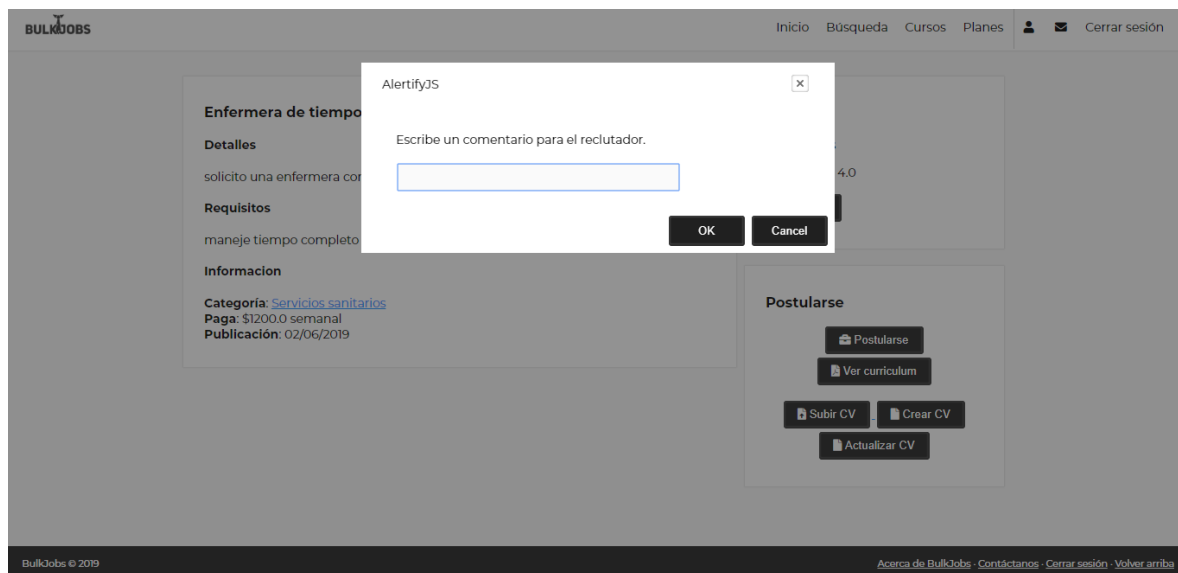
### Experiencia laboral

+ Agregar 1

✕ Quitar 1

Nombre de la empresa: *	<input type="text"/>	Puesto: *	<input type="text"/>
Año inicio: *	<input type="text" value="2019"/>	Año fin: *	<input type="text" value="2019"/>
Nombre del jefe: *	<input type="text"/>		
Telefono: *	<input type="text"/>	Funciones realizadas: *	<input type="text"/>
Dirección	Número exterior	Número interior	
	Localidad (*)	Municipio (*)	Estado (*)

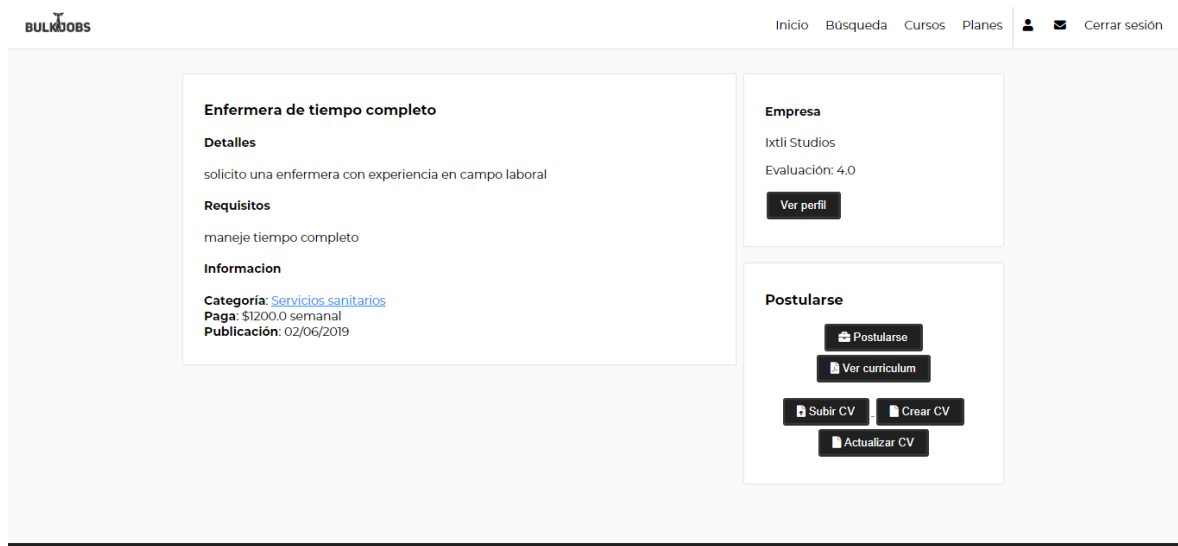
- Una vez adjuntado el Curriculum o creado, se le dará click al botón Postularse y aparecerá una ventana emergente donde podremos escribir un mensaje hacia el reclutador.





9. Finalizando así con la postulación esperando una respuesta favorable.


## ¿Cómo puedo evaluar una empresa?

1. Para realizar una postulación usted deberá contar con una cuenta como Empleador dentro de BULKJOBS®, si no es así, ingrese al apartado Iniciar Sesión y de click en el enunciado Registrarse y proceda a llenar el formulario con los datos necesarios.



2. Cuando se inicie sesión la página mostrará al usuario el perfil

**BULKJOBS** Inicio Búsqueda Cursos Planes   Cerrar sesión



[Editar perfil](#)

**Andrea Vanessa Perez Sibaja**

**Empleador**



**CURP:** SURL990529HMCRSS04  
**Estado Civil:** Solter@  
**Sexo:** Femenino  
**Telefono:** 5516124206  
**Profesion:** Desarrolladora  
**Fecha de Nacimiento:** 1999-01-01  
**Direccion:** Paseos del Lago 2, Calle 4, Lago 1, Zumpango de Ocampo, Mexico


**Mis Cursos**

Este Empleador no cuenta con Cursos

BulkJobs © 2019 [Acerca de BulkJobs](#) - [Contáctanos](#) - [Cerrar sesión](#) - [Volver arriba](#)

- Este deberá buscar el perfil de la empresa a evaluar, y una vez estando en dicho perfil se debe de seleccionar las estrellas a colocar de acuerdo a la evaluación. (Lamentable, Malo, Regular, Me gusta, Excelente)

**BULKJOBS** Inicio Búsqueda Cursos Planes   Cerrar sesión



**Ixtli Studios**

**Reclutador**

**Telefono:** 5561811486  
**Categoría:** Entretenimiento  
**Direccion:** Sierra Hermosa, Mz. 45 Lt. 2, Rancho los Tejocotes, Tecamac, Mexico

**Cursos Disponibles**

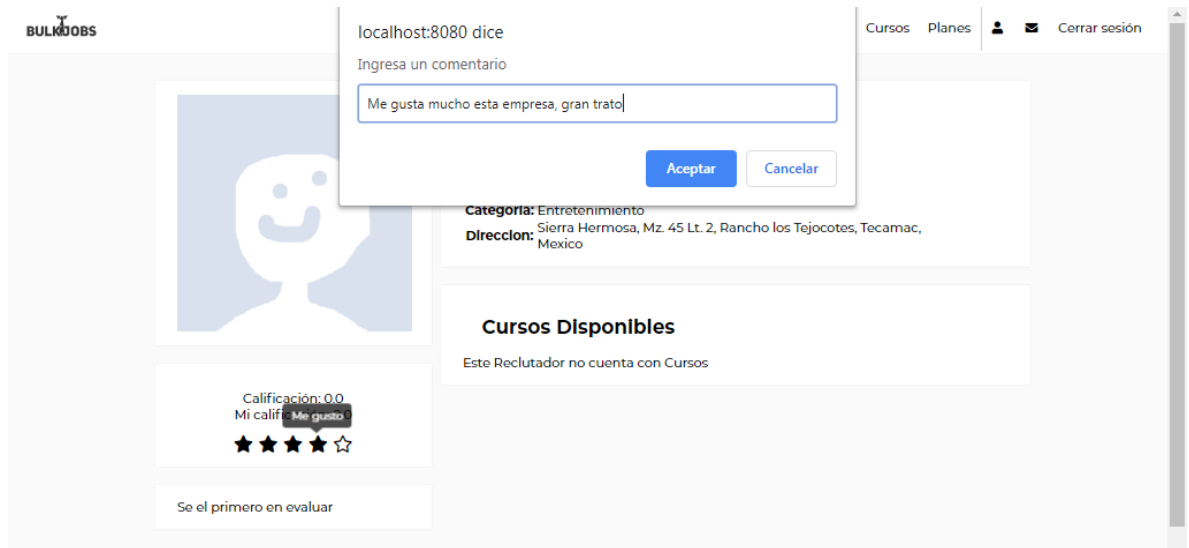
Este Reclutador no cuenta con Cursos

Calificación: 0.0  
Mi calif: [Me gusta](#)

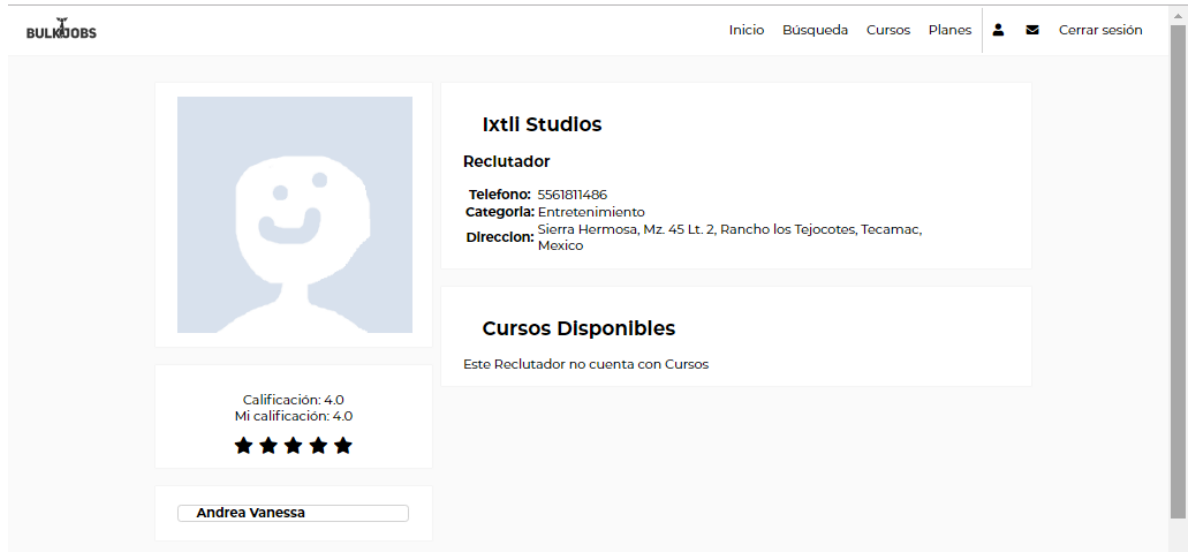
★★★★☆

Se el primero en evaluar

- Una vez que se le de click a la estrella seleccionada nos aparecerá una ventana emergente donde podremos escribir un comentario a la empresa que se adjuntará con la evaluación.



5. Al dar aceptar se enviará un mensaje de confirmación y se publicará la evaluación a dicha empresa.



6. Con esto se da fin a la evaluación de la empresa.

## Glosario

*Empleador:* Persona que solicita trabajo a una empresa y presta sus servicios a esta.

*Reclutador:* Encargado que solicita personal para realizar labores dentro de una empresa.

*Postulación:* Solicitud a un cargo dentro de un lugar de trabajo.

*Vacante:* Aquel cosa u objeto que no está ocupada o sin poseer.

*Plataforma:* Sistema que permite la ejecución de diversas aplicaciones bajo un mismo entorno.

## Solución de errores

*¿Por qué no puedo comprar un curso?*

Probablemente la tarjeta con la cual se desea realizar la compra no está registrada dentro de BULKCASH o el registro de esta está mal dentro de la base datos.

*¿Por qué no puedo evaluar un curso?*

Para realizar una evaluación de algún curso el cual se haya inscrito, este se debe finalizar para proceder a la evaluación.

*¿Por qué no me puedo postular?*

El curriculum que se ha subido o se ha ingresado esta incorrecto, o además el registro de la vacante esta caduco.

*¿Por qué mi publicidad no aparece dentro de la página?*

Tal vez el plan publicitario que se ha comprado u adquirido a caducado y por eso no se muestra dentro de la página. O el formato de la imagen que ha sido almacenado no es correcto.