

登录作重服务器

1 提前安装手机身份验证app

在安卓的应用商店输入"身份验证器"或"google authenticator"，IOS应用商店内输入"google authenticator"以搜索安装google authenticator身份验证软件。

扫码以生成动态口令

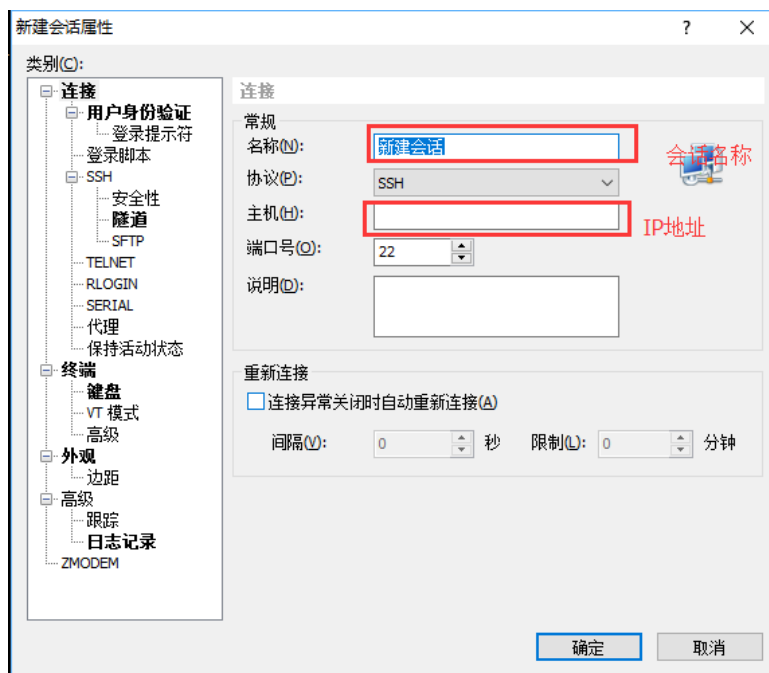


2 以keyboard-interactive身份验证方式登录作重集群

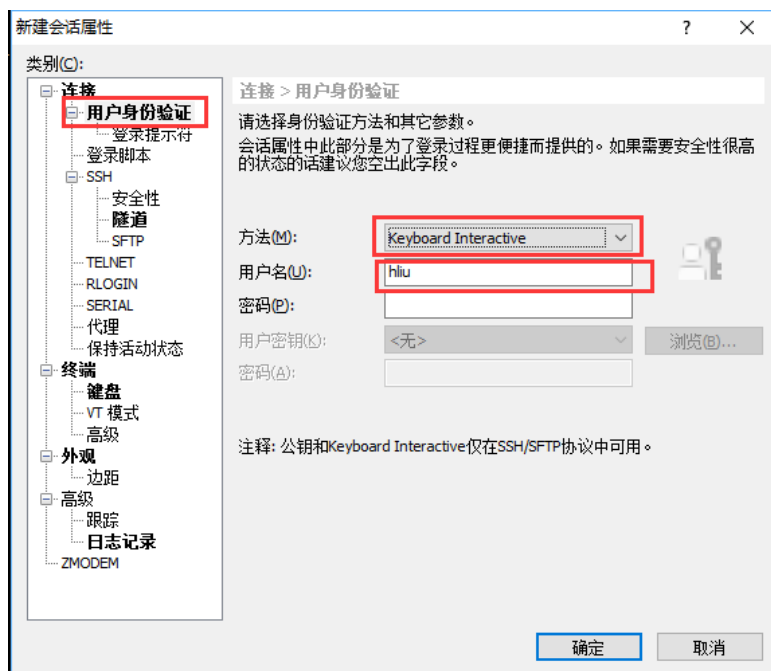
以xshell为例，IP地址、端口、用户名和密码信息如下

IP: 211.69.141.140
端口: 33322
用户名: fli
密码: fli_110016

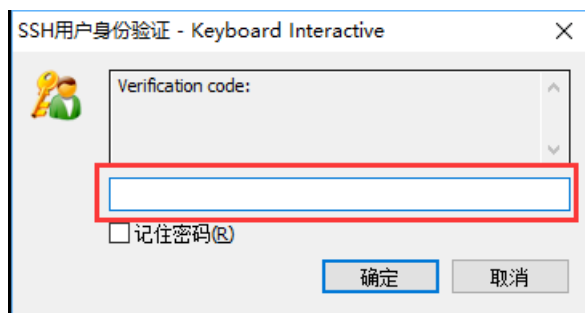
- 新建xshell会话，填写"会话名称"以及"IP地址"



- 点击右侧的"用户身份验证"，身份方法选择"Keyboard Interactive"，不勾选"password"，用户名填写服务器用户名，密码可以空着不填写，点击确定。



- 尝试连接服务器，弹出"Verification code"窗口，填写手机身份验证app显示的6位数动态口令，点击确定。



- 在弹出的"Password"窗口内填写服务器用户密码，点击"确定"即可登录到服务器。

