

UNIVERSIDAD PRIVADA DE TACNA



INGENIERIA DE SISTEMAS

TITULO:

INFORME DE LABORATORIO N1 - PowerBI

CURSO:

INTELIGENCIA DE NEGOCIOS

DOCENTE(ING):

Patrick Cuadros Quiroga

Alumna:

Espinoza Caso, Lisbeth

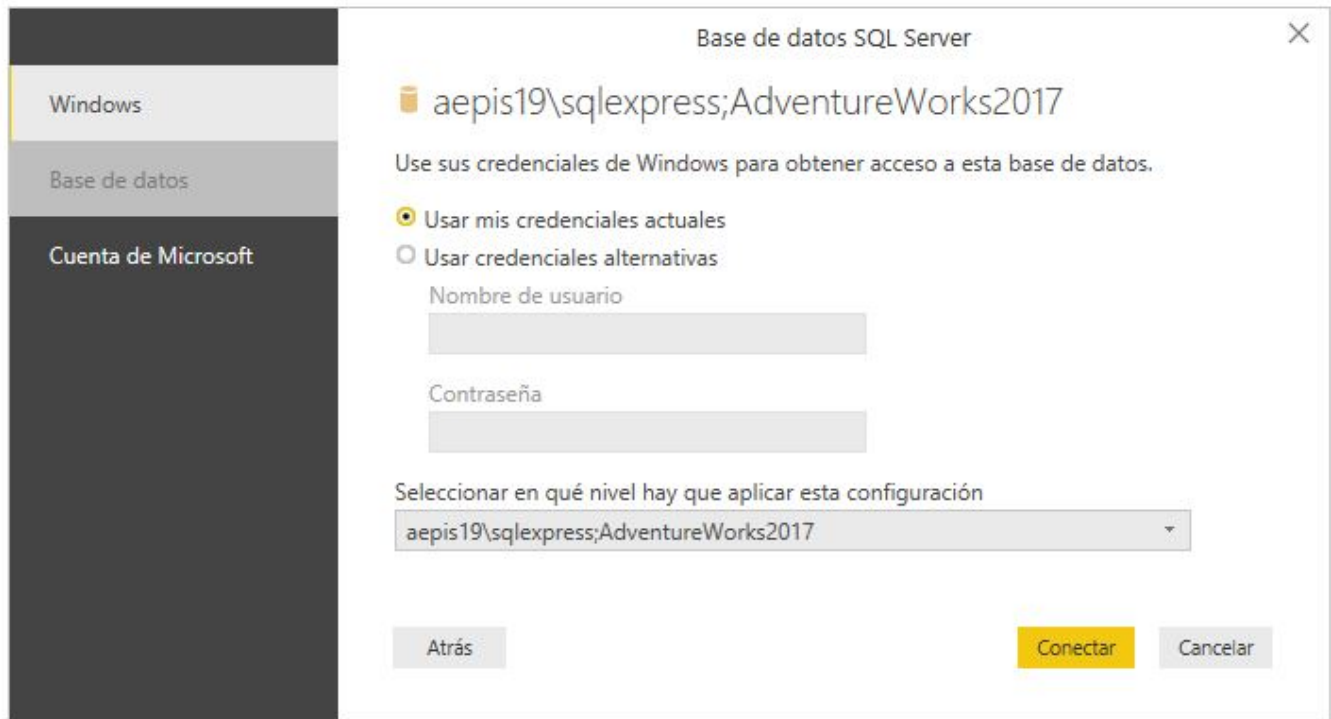
(2011040667)

Índice

1. Tarea 1: Conectar a SQL Server desde Power BI Desktop	1
2. Tarea 2: Adicionar Gráficos al Reporte	4
3. Tarea 3: Publicar el reporte en el portal de Power BI	6

1. Tarea 1: Conectar a SQL Server desde Power BI Desktop

Iniciamos Power BI Desktop y conectamos con la Base de Datos AdventureWorks2017 de SQLServer




Navegador

sales.vsalesperson

Opciones de presentación ▾

▲  AEPIS19\SQLEXPRESS: AdventureWorks2017

☒  Sales.vSalesPerson

☐  Sales.vSalesPersonSalesByFiscalYears

Sales.vSalesPerson

BusinessEntityID	Title	FirstName	MiddleName	LastName
274	null	Stephen	Y	Jiang
275	null	Michael	G	Blythe
276	null	Linda	C	Mitchell
277	null	Jillian	null	Carson
278	null	Garrett	R	Vargas
279	null	Tsvi	Michael	Reiter
280	null	Pamela	O	Ansman-Wolfe
281	null	Shu	K	Ito
282	null	José	Edvaldo	Saraiva
283	null	David	R	Campbell
284	Mr.	Tete	A	Mensa-Annan
285	Mr.	Syed	E	Abbas
286	null	Lynn	N	Tsofilas
287	null	Amy	E	Alberts
288	null	Rachel	B	Valdez
289	null	Jae	B	Pak
290	null	Ranjit	R	Varkey Chudukatil

Los resultados de la búsqueda se limitan a elementos ya...

Seleccionar tablas relacionadas

Cargar

Transformar datos

Cancelar

Navegador

Sales.vStoreWithDemographics

Opciones de presentación ▾

▲ AEPIS19\SQLEXPRESS: AdventureWorks2017

✓ Sales.vStoreWithDemographics

Los resultados de la búsqueda se limitan a elementos ya...

Seleccionar tablas relacionadas

Sales.vStoreWithDemographics

BusinessEntityID	Name	AnnualSales	AnnualRev
292	Next-Door Bike Store	800000	
294	Professional Sales and Service	800000	
296	Riders Company	800000	
298	The Bike Mechanics	800000	
300	Nationwide Supply	800000	
302	Area Bike Accessories	300000	
304	Bicycle Accessories and Kits	300000	
306	Clamps & Brackets Co.	800000	
308	Valley Bicycle Specialists	3000000	
310	New Bikes Company	1500000	
312	Vinyl and Plastic Goods Corporation	1500000	
314	Top of the Line Bikes	1500000	
316	Fun Toys and Bikes	300000	
318	Great Bikes	300000	
320	Metropolitan Sales and Rental	300000	
322	Irregulars Outlet	300000	
324	Valley Toy Store	300000	
326	Worthwhile Activity Store	300000	
328	Purchase Mart	1500000	
330	Major Sport Suppliers	3000000	
332	Family's Favorite Bike Shop	800000	
334	Global Plaza	800000	
336	Imported and Domestic Cycles	1000000	

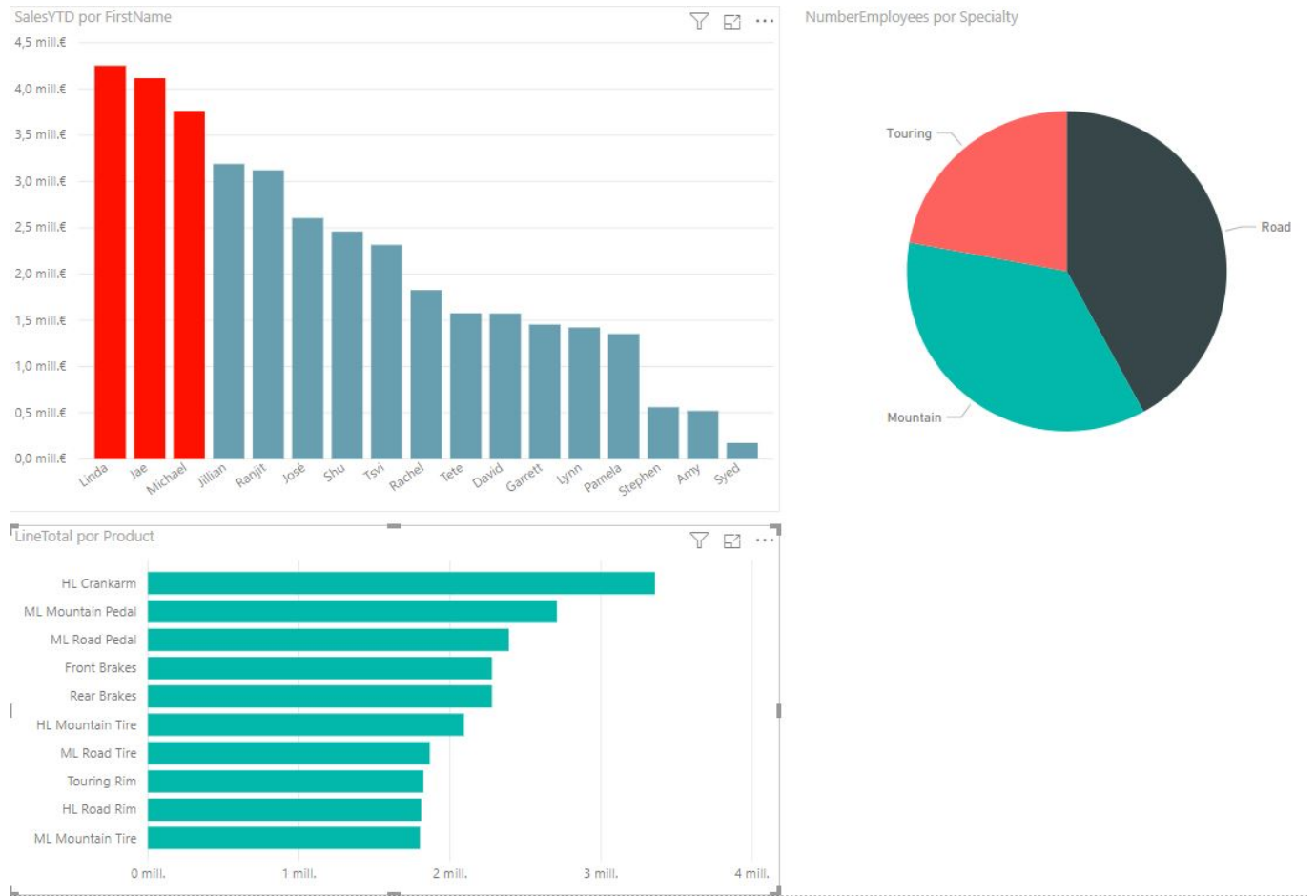
Cargar

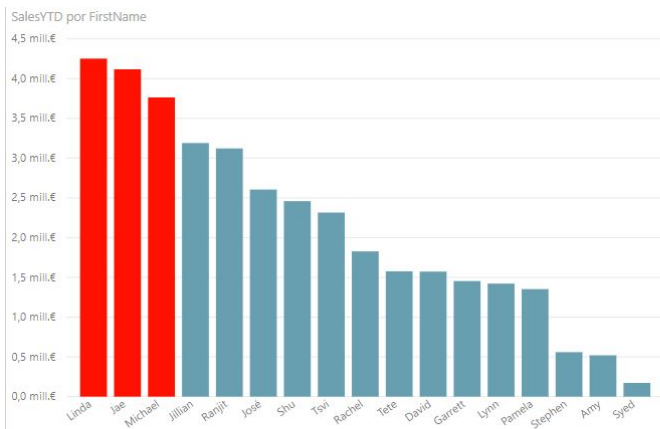
Transformar datos

Cancelar

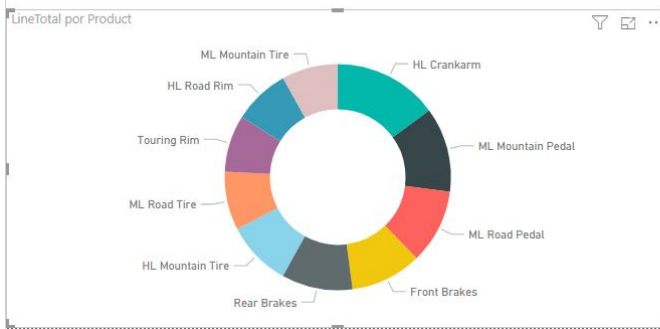
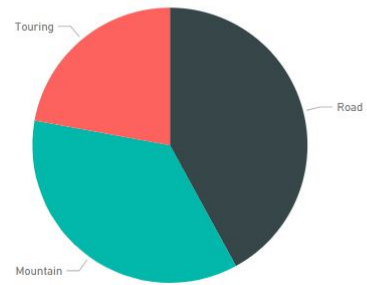
2. Tarea 2: Adicionar Gráficos al Reporte

Creamos los diferentes graficos solicitados con los datos de la Base de Datos Adventure-Works2017





NumberEmployees por Specialty



3. Tarea 3: Publicar el reporte en el portal de Power BI

Finalizado la creacion de graficos, procedemos a publicar nuestro trabajo en el portal de PowerBI

