

VMware 虚拟机安装配置使用、Linux Centos 的安装以及配置

主讲教师：（大地）

合作网站：www.itying.com （IT 营）

我的专栏：<https://www.itying.com/category-79-b0.html>

一、 课程介绍.....	1
二、 Linux 简单介绍.....	1
一、 VMware 虚拟机安装配置使用.....	2
二、 Centos7 的安装以及配置.....	2

一、课程介绍

本教程主要是针对 Web 前端全栈打造的 Linux 零基础入门到实战教程。

会从 0 开始讲解 Linux 系统安装、Linux 常见命令、Linux 文件管理、Linux 目录管理、Linux 软件包管理、Linux 网络设置防火墙、Linux 服务进程、Linux 任务计划、Linux 安装配置 Apache、Linux 上安装 Nodejs 、Linux 上安装配置 Mongodb、Linux 面安装配置 mysql、Linux 安装配置 Redis、以及 Linux 安装配置 Nginx、Linux Nginx+Nodejs 多网站配置、Linux Nginx 负载均衡、Linux Redis、Linux Nginx https 等。

二、Linux 简单介绍

Linux 是一套开源操作系统，它有稳定、消耗资源小、功能很强、安全性高等特点，让它在服务器领域有庞大的用户群体。

目前市面上较知名的发行版有：RedHat、Ubuntu、CentOS、Debian、Fedora、SuSE、OpenSUSE、Arch Linux、SolusOS 等。

常见的服务器操作系统主要有 CentOS 、Ubuntu、Debian ,CentOS 现在市场占有率第一。

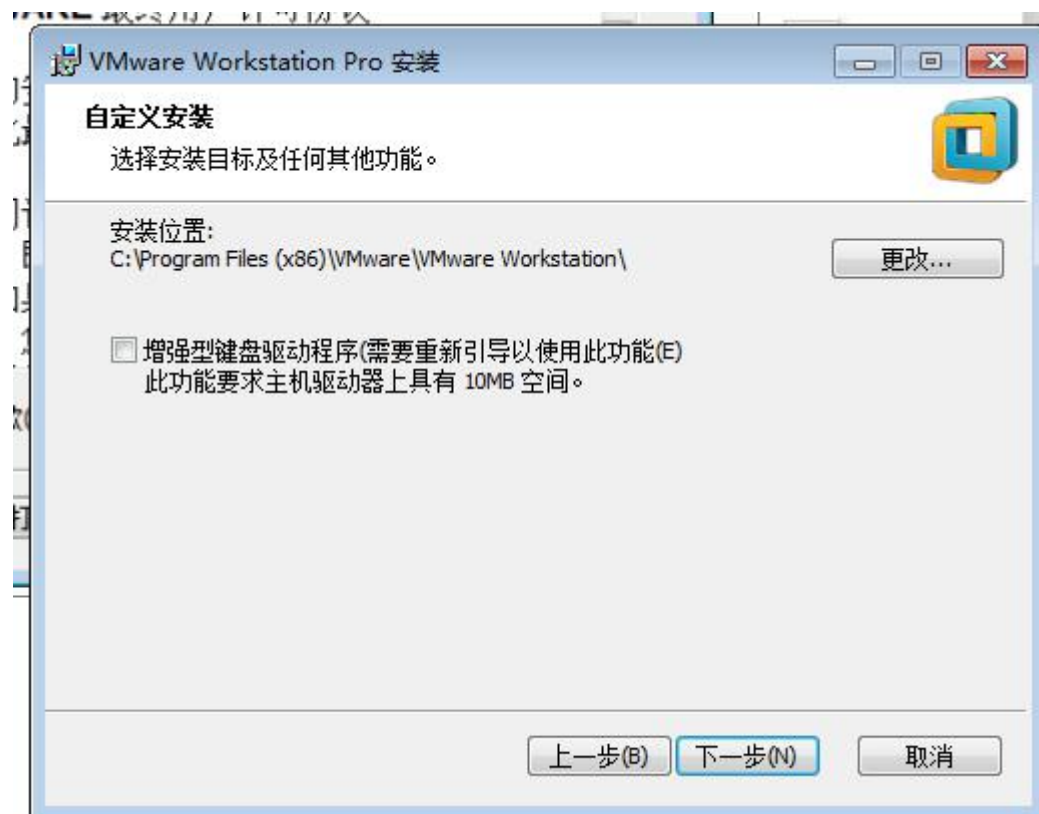
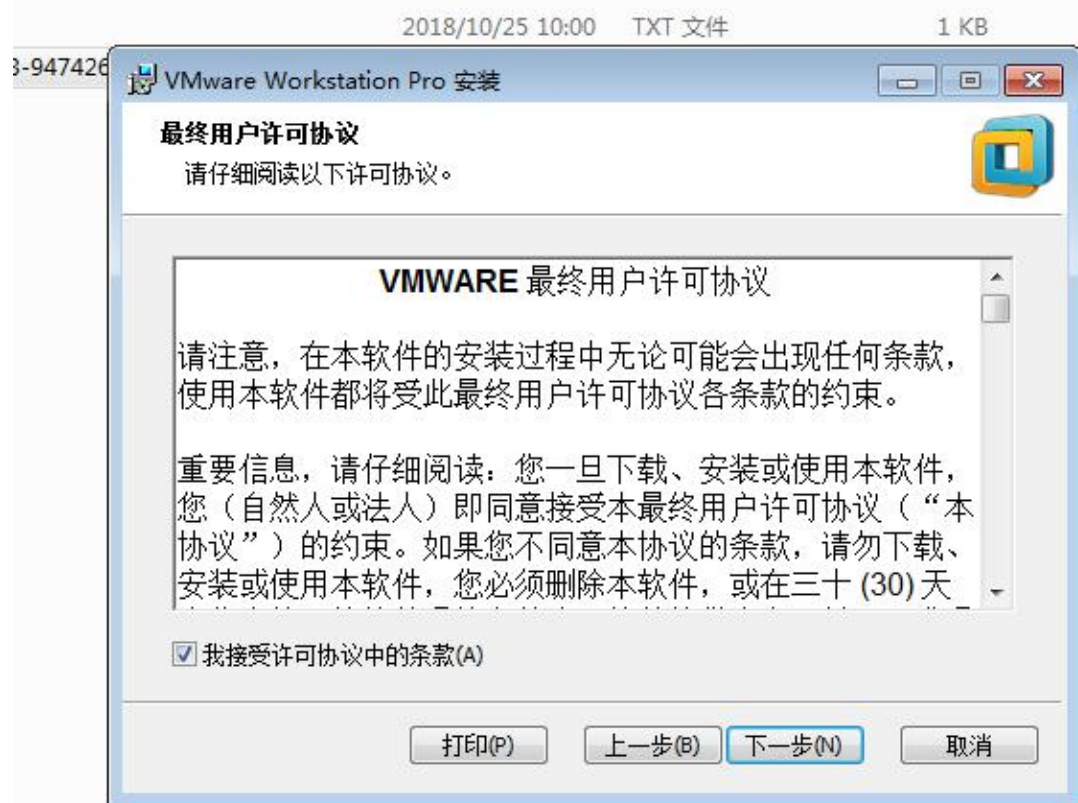
所以我们教程主要给大家讲讲 CentOS

一、VMware 虚拟机安装配置使用

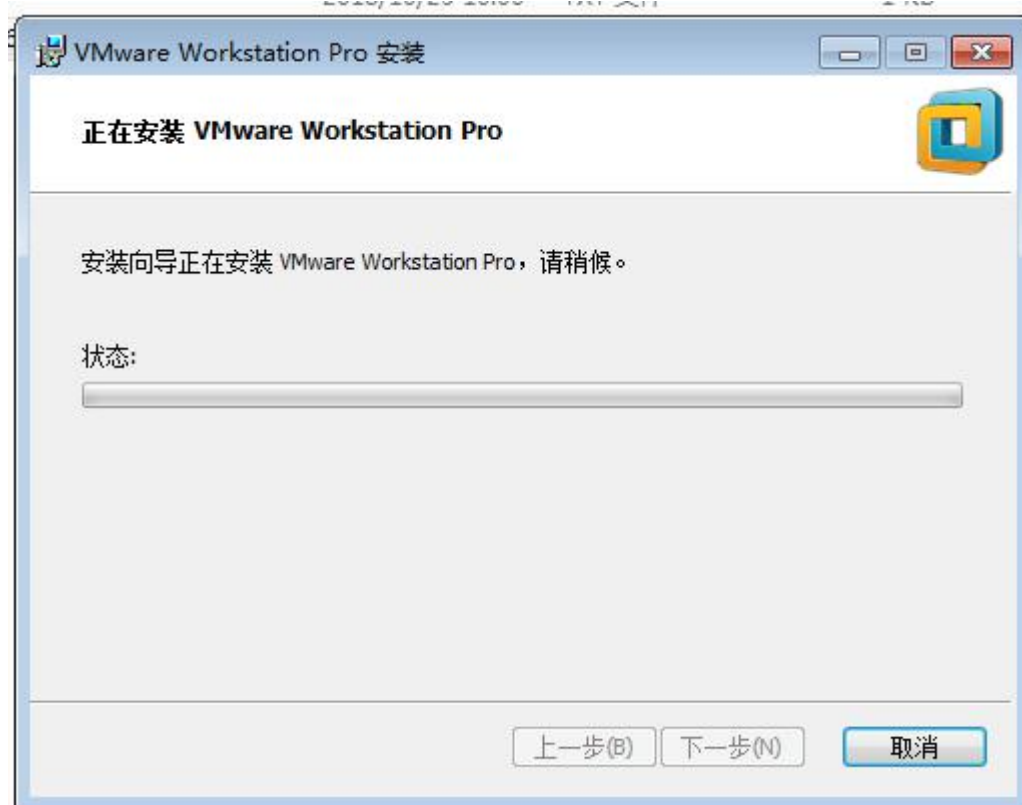
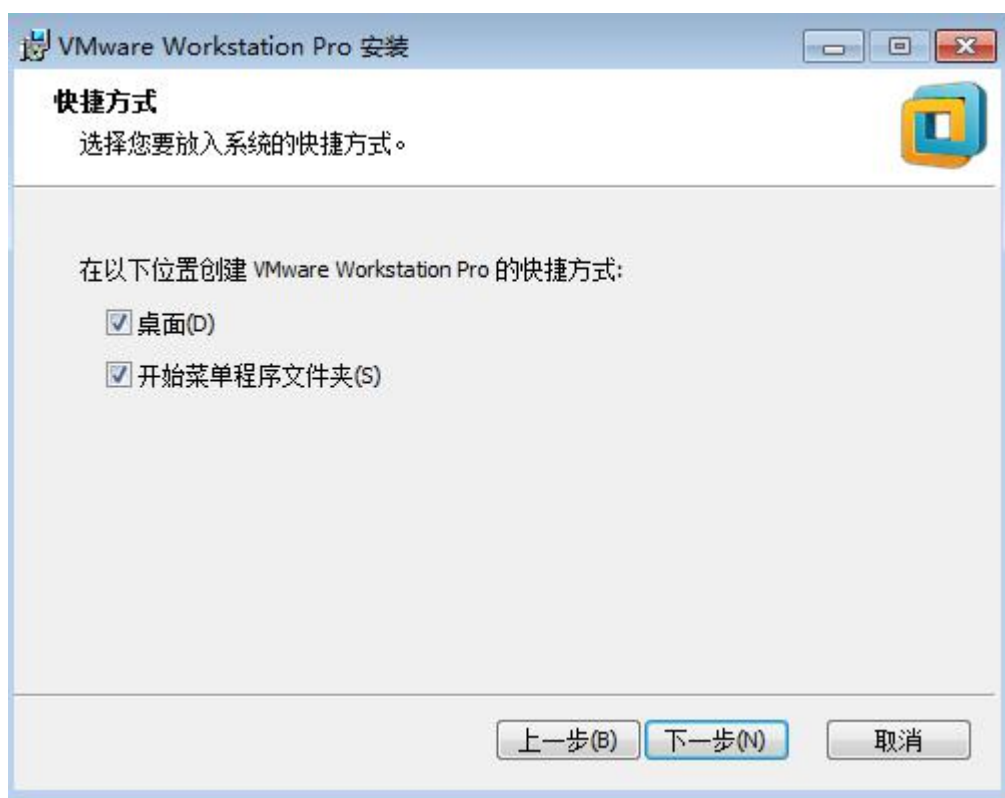
1、下载 vmware 的软件

2、安装









二、Centos7 的安装以及配置

Linux 的光盘（操作系统）：

<https://www.centos.org/download/>

注意:

- 1、安装的时候需要配置网络--->开启网络
- 2、安装的时候配置的密码必须记住
- 3、鼠标进入虚拟机出不来的时候按住键盘 `ctrl+alt`
- 4、点击虚拟机->VMware tools 必须安装

其他操作看教程演示...