

Relatório 11/01/2022

Gerais

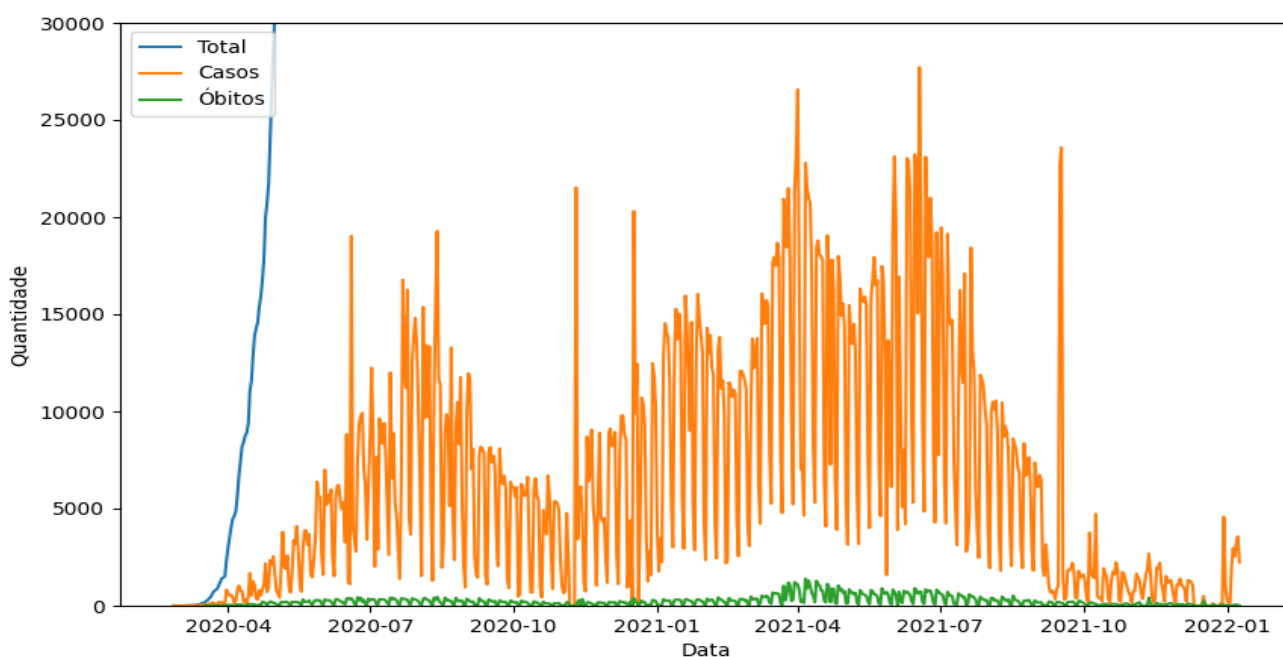
4473190 casos no estado de São Paulo

155372.0 óbitos no estado de São Paulo

[Casos por dia - Estado\(Clique aqui\)](#)

[Óbitos por dia - Estado\(Clique aqui\)](#)

[Total de casos - Estado\(Clique aqui\)](#)



Datas de menor ocorrência de casos

Relatório 11/01/2022

#	Data	Total de casos
1	26/12/2021	-3.0

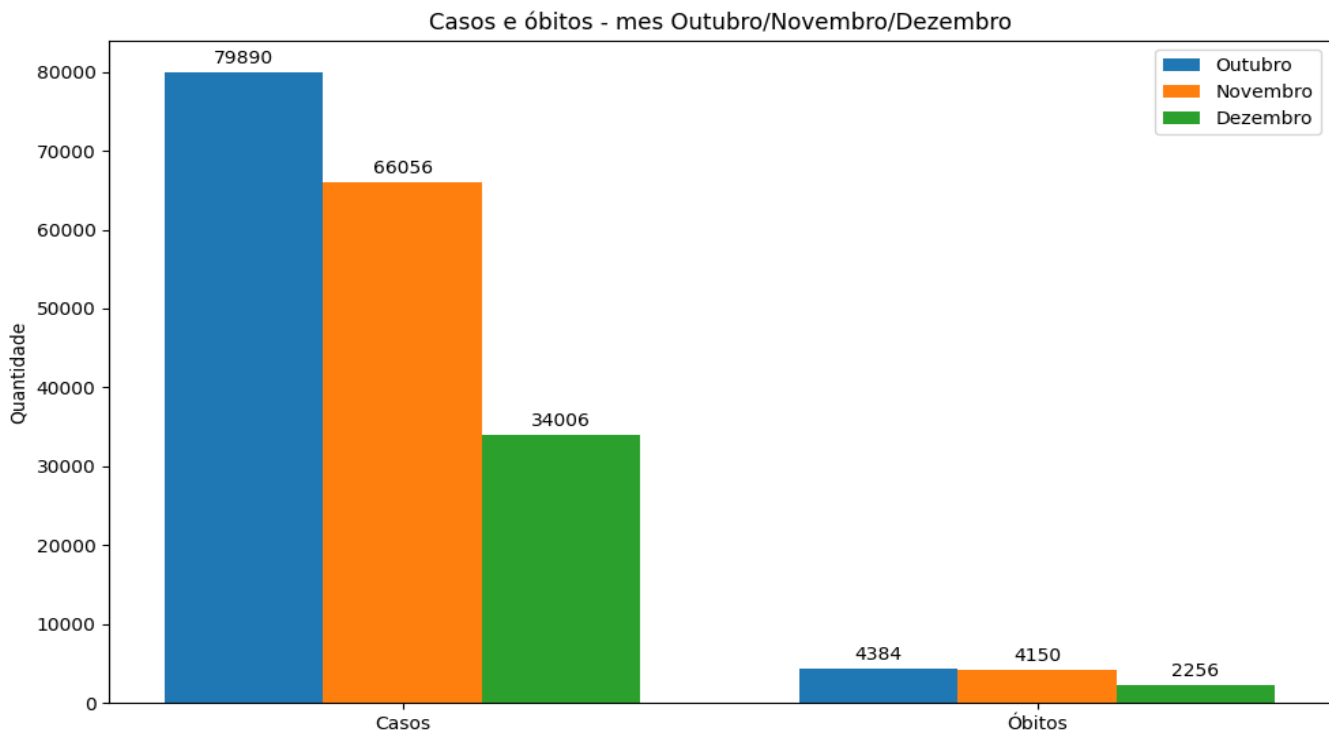
1 dias de casos minimos equivale a 0.29% do total de dias em pandemia

Datas de maior ocorrencia de casos

#	Data	Total de casos
1	18/jun/2021	27706.0

Isso equivale 0.62% do total de casos desde o inicio da pandemia!

Relatório 11/01/2022



Mes passado teve uma diminuicao de 32050.0(48.52%) de casos referente ao mes retrasado!

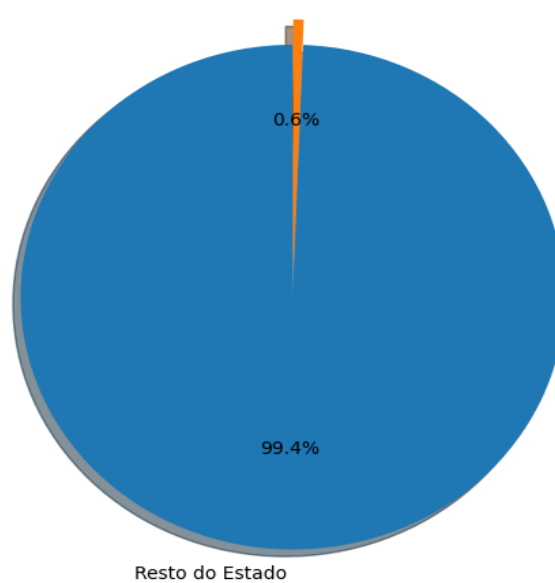
Mes passado teve uma diminuicao de 1894.0(45.64%) de óbitos referente ao mes retrasado!

Municipios de usuarios

São Carlos

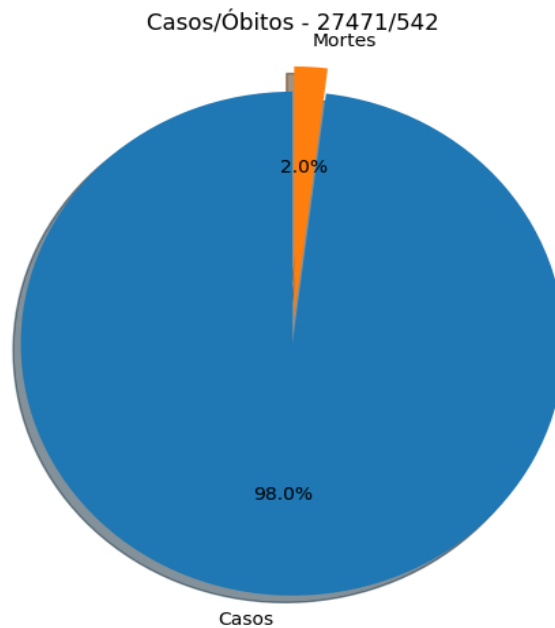
Relatório 11/01/2022

Casos de São Carlos comparado ao resto do estado



27471 equivale à 0.61% dos casos do estado de São Paulo(4473190)

Relatório 11/01/2022

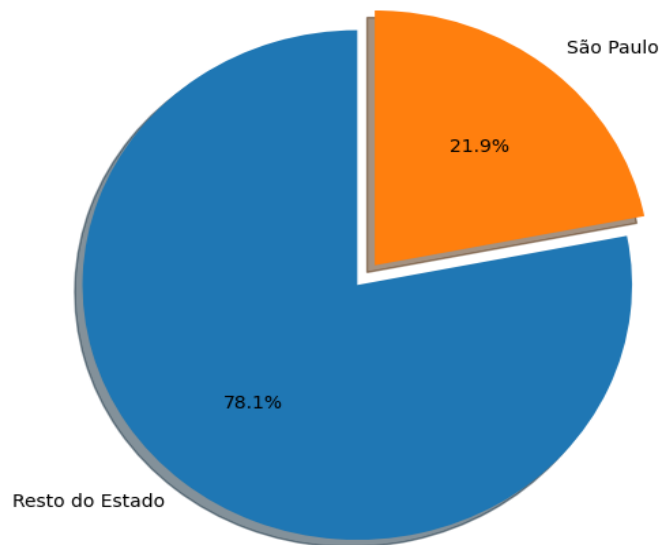


A cada 51 casos de Covid-19 1 morre! (Aproximadamente)

São Paulo

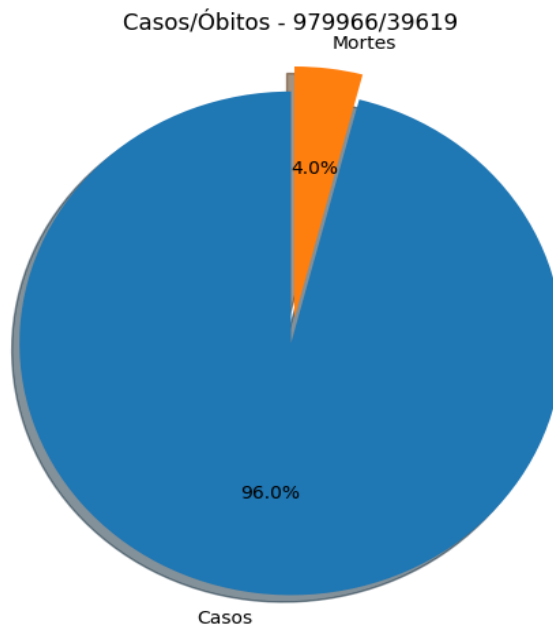
Relatório 11/01/2022

Casos de São Paulo comparado ao resto do estado



979966 equivale à 21.91% dos casos do estado de São Paulo(4473190)

Relatório 11/01/2022

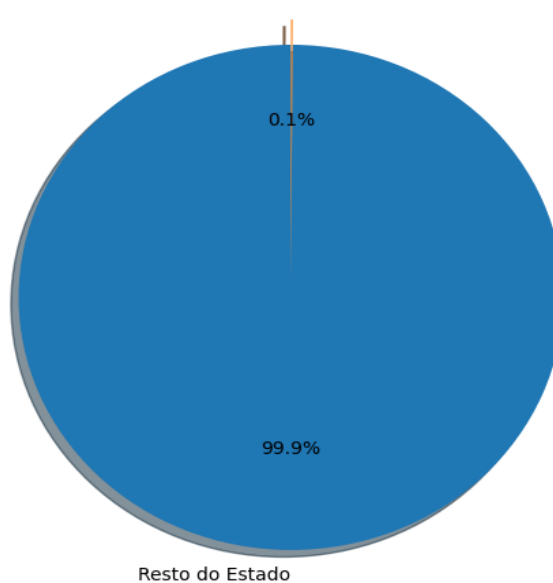


A cada 25 casos de Covid-19 1 morre! (Aproximadamente)

Ibaté

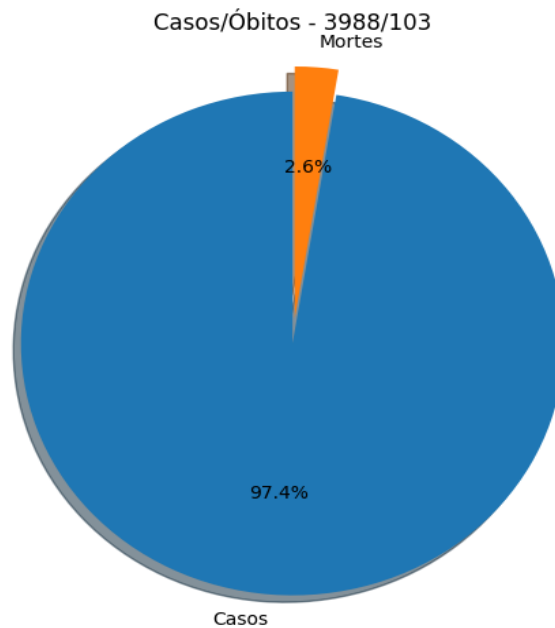
Relatório 11/01/2022

Casos de Ibaté comparado ao resto do estado



3988 equivale à 0.09% dos casos do estado de São Paulo(4473190)

Relatório 11/01/2022

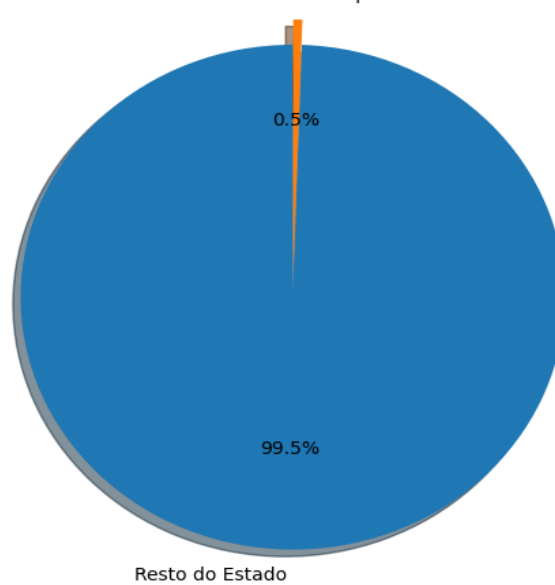


A cada 39 casos de Covid-19 1 morre! (Aproximadamente)

Araraquara

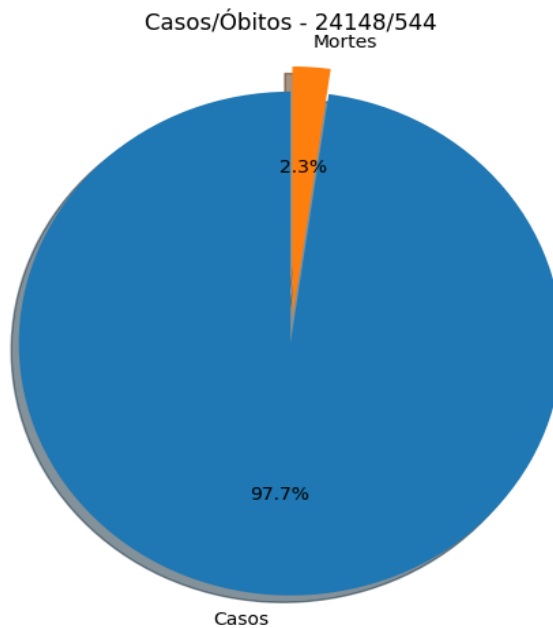
Relatório 11/01/2022

Casos de Araraquara comparado ao resto do estado



24148 equivale à 0.54% dos casos do estado de São Paulo(4473190)

Relatório 11/01/2022



A cada 45 casos de Covid-19 1 morre! (Aproximadamente)