

Rapport de stage

Stage en informatique chez WeSourcr

MONIEZ Lucas

BTS Services informatiques aux organisations

Mai / Juin 2023

Tuteur de stage : REYNAUD Rodolphe / 07 83 02 27 67

Introduction	3
Résumé des réalisations	5
WeSourcr, l'entreprise de mon stage	7
Mes missions	9
Problématiques rencontrées	11
Mode de travail	13
Les résultats	15
Analyse de mon travail	25
Impact de mes réalisations	27
Remerciements	29
Conclusion	30

Introduction

Dans le cadre de mon BTS Services Informatiques aux Organisations (SIO), j'ai eu l'opportunité de réaliser un stage au sein de l'entreprise WeSourcr. Ce stage s'est déroulé du 8 mai au 23 juin, et a été une étape importante dans mon parcours de formation, me permettant d'acquérir une expérience concrète dans le domaine de l'informatique.

J'ai découvert cette opportunité de stage grâce à mes recherches actives sur LinkedIn, où j'ai pu entrer en contact avec différentes entreprises du secteur. C'est ainsi que j'ai été introduit à WeSourcr, une entreprise basée à Lyon, spécialisée dans la vente en ligne de matériel de construction et de travaux publics.

Durant cette période, j'ai eu la chance de travailler en étroite collaboration avec l'équipe de développement web de l'entreprise. Bien que travaillant à distance, j'ai maintenu un contact direct avec le développeur web, Léo, qui a été mon principal interlocuteur tout au long du stage. Nous avons régulièrement échangé pour discuter de mes avancées, répondre à mes questions et m'apporter son soutien technique.

L'objectif principal de mon stage chez WeSourcr était de mettre en pratique mes connaissances théoriques et d'approfondir mes compétences dans les domaines du développement web et de la gestion de projets. J'ai travaillé sur plusieurs projets, utilisant les langages de

programmation tels que JavaScript, HTML, PHP et CSS, ainsi que des outils tels que Visual Studio Code, le site Nuage Pédagogique et FileZilla.

Parmi les différentes tâches qui m'ont été confiées, j'ai notamment participé à la création d'une page dédiée aux minipelles proposées à la vente sur le site de WeSourcr. J'ai contribué à la réalisation d'un tableau comparatif, d'une section d'avis clients et d'un formulaire de demande de devis, permettant ainsi aux utilisateurs d'obtenir toutes les informations nécessaires pour effectuer un choix éclairé.

En parallèle, j'ai également apporté des modifications générales au site, en améliorant son design, en optimisant les images grâce à l'utilisation de logiciels comme Photoshop, et en veillant à ce que les différentes fonctionnalités soient cohérentes et fluides.

Résumé des réalisations

Création d'une page mettant en avant les minipelles, carte interactive des garages partenaires et formulaire de contact interactif

Une partie de mon stage avait pour objectif de créer une page attrayante mettant en avant les différentes minipelles mises en vente sur le site de WeSource, en utilisant les langages de programmation tels que JavaScript (JS), HTML, PHP et CSS. Pour atteindre cet objectif, j'ai développé une page web dynamique qui présentait de manière claire et concise les caractéristiques clés de chaque minipelle disponible à la vente.

En plus de la présentation des minipelles, j'ai créé une carte interactive de la France en utilisant des technologies telles que JavaScript et HTML. Cette carte permettant aux utilisateurs de localiser facilement les garages partenaires de WeSource. Chaque garage est représenté par une petite puce sur la carte, en cliquant sur celle-ci, les utilisateurs accèdent aux coordonnées du garage. Cette fonctionnalité a grandement facilité la recherche de garages partenaires dans une zone géographique spécifique, offrant ainsi une meilleure expérience utilisateur.

Dans le cadre de mes responsabilités, j'ai également développé un formulaire de contact interactif en utilisant PHP et CSS. Ce formulaire permettait aux utilisateurs de contacter WeSource pour obtenir plus d'informations sur les minipelles ou pour exprimer leur intérêt d'achat. J'ai intégré des conditions spécifiques au formulaire, ce qui permettait

aux utilisateurs de télécharger des fichiers pour illustrer leurs besoins et leurs attentes. Cette fonctionnalité supplémentaire a amélioré l'interactivité du site et a facilité les échanges entre les utilisateurs et l'équipe de WeSourcr.

En résumé, cette partie de mon stage a consisté à créer une page attrayante mettant en avant les minipelles à vendre, en utilisant des langages de programmation tels que JS, HTML, PHP et CSS. J'ai également développé une carte interactive de la France pour faciliter la localisation des garages partenaires, ainsi qu'un formulaire de contact interactif avec des conditions permettant aux utilisateurs de déposer des fichiers pour démontrer leurs besoins. Ces réalisations ont contribué à améliorer l'expérience utilisateur et à faciliter les interactions entre les clients potentiels et WeSourcr.

WeSourcr, l'entreprise de mon stage

WeSourcr, une entreprise dynamique et innovante évoluant dans le secteur de l'import export

L'entreprise se base sur Lyon avec la présence de Rodolphe, mais également en Chine avec la présence de Basile qui se déplace également à Dubai.

Avec une forte présence en ligne et une approche centrée sur la satisfaction client, WeSourcr se positionne comme un acteur majeur dans son domaine. Leur plateforme en ligne, accessible via le site web <https://wesourcr.com/>, offre aux professionnels de la construction la possibilité de trouver facilement du matériel adapté à leurs besoins spécifiques.

Fondée sur le principe de faciliter l'accès au matériel de construction, WeSourcr a su se démarquer en proposant une expérience utilisateur fluide et intuitive. Grâce à une vaste sélection de matériel, allant des mini-pelles aux équipements spécialisés, WeSourcr permet aux clients de trouver rapidement les outils nécessaires pour mener à bien leurs projets de construction.

L'entreprise se distingue également par son réseau de garages partenaires de confiance. Ces derniers, soigneusement sélectionnés, proposent des services d'entretien et de maintenance du matériel, garantissant ainsi une expérience de location sans souci pour les clients. La collaboration étroite avec ces garages partenaires permet à WeSourcr

d'assurer une disponibilité optimale du matériel et de répondre rapidement aux besoins des clients.

Grâce à leur plateforme en ligne intuitive, à leur vaste sélection de matériel et à leur réseau de garages partenaires de confiance, ils offrent une solution complète aux professionnels de la construction, simplifiant ainsi leur processus de location et garantissant une expérience utilisateur optimale.

Mes missions

Explications de mes activités dans le cadre de mon stage, logiciel, langage de programmation.

Pendant mon stage chez WeSourcr, j'ai été impliqué dans le développement d'une plateforme web complète visant à améliorer l'expérience utilisateur et à faciliter la location de matériel de construction. J'ai travaillé sur plusieurs projets clés, en utilisant divers langages de programmation tels que JavaScript (JS), HTML, PHP et CSS.

L'un de mes objectifs principaux était de créer une page dédiée à la présentation des différentes minipelles disponibles à la vente sur le site web de WeSourcr. En utilisant les langages JS, HTML, PHP et CSS, j'ai conçu une page attrayante et fonctionnelle, mettant en valeur les caractéristiques clés de chaque minipelle. J'ai assuré l'optimisation de la mise en page et la facilité d'utilisation pour les utilisateurs, en veillant à ce que les informations essentielles soient clairement présentées.

Dans le cadre de la création d'une expérience utilisateur améliorée, j'ai également développé une carte interactive de la France. À l'aide de JavaScript et HTML, j'ai intégré une carte interactive sur le site web de WeSourcr. Cette carte permet aux utilisateurs de localiser facilement les garages partenaires de l'entreprise dans différentes régions. Chaque garage est représenté par une puce sur la carte, et en cliquant sur celle-ci, les utilisateurs peuvent accéder aux coordonnées et aux informations pertinentes du garage. Cette fonctionnalité a été réalisée pour faciliter la

recherche des garages partenaires dans une zone géographique spécifique.

En outre, j'ai contribué à la mise en place d'un formulaire de contact interactif utilisant PHP et CSS. Ce formulaire permet aux utilisateurs de contacter WeSourcr pour obtenir des informations supplémentaires sur les minipelles ou pour exprimer leur intérêt pour un achat. J'ai intégré des conditions spécifiques au formulaire, notamment la possibilité de télécharger des fichiers pour montrer leurs besoins et attentes. Cela a permis aux utilisateurs de communiquer plus efficacement avec l'équipe de WeSourcr.

En plus des langages de programmation, j'ai utilisé plusieurs logiciels pour développer ces fonctionnalités. J'ai utilisé Visual Studio Code, un environnement de développement intégré (IDE), pour écrire et organiser mon code de manière efficace. J'ai également utilisé le site Nuage Pédagogique pour accéder à des ressources supplémentaires et approfondir mes connaissances en développement web. Pour transférer les fichiers et mettre en place les éléments sur le site de WeSourcr, j'ai utilisé FileZilla, un logiciel de transfert de fichiers via le protocole FTP.

Problématiques rencontrées

Quels ont été les points qui m'ont mis en difficulté ?

L'une des principales problématiques auxquelles j'ai été confronté pendant mon stage était mon manque de connaissances préalables en JavaScript. Étant donné que je n'avais aucune notion de ce langage de programmation, j'ai dû rapidement apprendre les bases du JavaScript afin de pouvoir réaliser certaines fonctionnalités requises pour le projet. Cela a représenté un défi, car j'ai dû concilier l'apprentissage de ce langage avec les autres tâches et objectifs du stage.

Pour surmonter cette problématique, j'ai adopté une approche proactive en recherchant des ressources en ligne, en suivant des tutoriels et en travaillant en collaboration avec le développeur web de l'entreprise. J'ai également pris l'initiative de me familiariser avec les meilleures pratiques du JavaScript pour garantir la qualité du code que je produisais. Grâce à ces efforts, j'ai pu acquérir les compétences de base nécessaires pour implémenter les fonctionnalités demandées avec succès.

Une autre problématique à laquelle j'ai été confronté était liée à la gestion du temps et des projets en cours. En travaillant à distance, il était essentiel pour moi de m'organiser de manière efficace afin de respecter les délais et de prioriser les différentes tâches qui m'étaient assignées. J'ai dû créer mon propre ordre de création en identifiant les étapes clés du projet et en définissant des échéances réalistes pour chaque étape.

En adaptant ma méthodologie de travail et en restant discipliné dans ma gestion du temps, j'ai réussi à mener à bien mes projets et à respecter les délais fixés. Cette expérience m'a permis de développer mes compétences en gestion de projet et d'apprendre à travailler de manière autonome, même dans un environnement à distance.

En conclusion, mes principales problématiques pendant le stage étaient l'apprentissage du JavaScript et la gestion du temps et des projets en cours. J'ai relevé ces défis en adoptant une approche proactive d'apprentissage, en recherchant des ressources appropriées et en travaillant en étroite collaboration avec l'équipe de l'entreprise. J'ai également développé mes compétences en gestion du temps et en organisation pour garantir la réussite de mes projets. Ces défis ont été des occasions d'apprentissage et de croissance personnelle, renforçant ainsi ma capacité à m'adapter et à relever de nouveaux défis dans ma carrière professionnelle.

Mode de travail

Comment ai-je travaillé durant mon stage ?

Pendant mon stage chez WeSourcr, j'ai eu l'opportunité de travailler à distance en raison de la distance géographique entre l'entreprise, basée à Lyon, et mon lieu de résidence. Malgré cette contrainte, j'ai maintenu un contact régulier avec l'équipe de développement web de l'entreprise et j'ai pu collaborer efficacement avec eux.

La communication avec l'équipe de développement web s'est principalement déroulée à distance. Nous avons utilisé des outils tels que les appels téléphoniques, les réunions en visioconférence et les échanges par courrier électronique pour rester connectés et échanger sur les avancements du projet. Ces moyens de communication ont permis de maintenir un contact direct avec Léo, le développeur web de l'entreprise, ainsi qu'avec les deux gérants de l'entreprise.

En ce qui concerne la méthodologie de travail, j'ai commencé par travailler sur le site Nuage Pédagogique. J'ai utilisé cette plateforme pour développer mes compétences et acquérir les connaissances nécessaires à la réalisation des tâches qui m'ont été assignées. J'ai suivi les instructions fournies par l'équipe de WeSourcr et j'ai utilisé les ressources disponibles sur le Nuage Pédagogique pour approfondir mes connaissances en développement web.

Une fois que j'ai finalisé mes tâches et que j'ai obtenu des résultats satisfaisants, j'ai procédé au déploiement des éléments sur le site web de WeSourcr. Pour ce faire, j'ai utilisé FileZilla, un logiciel de transfert de fichiers via le protocole FTP. FileZilla m'a permis de transférer les fichiers de manière sécurisée et efficace sur le site de l'entreprise, en respectant les normes et les exigences de déploiement.

J'ai travaillé de manière autonome sur l'ensemble de mes tâches, en prenant des initiatives et en résolvant les problèmes rencontrés. Cependant, j'ai toujours pu compter sur le soutien de Léo, le développeur web, lorsque j'avais des questions ou des difficultés. Il était disponible pour répondre à mes interrogations et me guider tout au long de mon stage.

En résumé, ma méthodologie de travail pendant ce stage chez WeSourcr s'est adaptée à la distance géographique entre l'entreprise et mon lieu de résidence. J'ai maintenu une communication régulière avec l'équipe de développement web à travers différents moyens de communication à distance. J'ai utilisé le site Nuage Pédagogique pour développer mes compétences et j'ai utilisé FileZilla pour le déploiement des éléments sur le site web de l'entreprise. Malgré le travail en autonomie, j'ai pu bénéficier du soutien de l'équipe lorsque cela était nécessaire, ce qui a contribué à la réussite de mes travaux.

Les résultats

Visualisation du rendu de mon travail

J'ai réussi à mettre en place un formulaire de sourcing efficace sur le site de WeSourcr. Ce formulaire permet aux utilisateurs de spécifier leurs besoins spécifiques en termes de demande de produits. En intégrant des fonctionnalités de téléchargement de fichiers, les utilisateurs peuvent joindre des documents ou des plans pour expliquer leurs besoins en détail. Cela facilite le processus de sourcing et permet à l'équipe de WeSourcr de comprendre rapidement les attentes des utilisateurs.

Créez votre demande de sourcing.

Créez votre demande de sourcing en quelques minutes.

1. Produits

Nom de votre demande :

Nom de la demande

Choisissez une catégorie :

Selectionnez votre catégories

Votre projet d'importation

Pouvez-vous nous expliquer votre projet ?

Souhaitez-vous personnaliser votre produit ?

Cliquez ou glissez-déposez un fichier ici
(photos, maquettes, cahier des charges...)

Quelle est la quantité souhaitée ?

Le produit doit-il nécessairement être certifié CE ?

Oui

Non

Avez vous besoin d'échantillons ?

Oui

Non

Avez vous des documents à nous transmettre concernant votre produit/projet ?

Oui

Non

Suivant

Créez votre demande de sourcing.

Créez votre demande de sourcing en quelques minutes.

2. Livraison

Logistique

Incoterm (International Commercial Terms) :

EXW



Date de livraison attendue :



Y a-t-il plusieurs adresses de livraison ?

Oui

Non

Je ne sais pas

Pouvez-vous nous donner le pays principal de livraison ?

Allemagne



Où souhaitez-vous vous faire livrer ?

Ville(s) de livraison

Quel type de livraison souhaitez-vous ?

Le plus rapide

Le plus écologique

Le moins cher

Je ne sais pas

Quel est le mode de transport privilégié ?

Route

Ferroviaire

Maritime

Aérien

Précédent

Suivant

Créez votre demande de sourcing.

Créez votre demande de sourcing en quelques minutes.

3. Profil

Etes-vous client chez WeSourcr ?

☐ Oui ☐ Non

E-mail :

lucas.moniez@epsi.fr

Prénom

Lucas

Nom

Moniez

Précédent

Suivant

Créez votre demande de sourcing.

Créez votre demande de sourcing en quelques minutes.

4. Validation

Informations produits

Nom de la demande : Stage informatique
Catégorie : Sport
Quantité souhaitée : 10
Option de personnalisation : no

Informations de livraison

Pays de livraison : Grande-Bretagne
Mode de transport :
Incoterm : EXW
Date de livraison attendue : 2023-11

Informations client

Abonnement sélectionné :
Prénom : Lucas
Nom : Moniez
E-mail : lucas.moniez@epsi.fr

☒ J'accepte les CGU et CGV







[Voir les CGU](#) [Voir les CGV](#)

Précédent

Envoyer

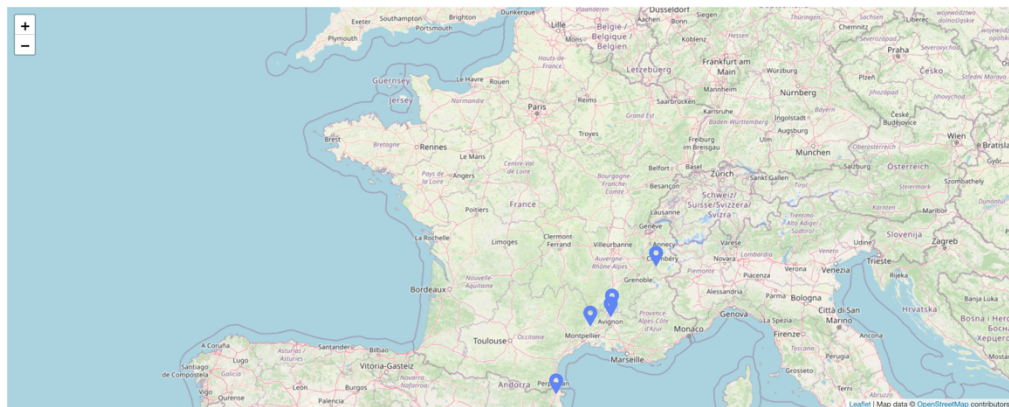
J'ai consacré une attention particulière au développement de la page Minipelle sur le site de WeSourcr. Cette page a été conçue pour mettre en avant les différentes options de minipelles disponibles à la vente. Pour offrir une expérience utilisateur optimale, j'ai créé un tableau comparatif détaillé qui répertorie les caractéristiques clés de chaque

modèle de minipelle, telles que la taille, la capacité de levage, la puissance et d'autres fonctionnalités spécifiques. Ce tableau permet aux utilisateurs de comparer facilement les différentes options et de prendre une décision éclairée en fonction de leurs besoins.

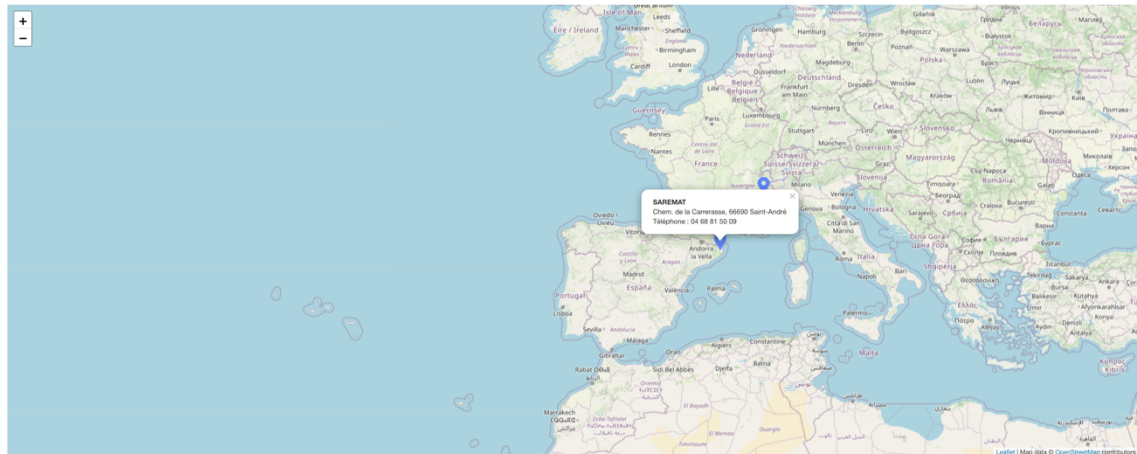
	HIGHTOP 10B LE MODÈLE GRAND PUBLIC	HIGHTOP 15	HIGHTOP 18 LE BEST SELLER	HIGHTOP 20C	HIGHTOP 25	HIGHTOP 35
						
MOTEURS	KOOP EURO 5 DIESEL	KUBOTA D722 3 DIESEL	KUBOTA D722 3 DIESEL	KUBOTA D1105 3 DIESEL	KUBOTA D1105 3 DIESEL	KUBOTA D1703
POIDS	1000 KG	1500 KG	1700 KG	2000 KG	2250 KG	3810 KG
LARGEUR CHASSIS	896 MM	1100 MM	1100 / 1300 MM	1300 MM	1300 / 1500 MM	1720 MM
TYPE DE CHENILLES	CHENILLES EN CAOUTCHOUC	CHENILLES EN CAOUTCHOUC	CHENILLES EN CAOUTCHOUC	CHENILLES EN CAOUTCHOUC	CHENILLES EN CAOUTCHOUC	CHENILLES EN FER
PUISSANCE	7 KW	12 KW	14 KW MAX	14,1 KW	18,7 KW	18,5 KW
LARGEUR CHENILLES	180 MM	180 MM	180 MM	180 MM	230 MM	300 MM
DIMENSIONS (L X L X H)	1877 X 896 X 2180 MM	2550 X 940 X 1380 MM	4325 X 1100 X 2272 MM	3865 X 1050 X 2270 MM	4170 X 1300 X 2280 MM	4915 X 1720 X 2525 MM
VITESSE	1,5 KM/H	3,5 KM/H	3,5 KM/H	3,5 KM/H	3,5 KM/H	4,4 KM/H
OPÉRATION EN PROFONDEUR	185 CM MAX	200 CM MAX	206 CM MAX	240 CM MAX	250 CM MAX	253 CM MAX
AUTRES INFORMATIONS	VOIR LISTE ACCESSOIRES	MOTEUR KOOP EN VERSION BASIQUE	DISPONIBLE EN VERSION HYDRAULIQUE POUR TRAVAUX BRH COMPLET VOIE RÉTRACTABLE / CABINE	VOIE RÉTRACTABLE 2 VITESSES	CABINE CLIM ET CHAUFFAGE	NOUS CONTACTER

De plus, j'ai développé une fonctionnalité de carte interactive de la France, intégrée à la page Minipelle. Cette carte permet aux utilisateurs de localiser facilement les garages partenaires de WeSourcr dans différentes régions du pays. Chaque garage est représenté par une puce sur la carte, et en cliquant dessus, les utilisateurs peuvent accéder aux coordonnées et aux informations pertinentes du garage. Cela facilite la recherche des garages partenaires à proximité de leur emplacement.

Nos garages partenaires

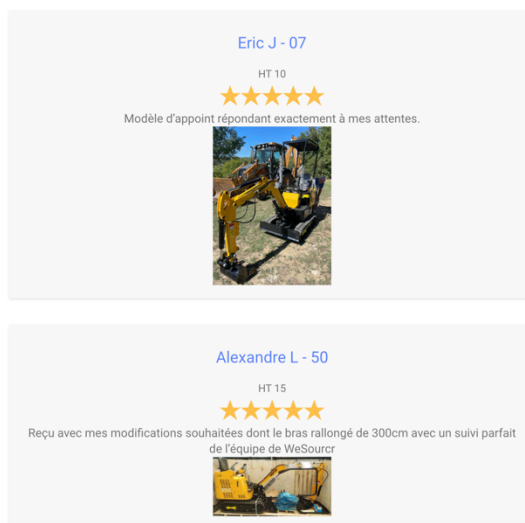


Nos garages partenaires



Une autre fonctionnalité essentielle que j'ai mise en place sur la page Minipelle est un système d'avis clients. Les utilisateurs ont la possibilité de laisser des commentaires et des évaluations sur les minipelles qu'ils ont utilisées, ce qui permet de partager des retours d'expérience et d'aider les autres utilisateurs dans leurs décisions. Ce système d'avis contribue à la confiance des utilisateurs envers les produits proposés par WeSourcr.

Ils nous ont fait confiance



En outre, j'ai créé un formulaire de demande de devis spécifique à la page Minipelle. Ce formulaire permet aux utilisateurs intéressés par un modèle de minipelle en particulier d'exprimer leur intérêt et de demander un devis personnalisé. Les utilisateurs peuvent fournir leurs coordonnées et spécifier leurs exigences spécifiques. Cette fonctionnalité simplifie le processus de demande de devis et permet à l'équipe de WeSourcecr de répondre plus efficacement aux besoins des utilisateurs.

L'ensemble de ces fonctionnalités développées sur la page Minipelle a permis d'améliorer considérablement l'expérience des utilisateurs du site de WeSourcecr. Les utilisateurs peuvent désormais explorer les différentes options de minipelles, comparer les caractéristiques, localiser les garages partenaires et interagir grâce aux avis clients et au formulaire de demande de devis. Cette section du site a joué un rôle essentiel dans la conversion des visiteurs en clients satisfaits.

En plus du formulaire de sourcing, j'ai également mis en place un formulaire de demande de devis sur le site de WeSourcr. Ce formulaire permet aux utilisateurs d'exprimer leur intérêt pour un modèle spécifique de minipelle et de demander un devis personnalisé. Les utilisateurs peuvent spécifier leurs coordonnées et inclure des informations supplémentaires sur leurs besoins. Une fois le formulaire soumis, l'équipe de WeSourcr peut traiter la demande et fournir un devis approprié.

Formulaire de Demande de devis

Nom complet :*

Adresse e-mail :*

Numéro de téléphone :*

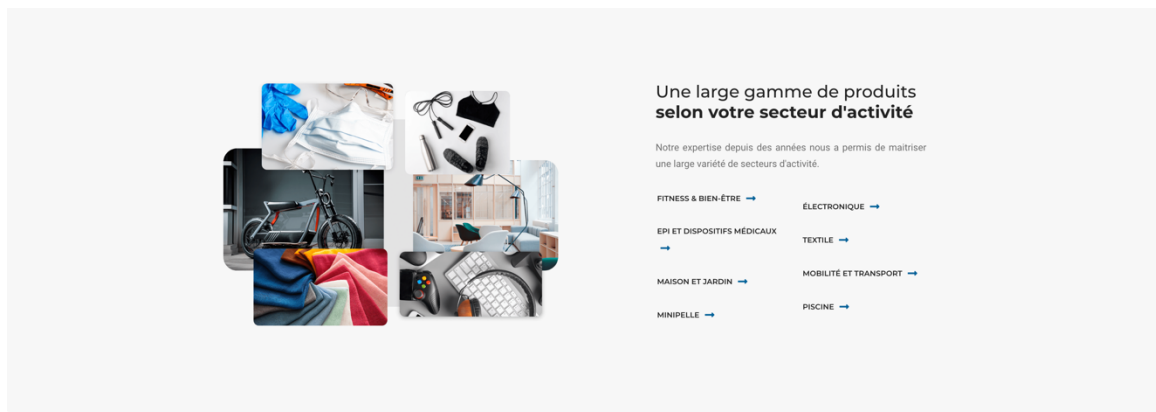
Adresse postale :*

Sélectionnez le modèle de minipelle :*

HT108

Envoyer

Dans le cadre de mon stage, j'ai également effectué des modifications générales sur le site de WeSourcr pour améliorer son aspect visuel et son expérience utilisateur. J'ai optimisé la disposition des éléments, amélioré la navigation et mis en place une structure plus claire. Ces modifications ont contribué à rendre le site plus attrayant et convivial pour les utilisateurs.



EPI & DISPOSITIFS MÉDICAUX: Vous êtes au bon endroit

Découvrez notre gamme complète de distribution d'Équipements de Protection Individuelle (EPI) et de dispositifs médicaux, comprenant plus de 80 références disponibles en approvisionnement. Chez WeSourcr nous sommes fiers de fournir des produits à bas coûts de qualité supérieure pour répondre aux besoins de sécurité et de santé de nos clients.

CRÉEZ VOTRE DEMANDE

PROGRAMMEZ UNE DÉMO

Comment fonctionne la solution WeSourcr ?



Créez votre demande de sourcing en quelques minutes



Nous consultons nos fournisseurs capables. Vous comparez les différents résultats depuis votre espace WeSourcr



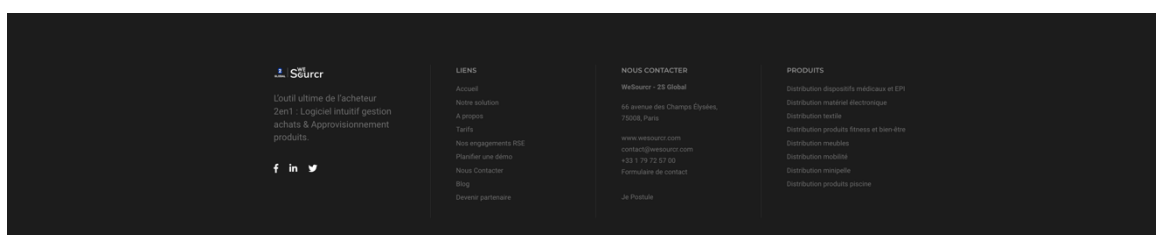
NOS EXPERTISES WeSourcr en quelques chiffres

1000
FOURNISSEURS PARTENAIRES
Qualifiés et régulièrement mis à jour

14
PAYS
Nous travaillons dans 14 pays

70
CLIENTS
Devenez le prochain !

12
COLLABORATEURS
Une équipe à votre service



En utilisant Photoshop, j'ai procédé à la modification des images présentes sur le site de WeSourcr. J'ai amélioré la qualité des images, ajusté les couleurs, recadré et redimensionné les images pour qu'elles correspondent mieux à la conception globale du site. Ces modifications

ont permis d'optimiser l'aspect visuel du site et de présenter les minipelles de manière plus attrayante.

Analyse de mon travail

Parlons de mon travail

Lors de mon stage chez WeSourcr, j'ai eu l'opportunité de travailler sur plusieurs aspects clés du site web de l'entreprise. En utilisant les langages de programmation tels que JavaScript, HTML, PHP et CSS, ainsi que les logiciels tels que Visual Studio Code, Nuage Pédagogique et FileZilla, j'ai pu contribuer à la réalisation de plusieurs fonctionnalités et améliorations importantes.

L'objectif principal de mon stage était de créer une page dédiée aux minipelles, mettant en avant les différentes options disponibles à la vente. Grâce à la création d'un tableau comparatif détaillé, les utilisateurs peuvent facilement comparer les caractéristiques clés de chaque modèle de minipelle, ce qui facilite leur prise de décision. De plus, la mise en place d'un système d'avis clients permet aux utilisateurs de partager leurs expériences et d'aider les autres utilisateurs dans leurs choix.

Une autre réalisation importante a été la création d'une carte interactive de la France, permettant aux utilisateurs de localiser les garages partenaires de WeSourcr dans différentes régions du pays. Cette fonctionnalité, associée aux coordonnées et informations fournies pour chaque garage, facilite la recherche des utilisateurs et renforce la confiance envers les partenaires de l'entreprise.

Ce stage a été une expérience enrichissante, me permettant d'appliquer mes connaissances en développement web et de contribuer à des projets concrets. Il m'a également donné l'opportunité de travailler de manière autonome tout en étant soutenu par l'équipe de WeSourcr. J'ai acquis une meilleure compréhension du fonctionnement d'une entreprise dans le domaine du commerce en ligne et des exigences spécifiques liées à la création d'un site web attrayant et fonctionnel.

En conclusion, mon stage chez WeSourcr a été une expérience réussie, me permettant de mettre en pratique mes compétences en développement web et de contribuer de manière significative à l'amélioration du site de l'entreprise. J'ai apprécié travailler en étroite collaboration avec l'équipe de WeSourcr, qui a su m'apporter un soutien précieux tout au long de mon stage. Ce stage m'a permis de consolider mes connaissances techniques, d'acquérir de nouvelles compétences et de développer ma compréhension de l'industrie du commerce en ligne.

Impact de mes réalisations

Qu'on pensé les clients de WeSourcr de mon travail ?

L'impact de mes réalisations sur le site web de WeSourcr a été significatif, avec des retours clients extrêmement positifs quant aux modifications apportées pour le rendre plus moderne et animé. Les améliorations que j'ai apportées ont contribué à renforcer l'image de l'entreprise, à accroître l'engagement des visiteurs et à améliorer l'expérience utilisateur globale.

Grâce à l'ajout de fonctionnalités telles que la carte interactive de la France, le tableau comparatif des minipelles et le système d'avis clients, les visiteurs du site ont pu trouver facilement les informations dont ils avaient besoin, comparer les différentes options disponibles et prendre des décisions éclairées. Ces nouvelles fonctionnalités ont permis de faciliter le processus de recherche et d'achat, ce qui a conduit à une augmentation des demandes de devis et des ventes.

Les retours des clients ont souligné la convivialité et la facilité de navigation du site, ainsi que la pertinence des informations fournies. Les utilisateurs ont exprimé leur satisfaction quant à la clarté des informations sur les produits, la présentation visuelle attrayante et la convivialité générale du site. Les commentaires positifs ont également mis en évidence l'amélioration de l'expérience globale des visiteurs, les incitant à rester plus longtemps sur le site et à explorer davantage de pages.

La modernisation du site web, avec des animations soignées et une mise en page dynamique, a également été très appréciée par les clients. Ces éléments visuels ont contribué à transmettre une image professionnelle et innovante de l'entreprise, renforçant ainsi sa crédibilité et son attractivité auprès des visiteurs et des potentiels clients.

En résumé, les retours des clients ont été unanimes : les modifications apportées au site web de WeSourcr ont considérablement amélioré son apparence, sa fonctionnalité et son impact global. Les visiteurs ont trouvé plus facilement les informations dont ils avaient besoin, ont été séduits par la modernité et l'animation du site, et ont exprimé leur satisfaction quant à l'expérience utilisateur globale. Ces résultats positifs confirment l'impact significatif de mon travail sur le site web de WeSourcr et mettent en évidence l'importance d'une présence en ligne convaincante et engageante pour une entreprise prospère dans le secteur du commerce en ligne.

Remerciements

Je tiens tout d'abord à exprimer ma profonde gratitude envers Rodolphe Reynaud, co-fondateur de l'entreprise WeSourcr, qui m'a accordé l'opportunité de réaliser mon stage au sein de son entreprise. Sa confiance en mes compétences et sa disponibilité pour discuter de mes avancées ont grandement contribué à la réussite de mon expérience professionnelle

Je souhaite également remercier Basile, l'un des co-fondateurs de l'entreprise, qui malgré la distance qui nous séparait, a toujours été présent pour répondre à mes questions et me soutenir dans mes démarches. Sa vision et son expertise m'ont inspiré et ont nourri ma réflexion tout au long de mon stage.

Un remerciement tout particulier va à Léo, le développeur web de l'entreprise, qui m'a accompagné et guidé tout au long de mon travail. Sa disponibilité, sa patience et ses précieux conseils ont été d'une grande aide dans la réalisation de mes différentes tâches. Sa passion pour le développement web m'a motivé et a contribué à ma progression professionnelle.

Je souhaite également adresser mes remerciements à l'ensemble de l'équipe de WeSourcr pour son accueil chaleureux et sa bienveillance. Leur collaboration et leur soutien ont rendu mon expérience au sein de l'entreprise encore plus enrichissante. Enfin, je tiens à exprimer ma reconnaissance envers mes formateurs et enseignants du BTS SIO, qui m'ont transmis les connaissances et les compétences nécessaires pour réussir mon stage. Leur enseignement de qualité a été un véritable tremplin pour ma carrière professionnelle.

Conclusion

Partie finale de mon rapport

En conclusion, mon expérience de stage chez WeSourcr a été extrêmement enrichissante et gratifiante. J'ai eu l'opportunité de travailler sur des projets concrets et de contribuer activement à l'amélioration du site web de l'entreprise. Grâce à l'utilisation des langages de programmation tels que JavaScript, HTML, PHP et CSS, ainsi que des logiciels tels que Visual Studio Code, Nuage Pédagogique et FileZilla, j'ai pu développer des fonctionnalités innovantes, telles que le tableau comparatif, la carte interactive de la France et le système d'avis clients.

Travailler à distance n'a pas été un obstacle, car j'ai pu maintenir un contact direct avec le développeur web de l'entreprise, Léo, qui m'a apporté un soutien précieux et répondu à toutes mes questions. De plus, j'ai eu l'occasion de collaborer étroitement avec les deux gérants de l'entreprise, ce qui m'a permis de comprendre les objectifs et les attentes de WeSourcr.

Lors de mon stage, j'ai également développé des compétences en matière de gestion de projet, d'autonomie et de résolution de problèmes. Travailler seul sur mes tâches m'a permis de prendre des initiatives et de trouver des solutions efficaces pour répondre aux besoins de l'entreprise. J'ai appris à gérer mon temps de manière efficace et à respecter les délais impartis.

Les résultats obtenus ont été très positifs. Les améliorations apportées au site web de WeSourcr, telles que la page Minipelle avec ses fonctionnalités avancées, ont permis de renforcer la présence en ligne de l'entreprise, d'améliorer l'expérience utilisateur et de faciliter les processus de sourcing et de demande de devis.

Ce stage a été une opportunité précieuse pour appliquer mes connaissances théoriques à des situations réelles et pour développer mes compétences professionnelles. J'ai pu acquérir une meilleure compréhension du domaine du commerce en ligne et de ses défis spécifiques.

Je tiens à exprimer ma gratitude envers toute l'équipe de WeSourcr pour leur accueil chaleureux, leur soutien et leur collaboration tout au long de mon stage. Leur expertise et leurs conseils m'ont été extrêmement précieux.

En somme, mon stage chez WeSourcr a été une expérience formatrice qui m'a permis de progresser tant sur le plan technique que sur le plan professionnel et personnel. Je suis reconnaissant d'avoir pu contribuer au développement de l'entreprise et je suis confiant que les améliorations que j'ai apportées auront un impact positif sur l'activité de WeSourcr. Je suis impatient d'appliquer les connaissances et les compétences acquises lors de mon stage dans mes futurs projets professionnels.